



---

# MANUAL DE USUARIO

---

CIENCIAAPRENDE



2 DE NOVIEMBRE DE 2023

I.E.T.R.I.A  
AQUITANIA-BOYACÁ

I.E.T.R.I.A

# MANUAL DE USUARIO

CIENCIAAPRENDE

LENOVO  
2-11-2023

## ÍNDICE

	Pag
INTRODUCCIÓN.....	4
OBJETIVO.....	5
AUDIENCIA.....	6
FUNCIONES BASICAS.....	7
SOLUCIÓN DE PROBLEMAS.....	

## **INTRODUCCIÓN**

Como sabemos un manual de usuario es el documento que permite a las personas que utilizan los sistemas de información su entendimiento y uso de las funcionalidades que este posee. Además, es una guía de asistencia para el usuario final sobre el funcionamiento de los aplicativos y de solución a los problemas más comunes. Este manual se crea con el propósito de la realización del correcto uso del sitio web, por parte del usuario, esto le permitirá, aclarar dudas respecto al contenido del sitio web para así obtener una buena experiencia mediante su uso, así como un buen entendimiento y la solución a inconvenientes que se pueden presentar.

## **OBJETIVO**

Facilitar la tarea de conocimiento, uso y aprendizaje del sistema desarrollado

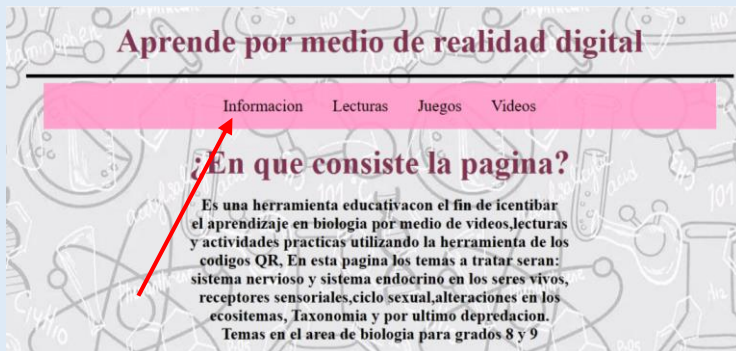
## **AUDIENCIA**

Aunque la población destinada para el uso del sitio web es de niños entre los 12 y 15 años se recomienda que este manual de usuario sea leído con acompañamiento de un adulto responsable, para así obtener una mejor comprensión del contenido del sitio web y tener buenos resultados en su uso.

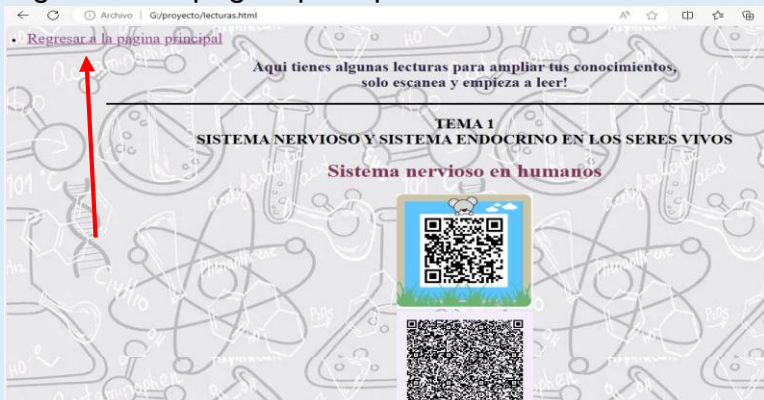
# FUNCIONES BASICAS

Aquí te mostramos algunas de las funciones básicas del sitio web

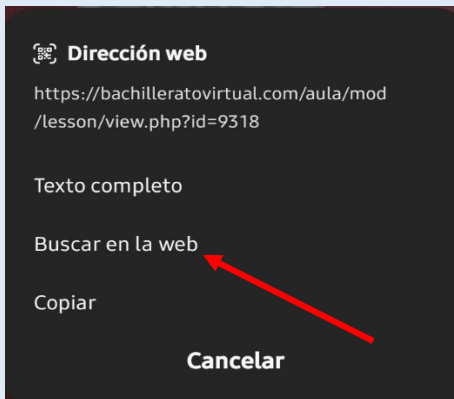
- En el sitio web encontraras una sección de información para conocer más sobre la herramienta principal para usada en la pagina




- En el sitio web encontraras en cada sección un botón para regresar a la página principal



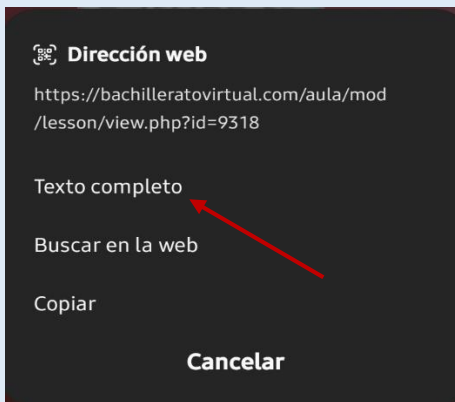
- En la sección de lecturas vas a encontrar dos tipos de códigos para usar los códigos Qr online al escanear hay que escoger la opción “buscar en la web”



- Para usar los códigos Qr locales al escanear debes escoger la opción “texto completo” y elegir la aplicación a tu preferencia para mostrar el texto, te aconsejamos la aplicación de “notas” que tenga tu dispositivo móvil.



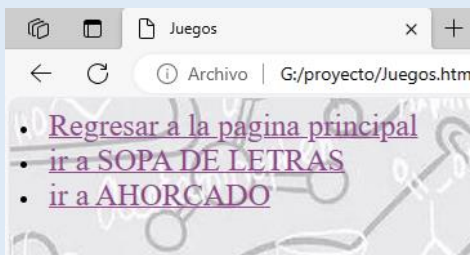




- En la sección de juegos al escanear los códigos Qr te van a enviar al enlace directo para descargar el juego que te mostrara



- En esta misma sección el sitio web cuenta con dos juegos creados por los autores que podrás realizar sin acceso a internet, estos juegos los encontrar debajo del botón “regresar a la página principal”



- En la sección de videos vas a encontrar los códigos Qr para escanear y verlos online pero también encontraras los mismos videos, pero de forma local.



## **SOLUCIÓN DE PROBLEMAS**

- Un problema que puede ocurrir es que al escanear los códigos, no los lea, lo que puedes hacer es acercar bien la cámara de tu dispositivo y enfocar bien el código de tal manera que lo lea y te de las opciones de vista previamente mencionada.
- Si el sitio web tarda mucho en cargar, prueba reiniciándolo, si no hay cambios comprueba tu conexión a internet, o reinicia el dispositivo desde el cual accediste a sitio web