

C:\Progra1\Laboratorio4\bin\ X

+ v

- □ X

Seleccione una opción:

1. Crear Archivo
2. Agregar Lineas
3. Leer Archivo por Linea
4. Leer Archivo Completo
5. Copiar Archivo
6. Mover Archivo
7. Crear Carpeta
8. Listar Archivos
9. Salir

3

Linea Numero 0: Traje Mark I

Linea Numero 1: Reactor Arc

Presione enter para continuar...

|

C:\Progra1\Laboratorio4\bin\ X

+ v

- □ X

Seleccione una opción:

1. Crear Archivo
2. Agregar Lineas
3. Leer Archivo por Linea
4. Leer Archivo Completo
5. Copiar Archivo
6. Mover Archivo
7. Crear Carpeta
8. Listar Archivos
9. Salir

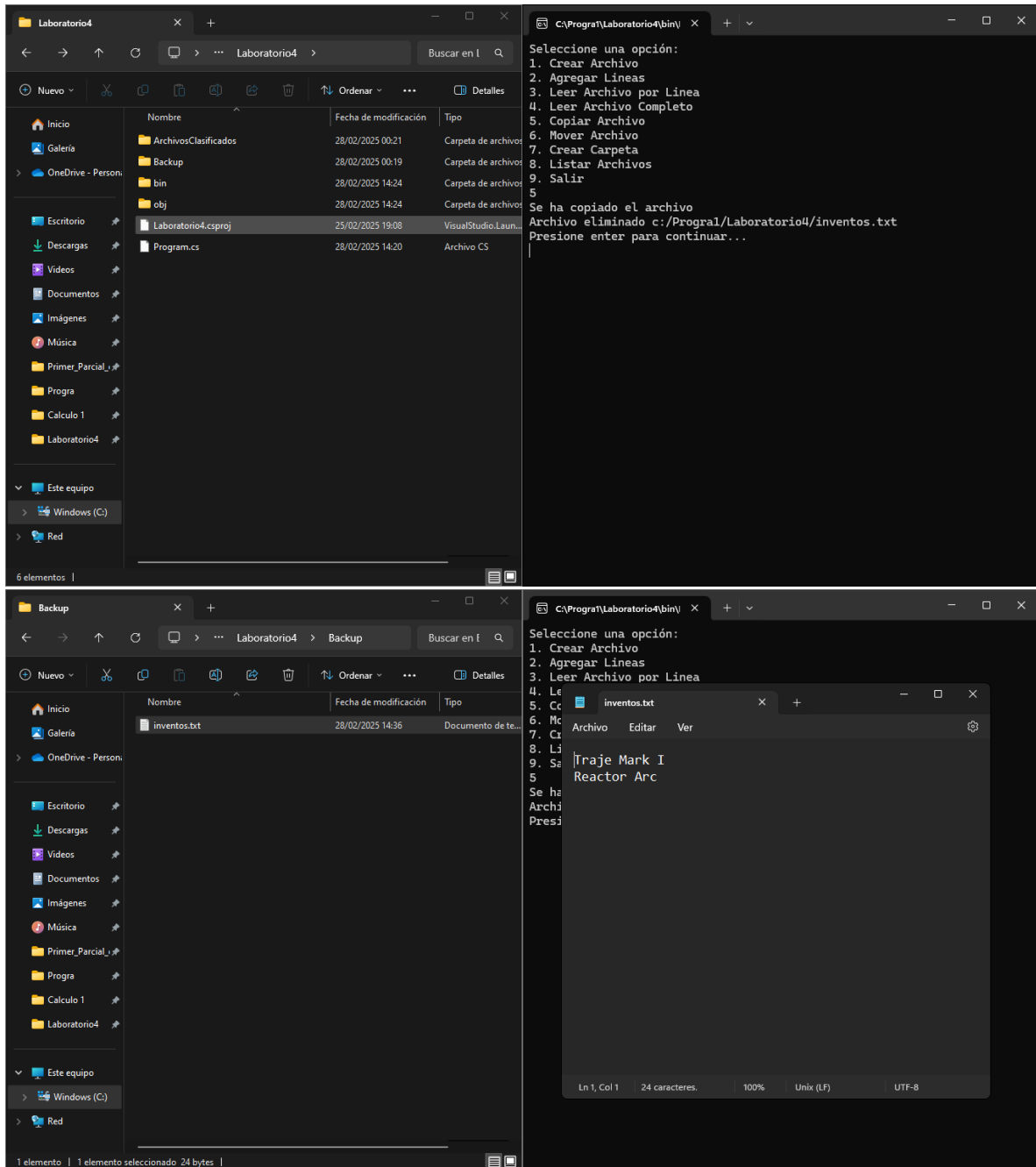
4

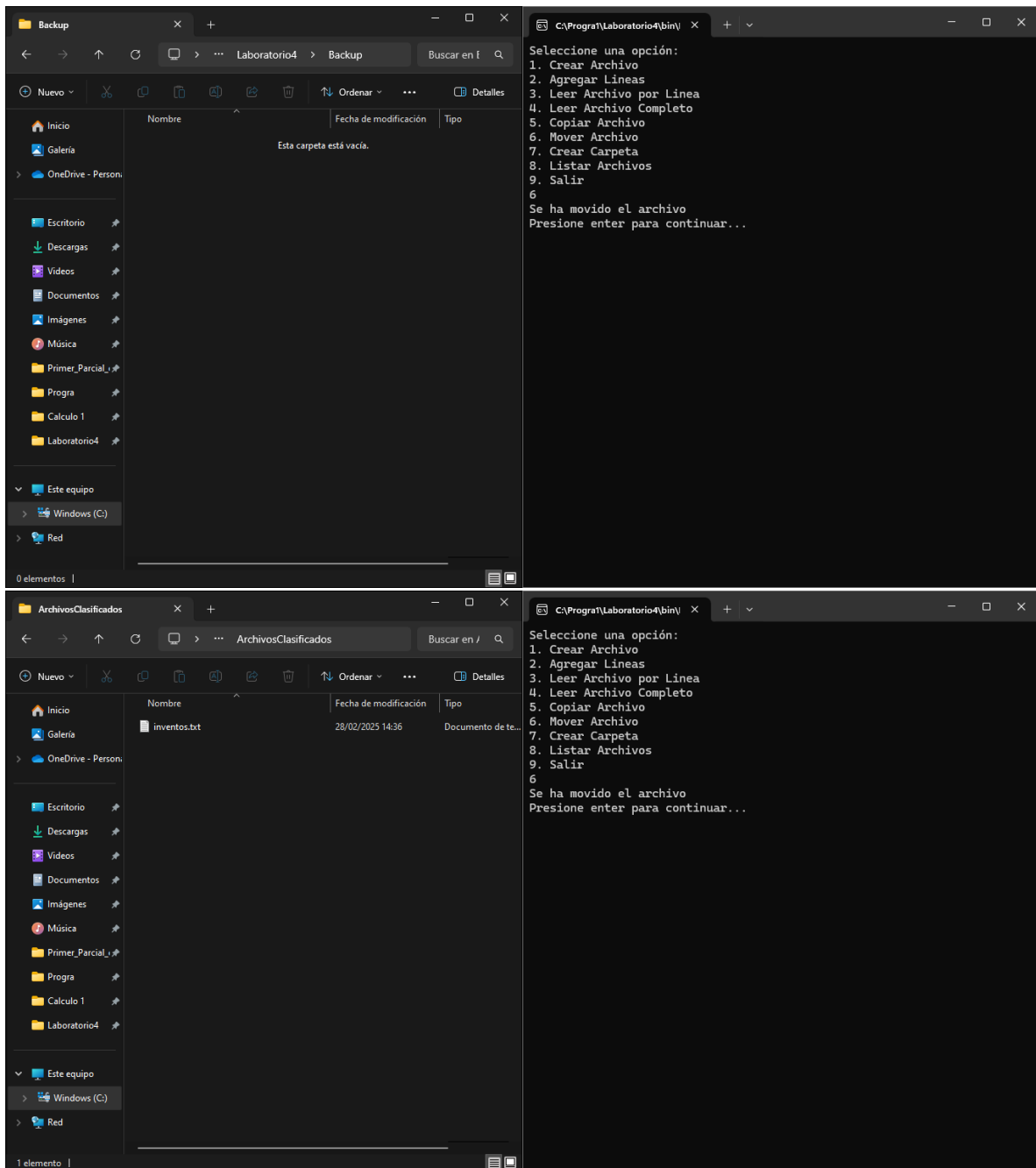
Traje Mark I

Reactor Arc

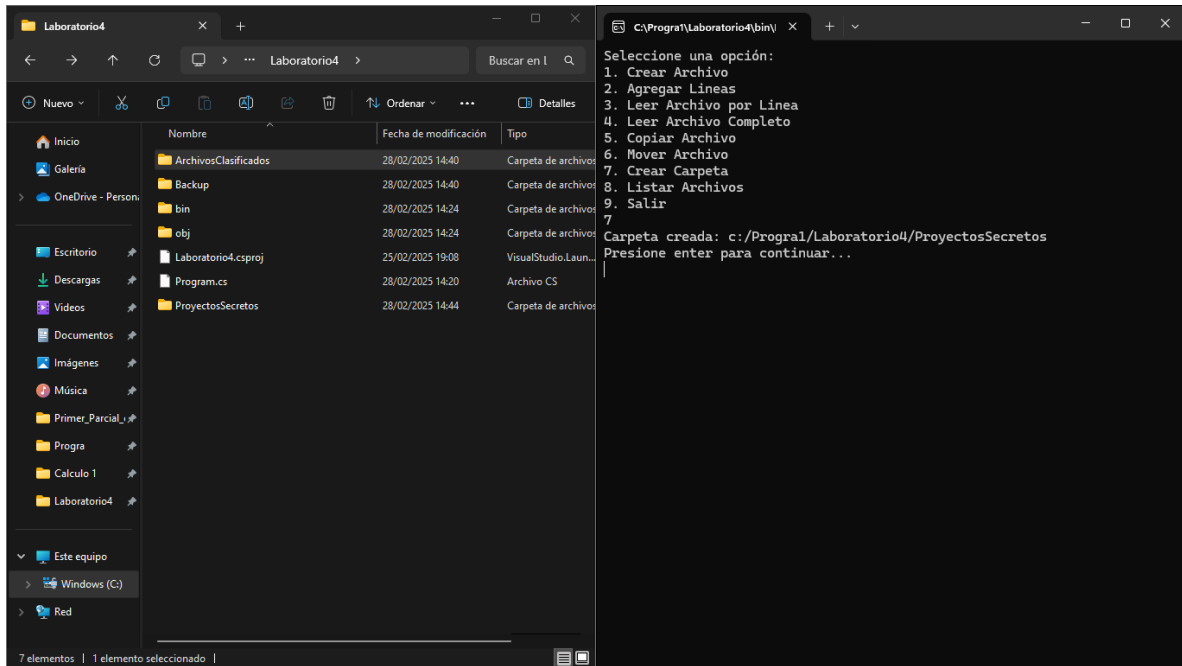
Presione enter para continuar...

|









C:\Progra1\Laboratorio4\bin\ X

+ v

- □ X

Seleccione una opción:

1. Crear Archivo
2. Agregar Lineas
3. Leer Archivo por Linea
4. Leer Archivo Completo
5. Copiar Archivo
6. Mover Archivo
7. Crear Carpeta
8. Listar Archivos
9. Salir

8

Archivos en la carpeta principal:

Laboratorio4.csproj

Program.cs

Presione enter para continuar...

|