

Конверсии

Продажи

Автомобиль

Все

Месяц

☐ Февраль 2020

☐ Январь 2020

Город/Регион

Все

Источники

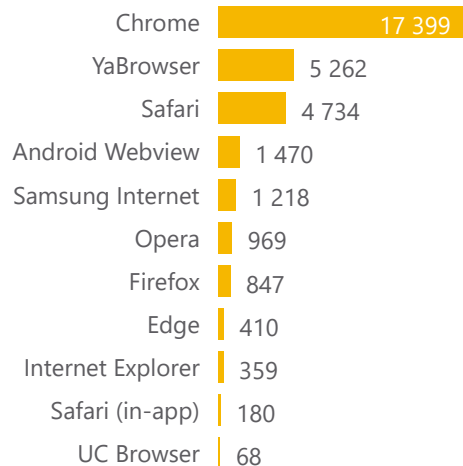
Все



По регионам / городам

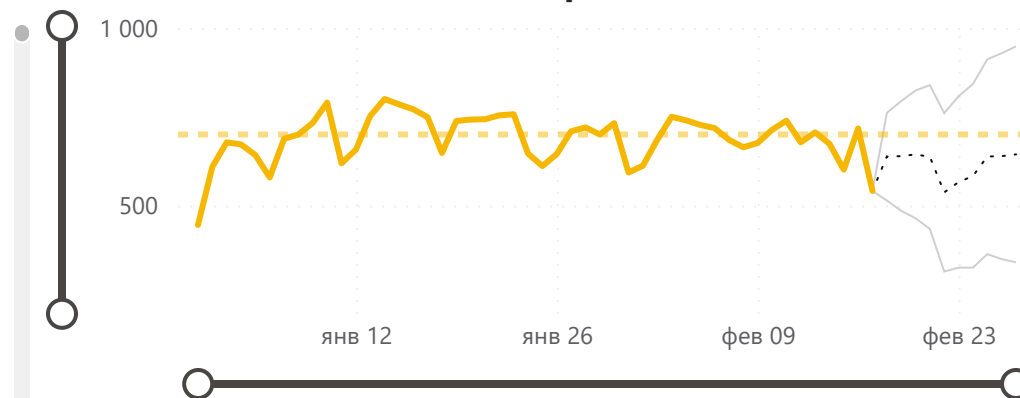


По браузерам

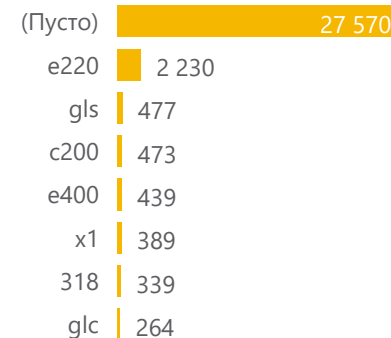


По источникам

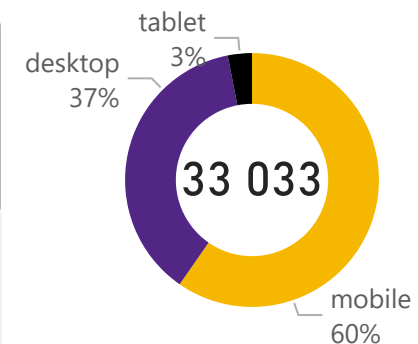
Конверсии



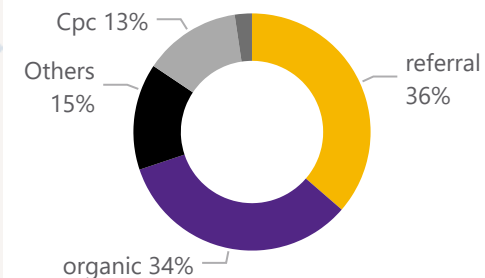
По моделям авто



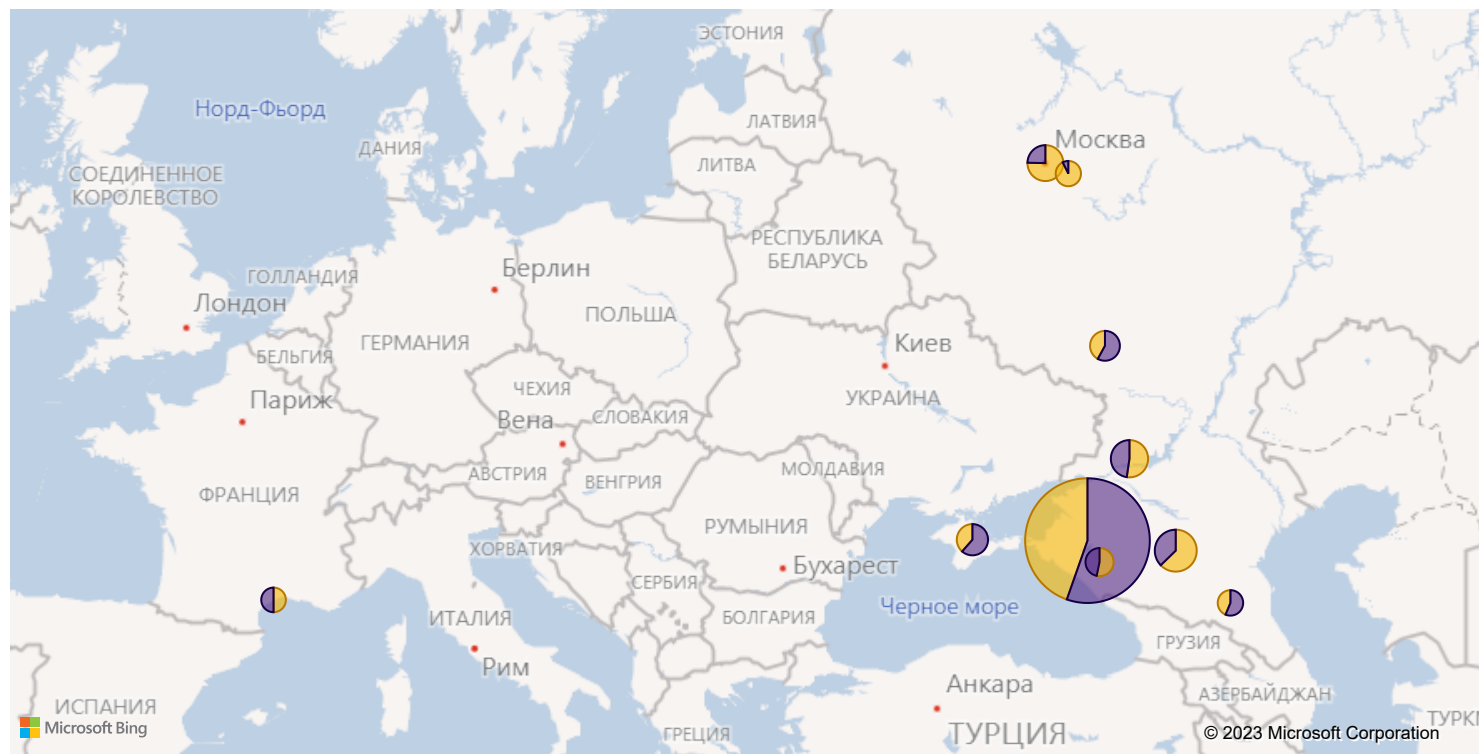
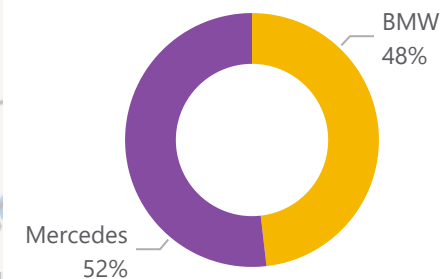
По устройствам

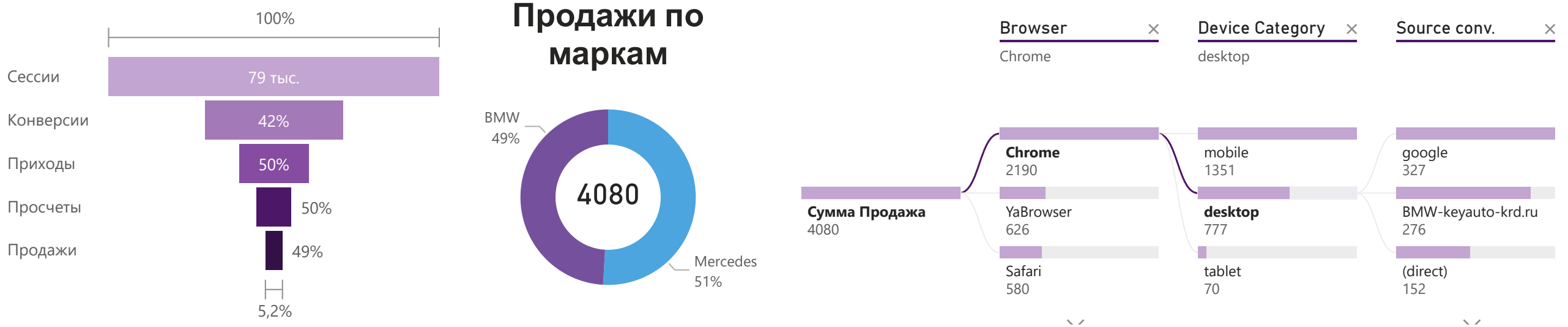


Трафик



По маркам авто





Абсолютные значения	Относительные значения	Регион	Сессии	Конверсии по сессиям	Приходы по конверсиям	Просчеты по приходам	Продажи по просчетам
<div>+ Zurich</div>			12	42%	40%	50%	0%
<div>+ Zhytomyr Oblast</div>			3	33%	100%	100%	0%
<div>+ Zaporizhia Oblast</div>			3	0%			
<div>+ Zabaykalsky Krai</div>			7	43%	0%		
<div>+ Yaroslavl Oblast</div>			12	50%	83%	20%	0%
<div>+ Yamalo-Nenets Autonomous Okrug</div>			87	43%	51%	53%	60%
<div>+ West Kazakhstan Province</div>			3	33%	0%		
<div>+ Washington</div>			4	25%	0%		
Всего			79060	42%	50%	50%	49%

4,29 млн

Средняя цена BMW, руб.

1,59 млн

Средняя маржа BMW, руб.

6,05 млн

Средняя цена Mercedes, руб.

1,59 млн

Средняя маржа Mercedes, руб.