

## Documentação dos Bug e Inconsistências do site

**Relator:** Pâmela Osório Paulino

**[Acessibilidade | Modo Claro e Escuro] – O botão de acessibilidade é exibido fixo, mas permanece deslocado ao rolar quadro.**

**Descrição:** O botão de alternância entre o modo claro e escuro permanece fixo no canto direito da tela. No entanto, ao adicionar novas listas e rolar horizontalmente até o final do quadro, o botão passa a aparecer deslocado para a esquerda, comprometendo sua posição fixa e experiência visual do usuário.

**Gherkin: Dado que** estou no quadro do Kanban

E adiciono três listas

**Quando** rolar a barra horizontalmente até o final do quadro

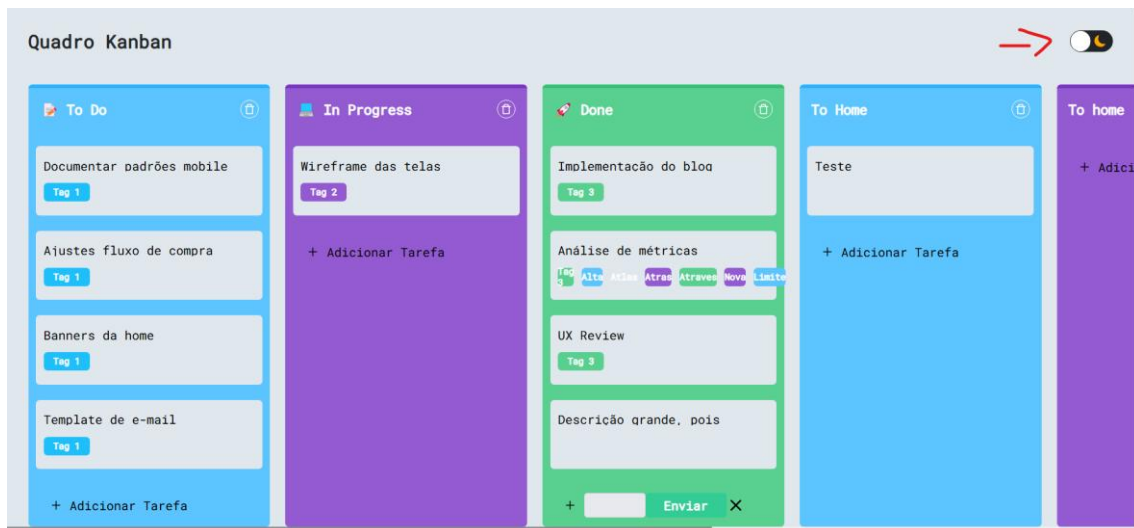
**Então** verifico que o botão deverá estar alinhado no canto direito da tela

**Resultado esperado:** Botão deve aparecer alinhado no canto direito da tela, independente do scroll.

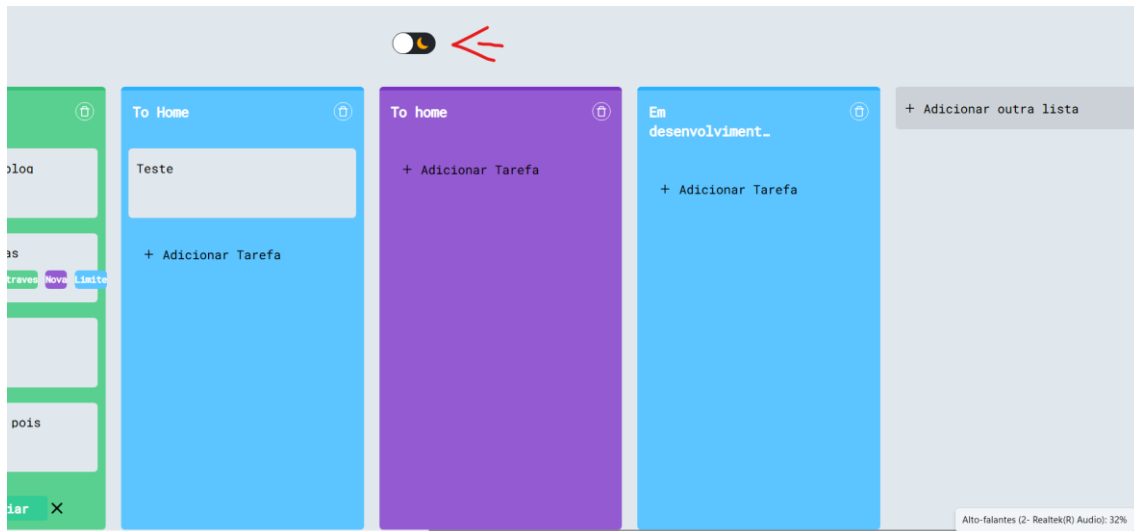
**Resultado obtido:** Botão fica desalinhado ao rolar quadro horizontalmente até o final.

**Evidência:**

Sem rolar o quadro



Após rolar o quadro



**[Lista] – Texto do botão “Adicionar Lista” aparece com parte do conteúdo extrapolando os limites visuais do botão.**

**Descrição:** Ao acionar a funcionalidade “Adicionar nova lista” no quadro do Kanban, o botão “Adicionar lista” está com parte do conteúdo (Lista) extrapolando os limites do botão e afetando a legibilidade, principalmente no modo claro e o layout.

**Gherkin: Dado que** estou no quadro do Kanban

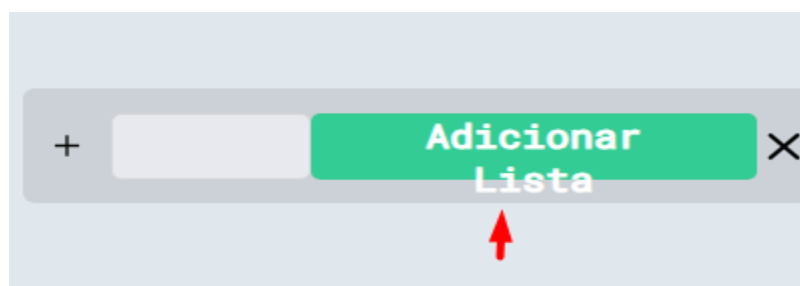
**Quando** clicar para adicionar uma lista

**Então** verifico que o botão “Adicionar lista” deverá ser exibido de forma íntegra, com o texto completamente visível dentro dos limites do botão.

**Resultado esperado:** O botão “Adicionar lista” deve ser exibido com o texto íntegro, com todas as letras visíveis e dentro de seus limites visuais, sem cortes e sobreposições.

**Resultado obtido:** Botão “Adicionar lista” aparece com parte do conteúdo extrapolando o limite visual do botão.

**Evidência:**



**[Tarefa] – Letras como “j”, “g”, ”q” “p” e “ç” aparecem cortadas no card da tarefa.**

**Descrição:** Ao adicionar uma tarefa que possui letras como “j”, “g”, ”q”, “p” e “ç”, o texto é exibido de forma cortada. Atrapalhando a usabilidade do sistema.

**Gherkin: Dado que** estou no quadro do Kanban

E clico em “Adicionar Tarefa”

E digito texto com letras “j”, “g”, “q”, “p” ou “ç”.

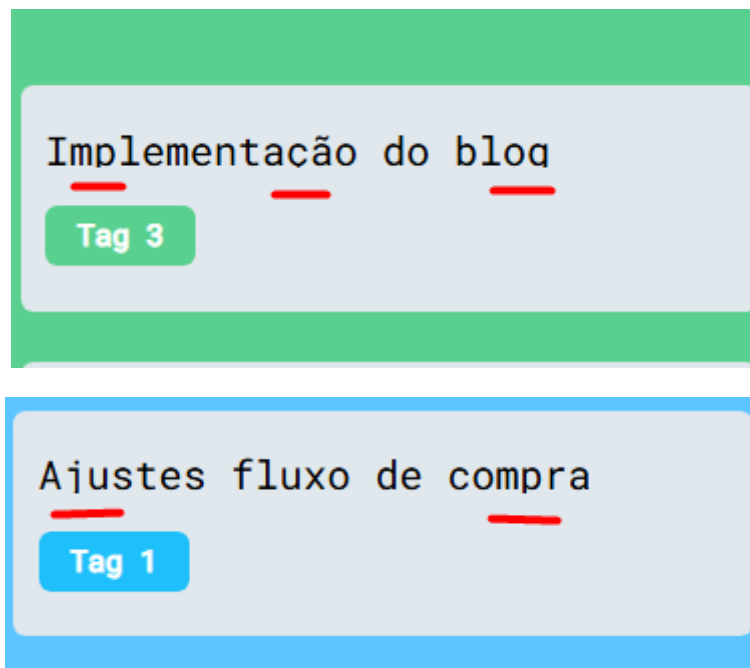
**Quando** clicar em “Enviar”

**Então** verifico que o texto deverá aparecer completo no card da tarefa

**Resultado esperado:** O texto deve ser exibido de forma integra, ou seja, todas as letras devem ser visíveis dentro do card.

**Resultado obtido:** As letras “J”,“g”,”q” “p” e “ç” estão aparecendo cortadas, o que atrapalha a leitura.

**Evidência:**



### [Tarefa] – Padronizar nomenclatura no botão de enviar.

**Descrição:** No quadro Kanban, o botão para confirmar a criação da tarefa está rotulado como “Enviar”, porém, durante a edição da tarefa, o botão exibe o texto “Enviar nome da tarefa”, causando inconsistência na interface.

A sugestão é padronizar a nomenclatura do botão, preferencialmente para “Enviar”, pois assim mantém a consistência visual.

**Gherkin: Dado que** estou no quadro do Kanban

**E** clico sobre uma tarefa

**Quando** renomear a tarefa

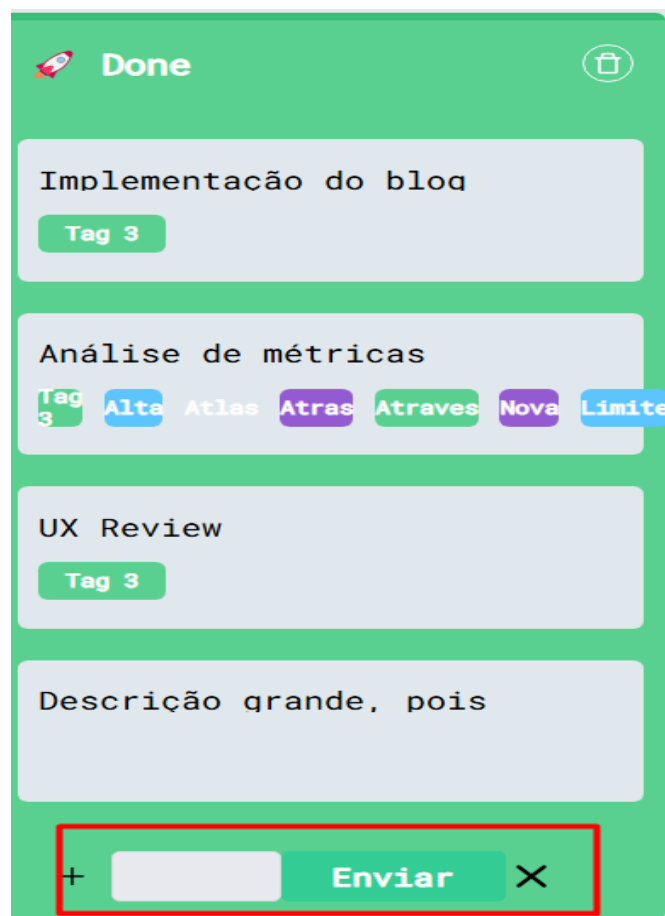
**Então** verifico que o botão de enviar deverá exibir o texto “Enviar”

**Resultado esperado:** A padronização dos botões de tarefa, seguindo a mesma nomenclatura.

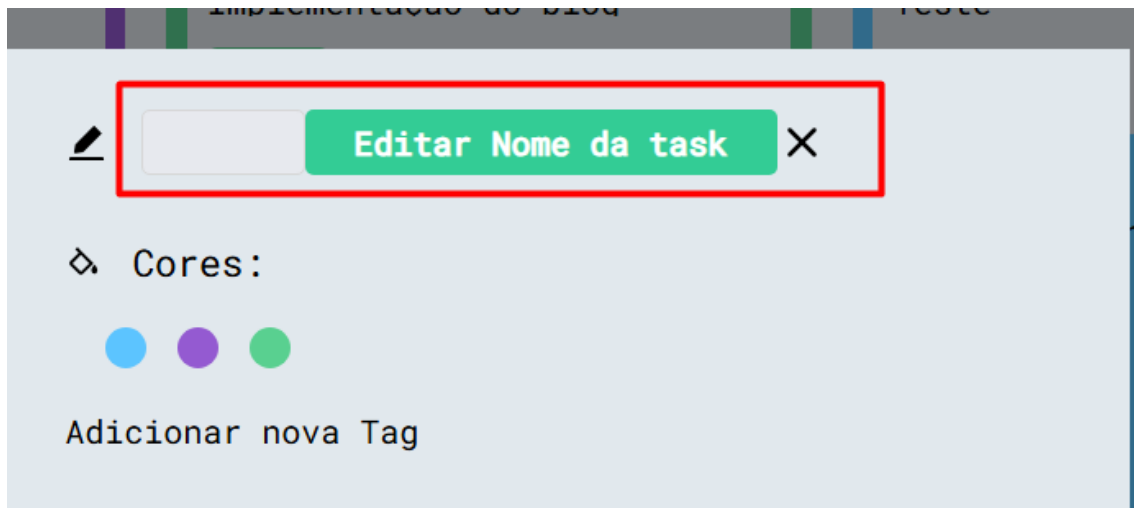
**Resultado obtido:** Botão de edição de tarefa está com nomenclatura diferente

**Evidência:**

Nomenclatura padrão utilizada



Nomenclatura utilizada na edição



### [Tarefa] – Padronizar tamanho dos ícones de excluir

**Descrição:** No quadro Kanban, o ícone da lixeira nas listas aparece menor e visualmente mais agradável, enquanto o ícone da lixeira nas tarefas é maior e ocupa todo o espaço do círculo do ícone.

**Gherkin: Dado que** estou no quadro do Kanban

**Quando** clicar sobre o ícone de exclusão da tarefa

**Então** verifico que o ícone deverá estar padronizado com o ícone das listas.

**Resultado esperado:** Ícones de exclusão padronizados.

**Resultado obtido:** Ícone de exclusão da tarefa parece maior do que o ícone da lista.

**Evidência:**



### [Tarefa] – Quebra de layout ao adicionar tags grandes ou mais de 7 tags

**Descrição:** No quadro Kanban, na tarefa ao adicionar tags de nomes longos ou mais de 7 tags em uma tarefa, o conteúdo começa a extrapolar os limites visuais do card da lista, ocasionando na quebra de layout.

**Gherkin: Dado que** estou no quadro do Kanban

E adicionei 6 tags pequenas

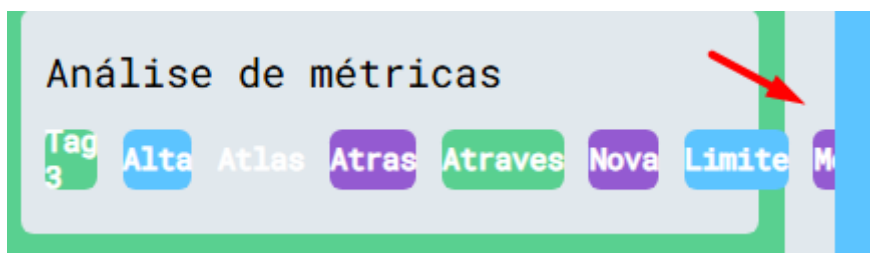
**Quando** adicionar a 7º tag

**Então** verifico que as tags deveram ser exibidas dentro da tarefa.

**Resultado esperado:** As tags deverão ser exibidas visualmente dentro dos limites do card da lista.

**Resultado obtido:** As tags estão quebrando o layout, com cards de lista sobrepondo as tags que extrapolam o limite visual.

**Evidência:**



### [Tag] – Quebra de layout ao adicionar texto com mais de 7 caracteres

**Descrição:** No quadro Kanban, ao adicionar um texto com mais de 7 caracteres na tag, parte do conteúdo está extrapolando os limites visuais do fundo da tag.

**Gherkin: Dado que** estou no quadro do Kanban

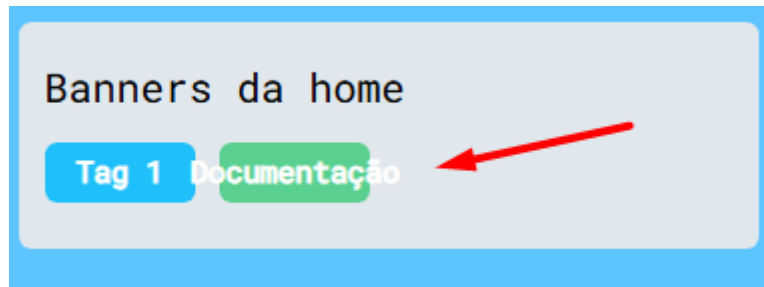
**Quando** adicionar uma tag com mais de 7 caracteres

**Então** verifico que o texto deverá estar visível dentro dos limites visuais da tag.

**Resultado esperado:** Limitar a quantidade de caracteres que devem ser aceitos na tag, ou adequar o layout para receber textos maiores.

**Resultado obtido:** Texto ultrapassa limite visual do fundo da tag.

**Evidência:**



### [Tag] – Não é possível editar uma tag

**Descrição:** No quadro Kanban, não existe uma funcionalidade que permite editar uma tag já adicionada a uma tarefa.

**Gherkin: Dado que** estou no quadro do Kanban

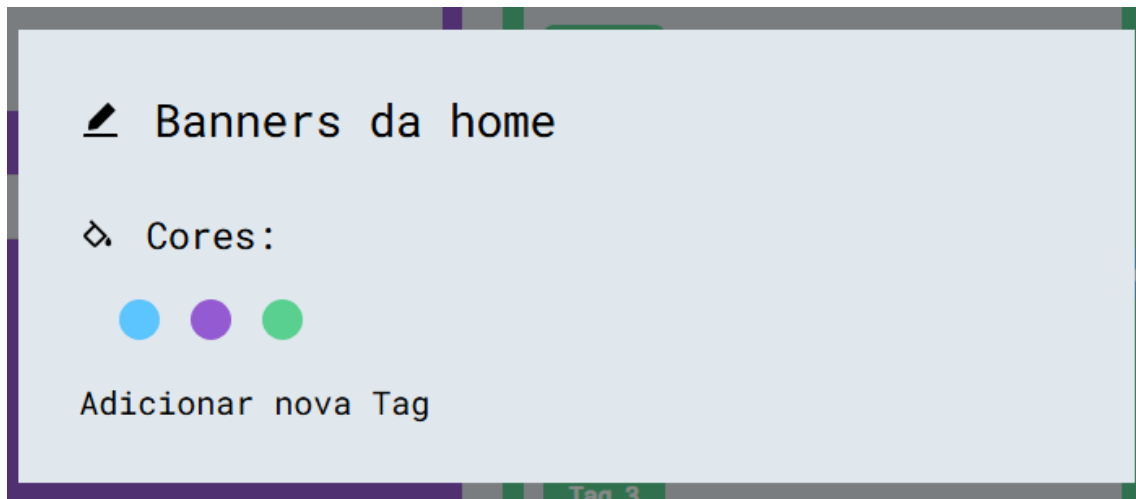
**Quando** clicar em uma tag

**Então** verifico que deverá ter a possibilidade de edição

**Resultado esperado:** Na interface ter um botão de edição ou uma modal para editar o texto da tag.

**Resultado obtido:** Não existe uma funcionalidade para editar a tag depois que ela já foi adicionada a uma tarefa.

**Evidência:**



### [Tag] - Não consigo excluir apenas a tag

**Descrição:** No quadro Kanban, não existe um botão que possibilita a exclusão apenas da Tag individualmente. Atualmente, o usuário não consegue remover a tag sem remover uma tarefa por completo.

**Gherkin: Dado que** estou no quadro do Kanban

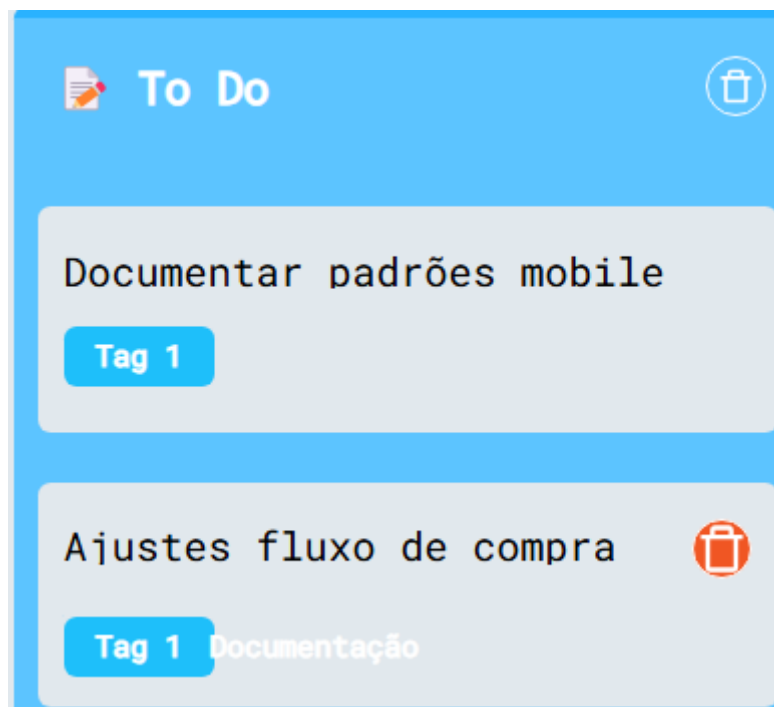
**Quando** clicar em uma tag

**Então** verifico que deverá ter a possibilidade de exclusão

**Resultado esperado:** Exibir funcionalidade que permite excluir tag, sem necessariamente precisar remover a tarefa por completo.

**Resultado obtido:** Não existe funcionalidade que permite a exclusão apenas da tag.

**Evidência:**



**[Tarefa] – Não consigo passar a tarefa de uma coluna (lista) para outra.**

**Descrição:** No quadro Kanban, apenas consigo arrastar uma atividade para cima ou para baixo. Mas não existe uma funcionalidade onde é possível passar a tarefa de uma lista para outra.

**Gherkin : Dado que** estou no quadro do Kanban

**Quando** clicar em uma tarefa e arrastar até outra coluna

**Então** verifico que a tarefa deverá ser exibida na coluna para a qual foi arrastada.

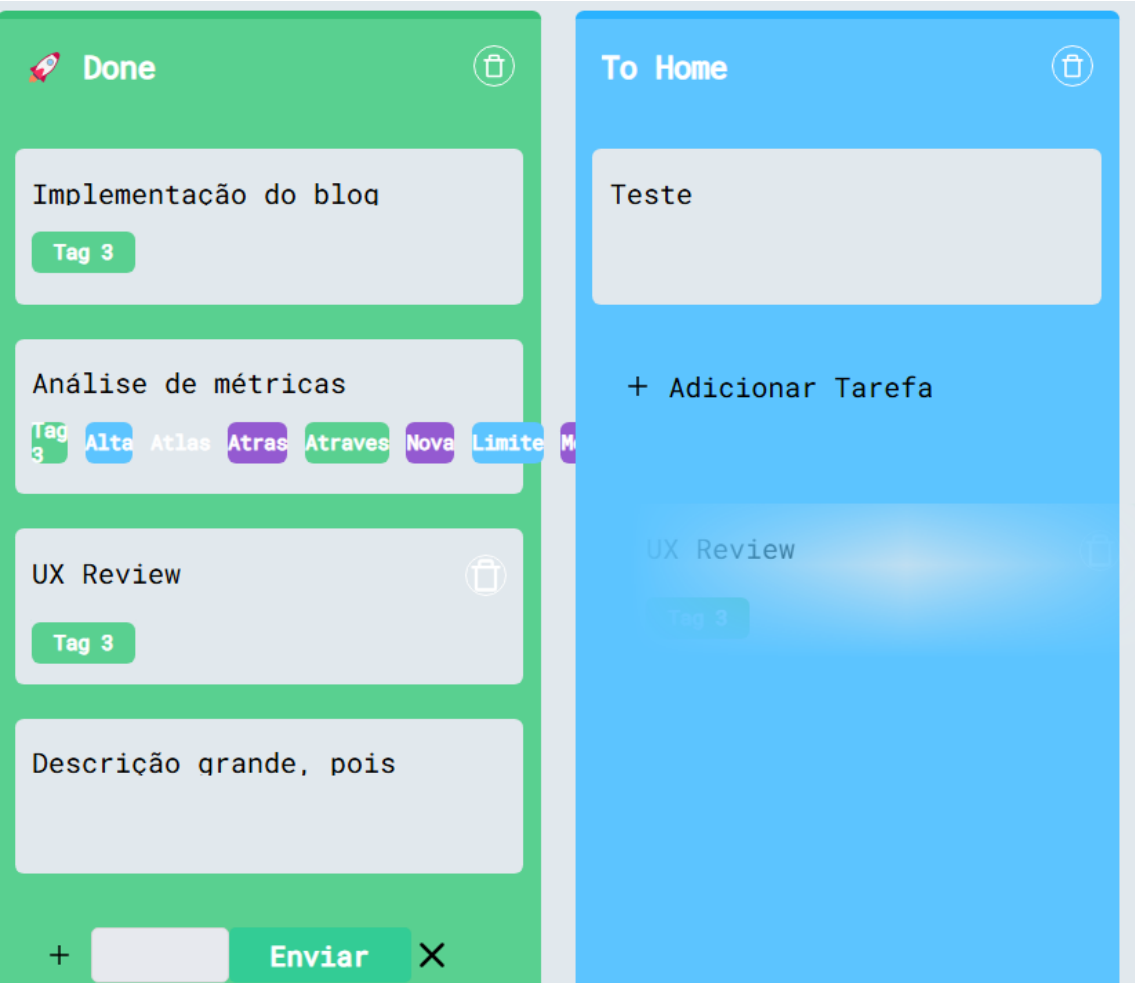
**Resultado esperado:** Possibilitar que o usuário arraste uma tarefa de uma coluna para a outra.

**Resultado obtido:** O usuário apenas consegue arrastar a tarefa mudando a posição dentro da lista na qual foi criada.

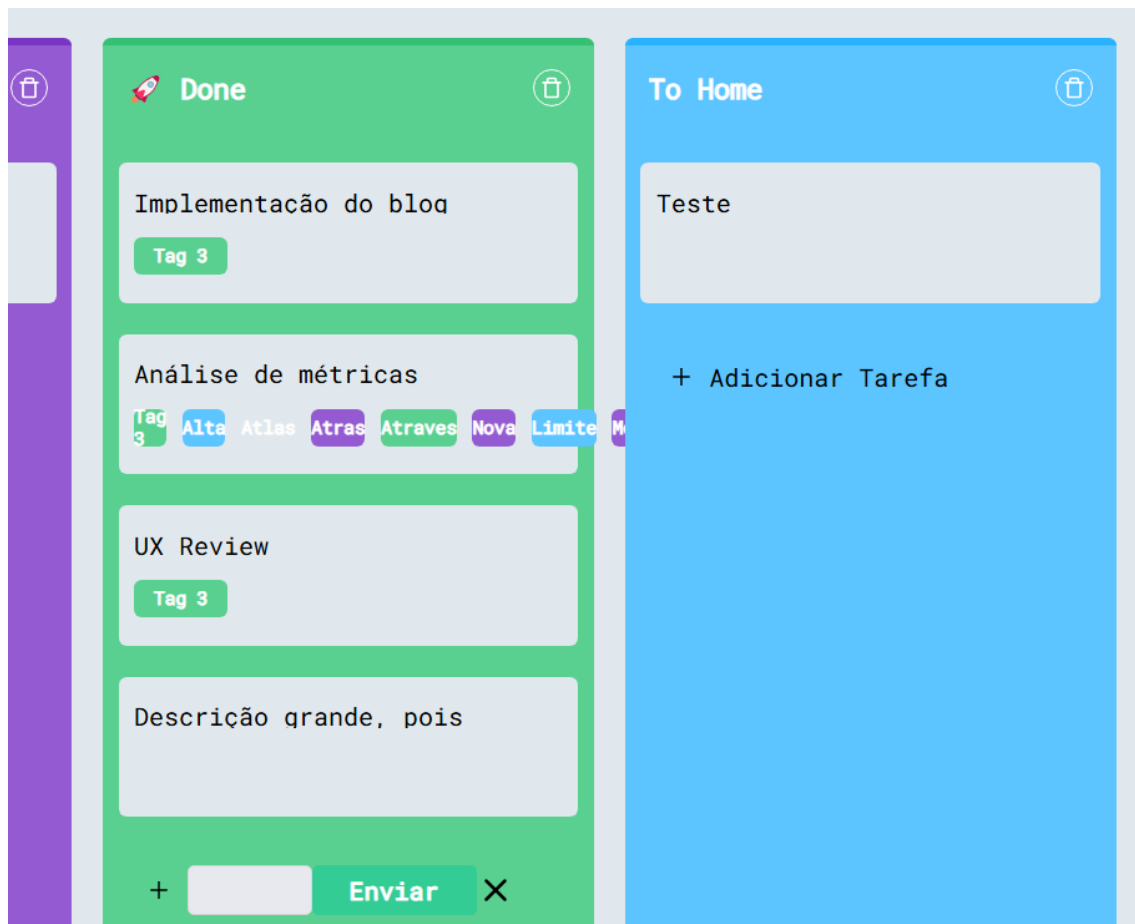


Evidência:

Tentativa de arrastar



Após a tentativa



**[Tag] – Tag sem fundo no modo claro compromete a visualização do texto.**

**Descrição:** No quadro Kanban, está sendo possível adicionar uma tag sem cor de fundo definida. Isso não causa problemas no modo escuro, mas no modo claro o texto da tag fica praticamente invisível, comprometendo a leitura e usabilidade.

**Gherkin:** Dado que estou no quadro do Kanban

E estou no modo claro

**Quando** adicionar uma tag sem selecionar o fundo

**Então** verifico que o texto deverá estar visível para o usuário.

**Resultado esperado:** Texto visível no modo claro mesmo sem cor de fundo definida, ou tornar obrigatória a escolha da cor de fundo.

**Resultado obtido:** Texto está com a visualização comprometida no modo claro.

**Evidência:**

## Análise de métricas

Tag  
3

Alta

Atlas

Atras

Atraves

Nova

Limite

