

ANEXO I

RECEITA DOS ORÇAMENTOS FISCAL E DA SEGURIDADE SOCIAL
POR CATEGORIA ECONÔMICA E ORIGEM

R\$ 1,00

ESPECIFICAÇÃO	VALOR
1. RECEITAS CORRENTES	2.071.225.586.271
Impostos, Taxas e Contribuições de Melhoria (1)	720.451.419.807
Contribuições (1)	1.085.989.986.001
Receita Patrimonial (1)	152.900.516.518
Receita Agropecuária (1)	28.581.411
Receita Industrial (1)	4.039.932.097
Receita de Serviços (1)	70.223.380.057
Transferências Correntes (1)	172.576.439
Outras Receitas Correntes (1)(2)	37.419.193.941
2. RECEITAS DE CAPITAL	663.581.737.135
Operações de Crédito (2)	459.483.644.357
Alienação de Bens	2.405.625.337
Amortização de Empréstimos	95.001.165.309
Transferências de Capital	58.778.808
Outras Receitas de Capital (2)	106.632.523.324
SUBTOTAL (1+2)	2.734.807.323.406
3. REFINANCIAMENTO DA DÍVIDA PÚBLICA FEDERAL	1.884.865.486.134
TOTAL (1+2+3)	4.619.672.809.540

OBSERVAÇÕES:

(1) Inclui: (i) Multas e Juros de Mora do principal; (ii) Dívida Ativa; (iii) Multas e Juros de Mora da Dívida Ativa.

(2) Exclui: Fonte de Recursos "143 - Refinanciamento da Dívida Pública Federal"

NOTA METODOLÓGICA (elaborada com base na codificação por Natureza de Receita - NR):

1. Receitas Correntes:

- Impostos, Taxas e Contribuições de Melhoria: Códigos de NR iniciados por "11" + Códigos iniciados por "71";
- Contribuições: Códigos de NR iniciados por "12" + Códigos iniciados por "72";
- Patrimonial: Códigos de NR iniciados por "13" + Códigos iniciados por "73";
- Agropecuária: Códigos de NR iniciados por "14" + Códigos iniciados por "74";
- Industrial: Códigos de NR iniciados por "15" + Códigos iniciados por "75";
- Serviços: Códigos de NR iniciados por "16" + Códigos iniciados por "76";
- Transferências Correntes: Códigos de NR iniciados por "17" + Códigos iniciados por "77"; e
- Outras Receitas Correntes: Códigos de NR iniciados por "19" + Códigos iniciados por "79", excluídos os que estejam associados à Fonte de Recursos "143 - Refinanciamento da Dívida Pública Federal".

2. Receitas de Capital:

- Operações de Crédito: Códigos de NR iniciados por "21" ou por "81", excluídos os que estejam associados à Fonte de Recursos "143 - Refinanciamento da Dívida Pública Federal";
- Alienação de Bens: Códigos de NR iniciados por "22" ou por "82";
- Amortização de Empréstimos: Códigos de NR iniciados por "23" ou por "83";
- Transferências de Capital: Códigos de NR iniciados por "24" ou por "84"; e
- Outras Receitas de Capital: Códigos de NR iniciados por "29" ou por "89".

3. Refinanciamento da Dívida Pública Federal: valor integral da Fonte de Recursos "143 - Refinanciamento da Dívida Pública Federal".

Anexo II -Despesa dos Orçamentos Fiscal e da Seguridade Social por Órgão Orçamentário

R\$ 1,00
Valores Correntes

Discriminação	Valor (A)	(%)			
		A / B	A / C	A / D	A / E
CAMARA DOS DEPUTADOS	6.966.293.932	0,41	0,33	0,32	0,15
SENADO FEDERAL	5.111.982.528	0,30	0,24	0,24	0,11
TRIBUNAL DE CONTAS DA UNIÃO	2.481.233.673	0,15	0,12	0,12	0,05
SUPREMO TRIBUNAL FEDERAL	767.098.752	0,04	0,04	0,04	0,02
SUPERIOR TRIBUNAL DE JUSTIÇA	1.815.967.187	0,11	0,09	0,08	0,04
JUSTIÇA FEDERAL	13.940.721.922	0,82	0,67	0,65	0,30
JUSTIÇA MILITAR DA UNIÃO	644.786.166	0,04	0,03	0,03	0,01
JUSTIÇA ELEITORAL	10.250.710.750	0,60	0,49	0,48	0,22
JUSTIÇA DO TRABALHO	23.414.145.954	1,37	1,12	1,09	0,51
JUSTIÇA DO DISTRITO FEDERAL E DOS TERRITÓRIOS	3.320.587.887	0,19	0,16	0,15	0,07
CONSELHO NACIONAL DE JUSTIÇA	228.786.125	0,01	0,01	0,01	0,00
PRESIDÊNCIA DA REPÚBLICA	1.466.956.271	0,09	0,07	0,07	0,03
MINISTÉRIO DA AGRICULTURA, PECUÁRIA E ABASTECIMENTO	14.120.477.695	0,83	0,68	0,66	0,31
MINISTÉRIO DA CIÊNCIA, TECNOLOGIA E INOVAÇÕES	9.929.859.964	0,58	0,48	0,46	0,21
MINISTÉRIO DA ECONOMIA	41.378.514.172	2,42	1,98	1,92	0,90
MINISTÉRIO DA EDUCAÇÃO	134.698.542.267	7,89	6,45	6,26	2,92
DEFENSORIA PÚBLICA DA UNIÃO	669.562.054	0,04	0,03	0,03	0,01
MINISTÉRIO DA JUSTIÇA E SEGURANÇA PÚBLICA	18.104.807.761	1,06	0,87	0,84	0,39
MINISTÉRIO DE MINAS E ENERGIA	8.585.842.714	0,50	0,41	0,40	0,19
MINISTÉRIO PÚBLICO DA UNIÃO	8.020.656.512	0,47	0,38	0,37	0,17
MINISTÉRIO DAS RELAÇÕES EXTERIORES	4.740.040.282	0,28	0,23	0,22	0,10
MINISTÉRIO DA SAÚDE	147.458.466.708	8,64	7,06	6,85	3,19
CONTROLADORIA-GERAL DA UNIÃO	1.180.074.997	0,07	0,06	0,05	0,03
MINISTÉRIO DA INFRAESTRUTURA	16.821.708.994	0,99	0,81	0,78	0,36
MINISTÉRIO DO TRABALHO E PREVIDÊNCIA	870.598.710.390	50,98	41,70	40,47	18,85
MINISTÉRIO DAS COMUNICAÇÕES	3.146.616.250	0,18	0,15	0,15	0,07
MINISTÉRIO DO MEIO AMBIENTE	3.128.200.232	0,18	0,15	0,15	0,07
MINISTÉRIO DA DEFESA	117.053.339.181	6,85	5,61	5,44	2,53
MINISTÉRIO DO DESENVOLVIMENTO REGIONAL	7.686.698.940	0,45	0,37	0,36	0,17
MINISTÉRIO DO TURISMO	2.442.990.509	0,14	0,12	0,11	0,05
MINISTÉRIO DA CIDADANIA	111.678.842.718	6,54	5,35	5,19	2,42
CONSELHO NACIONAL DO MINISTÉRIO PÚBLICO	99.275.692	0,01	0,00	0,00	0,00
GABINETE DA VICE-PRESIDÊNCIA DA REPÚBLICA	15.945.391	0,00	0,00	0,00	0,00
ADVOCACIA-GERAL DA UNIÃO	4.117.575.641	0,24	0,20	0,19	0,09
ENCARGOS FINANCEIROS DA UNIÃO	95.416.898.616	5,59	4,57	4,44	2,07
MINISTÉRIO DA MULHER, DA FAMÍLIA E DOS DIREITOS HUMANOS	762.352.727	0,04	0,04	0,04	0,02
BANCO CENTRAL DO BRASIL	3.971.452.510	0,23	0,19	0,18	0,09
RESERVA DE CONTINGÊNCIA	11.405.521.830	0,67	0,55	0,53	0,25
SUBTOTAL (B)	1.707.642.245.894	100,00	82,00	79,00	37,00
TRANSFERÊNCIAS A ESTADOS, DISTRITO FEDERAL E MUNICÍPIOS	380.168.284.618	0,00	18,21	17,67	8,23
SUBTOTAL (C)	2.087.810.530.512	0,00	100,00	97,00	45,00
OPERAÇÕES OFICIAIS DE CRÉDITO	63.592.632.757	0,00	0,00	2,96	1,38
SUBTOTAL (D)	2.151.403.163.269	0,00	0,00	100,00	47,00
DÍVIDA PÚBLICA FEDERAL	2.468.269.646.271	0,00	0,00	0,00	53,43
TOTAL (E)	4.619.672.809.540	0,00	0,00	0,00	100,00

ANEXO III

FONTES DE FINANCIAMENTO DO ORÇAMENTO DE INVESTIMENTO

R\$ 1,00	
ESPECIFICAÇÃO	VALOR
RECURSOS PRÓPRIOS	87.756.811.514
GERAÇÃO PRÓPRIA	87.756.811.514
RECURSOS PARA AUMENTO DO PATRIMÔNIO LÍQUIDO	3.457.607.987
TESOURO	2.318.183.566
CONTROLADORA	1.112.031.245
OUTRAS FONTES	27.393.176
OPERAÇÕES DE CRÉDITO DE LONGO PRAZO	4.734.269.081
INTERNAS	4.734.269.081
OUTROS RECURSOS DE LONGO PRAZO	562.407.270
DEBÊNTURES	562.407.270
TOTAL	96.511.095.852

ANEXO IV

DESPESA DO ORÇAMENTO DE INVESTIMENTO

R\$ 1,00

ESPECIFICAÇÃO		VALOR
22000	- MINISTÉRIO DA AGRICULTURA, PECUÁRIA E ABASTECIMENTO	1.750.000
24000	- MINISTÉRIO DA CIÊNCIA, TECNOLOGIA E INOVAÇÕES	12.959.600
25000	- MINISTÉRIO DA ECONOMIA	6.690.042.736
32000	- MINISTÉRIO DE MINAS E ENERGIA	85.808.411.518
36000	- MINISTÉRIO DA SAÚDE	356.886.060
39000	- MINISTÉRIO DA INFRAESTRUTURA	792.585.567
41000	- MINISTÉRIO DAS COMUNICAÇÕES	744.511.186
52000	- MINISTÉRIO DA DEFESA	2.103.949.185
TOTAL		96.511.095.852

ANEXO V

AUTORIZAÇÕES ESPECÍFICAS DE QUE TRATA O ART. 169, § 1º, INCISO II, DA CONSTITUIÇÃO, E O ART. 109, INCISO IV, DA LEI Nº 14.194, DE 20 DE AGOSTO DE 2021 LDO-2022, RELATIVAS A DESPESAS DE PESSOAL E ENCARGOS SOCIAIS PARA 2022

R\$ 1,00

DISCRIMINAÇÃO	CRIAÇÃO	PROVIMENTO						
		QTDE	DESPESA				TOTAL	
			NO EXERCÍCIO (6)		ANUALIZADA			
			PRIMÁRIA	FINANCEIRA	PRIMÁRIA	FINANCEIRA		
I. CRIAÇÃO E/OU PROVIMENTOS DE CARGOS, FUNÇÕES e GRATIFICAÇÕES exceto reposição (1):								
I. Poder Legislativo	-	149	27.525.630	2.795.194	30.320.824	47.391.877	4.877.606	52.269.483
1.1. Câmara dos Deputados	-	70	11.243.866	819.637	12.063.503	22.487.732	1.639.274	24.127.006
1.1.1. Cargos e funções vagos	-	70	11.243.866	819.637	12.063.503	22.487.732	1.639.274	24.127.006
1.2. Senado Federal	-	40	9.422.771	552.000	9.974.771	12.864.288	736.000	13.600.288
1.2.1. Cargos e funções vagos	-	40	9.422.771	552.000	9.974.771	12.864.288	736.000	13.600.288
1.3. Tribunal de Contas da União	-	39	6.858.993	1.423.557	8.282.550	12.039.857	2.502.332	14.542.189
1.3.1. Cargos e funções vagos	-	39	6.858.993	1.423.557	8.282.550	12.039.857	2.502.332	14.542.189
2. Poder Judiciário	1.957	2.274	211.800.643	31.801.663	243.602.306	286.488.198	38.140.043	324.628.241
2.1. Supremo Tribunal Federal	-	82	7.310.566	1.383.377	8.693.943	8.908.007	1.642.929	10.550.936
2.1.1. Cargos e funções vagos	-	82	7.310.566	1.383.377	8.693.943	8.908.007	1.642.929	10.550.936
2.2. Superior Tribunal de Justiça	-	142	9.200.656	1.939.807	11.140.463	16.165.185	3.325.384	19.490.569
2.2.1. Cargos e funções vagos	-	142	9.200.656	1.939.807	11.140.463	16.165.185	3.325.384	19.490.569
2.3. Justiça Federal	775	450	45.000.000	6.750.000	51.750.000	90.000.000	8.365.600	98.365.600
2.3.1. Cargos e funções vagos	-	440	45.000.000	6.750.000	51.750.000	90.000.000	8.365.600	98.365.600
2.3.2. PL nº 5.919, de 2014 (2)	150	10	-	-	-	-	-	-
2.3.3. PL nº 2.783, de 2011 (3)	625	-	-	-	-	-	-	-
2.4. Justiça Militar da União	740	52	2.488.597	495.904	2.984.501	3.825.513	743.856	4.569.369
2.4.1. Cargos e funções vagos	740	52	2.488.597	495.904	2.984.501	3.825.513	743.856	4.569.369
2.5. Justiça Eleitoral	370	827	58.790.058	7.646.119	66.436.177	58.790.058	7.646.119	66.436.177
2.5.1. Cargos e funções vagos	-	818	57.684.049	7.646.119	65.330.168	57.684.049	7.646.119	65.330.168
2.5.2. PL nº 5.052, de 2016 (4)	370	9	1.106.009	-	1.106.009	1.106.009	-	1.106.009
2.6. Justiça do Trabalho	52	450	69.736.151	10.538.188	80.274.339	71.442.540	10.538.188	81.980.728
2.6.1. Cargos e funções vagos	-	450	69.736.151	10.538.188	80.274.339	71.442.540	10.538.188	81.980.728
2.6.2. PLC nº 112, de 2017 - TRT 22ª Região (3)	52	-	-	-	-	-	-	-
2.7. Justiça do Distrito Federal e dos Territórios	-	250	18.371.150	3.024.850	21.396.000	36.430.537	5.854.549	42.285.086
2.7.1. Cargos e funções vagos	-	250	18.371.150	3.024.850	21.396.000	36.430.537	5.854.549	42.285.086
2.8. Conselho Nacional de Justiça	20	21	903.465	23.418	926.883	926.358	23.418	949.776
2.8.1. Cargos e funções vagos	-	1	104.652	23.418	128.070	107.267	23.418	130.685
2.8.2. Antprojeto de Lei - Criação de Funções Comissionadas	20	20	798.813	-	798.813	819.091	-	819.091

3. Ministério Público da União e Conselho Nacional do Ministério Público	-	229	21.761.820	1.779.132	17.755.745	37.899.760	2.932.634	40.832.394
3.1. Ministério Público Federal	-	138	9.813.763	1.024.793	10.838.556	17.885.961	1.818.233	19.704.194
3.1.1. Cargos e funções vagos	-	138	9.813.763	1.024.793	10.838.556	17.885.961	1.818.233	19.704.194
3.2. Ministério Público do Militar	-	11	3.003.486	125.452	3.128.938	5.725.292	215.060	5.940.352
3.2.1. Cargos e funções vagos	-	11	3.003.486	125.452	3.128.938	5.725.292	215.060	5.940.352
3.3. Ministério Público do Distrito Federal e Territórios	-	14	3.628.585	159.666	3.788.251	6.917.422	273.713	7.191.134
3.3.1. Cargos e funções vagos	-	14	3.628.585	159.666	3.788.251	6.917.422	273.713	7.191.134
3.4. Ministério Público do Trabalho	-	62	4.930.609	469.221	-	6.898.832	625.629	7.524.461
3.4.1. Cargos e funções vagos	-	62	4.930.609	469.221	-	6.898.832	625.629	7.524.461
3.5. Escola Superior do Ministério Público da União	-	4	385.377	-	-	472.253	-	472.253
3.5.1. Cargos e funções vagos	-	4	385.377	-	-	472.253	-	472.253
4. Defensoria Pública da União	1.011	237	19.077.751	666.749	19.744.500	24.188.532	866.800	25.055.332
4.1. Defensoria Pública da União	1.011	237	19.077.751	666.749	19.744.500	24.188.532	866.800	25.055.332
4.1.1. Cargos e funções vagos	-	37	11.855.591	666.749	12.522.340	16.783.040	866.800	17.649.840
4.1.2. PL nº 7.922, de 2014	811	-	-	-	-	-	-	-
4.1.3. PL nº 7.923, de 2014	200	200	7.222.160	-	7.222.160	7.405.492	-	7.405.492
5. Poder Executivo	1.129	66.654	4.383.045.096	636.348.311	5.019.393.407	5.747.951.893	893.503.695	6.641.455.588
5.1. Criação e provimentos de cargos e funções, exclusive substituição de terceirizados - Cíveis	1.129	53.442	3.169.266.805	629.518.004	3.798.784.809	4.463.661.204	881.794.598	5.345.455.802
5.1.1. Cargos e funções vagos	-	27.813	1.562.177.121	269.769.798	1.831.946.919	2.139.082.528	365.909.294	2.504.991.822
5.1.2. Banco de Professor-Equivalente e Quadro de Referência dos Cargos de Técnico-Administrativos em Educação (5)	-	24.500	1.552.145.956	359.748.206	1.911.894.162	2.269.634.948	515.885.304	2.785.520.252
5.1.3. Anteprojeto de Lei - Cria os Cargos Comissionados de Militares - CCM e as Gratificações de Militares Fora da Força - GMIFF	1.129	1.129	54.943.728	-	54.943.728	54.943.728	-	54.943.728
5.2. Fixação de efetivos - Militares	-	11.621	1.120.729.737	-	1.120.729.737	1.120.729.737	-	1.120.729.737
5.2.1. Fixação de Efetivos - Aeronáutica, Exército e Marinha	-	11.621	1.120.729.737	-	1.120.729.737	1.120.729.737	-	1.120.729.737
5.3. Fundo Constitucional do Distrito Federal - FCDF	-	1.591	93.048.554	6.830.307	99.878.861	163.560.952	11.709.097	175.270.049
5.3.1. Fixação de Efetivos - CBMDF	-	355	19.290.724	-	19.290.724	33.909.277	-	33.909.277
5.3.2. Fixação de Efetivos - PMDF	-	736	38.136.335	-	38.136.335	67.036.133	-	67.036.133
5.3.3. Fixação de Efetivos - PCDF	-	500	35.621.495	6.830.307	42.451.802	62.615.542	11.709.097	74.324.639
TOTAL DO ITEM I	4.097	69.543	4.663.210.940	673.391.049	5.330.816.782	6.143.920.260	940.320.778	7.084.241.038

II. ALTERAÇÃO DE ESTRUTURA DE CARREIRAS E AUMENTO DE REMUNERAÇÃO:

1. Defensoria Pública da União			61.392.871	14.280.677	75.673.548	70.408.036	16.744.645	87.152.681
1.1. PL nº 7.836, de 2014			5.455.455	-	5.455.455	5.455.455	-	5.455.455
1.2. Anteprojeto - Aumenta Subsídios de Membros da DPU			55.937.416	14.280.677	70.218.093	64.952.581	16.744.645	81.697.226
TOTAL DO ITEM II			61.392.871	14.280.677	75.673.548	70.408.036	16.744.645	87.152.681
TOTAL ANEXO V			4.774.603.811	687.671.726	5.406.490.330	6.214.328.296	957.065.423	7.171.393.719

(1) Para fins de reposição, considera-se exclusivamente o preenchimento de cargos efetivos e cargos/funções comissionadas ocupadas em março de 2021, cujas despesas compunham a base de projeção para definição dos limites de "Pessoal e Encargos Sociais" para 2022 e que venham a vagar *a posteriori*, não gerando, impacto orçamentário. Neste contexto, excluem-se as vagas originadas de aposentadorias e falecimentos que acarretem pagamento de pensões, por se tratarem de mera reclassificação orçamentária, ou seja, não geram economia em termos de impactos orçamentários.

(2) Refere-se a Projeto de Lei de criação do Tribunal Regional Federal da 6ª Região, com sede em Belo Horizonte e jurisdição no estado de Minas Gerais. A criação e o provimento dos cargos não acarretarão impacto orçamentário, haja vista que serão provenientes de transformação de cargos existentes no âmbito da 1ª Região.

- (3) Refere-se a Projeto de Lei de ratificação da criação de cargos e funções comissionadas efetivada por ato administrativo, cujas despesas já vêm compondo a folha de pagamento do Órgão ao longo dos últimos anos, não implicando em acréscimos de despesas.
- (4) Trata da criação de 225 cargos efetivos e 145 funções e cargos comissionados no âmbito do TRE/SP, cuja inclusão na proposta orçamentária para 2022 foi pleiteada pelo Regional ao Tribunal Superior Eleitoral por meio do Ofício TRE/SP nº 909/2021, de 17.6.2021. Para 2022 foi proposta a implementação parcial da despesa com o provimento de 9 CJ-1.
- (5) Limite físico e financeiro destinado a provimentos de cargos efetivos que compõem o Banco de Professor-Equivalente e o Quadro de Referência dos Cargos de Técnico-Administrativos em Educação, nos termos dos Decretos nºs 7.232, de 19 de julho de 2010; 7.311 e 7.312, ambos de 22 de setembro de 2010; 7.485, de 18 de maio de 2011 e 8.260, de 29 de maio de 2014.
- (6) Detalhamento das programações orçamentárias em nível de Esfera/Órgão/Unidade/Funcional Programática/Ação/Subtítulo:

Esfera/Órgão/Unidade/Funcional Programática/Ação/Localizador de Gasto		VALOR
Reserva de Contingência Fiscal - Primária / Recursos para o Atendimento do art. 169, § 1º, inciso II, da Constituição		4.724.603.811
10.01101.99.999.0999.0201.0001 - Câmara dos Deputados		11.243.866
10.02101.99.999.0999.0201.0001 - Senado Federal		9.422.771
10.03101.99.999.0999.0201.0001 - Tribunal de Contas da União		6.858.993
10.10101.99.999.0999.0201.0001 - Supremo Tribunal Federal		7.310.566
10.11101.99.999.0999.0201.0001 - Superior Tribunal de Justiça		9.200.656
10.12101.99.999.0999.0201.0001 - Justiça Federal de Primeiro Grau		45.000.000
10.13101.99.999.0999.0201.0001 - Justiça Militar da União		2.488.597
10.14101.99.999.0999.0201.0001 - Justiça Eleitoral		58.790.058
10.15126.99.999.0999.0201.0001 - Conselho Superior da Justiça do Trabalho		69.736.151
10.16101.99.999.0999.0201.0001 - Justiça do DF e Territórios		18.371.150
10.17101.99.999.0999.0201.0001 - Conselho Nacional de Justiça		903.465
10.34101.99.999.0999.0201.0001 - Ministério Público Federal		9.813.763
10.34102.99.999.0999.0201.0001 - Ministério Público Militar		3.003.486
10.34103.99.999.0999.0201.0053 - Ministério Público do DF e Territórios		3.628.585
10.34104.99.999.0999.0201.0001 - Ministério Público do Trabalho		4.930.609
10.34105.99.999.0999.0201.0001 - Escola Superior do MPU		385.377
10.29101.99.999.0999.0201.0001 - Defensoria Pública da União		80.470.622
10.26101.99.999.0999.0201.0001 - Ministério da Educação		1.552.145.956
10.52111.05.122.0032.2867.0001 - Comando da Aeronáutica		650.545.070
10.52121.05.122.0032.2867.0001 - Comando do Exército		172.335.060
10.52131.05.122.0032.2867.0001 - Comando da Marinha		297.849.608
10.71101.99.999.0999.0201.0001 - Recursos sob Supervisão do Ministério da Economia		1.617.120.849
10.73901.28.845.0903.00NR.0053 - Fundo Constitucional do Distrito Federal		93.048.554
Reserva de Contingência - Financeira / CPSS Decorrente do Atendimento do art. 169, § 1º, inciso II, da Constituição		687.671.726
10.01101.99.999.0999.0200.0001 - Câmara dos Deputados		819.637
10.02101.99.999.0999.0200.0001 - Senado Federal		552.000
10.03101.99.999.0999.0200.0001 - Tribunal de Contas da União		1.423.557
10.10101.99.999.0999.0200.0001 - Supremo Tribunal Federal		1.383.377
10.11101.99.999.0999.0200.0001 - Superior Tribunal de Justiça		1.939.807
10.12101.99.999.0999.0200.0001 - Justiça Federal de Primeiro Grau		6.750.000
10.13101.99.999.0999.0200.0001 - Justiça Militar da União		495.904

10.14101.99.999.0999.0Z00.0001 - Justiça Eleitoral	7.646.119
10.15126.99.999.0999.0Z00.0001 - Conselho Superior da Justiça do Trabalho	10.538.188
10.16101.99.999.0999.0Z00.0001 - Justiça do DF e Territórios	3.024.850
10.17101.99.999.0999.0Z00.0001 - Conselho Nacional de Justiça	23.418
10.34101.99.999.0999.0Z00.0001 - Ministério Público Federal	1.024.793
10.34102.99.999.0999.0Z00.0001 - Ministério Público Militar	125.452
10.34103.99.999.0999.0Z00.0053 - Ministério Público do DF e Territórios	159.666
10.34104.99.999.0999.0Z00.0001 - Ministério Público do Trabalho	469.221
10.29101.99.999.0999.0Z00.0001 - Defensoria Pública da União	14.947.426
10.26101.99.999.0999.0Z00.0001 - Ministério da Educação	359.748.206
10.71101.99.999.0999.0Z00.0001 - Recursos sob Supervisão do Ministério da Economia	269.769.798
10.73901.28.846.0903.09HB.0053 - Fundo Constitucional do Distrito Federal	6.830.307
Total Geral	5.412.275.537
Despesas Primárias	4.724.603.811
Despesas Financeiras	687.671.726



TRIBUNAL DE CONTAS DA UNIÃO

Relação das obras e serviços com indícios de irregularidades graves - art. 140, inciso I da Lei 14.116/2020 (LDO/2021).

Anexo VI - Ofício 0001/2021-TCU/Coimfra, de 30/7/2021

Dados atualizados até: 28/07/2021

39250 Agência Nacional de Transportes Terrestres - ANTT

RJ

<u>Programa de trabalho</u>	<u>Obra / Serviço</u>	<u>%Exec</u>	<u>Data da vistoria</u>	<u>Custo global estimado</u>	<u>Data base</u>
26.846.2126.0007.0030 / 2015 - RECOMPOSIÇÃO DO EQUILÍBRIO ECONÔMICO - FINANCEIRO DO CONTRATO DE CONCESSÃO DA BR-040 - RIO DE JANEIRO/RJ - JUIZ DE FORA/MG NA REGIÃO SUDESTE	Obras de construção da BR-040/RJ (IGP)	35,13	16/10/2015	297.139.743,40	01/04/1995
26.846.2126.0007.0030 / 2014 - RECOMPOSIÇÃO DO EQUILÍBRIO ECONÔMICO - FINANCEIRO DO CONTRATO DE CONCESSÃO DA BR-040 - RIO DE JANEIRO/RJ - JUIZ DE FORA/MG NA REGIÃO SUDESTE					

Contrato PG-138/95-00 - Obras de implantação de novo trecho da BR-040-RJ para a subida da Serra de Petrópolis.

Valor: 291.244.036,80 Data base: 01/04/1995

- > Sobrepreço no orçamento da obra
- > Projeto básico e executivo desatualizados e deficientes
- > Sobrepreço no Fluxo de Caixa Marginal decorrente de superestimativa de alíquota de IRPJ e CSSL e da base de cálculo do IRPJ e CSSL

39250 Agência Nacional de Transportes Terrestres - ANTT**RS**

<u>Programa de trabalho</u>	<u>Obra / Serviço</u>	<u>%Exec</u>	<u>Data da vistoria</u>	<u>Custo global estimado</u>	<u>Data base</u>
26.846.2126.00P5.0043 / 2016 - RECOMPOSIÇÃO DO EQUILÍBRIO ECONÔMICO - FINANCEIRO DO CONTRATO DE CONCESSÃO DA BR-290/RS - OSÓRIO - PORTO ALEGRE - ENTRONCAMENTO BR-116/RS (ENTRADA P/ GUAÍBA) NO ESTADO DO RIO GRANDE DO SUL	Obras de ampliação de capacidade da BR-290/RS (IGP)	88,12	18/05/2017	192.765.219,04	01/11/2013
Contrato PG-016/97-00 - Termo Aditivo 13 ao Contrato PG-016/97-00, que inseriu conjunto de obras na BR-290/RS					
-> Superfaturamento no cálculo da remuneração das obras					
Projeto Básico - Projetos executivos referentes às seguintes obras entre o km 75 e o km 94,3: 1. construção da 4ª faixa; 2. Alça de acesso ao bairro São Geraldo; 3. Reconfiguração das alças de acesso com a ERS-118; 4. Viaduto João Moreira Maciel; 5. Melhoria no acesso Canoas e bairro Humaitá; e 6. Implantação da alça de acesso ao bairro Humaitá.					
			Valor: 241.686.367,00	Data base: 01/12/2015	
			Valor: 192.765.219,04	Data base: 01/11/2013	

39252 Departamento Nacional de Infraestrutura de Transportes - DNIT**BA**

Programa de trabalho	Obra / Serviço	%Exec	Data da vistoria	Custo global estimado	Data base
26.782.2087.13X7.0029 / 2018 - ADEQUAÇÃO DE TRECHO RODOVIÁRIO NA BR-116/BA	Adequação de Trecho Rodoviário na BR-116/BA (IGP)	8,83	04/07/2018	331.438.389,58	01/09/2013
26.782.2087.13X7.0029 / 2017 - ADEQUAÇÃO DE TRECHO RODOVIÁRIO NA BR-116/BA					
26.782.2087.13X7.0029 / 2016 - ADEQUAÇÃO DE TRECHO RODOVIÁRIO NA BR-116/BA					
26.782.2075.13X7.0029 / 2015 - ADEQUAÇÃO DE TRECHO RODOVIÁRIO NA BR-116/BA					
26.782.2075.13X7.0029 / 2014 - ADEQUAÇÃO DE TRECHO RODOVIÁRIO NA BR-116/BA					

Valor: 275.000.000,00 Data base: 01/09/2013

Contrato SR-05/00878/2014 - Contratação integrada de empresa para elaboração dos projetos básico e executivo de engenharia e execução das obras de duplicação, implantação de vias laterais, adequação de capacidade, restauração com melhoramentos e obras-de-arte especiais, na Rodovia BR 116/BA, Lote 05, conforme especificações técnicas e demais elementos técnicos constantes do termo de referência, no edital e na proposta da contratada

-> Projeto executivo de obras complementares e de concepção das passarelas em desconformidade com as premissas do instrumento convocatório

-> Projeto executivo de geometria em desconformidade com as premissas do instrumento convocatório

-> Projeto executivo de pavimentação em desconformidade com as premissas do instrumento convocatório

-> Projeto executivo deficiente pela não apresentação de todos os componentes necessários



TRIBUNAL DE CONTAS DA UNIÃO

Relação das obras e serviços com indícios de irregularidades graves - art. 140, inciso I da Lei 14.116/2020 (LDO/2021).

Anexo VI - Ofício 0001/2021-TCU/Coinfra, de 30/7/2021

Dados atualizados até: 28/07/2021

53101 MINISTERIO DO DESENVOLVIMENTO REGIONAL

AL

Programa de trabalho	Obra / Serviço	%Exec	Data da vistoria	Custo global estimado	Data base
18.544.2221.10CT.0027 / 2021 - CONSTRUÇÃO DO CANAL ADUTOR DO SERTÃO ALAGOANO - NO ESTADO DE ALAGOAS	Canal adutor do sertão alagoano (IGP)	66,7	18/05/2021	4.093.744.259,20	01/04/2021

Contrato 58/2010 - Execução das obras e serviços de Construção do Canal Adutor do Sertão Alagoano, entre o km 123,4 Valor: 447.034.870,74 Data base: 30/06/2010 e o km 150,00, correspondendo ao Trecho 5

-> Sobrepreço decorrente de preços excessivos frente ao mercado.

ANEXO VII

Metodologia e Estimativa da Distribuição da Despesa Fixada nos Orçamentos Fiscal e da Seguridade Social pela Classificação por Função de Governo das Nações Unidas (COFOG - *Classification of Functions of Government*)

A classificação do orçamento brasileiro segundo a COFOG (*Classification of Functions of Government*, desenvolvida pela Organização das Nações Unidas) vem sendo divulgada desde 2017 pela Secretaria de Orçamento Federal (SOF) e pela Secretaria do Tesouro Nacional (STN). A classificação toma como ponto de partida o orçamento da despesa executado anualmente e suas métricas associadas. Periodicamente, conforme necessário, são realizadas revisões para atualização das bases de dados, melhorias e tratamentos metodológicos¹.

Conforme delineado na publicação conjunta entre SOF e STN “Boletim Despesas por Função do Governo Central - Classificação COFOG”², de 2020, a classificação utiliza três parâmetros³ principais para a marcação do orçamento da despesa executado: Natureza da Despesa Detalhada (NDD), ação orçamentária e Unidade Orçamentária (UO). Enquanto as despesas alocadas nas ações e UOs já estão previstas na elaboração do Projeto de Lei

¹ Em 2020, toda a marcação da COFOG (ações, unidades orçamentárias e natureza da despesa detalhada) foi revisada pela SOF e STN alterando as séries para o período de 2010 a 2019. Entre as mudanças, destaca-se o aprimoramento no tratamento da despesa com Pesquisa e Desenvolvimento de acordo com a classificação COFOG.

² Dados disponíveis em: <https://www.gov.br/economia/pt-br/assuntos/planejamento-e-orcamento/orcamento/publicacoes-sobre-orcamento/classificacao-das-funcoes-de-governo-cofog>.

³ Há, ainda, regras específicas, a exemplo da marcação por Modalidade de Aplicação, por Plano Orçamentário e das Instituições de Ensino Profissional, conforme nota metodológica disponível em: https://www.gov.br/economia/pt-br/assuntos/planejamento-e-orcamento/orcamento/publicacoes-sobre-orcamento/arquivos/2020/nota_metodologica_cofog.pdf/.

Orçamentária (PLOA), a despesa por NDD só pode ser observada no momento da execução⁴.

Na referida classificação, cada um dos parâmetros acima elencados é associado a uma subfunção COFOG, que representa os objetivos socioeconômicos perseguidos pela administração pública. Na análise dos orçamentos Fiscal e da Seguridade Social de 2010 a 2020, a partir de consultas ao Sistema Integrado de Planejamento e Orçamento - SIOP e ao Sistema Integrado de Administração Financeira - SIAFI, foram classificadas 5.733 ações, 464 Unidades Orçamentárias e 260 Naturezas de Despesa Detalhadas (NDD). Para o exercício de 2022, também foram classificadas novas ações e unidades orçamentárias. Ressalta-se que algumas programações não são objeto de classificação no gasto central orçamentário de acordo com as regras do *Government Finance Statistics Manual 2014* (GFSM 2014)⁵.

Desse modo, a classificação do orçamento segundo a COFOG para o PLOA 2022 é uma estimativa a partir das métricas orçamentárias disponíveis no momento da elaboração do projeto de lei, quais sejam, os valores alocados nas ações e unidades orçamentárias, e da execução das NDDs observada em exercícios anteriores, visto que a natureza da despesa somente é detalhada na execução. Na Tabela 1 a seguir apresentam-se as classes de despesas estimadas sob a ótica da COFOG para o PLOA 2022, segundo a metodologia delineada nas próximas seções. As estimativas da classificação COFOG para o PLOA 2022 são detalhadas nas Tabelas 2 e 3 ao fim do documento.

⁴ Conforme o artigo 6º da Portaria Interministerial SOF/STN nº 163, de 4 de maio de 2001: “Na lei orçamentária, a discriminação da despesa, quanto à sua natureza, far-se-á, no mínimo, por categoria econômica, grupo de natureza de despesa e modalidade de aplicação”.

⁵ Publicação INTERNATIONAL MONETARY FUND. **Government Finance Statistics Manual 2014**, Annex: Classification of the Functions of Government, p. 142. Disponível em: <https://www.imf.org/external/Pubs/FT/GFS/Manual/2014/gfsfinal.pdf>. Acesso em: 17/8/2021.

Tabela 1. Despesas do PLOA 2022 por classes, sob a ótica da COFOG.

R\$ bilhões	
Classes de Despesas	Despesas
Governo Central Orçamentário na COFOG	2.007,7
Excluído da COFOG ⁶	2.608,0
Banco Central (não contabilizado ⁷)	4,0
Total PLOA 2022	4.619,7

Fonte: SIOP e SIAFI. Elaboração: SOF/SETO/ME.

1. Visão geral: como a COFOG está marcada nos orçamentos já executados

Embora a regra geral seja classificar o gasto nas subfunções COFOG por meio da ação orçamentária, há algumas exceções. Nos casos em que a análise exclusiva dos atributos da ação não é suficiente para associá-la a uma subfunção COFOG, a exemplo de ações padronizadas da União, como a ação 2000 - Administração da Unidade, classifica-se o gasto por Unidade Orçamentária. Outro exemplo são as despesas de pessoal ativo cuja maior parte é executada no elemento de despesa “Vencimentos e Salários” dentro da ação 20TP - Ativos Cíveis da União. Neste caso, a subfunção COFOG é determinada pela função “primordial” da UO na qual a dotação foi inscrita. Ou seja, nessas situações a UO prevalece sobre a ação⁸.

Ainda, nos casos em que a classificação por ação ou mesmo por UO não permite associar a uma única subfunção COFOG, é necessário realizar a

⁶ As ações excluídas da COFOG são apresentadas na Tabela 5.

⁷ O Banco Central do Brasil, dadas suas características, compõe o subsetor de corporações públicas financeiras e, portanto, não é computado na COFOG.

⁸ No caso da marcação por UO, as ações não são individualmente classificadas.

marcação por Natureza da Despesa Detalhada. Esse tipo de marcação ocorre sobretudo com gastos relacionados à função 710 da classificação COFOG (Proteção Social)⁹.

Tome-se como exemplo a ação orçamentária 00SJ - Benefícios Previdenciários¹⁰. Por sua natureza genérica, seus gastos envolvem aposentadoria especial, por invalidez, por idade, pensão por morte e por acidente de trabalho, auxílio-doença e auxílio-reclusão, entre outros, abrangendo várias subfunções da COFOG. Como não é possível marcar essa despesa por meio da ação, elencou-se um subconjunto de NDDs capazes de contemplar despesas com a Doença e Invalidez (7101), a Terceira Idade (7102), os Sobreviventes (7103), as Famílias e Crianças (7104) e os Casos não especificados de Exclusão Social (7107). Nesses casos, quando a classificação exige a observação de determinadas NDDs, este parâmetro prevalece sobre a classificação por Ação e por UO.

O percentual da despesa marcado entre 2010 e 2020 por cada tipo de regra é apresentado no Gráfico 1¹¹. Ressalvado o exercício de 2020, a marcação por NDD concentra a maior parte das despesas executadas a cada ano e sua importância relativa às outras marcações foi ampliada, mantendo-se acima de 50% nos exercícios de 2016 a 2019¹². O ano de 2020 apresenta uma execução atípica, uma vez que foram temporariamente criadas ações voltadas para o enfrentamento da pandemia da COVID-19¹³, resultando volume de despesas marcadas por ação superior à marcação por NDD. Dessa forma, a regra por ação, que historicamente concentrava pouco mais de 30% da despesa

⁹ A marcação por NDD concentra-se nas subfunções 7021 - Defesa militar, 7043 - Combustível e Energia, 7073 - Serviços Hospitalares, 7101 - Doença e Invalidez, 7102 - Terceira Idade, 7103 - Sobreviventes, 7104 - Famílias e Crianças, 7105 - Desemprego, 7107 - Casos não especificados de Exclusão Social e 7109 - Casos não especificados de Proteção Social.

¹⁰ No PLOA 2022, as ações 0E81 - Benefícios Previdenciários Urbanos e 0E82 - Benefícios Previdenciários Rurais foram substituídas pela ação 00SJ - Benefícios Previdenciários. A identificação do benefício rural ou urbano dá-se por meio do plano orçamentário.

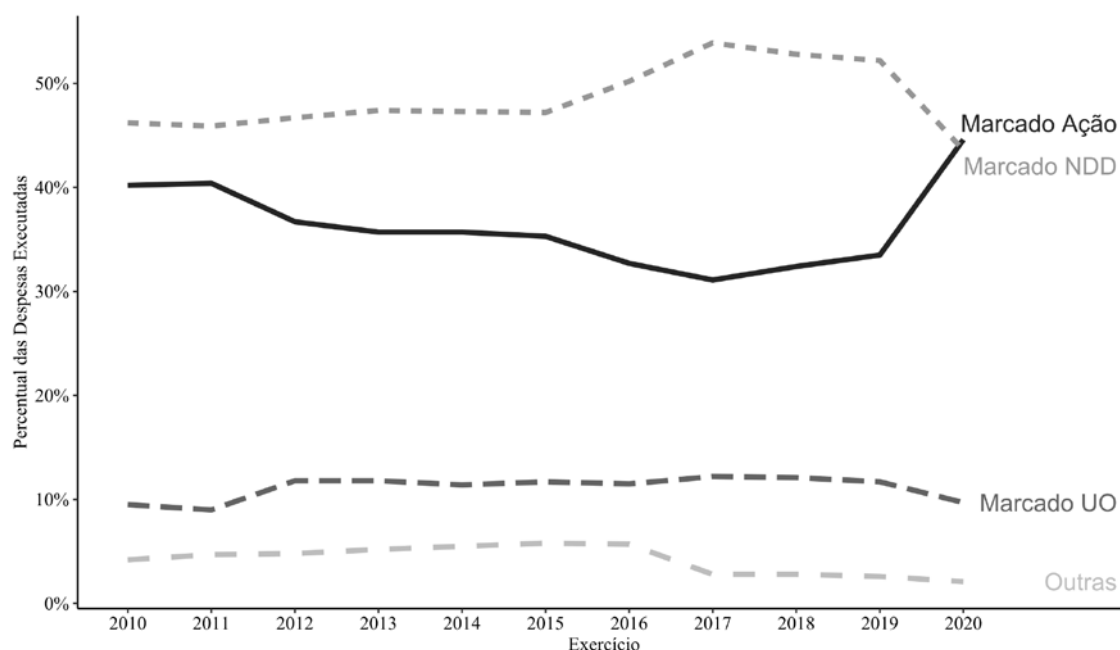
¹¹ Excetua-se as despesas do Fundo de Desenvolvimento da Educação Básica - Fundeb cuja marcação é feita à parte.

¹² Isto é explicado, em grande medida, pelo fato de despesas vultosas, como benefícios previdenciários, demandarem classificação por NDD, haja vista a impossibilidade de classificação baseada em ação ou UO.

¹³ São ações da COVID em 2020: 00S4, 00S5, 00S7, 00S8, 00S9, 00SF, 00SG e 00SH.

executada, atingiu 45% em 2020. Por fim, menos de 15% da despesa deriva da marcação COFOG associada à Unidade Orçamentária e menos de 5% decorre, ainda, de outras marcações.

Gráfico 1. Despesa orçamentária na COFOG por tipo de marcação (2010 a 2020).



Fonte: SIAFI e SIOP. Elaboração: SOF/SETO/ME.

Em resumo, quando se considera o montante das despesas executadas no orçamento, há entre os parâmetros uma hierarquia:

Natureza da Despesa Detalhada > Ação Orçamentária > Unidade Orçamentária.

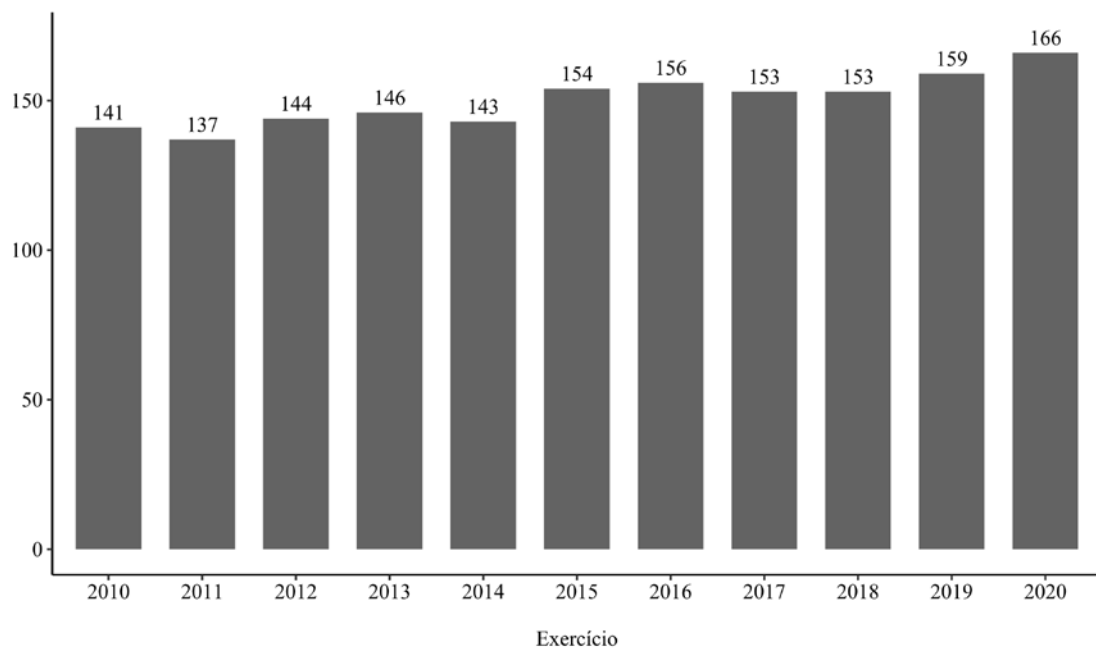
2. Marcação COFOG por Natureza da Despesa Detalhada - NDD

Apesar de concentrar o maior volume de gastos, o número de NDDs marcadas é pequeno¹⁴. Por exemplo, em 2020, 166 NDDs (9,7%), de um total

¹⁴ Para chegar a esse número, calcula-se o percentual de gastos por ação marcado por cada tipo de regra (NDD, ação e UO). São consideradas apenas as ações com execução no período

de 1.697 analisadas, foram especificamente marcadas para classificar casos não abarcados pela classificação mediante ações e UOs. Conforme exposto no Gráfico 2, o número de NDDs associadas a alguma subfunção COFOG varia ligeiramente ao longo dos exercícios, embora haja um núcleo duro dessas naturezas sempre marcadas a cada ano.

Gráfico 2. Total de NDDs marcadas a cada exercício (2010 a 2020).



Fonte: SIOP e SIAFI. Elaboração: SOF/SETO/ME.

A estimativa ora apresentada baseia-se na execução orçamentária das NDDs classificadas segundo a COFOG em anos anteriores. Assim, verifica-se que 26 das ações vigentes em 2020¹⁵ são estimadas para o PLOA 2022 a partir do percentual médio executado no período de 2017 a 2020 nas NDDs associadas a subfunções COFOG. Nesse conjunto, 21 são integralmente

de 2017 a 2020, já que muitas das ações anteriores a esse período não estão ativas no cadastro de ações. São excluídas da regra de marcação por NDD as ações com percentuais de execução por NDD menor que 1%, prevalecendo nesse caso a marcação por ação ou por UO. Não são consideradas as ações fora do PLOA de 2022.

¹⁵ Consideram-se as ações vigentes em 2020, último exercício classificado pela COFOG no momento a elaboração do PLOA 2022.

marcadas por essa regra (ao menos 95% dos recursos alocados na média do período considerado) no PLOA 2022¹⁶ (ver relação na Tabela 4).

Vale destacar que essas 21 ações integralmente marcadas pela Natureza da Despesa Detalhada representaram, no período de 2017 a 2020, pouco mais de 50% de todo gasto observado na COFOG a cada ano (desconsiderando-se os gastos com ações da COVID). Por exemplo, as ações de Benefícios Previdenciários¹⁷ representaram 30,7% de todo orçamento marcado na COFOG¹⁸ em 2020, mesmo com a presença dos gastos com o combate à COVID-19.

É importante ressaltar a relativa estabilidade da distribuição dos gastos entre as subfunções COFOG nas ações marcadas pela regra da NDD ao longo dos anos. Entre as ações integralmente marcadas por NDD, no período de 2017 a 2020¹⁹, utilizado para as estimativas do PLOA 2022, apresenta-se no Gráfico 3 o percentual médio das despesas referentes a apenas 12 ações associadas a, pelo menos, duas subfunções COFOG²⁰. Por exemplo, na ação 0E81 - Benefícios Previdenciários Urbanos marcam-se as subfunções 7101 - Doença e Invalidez (18,6%), 7102 - Terceira Idade (57,6%) e 7103 - Sobreviventes (23,2%). Assim, esses percentuais são distribuídos na PLOA 2022 na ação 00SJ. Da mesma forma, a estimativas da ação 009K - Complementação de Aposentadorias e Benefício Especial que se tornou Plano Orçamentário da ação 00S6 - Benefício Especial e Demais Complementações de Aposentadorias no PLOA 2022.

¹⁶ Considerando que no PLOA 2022 as ações 0E81- Benefícios Previdenciários Urbanos e 0E82- Benefícios Previdenciários Rurais foram fundidas na ação 00SJ - Benefícios Previdenciários. Além disso, a ação 009K - Complementação de Aposentadorias e Pensões da Extinta RFFSA foi extinta.

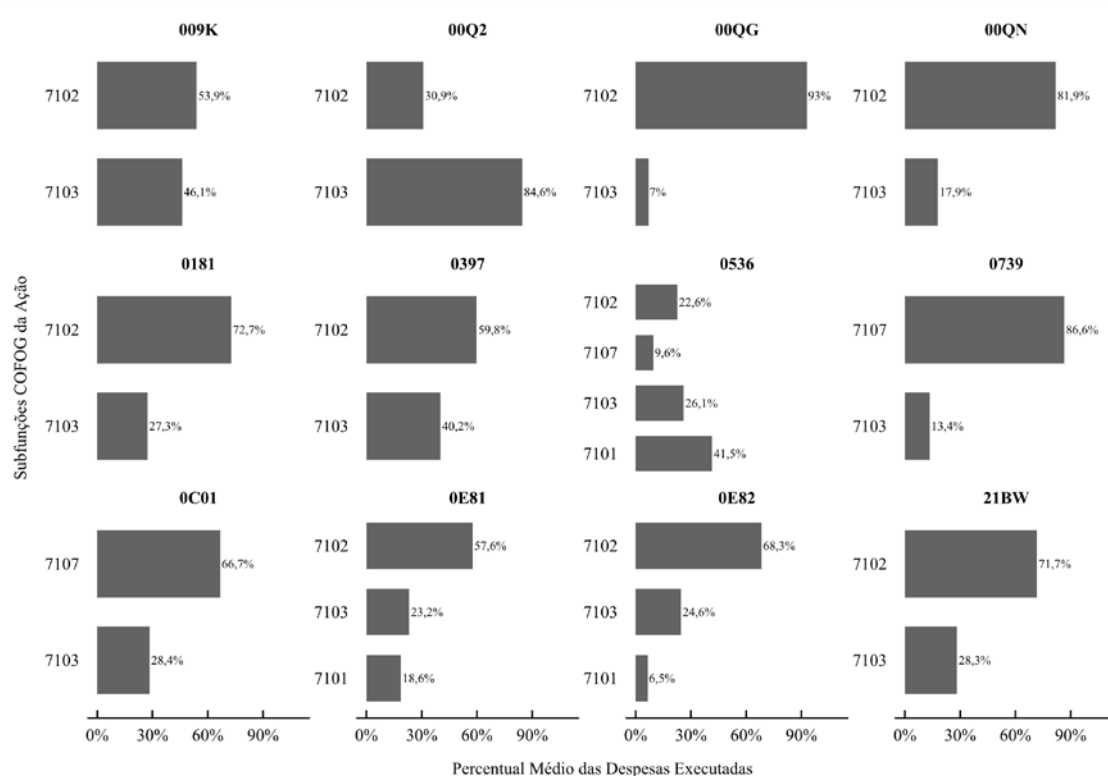
¹⁷ 0E81 - Benefícios Previdenciários Urbanos e 0E82 - Benefícios Previdenciários Rurais que em 2020 estão representadas na ação 00SJ - Benefícios Previdenciários.

¹⁸ Orçamento da COFOG marcado sem os ajustes. Nesse sentido, ver seção 8.

¹⁹ Ações com participação no Orçamento Anual COFOG entre 1% e 95%.

²⁰ As ações cujas despesas marcadas por NDD estão associadas a apenas uma subfunção COFOG não são apresentadas no gráfico.

Gráfico 3. Distribuição percentual médio das despesas executadas das ações marcadas integralmente por NDD com pelo menos duas subfunções COFOG, de 2017 a 2020.



Fonte: SIOP e SIAFI. Elaboração: SOF/SETO/ME.

Diante da estabilidade temporal dos percentuais de marcação por NDD das 21 ações elencadas na Tabela 4, a estimativa dos gastos apresentada para o PLOA 2022 é realizada de acordo com a média das despesas executadas e marcadas na COFOG no período de 2017 a 2020. Essa solução permite superar o desafio de classificar o PLOA com base em subfunções econômicas, segundo

critérios internacionais utilizando as subfunções de governo estabelecidas na COFOG.

3. Marcação por Unidade Orçamentária

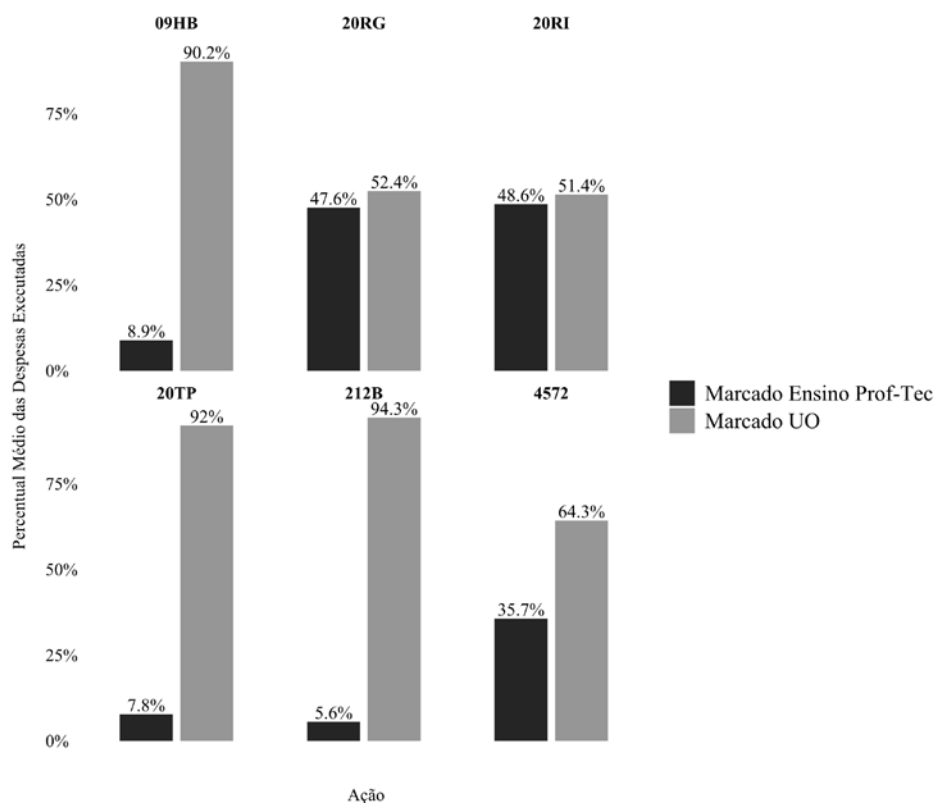
Da mesma forma que ocorre com as NDDs, o número de UOs marcadas é pequeno na programação: de um conjunto de 5.716 analisadas no período 2010 a 2020, há marcação por Unidade Orçamentária em apenas 86 ações. Se considerarmos as ações vigentes em 2020 cujas despesas são integralmente marcadas por UO dentro do Orçamento COFOG²¹, no período de 2017 a 2020, encontraremos 26 ações.

A partir do exercício de 2020, algumas ações que vinham sendo marcadas integralmente por UO passaram a ser parcialmente marcadas em subfunções associadas ao ensino profissional²². Com isso, para essas ações há duas marcações: nas UOs dos Institutos Federais, estima-se o percentual alocado por matrícula na subfunção COFOG; e nas outras UOs aplica-se a classificação COFOG associada à Unidade Orçamentária. O gráfico 4 mostra as ações vigentes em 2020 marcadas por essa regra.

Gráfico 4. Ações parcialmente marcadas, por tipo de marcação (2017 a 2020).

²¹ Ao menos 95% dos recursos alocados na média do período considerado.

²² O tratamento do gasto dos Institutos Federais de Educação, Ciência e Tecnologia (IFETs) que compõem a Rede Federal de Educação Profissional, Científica e Tecnológica é detalhado na Nota Metodológica da classificação COFOG, disponível em: https://www.gov.br/economia/pt-br/assuntos/planejamento-e-orcamento/orcamento/publicacoes-sobre-orcamento/arquivos/2020/nota_metodologica_cofog.pdf/.



Fonte: SIOP e SIAFI. Elaboração: SOF/SETO/ME.

Além das ações marcadas por Ensino Profissional, vale destacar duas ações que, embora majoritariamente marcadas por UO, têm elevado volume de recursos alocados e precisam ter a parte residual de seus valores estimados de acordo com NDD imputados. São elas as ações 0625 - Sentenças Judiciais Transitadas em Julgado de Pequeno Valor e 0005 - Sentenças Judiciais Transitadas em Julgado (Precatórios), que têm, respectivamente, 95,8% e 91,8% das suas despesas categorizadas por UO e o restante por NDD no período de 2017 a 2020. Ainda assim, a maior parte dos valores são distribuídos por meio da regra da UO.

Apesar dessas exceções, a marcação da COFOG segue a regra geral: nas ações padronizadas da União, prevalece a marcação por UO.

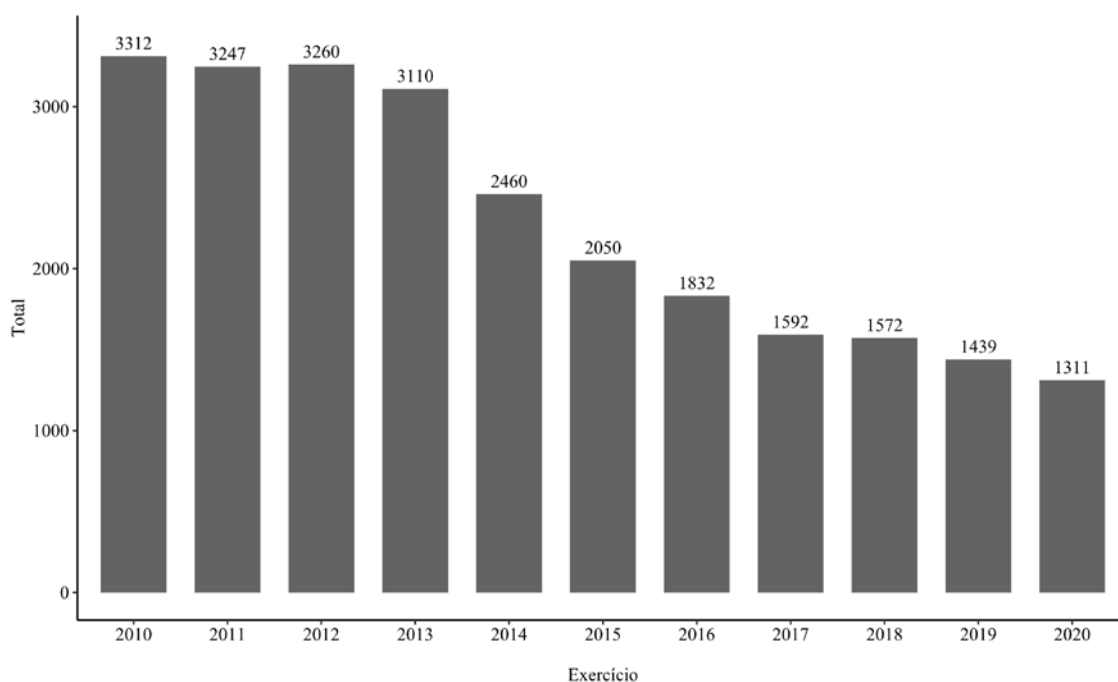
4. Marcação por Ação Orçamentária

Seguindo a regra geral, parcela expressiva das despesas do PLOA 2022 segue a marcação usual das ações. Nesses termos, as novas ações orçamentárias criadas para o exercício de 2022 foram classificadas de acordo com a metodologia da GFSM (*Government Finance Statistics Manual*) 2014.

O Gráfico 5 mostra o total de ações classificadas no orçamento COFOG utilizando-se os próprios atributos da ação, no período de 2010 a 2020. Nele verifica-se uma queda do número de ações ao longo dos anos em razão, principalmente, da agregação de ações em decorrência da criação do Plano Orçamentário (PO)²³ a partir de 2013.

Gráfico 5. Total de marcações por ação a cada exercício (2010 a 2020).

²³ O Plano Orçamentário (PO) “se constitui em uma identificação orçamentária parcial ou total de uma ação, de caráter gerencial (ou seja, não constante na LOA), vinculada à ação orçamentária, que tem por finalidade permitir que tanto a elaboração do orçamento quanto o acompanhamento físico e financeiro da execução ocorram num nível mais detalhado do que o do subtítulo (localizador de gasto) da ação”. Ver Manual Técnico do Orçamento - MTO 2021: <https://www1.siop.planejamento.gov.br/mto/lib/exe/fetch.php/mto2021:mto2021-versao17.pdf>.



Fonte: SIOP e SIAFI. Elaboração: SOF/SETO/ME.

Selecionando apenas as despesas que representem ao menos 1% do Orçamento COFOG, vigentes em 2020, marcadas por ação, no período de 2017 a 2020, encontraremos 1.303 ações. Entre elas, 1.299 são integralmente (pelo menos 95%) marcadas por ação.

5. Marcação por Modalidade de Aplicação

Uma regra de classificação subsidiária é utilizada na marcação de despesas da educação – função 709 da COFOG. Essa regra combina as Modalidades de Aplicação 30 e 40 às seguintes ações, de modo a especificar o nível de ensino:

- 0515 - Dinheiro Direto na Escola para a Educação Básica;
- 0E36²⁴ - Complementação da União ao Fundo de Manutenção e Desenvolvimento da Educação Básica e de Valorização dos Profissionais da Educação - FUNDEB (para 2022, os percentuais

²⁴ Substituída no PLOA 2022 pela ação 00SB - Complementação da União ao Fundo de Manutenção e Desenvolvimento da Educação Básica e de Valorização dos Profissionais da Educação - FUNDEB.

desta ação por modalidade de aplicação são utilizados para estimar os valores da nova ação do Fundeb, a 00SB); e

- 20RP - Apoio à Infraestrutura para a Educação Básica.

Dada a atuação prioritária dos municípios no ensino infantil e dos estados no ensino médio (art. 211 da Constituição Federal de 1988), optou-se por classificar as transferências aos municípios (modalidade de aplicação 40) como “7091 - Educação infantil e ensino fundamental I” e as transferências aos estados (modalidade de aplicação 30) como “7092 - Ensino fundamental II e médio”.

6. Fundo de Manutenção e Desenvolvimento da Educação Básica e de Valorização dos Profissionais da Educação (FUNDEB) e Fundo Constitucional do Distrito Federal (FCDF)

A distribuição das despesas da ação 0C33 - Transferência ao Fundo de Manutenção e Desenvolvimento da Educação Básica e de Valorização dos Profissionais da Educação - FUNDEB na COFOG tem sido estável nos exercícios de 2017 a 2020²⁵: 65% dos valores são classificados na subfunção 7091 - Educação infantil e ensino fundamental I, de responsabilidade dos entes municipais, e 35% estão alocados na subfunção 7092 - Ensino fundamental II e médio cuja competência é dos Estados. Dessa forma, a estimativa COFOG da ação 0C33 no PLOA 2022 seguirá os percentuais observados nos exercícios de 2017 a 2020.

No caso da UO 73901 - Fundo Constitucional do Distrito Federal (FCDF, a marcação dos gastos na COFOG segue a lógica da ação orçamentária e da NDD, para os recursos destinados aos serviços públicos de educação e saúde do Distrito Federal, e do Plano Orçamentário (PO), nas transferências de recursos para manutenção das polícias civil e militar e do corpo de bombeiros

²⁵ Até 2016, os gastos observados na ação 0C33 (Transferência ao Fundo de Manutenção e Desenvolvimento da Educação Básica e de Valorização dos Profissionais da Educação – FUNDEB) eram marcados por meio da regra por modalidade de aplicação acima especificada. Entretanto, a partir de 2017, essa ação deixou de especificar no orçamento a distribuição dos gastos para os municípios (modalidade de aplicação 40).

militar do Distrito Federal²⁶. Nesse último caso, como as despesas têm sido corretamente especificadas por PO, é possível observar a previsão de gastos no PLOA 2022.

7. Ajustes de apuração em conformidade com o GFSM 2014

Na classificação feita anualmente pela SOF e STN, são realizados ajustes no valor final da COFOG para compatibilizá-la com o valor da despesa apurado de acordo com o GFSM 2014. Entre os ajustes, destacam-se as contribuições sociais imputadas, os juros da dívida pública, o valor líquido de alienação de ativos não financeiros e as despesas com o Financiamento Estudantil (FIES). No entanto, como a classificação estimada tem por base o PLOA, que representa o Governo Central Orçamentário, esses ajustes não são computados.

8. O que não é marcado na COFOG

Outra preocupação metodológica para a marcação do PLOA 2022 segundo a COFOG refere-se a qual o percentual do orçamento não faz parte dessa classificação. Como regra, a COFOG classifica um conjunto de NDDs que estão de acordo com as regras das Estatísticas de Finanças Públicas (EFP)²⁷. Em média, 45% das despesas orçamentárias não são classificadas na COFOG ao longo dos anos. Nesses termos, para estimar a COFOG do PLOA é importante determinar quais ações usualmente não são marcadas.

Diante da impossibilidade de identificar o que está fora por meio da NDD, optou-se por verificar, no nível da ação, aquelas que estariam usualmente fora da COFOG. A cada ano, dos valores não classificados, 99% são concentrados

²⁶ As seis ações do FCDF marcadas por Plano Orçamentário são: 00NR, 00NS, 00NT, 00FM, 00RS e 00Q2.

²⁷ Estatísticas de finanças públicas (EFP) é um conjunto de conceitos e princípios desenvolvidos pelo FMI com o objetivo de proporcionar um arcabouço conceitual que facilite a análise da política fiscal e possibilite quantificar as ações do governo. As EFP são uma representação econômica da atividade financeira do governo.

em pouco mais de 20 ações que estão integralmente fora do orçamento da COFOG. Em 2020, duas ações concentraram 87,7% do valor excluído (0455 - Serviços da Dívida Pública Federal Interna e 0365 - Refinanciamento da Dívida Pública Mobiliária Federal Interna)²⁸.

Tendo em vista essa concentração de gastos em algumas ações, optou-se por não considerar na COFOG as ações que têm, ao longo de 2017 a 2020, mais de 95% dos seus gastos não classificados (ver Tabela 5²⁹).

Também não são analisadas no orçamento da COFOG³⁰ as despesas do Banco Central (UO 83201), que, dadas suas características, compõem o subsetor de corporações públicas financeiras.

²⁸ Os valores despendidos com juros são estimados pelo IBGE com base nas informações do Banco Central do Brasil, Demonstrativos Contábeis do FGTS e Fundo remanescente do PIS/PASEP. Por isso, os valores dessas ações não são considerados no cômputo da COFOG.

²⁹ Entre as ações orçamentárias excluídas da COFOG, apenas a parcela da ação 0Z01 – Reserva de Contingência Discricionária que está na Unidade Orçamentária Reserva de Contingência está excluída.

³⁰ O orçamento da COFOG desconsidera o valor dos ajustes.

9. PLOA 2022 marcado pela COFOG

Tabela 2. Estimativa da Classificação COFOG (*Classification of Functions of Government, das Nações Unidas*) do PLOA 2022, em R\$.

Despesa por função de governo - Governo Central Orçamentário		R\$ Milhões	
		PLOA 2022	
7	Despesa total	R\$	2.007.679,64
701	Serviços públicos gerais	R\$	394.026,00
7011	Poder executivo, legislativo, assuntos fiscais, financeiros e externos	R\$	82.288,41
7012	Ajuda econômica externa		
7013	Serviços gerais	R\$	7.139,13
7014	Pesquisa básica	R\$	2.997,46
7015	Pesquisa e desenvolvimento de serviços públicos gerais	R\$	32,18
7016	Serviços públicos gerais não especificados	R\$	11.365,12
7017	Transações da dívida pública ¹		
7018	Transferências de caráter geral entre diferentes níveis de governo	R\$	290.203,70
702	Defesa	R\$	50.677,60
7021	Defesa militar	R\$	48.633,29
7022	Defesa civil	R\$	588,50
7023	Ajuda externa militar	R\$	16,87
7024	Pesquisa e desenvolvimento da defesa	R\$	1.279,95
7025	Defesa não especificada	R\$	158,98
703	Ordem pública e segurança	R\$	61.574,97
7031	Serviços de polícia	R\$	13.878,53
7032	Serviços de proteção contra incêndios	R\$	1.251,45
7033	Tribunais de justiça	R\$	44.600,41
7034	Estabelecimentos prisionais	R\$	324,68
7035	Pesquisa e desenvolvimento com a ordem pública e segurança	R\$	32,76
7036	Ordem pública e segurança não especificada	R\$	1.487,14
704	Assuntos econômicos	R\$	54.469,27
7041	Assuntos econômicos, comerciais e trabalhistas em geral	R\$	8.661,01
7042	Agricultura, silvicultura, pesca e caça	R\$	19.664,02
7043	Combustíveis e energia	R\$	4.170,57
7044	Mineração, indústria e construção	R\$	774,10
7045	Transportes	R\$	9.581,20
7046	Comunicações	R\$	2.432,97
7047	Outros setores	R\$	819,54
7048	Pesquisa e desenvolvimento de assuntos econômicos	R\$	8.358,43
7049	Outros assuntos econômicos	R\$	7,44
705	Proteção ambiental	R\$	3.740,82
7051	Gestão de resíduos	R\$	25,86
7052	Gestão de águas residuais	R\$	1.646,02
7053	Redução da poluição	R\$	18,35
7054	Proteção da biodiversidade e da paisagem	R\$	1.637,53
7055	Pesquisa e desenvolvimento da proteção ambiental	R\$	238,18

Despesa por função de governo - Governo Central Orçamentário		R\$ Milhões	
		PLOA 2022	
7056	Proteção ambiental não especificada	R\$	174,89
706	Habitação e serviços comunitários	R\$	3.032,11
7061	Desenvolvimento habitacional	R\$	1.087,75
7062	Desenvolvimento comunitário	R\$	27,06
7063	Abastecimento de água	R\$	1.866,34
7064	Iluminação pública		
7065	Pesquisa e desenvolvimento com habitação e serv. comunitários	R\$	50,95
7066	Habitação e serviços comunitários não especificados		
707	Saúde	R\$	159.396,88
7071	Produtos, instrumentos e equipamentos médicos	R\$	26.460,52
7072	Serviços ambulatoriais	R\$	27.673,48
7073	Serviços hospitalares	R\$	78.903,82
7074	Serviços de saúde pública	R\$	6.122,53
7075	Pesquisa e desenvolvimento com a saúde	R\$	3.307,28
7076	Saúde não especificada	R\$	16.929,25
708	Lazer, cultura e religião	R\$	1.748,04
7081	Serviços recreativos e desportivos	R\$	309,50
7082	Serviços culturais	R\$	1.235,75
7083	Serviços de rádio e tele difusão e de publicação	R\$	159,70
7084	Serviços religiosos e outros serviços comunitários		
7085	Pesquisa e desenvolvimento do lazer, cultura e religião	R\$	43,09
7086	Lazer, cultura e religião não especificados		
709	Educação	R\$	173.460,43
7091	Educação infantil e ensino fundamental	R\$	72.154,50
7092	Ensino fundamental II e médio	R\$	31.059,54
7093	Ensino pós-secundário e não superior	R\$	585,51
7094	Ensino superior	R\$	55.156,57
7095	Ensino não classificável por nível	R\$	512,75
7096	Serviços auxiliares da educação	R\$	4.743,96
7097	Pesquisa e desenvolvimento com a educação	R\$	1.004,93
7098	Educação não especificada	R\$	8.242,67
710	Proteção social	R\$	1.105.553,52
7101	Doença e invalidez	R\$	158.836,86
7102	Terceira idade	R\$	577.227,80
7103	Sobreviventes	R\$	223.241,68
7104	Família e filhos	R\$	38.854,82
7105	Desemprego	R\$	42.434,06
7106	Habitação	R\$	1.103,00
7107	Exclusão social não especificada	R\$	25.179,21
7108	Pesquisa e desenvolvimento de proteção social	R\$	25,83
7109	Proteção social não especificada	R\$	38.650,27

Fonte: SIOP e SIAFI. Elaboração: SOF/SETO/ME

Nota: 1. No cômputo da COFOG, o valor das transações da dívida pública é apresentado como ajuste orçamentário, ou seja, por fora do orçamento da COFOG. Os valores apresentados são computados pelo IBGE e são derivados do Banco Central do Brasil, dos Demonstrativos Contábeis do FGTS e do Fundo remanescente do PIS/PASEP.

Tabela 3. Estimativa da Classificação COFOG (*Classification of Functions of Government, das Nações Unidas*) no PLOA 2022, em US\$.

Expenditure by function of government - Budgetary Central Government		US\$ Millions (US\$ 1 = R\$ 5,15)	
		PLOA 2022	
7	EXPENDITURE	US\$	389.840,71
701	General public services	US\$	76.509,90
7011	Executive and legislative organs, financial and fiscal affairs, external affairs	US\$	15.978,33
7012	Foreign economic aid		
7013	General services	US\$	1.386,24
7014	Basic research	US\$	582,03
7015	R & D General public services	US\$	6,25
7016	General public services not elsewhere classified	US\$	2.206,82
7017	Public debt transactions		
7018	Transfers of general character between levels of government	US\$	56.350,23
702	Defense	US\$	9.840,31
7021	Military defense	US\$	9.443,36
7022	Civil defense	US\$	114,27
7023	Foreign military aid	US\$	3,28
7024	R & D Defense	US\$	248,53
7025	Defense not elsewhere classified	US\$	30,87
703	Public order and safety	US\$	11.956,31
7031	Police services	US\$	2.694,86
7032	Fire protection services	US\$	243,00
7033	Law courts	US\$	8.660,27
7034	Prisons	US\$	63,05
7035	R & D Public order and safety	US\$	6,36
7036	Public order and safety not elsewhere classified	US\$	288,77
704	Economic affairs	US\$	10.576,56
7041	General economic, commercial, and labor affairs	US\$	1.681,75
7042	Agriculture, forestry, fishing, and hunting	US\$	3.818,26
7043	Fuel and energy	US\$	809,82
7044	Mining, manufacturing, and construction	US\$	150,31
7045	Transport	US\$	1.860,43
7046	Communication	US\$	472,42
7047	Other industries	US\$	159,13
7048	R & D Economic affairs	US\$	1.623,00
7049	Economic affairs not elsewhere classified	US\$	1,44
705	Environmental protection	US\$	726,37
7051	Waste management	US\$	5,02
7052	Waste water management	US\$	319,62
7053	Pollution abatement	US\$	3,56
7054	Protection of biodiversity and landscape	US\$	317,97
7055	R & D Environmental protection	US\$	46,25
7056	Environmental protection not elsewhere classified	US\$	33,96
706	Housing and community amenities	US\$	588,76
7061	Housing development	US\$	211,21

Expenditure by function of government - Budgetary Central Government		US\$ Millions (US\$ 1 = R\$ 5,15)	
		PLOA 2022	
7062	Community development	US\$	5,26
7063	Water supply	US\$	362,40
7064	Street lighting		
7065	R & D Housing and community amenities	US\$	9,89
7066	Housing and community amenities not elsewhere classified		
707	Health	US\$	30.950,85
7071	Medical products, appliances, and equipment	US\$	5.137,96
7072	Outpatient services	US\$	5.373,49
7073	Hospital services	US\$	15.321,13
7074	Public health services	US\$	1.188,84
7075	R & D Health	US\$	642,19
7076	Health not elsewhere classified	US\$	3.287,23
708	Recreation, culture and religion	US\$	339,43
7081	Recreational and sporting services	US\$	60,10
7082	Cultural services	US\$	239,95
7083	Broadcasting and publishing services	US\$	31,01
7084	Religious and other community services		
7085	R & D Recreation, culture, and religion	US\$	8,37
7086	Recreation, culture, and religion not elsewhere classified		
709	Education	US\$	33.681,64
7091	Pre-primary and primary education	US\$	14.010,58
7092	Secondary education	US\$	6.030,98
7093	Postsecondary nontertiary education	US\$	113,69
7094	Tertiary education	US\$	10.710,01
7095	Education not definable by level	US\$	99,56
7096	Subsidiary services to education	US\$	921,16
7097	R & D Education	US\$	195,13
7098	Education not elsewhere classified	US\$	1.600,52
710	Social protection	US\$	214.670,59
7101	Sickness and disability	US\$	30.842,11
7102	Old age	US\$	112.083,07
7103	Survivors	US\$	43.347,90
7104	Family and children	US\$	7.544,63
7105	Unemployment	US\$	8.239,62
7106	Housing	US\$	214,17
7107	Social exclusion not elsewhere classified	US\$	4.889,17
7108	R & D Social protection	US\$	5,01
7109	Social protection not elsewhere classified	US\$	7.504,91

Fonte: SIOP e SIAFI. Elaboração: SOF/SETO/ME.