

Instrukcja Obsługi

Spis treści

| | |
|---|----|
| 1. Uruchamianie | 3 |
| 1.1 Oprogramowanie | 3 |
| 1.2 Sposób uruchomienia programu (Visual Studio 2022) | 3 |
| 2. Korzystanie z aplikacji | 5 |
| 2.1 Wybór Na miejscu | 6 |
| 2.2 Na dowóz | 6 |
| 3. Składanie zamówienia | 8 |
| 3.1 Dodawanie potraw do zamówienia | 8 |
| 3.2 Usuwanie dodanych pozycji | 9 |
| 4. Finalizacja zamówienia | 10 |
| 5. Wyjście z programu bez składania zamówienia | 10 |

1.Uruchamianie

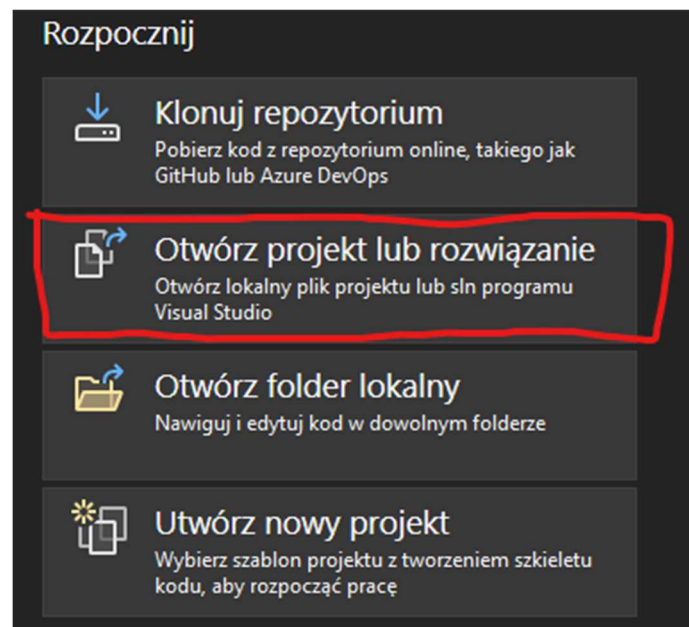
1.1 Oprogramowanie

Program został napisany w języku programowania C++. Aby go uruchomić trzeba wykorzystać oprogramowanie umożliwiające kompilowanie plików zapisanych w tym oto języku.

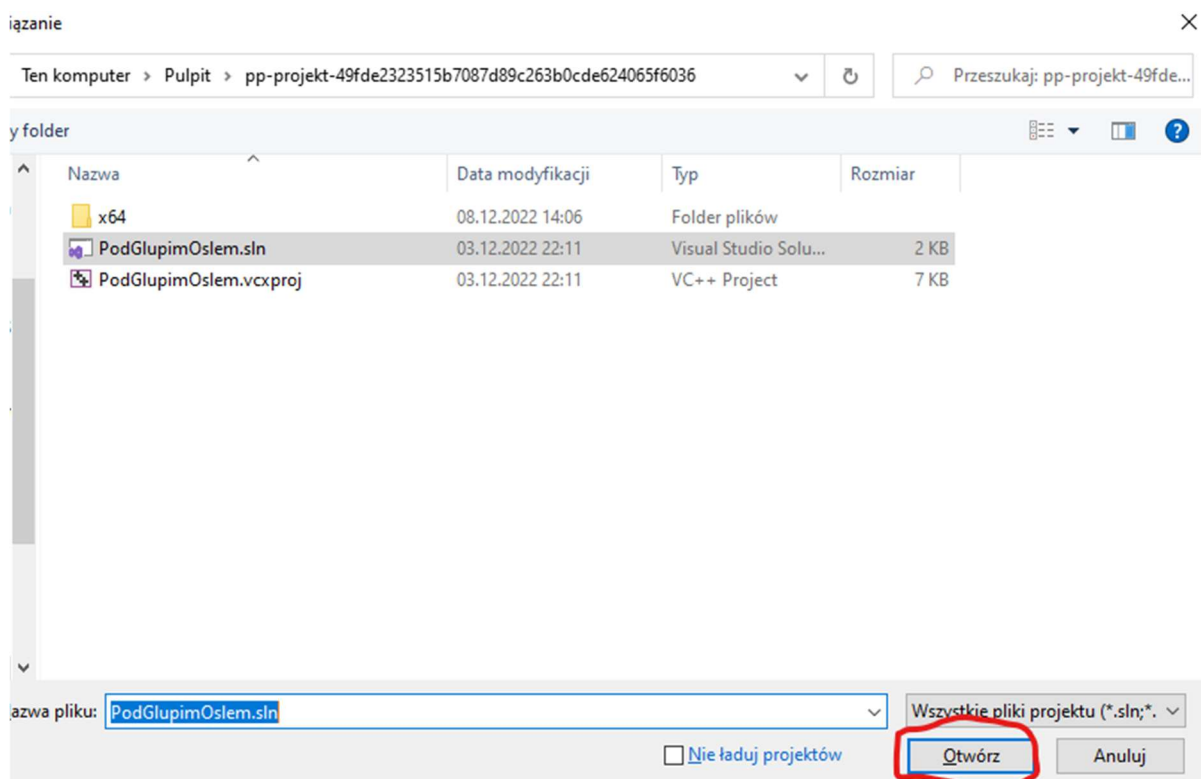
Takimi programami są między innymi: Visual Studio 2022, Dev-C++, Code::Blocks. Preferowanym oprogramowaniem jest Visual Studio 2022 ze względu na pełną kompatybilność z projektem.

1.2 Sposób uruchomienia programu (Visual Studio 2022)

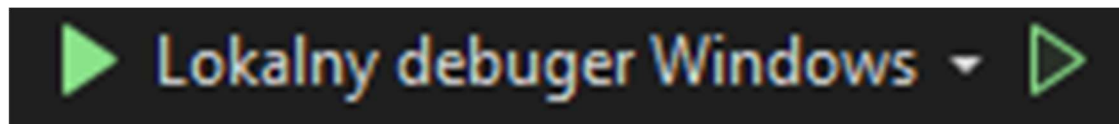
Uruchamiamy program Visual Studio 2022. Wybieramy opcję „Otwórz projekt lub rozwiązanie”.



Wyszukujemy plik „PodGlupimOslem.sln”. Zaznaczamy plik i klikamy otwórz.



Po otwarciu ujrzymy okno projektu. Aby uruchomić program klikamy opcję „Lokalny debugger Windows” lub „uruchom bez debugowania”(niezakolorowana strzałka).



2. Korzystanie z aplikacji

Korzystanie z aplikacji odbywa się za pomocą klawiatury. Wszelkie potrzebne informacje co do wykonywania kroków będą wyświetlane.

Po uruchomieniu aplikacji ukazuje nam się ekran z informacjami na temat restauracji „Pod Głupim Osłem” oraz prośba o podanie imienia.

```
Witamy w gospodzie "Pod Głupim Osłem"!
Adres: Bagienna 5, 21-370 Zasadniogorogród
Właściciel: Shrek Kerhs
Tel.: +48 732 054 143
Email: 1s8xhb@gmail.com
Godziny otwarcia: od poniedziałku do soboty, 10:00 - 22:00

Podaj swoje imię:
```

Należy wprowadzić imię. I zatwierdzić klawiszem „Enter”, jeżeli program działa poprawnie powinien wyświetlić poniższe zdanie z podanym imieniem.

```
Podaj swoje imię: Janek
Witaj Janek
```

Wraz z przywitaniem użytkownika pojawi się nam możliwość wyboru czy chcemy zamówić na miejscu czy na wynos.

```
Czy danie ma być na miejscu czy na dowóz?  
[1] Na miejscu  
[2] Na dowóz
```

2.1 Wybór Na miejscu

Kiedy postanowimy, że chcemy wybrać zamówienie na miejscu musimy wprowadzić „1” za pomocą klawiatury i zaakceptować wybór po przez klawisz „Enter”. Po zatwierdzeniu wyboru dostajemy informację o wyborze stolika. Aby wybrać stół wprowadzamy za pomocą klawiatury liczbę od 1 do 15. I akceptujemy za pomocą klawisza „Enter”.

```
Wybierz numer stolika [1-15]
```

Po wybraniu stolika dostajemy informację zwrotną o tym który stół wybraliśmy. Dostajemy teraz możliwość wybrania co chcemy zamówić.

2.2 Na dowóz

Kiedy postanowimy, że chcemy wybrać zamówienie na wynos musimy wprowadzić „2” za pomocą klawiatury i zaakceptować wybór po przez klawisz „Enter”. Po zatwierdzeniu wyboru dostajemy prośbę o podanie adresu dostawy. Wprowadzamy adres za pomocą klawiatury i akceptujemy za pomocą „Enter”.

Podaj adres na który mamy dostarczyć posiłek
Bagienna

Twój adres to:
Bagienna

Po podaniu adresu dostajemy informację zwrotną o tym gdzie będzie dostarczone zamówienie. Następnie jesteśmy proszeni o podanie godziny dostawy. Wprowadzamy godziny pełne z zakresu działania firmy i akceptujemy za pomocą klawisza „Enter”. Dostajemy teraz możliwość wybrania co chcemy zamówić.

3. Składanie zamówienia

Kiedy wyświetli nam się menu z potrawami możemy przystąpić do składania zamówienia.

3.1 Dodawanie potraw do zamówienia

Składanie zamówienia odbywa się za pomocą klawiatury po przez wybór cyfr z zakresu od 1 do 10 akceptujemy za pomocą klawisza „Enter”. Następnie wyświetla się opcja wyboru ilości porcji którą również wpisujemy za pomocą klawiatury i akceptujemy za pomocą klawisza „Enter”.

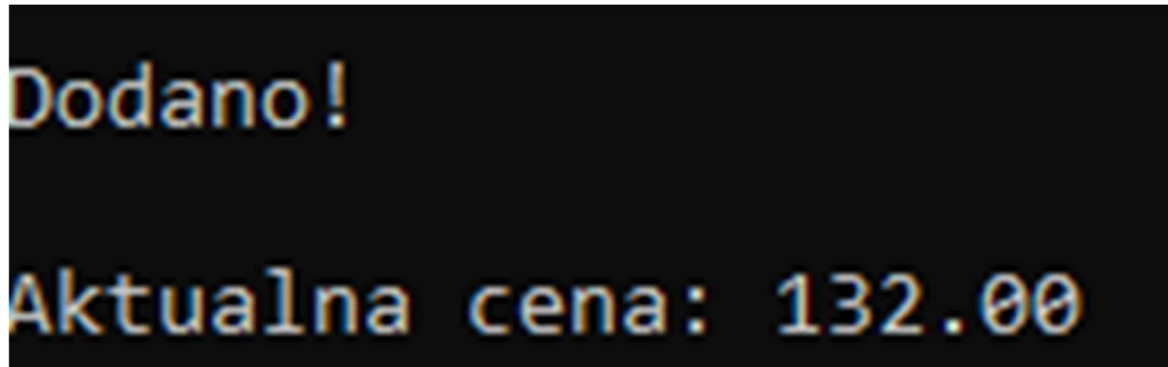
```
Aktualna cena: 0.00
Menu:
[1] Zupa z oczu (oczy, woda), 11.00
[2] Udu z goblina (mięso z gobilina, przyprawy), 16.00
[3] Spaghetti z ogonów szczura w sosie pomidorowym (ogony szczura, pomidory), 17.00
[4] Pieczeń z dzika (dzik, włoszczyzna), 35.00
[5] Sałatka (sałata, ogórek, rukola, ser kozi, pomidor, papryka, kukurydza), 20.00
[6] Gołąbki z gołębi (kapusta, gołąb), 18.00
[7] Wątróbka z niedźwiedzia (niedźwiedź, cebula), 25.00
[8] Cebulanka (zupa z cebuli) (cebula, woda), 10.00
[9] Filet z wieloryba (GIGA PORCJA) (wieloryb, przyprawy), 50.00
[10] Dżdżownice na głębokim tłuszczu z jaka (dżdżownice, tłuszcz z jaka), 8.00
```

Ile chcesz porcji?

Po wpisaniu i akceptacji wyświetlona jest informacja o cenie za porcję, ilość porcji i łączna cena za wybraną pozycję. Wyświetlona jest także prośba o potwierdzenie pozycji. Wpisujemy „T” jeżeli chcemy zaakceptować lub „N” jeżeli chcemy zrezygnować i akceptujemy za pomocą klawisza „Enter”.

```
Czy na pewno chcesz dodać:
Zupa z oczu, 12 x 11.00, łącznie: 132.00
Potwierdź wpisując T (tak) lub N (nie):
```

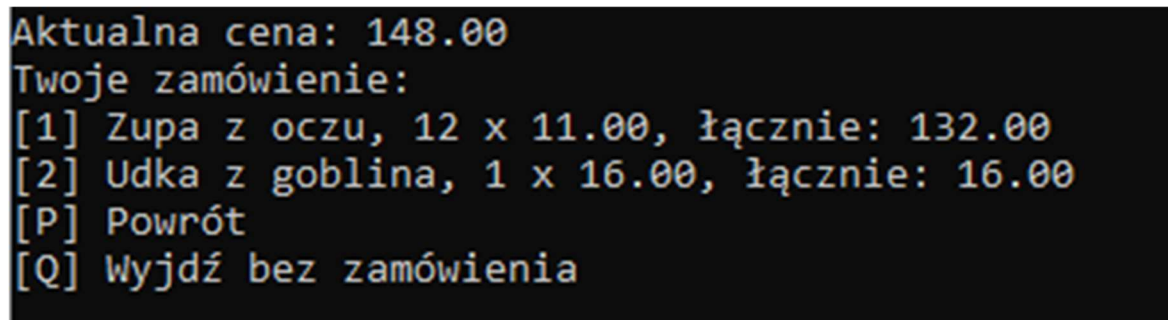

Po akceptacji dostajemy informację o dodaniu do zamówienia oraz jest aktualizowana cena zamówienia.



```
Dodano!  
Aktualna cena: 132.00
```

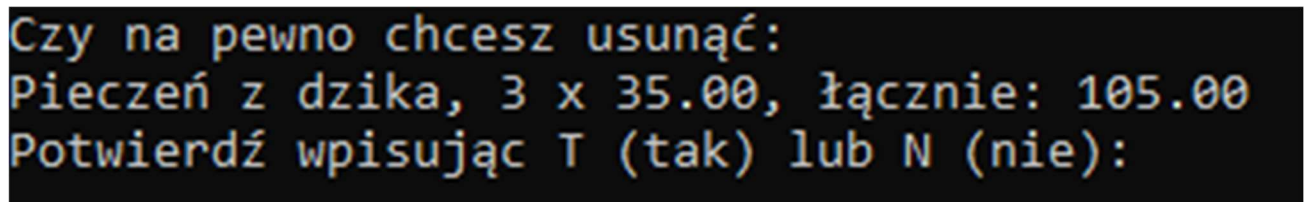
3.2 Usuwanie dodanych pozycji

Usuwanie wykonujemy wpisując „D” i akceptację klawiszem „Enter” gdy wyświetlane jest „Menu”. Wyświetla nam się nasze zamówienie z opcją wyboru co byśmy chcieli usunąć z zamówienia. Wybieramy za pomocą cyfry przypisanej do pozycji z zamówienia np. 2. I akceptujemy klawiszem „Enter”.



```
Aktualna cena: 148.00  
Twoje zamówienie:  
[1] Zupa z oczu, 12 x 11.00, łącznie: 132.00  
[2] Udka z goblina, 1 x 16.00, łącznie: 16.00  
[P] Powrót  
[Q] Wyjdź bez zamówienia
```

Następnym krokiem jest potwierdzenie czy jesteśmy pewni swojego wyboru. Wpisujemy „T” jeżeli chcemy zaakceptować lub „N” jeżeli chcemy zrezygnować i akceptujemy za pomocą klawisza „Enter”.

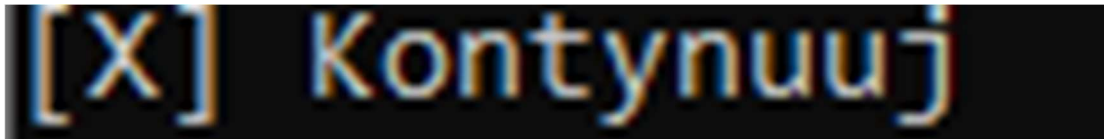


```
Czy na pewno chcesz usunąć:  
Pieczeń z dzika, 3 x 35.00, łącznie: 105.00  
Potwierdź wpisując T (tak) lub N (nie):
```

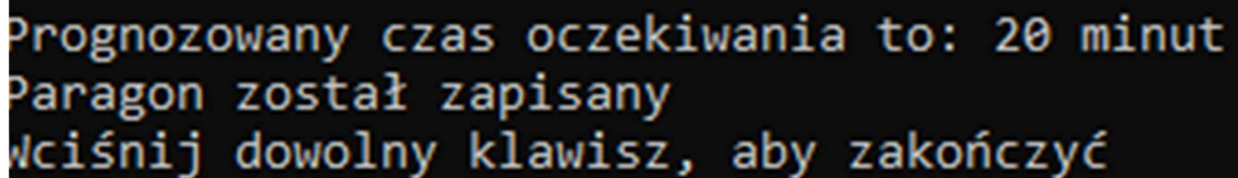
Następnie możemy usunąć następną pozycję. Możemy też wrócić do menu zamawiania za pomocą klawisza „P” lub wyjść z aplikacji bez składania zamówienia za pomocą klawisza „Q”.

4.Finalizacja zamówienia

Kiedy zakończymy wybór interesujących nas dań możemy przejść do złożenia naszego zamówienia za pomocą opcji „[X] Kontynuuj” którą uruchamiamy po przez wprowadzeni „X” za pomocą klawiatury i akceptacje klawiszem „Enter”.

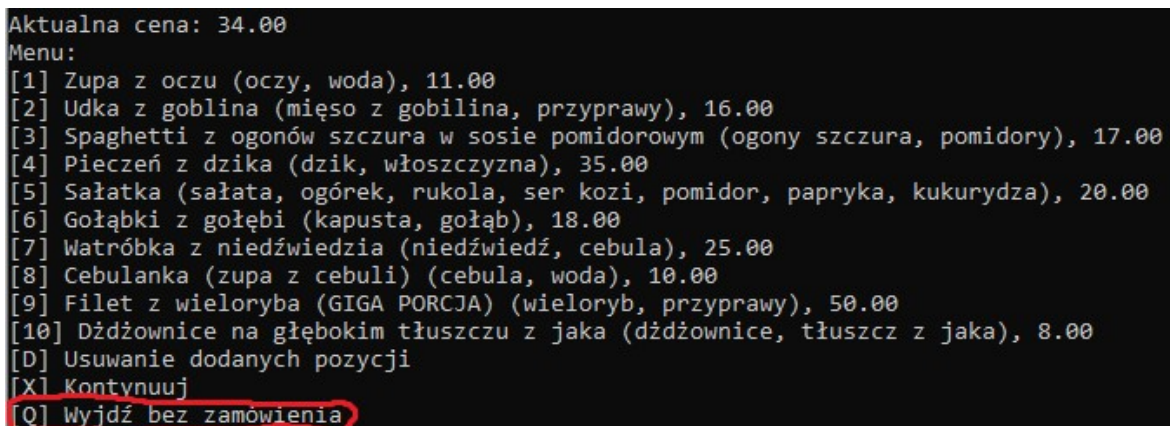


Kiedy to zrobimy dostaniemy informację o przewidywanym czasie przygotowania dań oraz zostanie utworzony paragon.

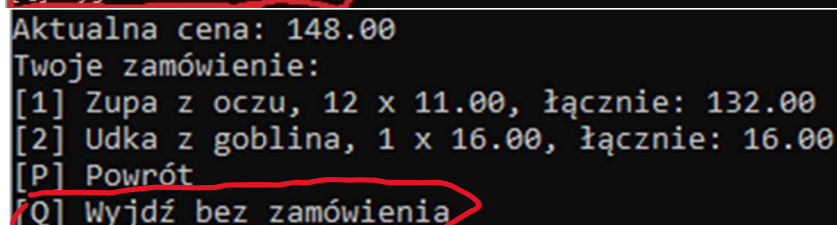


5.Wyjście z programu bez składania zamówienia

Kiedy postanowimy, że nie chcemy składać zamówienia wpisujemy „Q” gdy wyświetlane jest Menu bądź kiedy usuwamy produkt z zamówienia i akceptujemy za pomocą klawisza „Enter”.



```
Aktualna cena: 34.00
Menu:
[1] Zupa z oczu (oczy, woda), 11.00
[2] Udka z goblina (mięso z gobilina, przyprawy), 16.00
[3] Spaghetti z ogonów szczura w sosie pomidorowym (ogony szczura, pomidory), 17.00
[4] Pieczeń z dzika (dzik, włoszczyzna), 35.00
[5] Sałatka (sałata, ogórek, rukola, ser kozi, pomidor, papryka, kukurydza), 20.00
[6] Gołąbki z gołębi (kapusta, gołąb), 18.00
[7] Watróbka z niedźwiedzia (niedźwiedź, cebula), 25.00
[8] Cebulanka (zupa z cebuli) (cebula, woda), 10.00
[9] Filet z wieloryba (GIGA PORCJA) (wieloryb, przyprawy), 50.00
[10] Dżdżownice na głębokim tłuszczu z jaka (dżdżownice, tłuszcz z jaka), 8.00
[D] Usuwanie dodanych pozycji
[X] Kontynuuj
[Q] Wyjdź bez zamówienia
```



```
Aktualna cena: 148.00
Twoje zamówienie:
[1] Zupa z oczu, 12 x 11.00, łącznie: 132.00
[2] Udka z goblina, 1 x 16.00, łącznie: 16.00
[P] Powrót
[Q] Wyjdź bez zamówienia
```