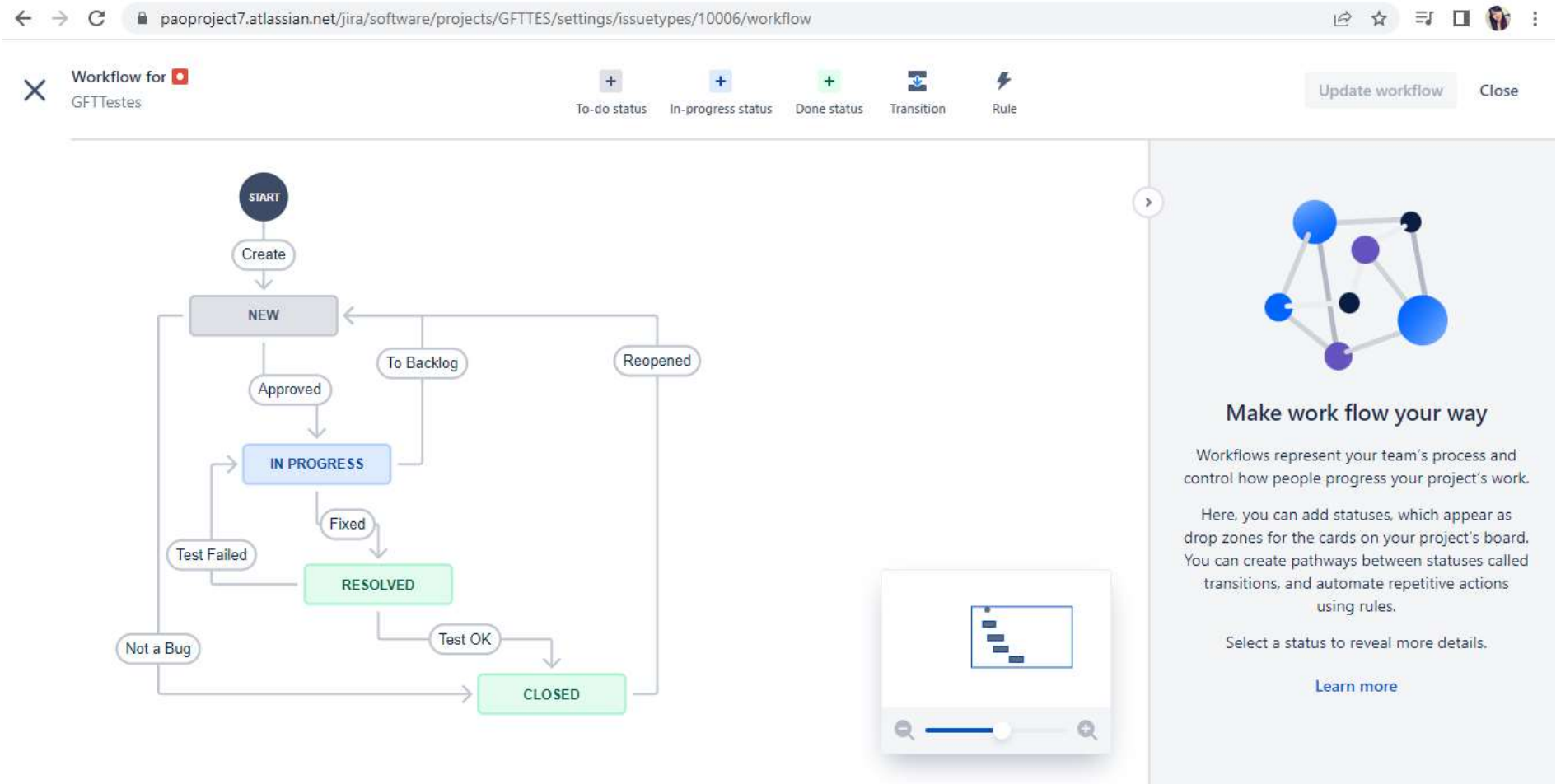
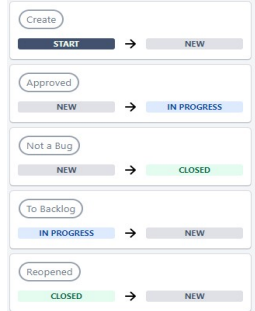
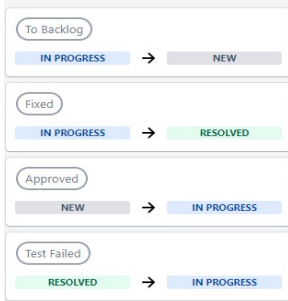
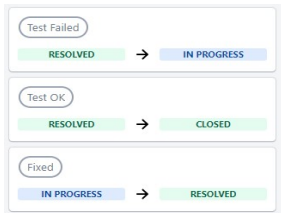



Plano Fluxo Trabalho - Ciclo de Vida Bug



Plano Fluxo Trabalho - Ciclo de Vida Bug

STATUS	OWNER	DESCRIPTION	TRANSITIONS
NEW	Dev Lead / Dev Team	O issue é criado e assume o status "NEW". Este status contém todos os problemas a serem analisados para determinar se é um BUG ou não. O processo deve ser totalmente documentado.	
IN PROGRESS	Dev team	O caso é atribuído a um desenvolvedor para gerar a respectiva solução. Caso o desenvolvedor considere que não é um bug, ele pode devolvê-lo ao Backlog com a respectiva justificativa. O processo deve ser totalmente documentado	
RESOLVED	QA Team	Após a correção do BUG, são realizados testes para confirmar que ele foi corrigido. Se o teste for bem-sucedido, o caso é encerrado. Se não for resolvido, deve ser devolvido à equipe de desenvolvimento. O processo deve ser totalmente documentado	
CLOSED	QA Lead / QA Team	Este é o estado final do fluxo. Caso o Bug continue sendo apresentado, o caso é reaberto para sua respectiva análise. O processo deve ser totalmente documentado	

[GFTTES-7] Como usuário desejo adicionar produtos na pagina "Productos" para poder encontrá-los no carrinho de compras na loja virtual			
Created: 26/Jan/23 Updated: 26/Jan/23			
Status:	IN PROGRESS		
Project:	GFTTestes		
Components:	None		
Affects versions:	None		
Fix versions:	None		
Type:	Story	Priority:	Medium
Reporter:	Paola Parra	Assignee:	Unassigned
Resolution:	Unresolved	Votes:	0
Labels:	None		
Remaining Estimate:	Not Specified		
Time Spent:	Not Specified		
Original estimate:	Not Specified		
Rank:	0 i0001b:		
Sprint:	GFTTES Sprint 1		

Comments

Comment by Paola Parra [26/Jan/23]

1. **Valor:** a adição de produtos é importante, pois garante que os produtos adquiridos pelo cliente possam ser visualizados no carrinho de compras e fornece um dos principais insumos para a realização da compra.

2. **Narrativa de Usuario:**


1. **Como:** Cliente

2. **Eu quero:** adicionar produtos na pagina "Productos"

3. **Para:** poder encontrá-los no carrinho de compras na loja virtual

3. **Requisitos:**

1. **Atores:** Cliente

2. **Interfaces:** Ver documento em anexo UI/UX  **GFTTES-7** IN PROGRESS

3. **Dados:**

1. Criacao de banco de dados/tabelas para armazenar informacoes do total de produtos e a administracao dos productos adicionados.

2. Criacao de API para integracao com front-end e banco de dados criado.

3. Criacao de tela de productos existentes (total de productos) para permitir que usuario adicione productos.

4. **Plataforma / Ambientes**

1. Web/Web Mobile

2. Devem ser configurados ambientes e pipelines respetivos.

5. **Criterios de aceite:**

1. **Cenario 1: Cliente adiciona um único produto**

1. Given o cliente esteja na tela de produtos

2. When clicar em "ADD TO CART"

3. Then o produto é adicionado ao carrinho de compras e botao muda para "REMOVE"

2. **Cenario 2: Cliente adiciona dois produtos quem são seguidos**

1. Given o cliente esteja na tela de produtos

2. When clicar em "ADD TO CART" de um produto.

3. And clicar em "ADD TO CART" de outro produto que está ao lado do primeiro selecionado.

4. Then eles serão adicionados no carrinho de compras na ordem em que foram adicionados e os botoes mudam para "REMOVE"

3. **Cenario 3: Cliente adiciona dois produtos quem nao são seguidos**

1. Given o cliente esteja na tela de produtos

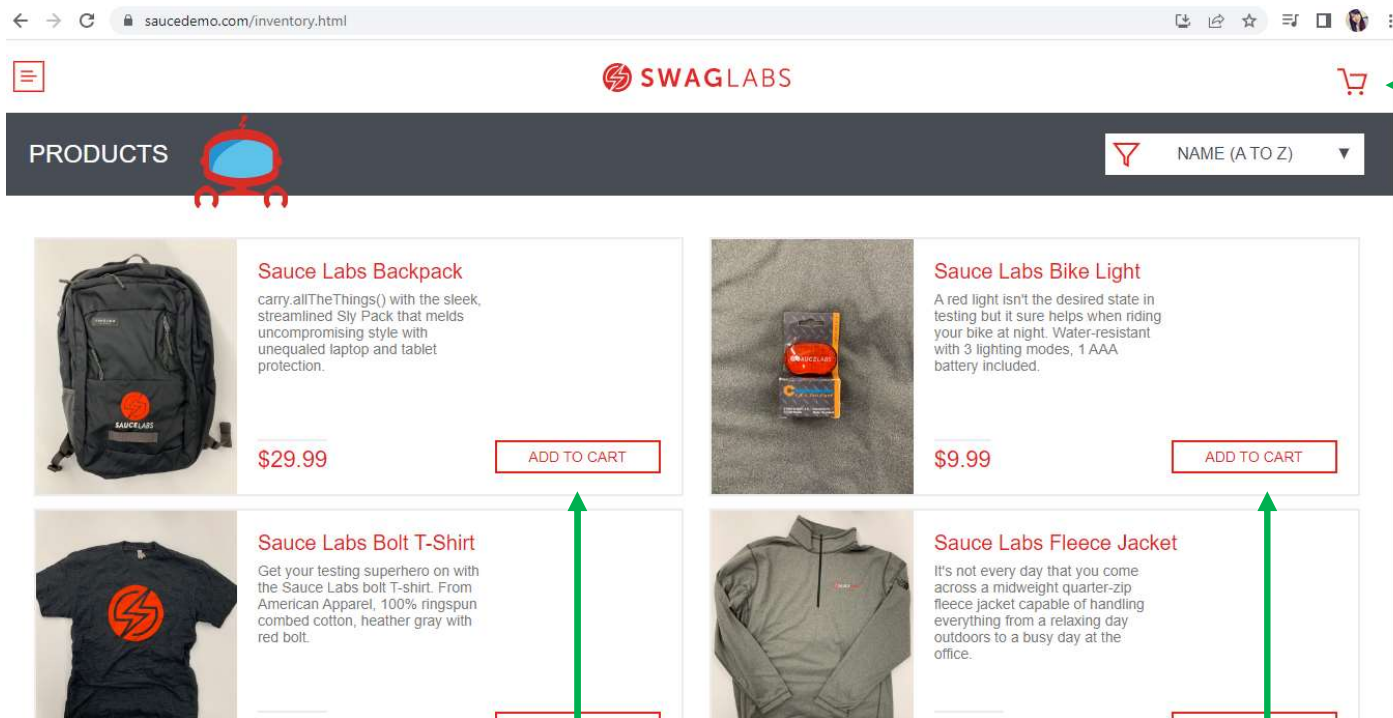
2. When clicar em "ADD TO CART" de um produto.

3. And clicar em "ADD TO CART" de outro produto que não está ao lado do primeiro selecionado.

4. Then eles serão adicionados no carrinho de compras na ordem em que foram adicionados e os botoes mudam para "REMOVE"

Generated at Thu Jan 26 21:01:26 UTC 2023 by Paola Parra using Jira 1001.0.0-SNAPSHOT#100214-sha1:634fa42673934690da187fee8282087cff56d9ec.

INTERFACES UI/UX GFTTES-7



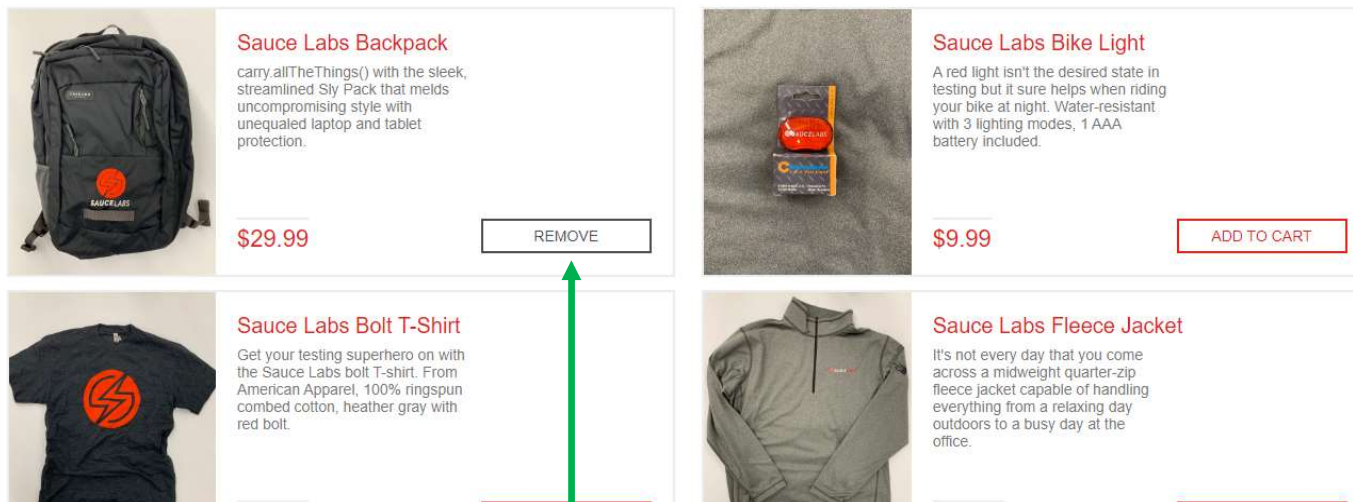
Botão Carrinho de Compras
con quantidade de produto
adicionado

Botões para adicionar
produto

INTERFACES UI/UX GFTTES-7




Botão Carrinho de Compras
com a quantidade de produto
adicionado



Botão após produto foi
adicionado

[GFTTES-8] Como usuário desejo na página "Productos" remover produtos já adicionados a fim de não os exiba no carrinho de compras Created: 26/Jan/23 Updated: 26/Jan/23			
Status:	IN PROGRESS		
Project:	GFTTestes		
Components:	None		
Affects versions:	None		
Fix versions:	None		
Type:	Story	Priority:	Medium
Reporter:	Paola Parra	Assignee:	Unassigned
Resolution:	Unresolved	Votes:	0
Labels:	None		
Remaining Estimate:	Not Specified		
Time Spent:	Not Specified		
Original estimate:	Not Specified		
Rank:	0 i0001j:		
Sprint:	GFTTES Sprint 1		

Comments

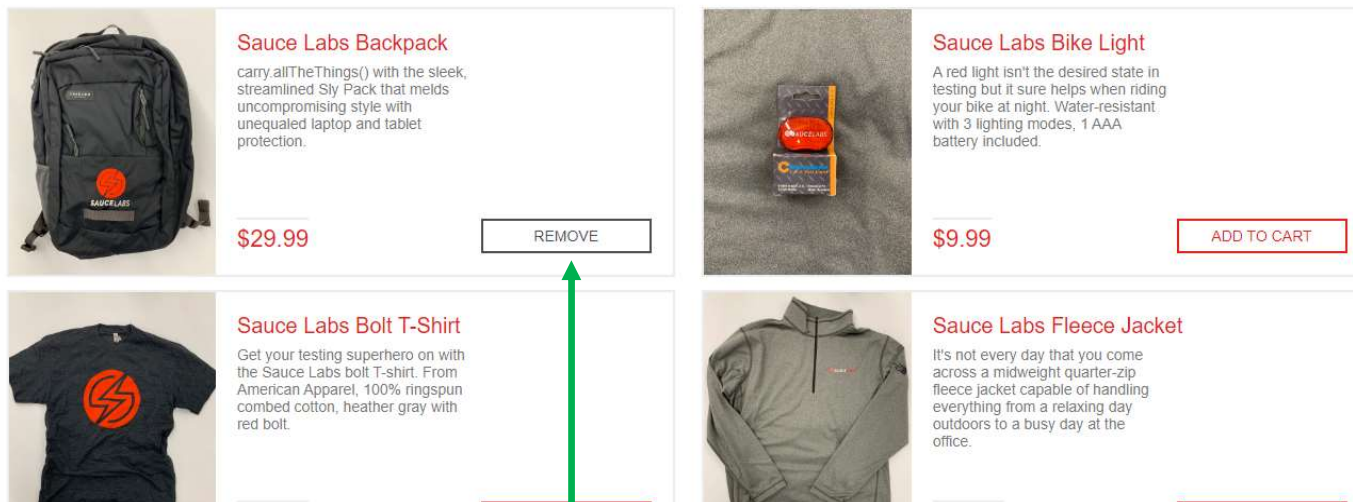
Comment by Paola Parra [26/Jan/23]	
<p>1. Valor: a remoção de produtos da página "Productos" é importante, pois permite que o usuário remova facilmente o produto e evita ter que ir ao carrinho de compras para removê-lo (caso seja necessário removê-lo). Isso também se traduz em economia de tempo e esforço.</p> <p>2. Narrativa de Usuário:</p> <p>1. Como: Cliente</p> <p>2. Eu quero: na página "Productos" remover produtos já adicionados ao carrinho de compras</p> <p>3. Para: que não os exiba no carrinho de compras</p> <p>3. Requisitos:</p> <p>1. Atores: Cliente</p> <p>2. Interfaces: Ver documento em anexo UI/UX  GFTTES-8 IN PROGRESS</p> <p>3. Dados:</p> <p>1. Banco de dados/tabelas existente onde estão armazenadas as informacoes dos productos adicionados.</p> <p>2. Gestao de API para integracao com front-end e banco de dados existente.</p> <p>3. Ajuste da tela de "Productos" existente para permitir que usuario possa remover produtos diretamente.</p> <p>4. Plataforma / Ambientes</p> <p>1. Web/Web Mobile</p> <p>2. Devem ser configurados ambientes e pipelines respectivos.</p> <p>5. Critérios de aceite:</p> <p>1. Cenário 1: Cliente remove um único produto da página de "Productos"</p> <p>1. Given o cliente esteja na tela de produtos</p> <p>2. And há um produto adicionado</p> <p>3. When clicar em "REMOVE" sobre o produto adicionado anteriormente</p> <p>4. Then o produto é removido ao carrinho de compras e o botão muda para "ADD TO CART"</p> <p>2. Cenário 2: Cliente remueve dois produtos da página de "Productos"</p> <p>1. Given o cliente esteja na tela de produtos</p> <p>2. And há dois produtos adicionados</p> <p>3. When clicar em "REMOVE" sobre os dois produtos adicionados anteriormente</p> <p>4. Then os produtos sao removidos ao carrinho de compras na mesma ordem de remoção e os dois botoes mudam para "ADD TO CART"</p>	

Generated at Thu Jan 26 21:02:51 UTC 2023 by Paola Parra using Jira 1001.0.0-SNAPSHOT#100214-sha1:634fa42673934690da187fee8282087cff56d9ec.

INTERFACES UI/UX GFTTES-8

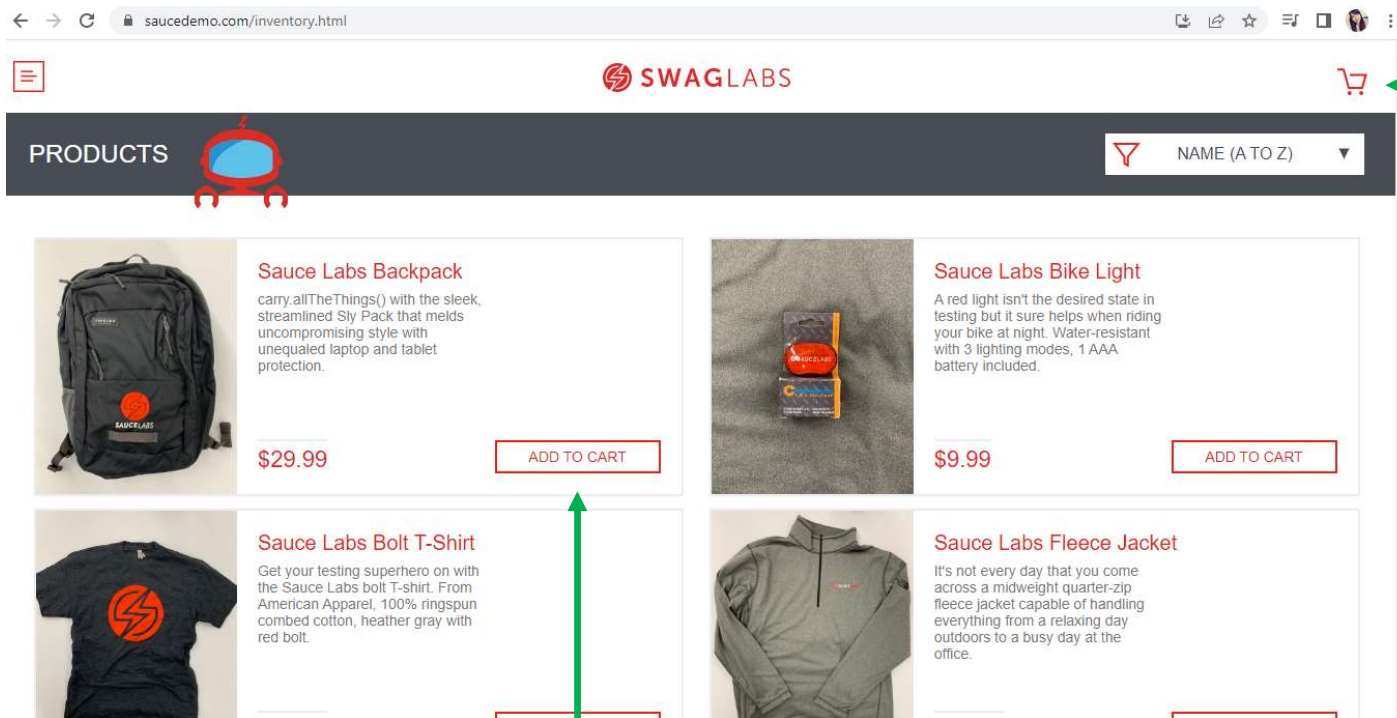


Botão Carrinho de Compras
com a quantidade de produto
com possibilidade de remover



Botão para remover produto

INTERFACES UI/UX GFTTES-8



Botão com a quantidade total de produto ainda no Carrinho de Compras

Botão após clicar em "REMOVE"



Casos de Teste - Técnica Step-by-Step

The screenshot shows the Jira Software interface for a project named 'GFTTestes'. The left sidebar contains navigation options under 'PLANNING' (Roadmap, Backlog, Board) and 'DEVELOPMENT' (Code, Project pages, Zephyr Scale, Add shortcut, Project settings). The main area displays the 'Zephyr Scale' tool interface, which includes tabs for 'Test Cases', 'Test Cycles', 'Test Plans', and 'Reports'. The 'Test Cases' tab is active, showing a list of test cases. The list has columns for 'P', 'Key', 'V', 'Name', 'Status', and 'R'. Two test cases are visible: 'GFTTES-T4' and 'GFTTES-T3', both marked as 'APPROVED'. The interface also includes a search bar, a 'New Test Case' button, and a 'Configuration' button.

paoproject7.atlassian.net/projects/GFTTES?selectedItem=com.atlassian.plugins.atlassian-connect-plugin:com.kanoah.test-manager__main-project-page#/...

Jira Software Your work Projects Filters Dashboards People Apps Create Search

GFTTestes Software project

PLANNING

- Roadmap
- Backlog
- Board

DEVELOPMENT

- Code
- Project pages
- Zephyr Scale
- Add shortcut
- Project settings

You're in a team-managed project Learn more

SMARTBEAR Zephyr Scale

Configuration

Test Cases Test Cycles Test Plans Reports

+ New Folder Search ...

+ New Test Case Archive Clone More Search... Filters

<input type="checkbox"/>	P	Key	V	Name	Status	R
<input type="checkbox"/>		GFTTES-T4	1.0	Cliente adiciona dois produtos quem são seguidos	APPROVED	
<input type="checkbox"/>		GFTTES-T3	1.0	Cliente adiciona um único produto	APPROVED	

1 - 2 of 2

Caso de Teste – GFTTES-T3

←

→

↺

paoproject7.atlassian.net/projects/GFTTES?selectedItem=com.atlassian.plugins.atlassian-connect-plugin:com.kanoah.test-manager__main-project-page#/...

☆

≡

□

Update

Jira Software

Your work ▾

Projects ▾

Filters ▾

Dashboards ▾

People ▾

Apps ▾

Create

Q

Search

?

⚙

GFTTestes

Software project

PLANNING

Roadmap

Backlog

Board

DEVELOPMENT

Code

Project pages

Zephyr Scale

Add shortcut

Project settings

You're in a team-managed project

Learn more

GFTTestes / Test Cases / GFTTES-T3 (1.0)

Save

New Version

1.0 ...

Details

Test Script

Execution

Traceability

Attachments

Comments

History

Type: Step-by-Step ▾

⚙ ▾

Steps

...

STEP	TEST DATA	EXPECTED RESULT
1	O cliente clica em botao "ADD TO CART"	Click to type the test data
		o produto é adicionado ao carrinho de compras e botao muda para "REMOVE"


Hint: when editing the last step, press **tab** to add a new one.

?

Caso de Teste – GFTTES-T4


← → ↺ paoproject7.atlassian.net/projects/GFTTES?selectedItem=com.atlassian.plugins.atlassian-connect-plugin:com.kanoah.test-manager__main-project-page#/... ☆ 📄 🗑️ 🧑 Update

Jira Software Your work ▾ Projects ▾ Filters ▾ Dashboards ▾ People ▾ Apps ▾ Create 🔍 Search 🗨️ ? ⚙️ 🧑

**GFTTestes**
Software project


PLANNING
📅 Roadmap
📋 Backlog
📊 Board

DEVELOPMENT
🔗 Code

 **Zephyr Scale**

➕ Add shortcut
⚙️ Project settings

You're in a team-managed project
[Learn more](#)

 GFTTestes / Test Cases / GFTTES-T4 (1.0)

Cliente adiciona dois produtos quem são seguidos Save New Version 1.0 ...

Details **Test Script** Execution Traceability Attachments Comments History

Type: Step-by-Step ▾ ⚙️ ▾

Steps ...

STEP	TEST DATA	EXPECTED RESULT	
1	O cliente clica no botao "ADD TO CART" de um produto.	Click to type the test data	O produto é adicionado ao carrinho de compras e botao muda para "REMOVE"
2	O cliente clica no botao "ADD TO CART" de outro produto que está ao lado do primeiro selecionado.	Click to type the test data	O novo produto é adicionado ao total de produtos no carrinho de compras e botao muda para "REMOVE"

Hint: when editing the last step, press **tab** to add a new one.

?

Casos de Teste - Técnica BDD

paoproject7.atlassian.net/projects/GFTTES?selectedItem=com.atlassian.plugins.atlassian-connect-plugin:com.kanoah.test-manager__main-project-page#/...

Jira Software Your work Projects Filters Dashboards People Apps Create Search

GFTTestes Software project

PLANNING

- Roadmap
- Backlog
- Board

DEVELOPMENT

- Code

Project pages

- Zephyr Scale
- Add shortcut
- Project settings

You're in a team-managed project Learn more

SMARTBEAR Zephyr Scale Configuration

Test Cases Test Cycles Test Plans Reports

+ New Folder Search ... + New Test Case Archive Clone More Search... Filters

All test cases (6)

- Login (2)
- Adição de produtos (2)
- Remoção do produtos (2)

2 test cases are selected. Clear selection

<input checked="" type="checkbox"/>	P	Key	V	Name	Status	R
<input checked="" type="checkbox"/>		GFTTES-T5	1.0	Cliente remove um único produto da página de "Produtos"	APPROVED	
<input checked="" type="checkbox"/>		GFTTES-T6	1.0	Cliente remueve dois produtos da página de "Produtos"	APPROVED	

1 - 2 of 2

Archived test cases

Caso de Teste – GFTTES-T5

paoproject7.atlassian.net/projects/GFTTES?selectedItem=com.atlassian.plugins.atlassian-connect-plugin:com.kanoah.test-manager_main-project-page#/... Update

Jira Software Your work ▾ Projects ▾ Filters ▾ Dashboards ▾ People ▾ Apps ▾ Create Search ? ? ? ?

GFTTestes Software project

PLANNING

- Roadmap
- Backlog
- Board

DEVELOPMENT

- Code

Project pages

Zephyr Scale

Add shortcut

Project settings

You're in a team-managed project [Learn more](#)

GFTTestes / Test Cases / GFTTES-T5 (1.0)

Cliente remove um único produto da página de "Produtos"

Save New Version 1.0 ...

Details **Test Script** Execution Traceability Attachments Comments History

Type: BDD - Gherkin ▾

BDD - Gherkin Script

```
1 Given o cliente esteja na tela de produtos
2
3 And há um produto adicionado
4
5 When clicar em "REMOVE" sobre o produto adicionado anteriormente
6
7 Then o produto é removido ao carrinho de compras e o botão muda para "ADD TO CART"
```


Hint: [Get online help about BDD - Gherkin scripts.](#)

?

Caso de Teste – GFTTES-T6





← → ↻ paoproject7.atlassian.net/projects/GFTTES?selectedItem=com.atlassian.plugins.atlassian-connect-plugin:com.kanoah.test-manager__main-project-page#/testC... ☆ □ 🗑️ Update ⋮

Jira Software Your work ▾ Projects ▾ Filters ▾ Dashboards ▾ People ▾ Apps ▾ Create 🔍 Search 🔔 ? ⚙️ 👤


 **GFTTestes**
Software project

PLANNING
📅 Roadmap
📋 Backlog
📊 Board

DEVELOPMENT
🔗 Code

 Project pages
 **Zephyr Scale**
 Add shortcut
 Project settings

You're in a team-managed project
[Learn more](#)

 **GFTTestes / Test Cases / GFTTES-T6 (1.0)**

Cliente remove dois produtos da página de "Produtos" **Save** New Version 1.0 ⋮

Details **Test Script** Execution Traceability Attachments Comments History

Type: BDD - Gherkin ▾

BDD - Gherkin Script

```
1 Given o cliente esteja na tela de produtos
2
3 And há dois produtos adicionados
4
5 When clicar em "REMOVE" sobre os dois produtos adicionados anteriormente
6
7 Then os produtos são removidos ao carrinho de compras na mesma ordem de remoção e os dois botões mudam para "ADD TO CART"
```

Hint: [Get online help about BDD - Gherkin scripts.](#)

?