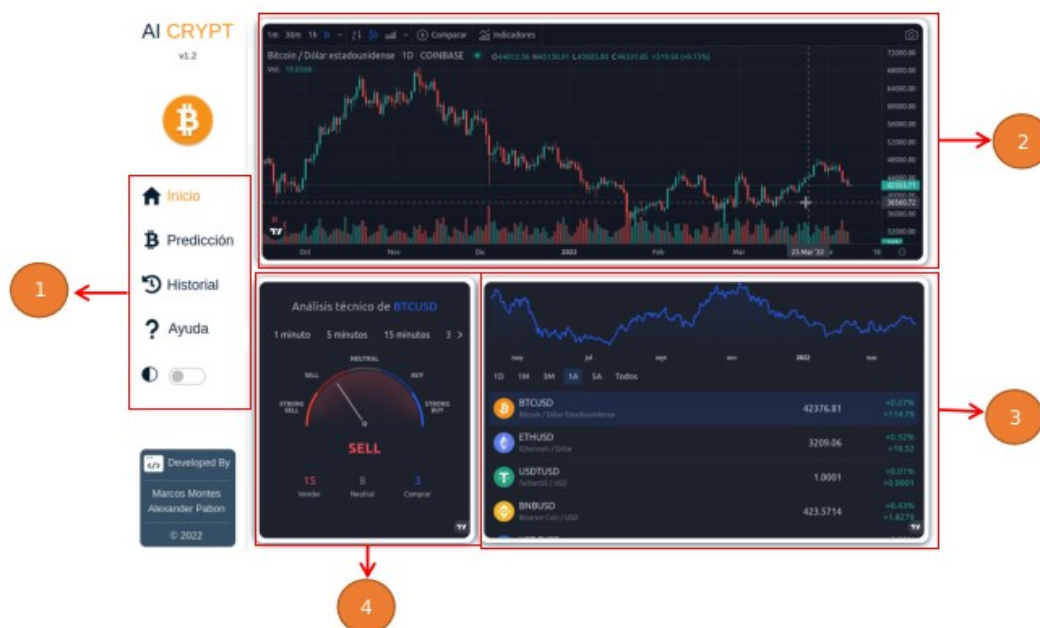


MANUAL DE USUARIO

Seccion inicio



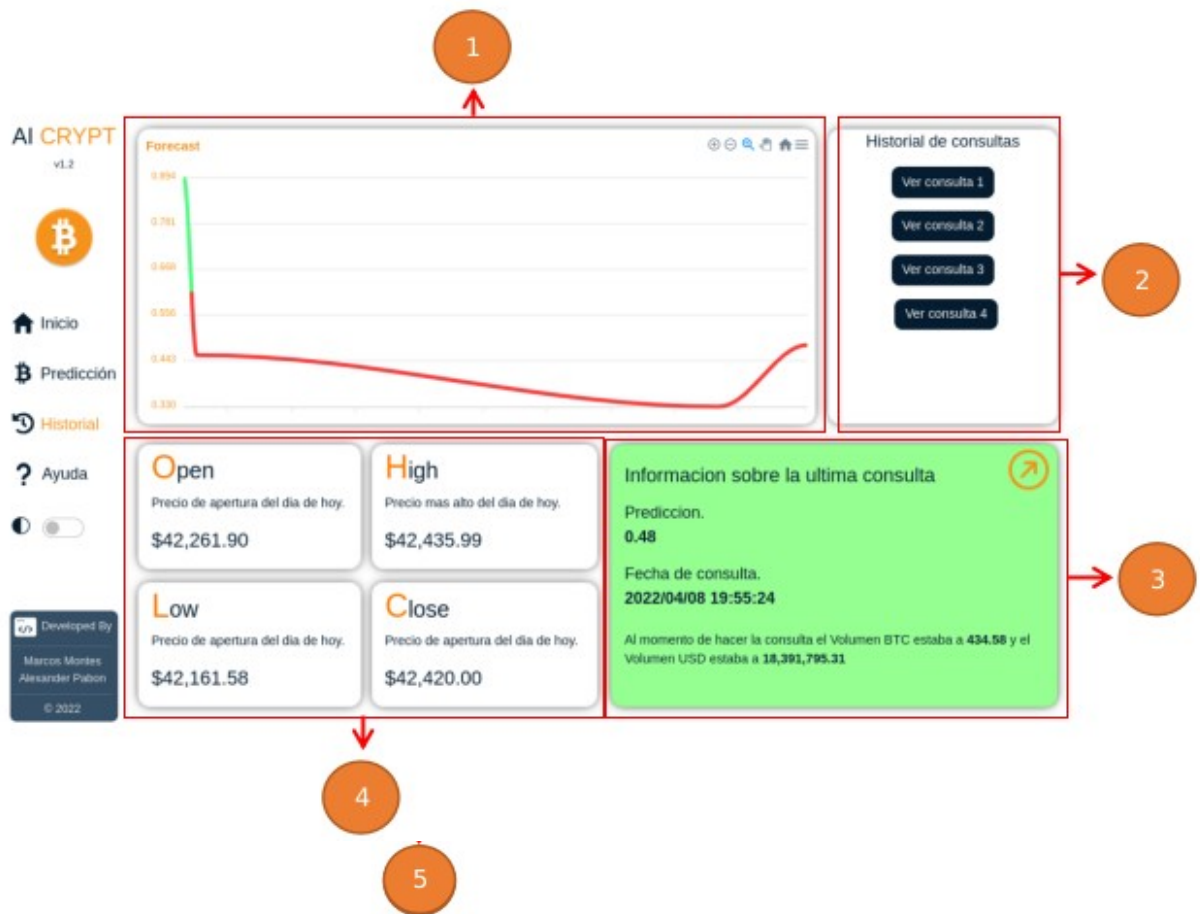
En esta sección encontraremos cuatro (4) módulos los cuales el numero uno (1) es una lista de los servicios principales de la página, el módulo numero dos (2) es un widget que permite al usuario visualizar el comportamiento del bitcoin en ciertos lapsos de tiempo, el módulo número tres (3) es un widget que permite al usuario ver de una forma gráfica el comportamiento de la tendencia del bitcoin y el módulo número cuatro (4) es un widget que permite al usuario ver de una forma más segmentada no solo el valor del bitcoin si no también algunas otras monedas en el mercado de las criptomonedas.

Seccion prediccion



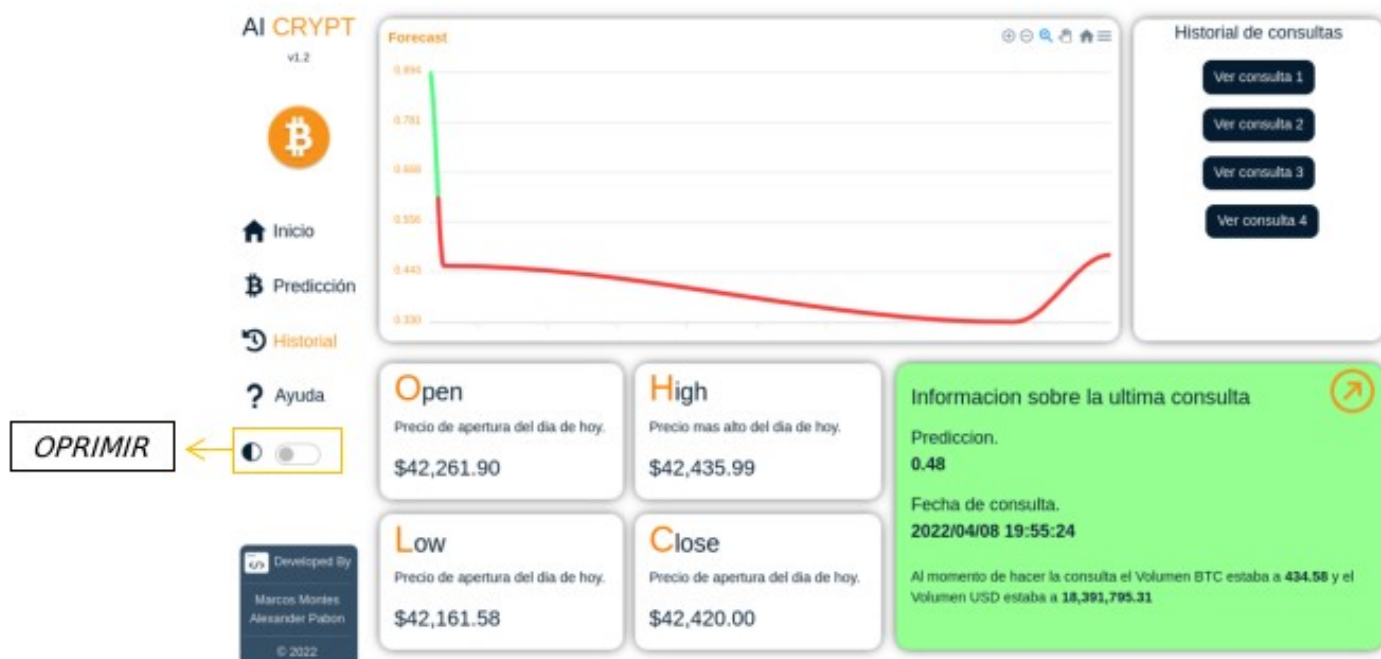
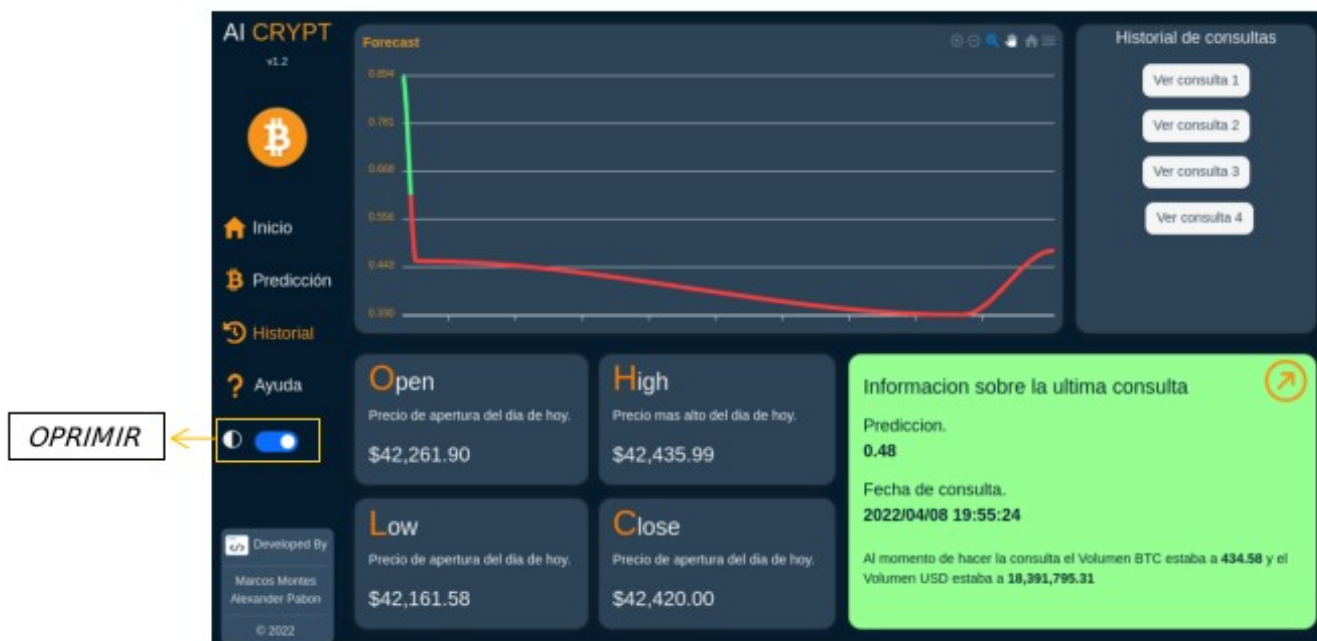
En esta sección encontraremos cinco (5) módulos los cuales el numero uno (1) es un botón el cual permite al usuario solicitar una predicción en tiempo real cada veinte (20) segundos, teniendo en cuenta el análisis técnico realizado por el modelo de machine learning, el módulo numero dos (2) permite al usuario visualizar los datos de apertura, precio más alto, precio más bajo y cierre al momento de la última predicción, el módulo número tres (3) permite al usuario visualizar los datos de los últimos treinta (30) días adjuntando una vela de la última predicción realizada, el módulo cuatro (4) permite al usuario ver la precisión del modelo de machine learning en saber la tendencia del mercado, el módulo cinco (5) permite al usuario visualizar la predicción en porcentaje y la fecha de la última predicción permitiendo al usuario diferenciar con un color “Rojo” si va bajar y con un color “Verde” si va a subir.

Seccion historial



En esta sección encontraremos cuatro (4) módulos los cuales el numero uno (1) permite al usuario visualizar mediante una gráfica el comportamiento de las predicciones que a realizado en la sección (Predicciones), el módulo dos (2) permite al usuario visualizar un historial de consultas realizadas y navegar por cada una de las consultas, el módulo tres (3) permite al usuario visualizar la predicción en porcentaje de la consulta seleccionada en el historial y la fecha de la predicción y el módulo cuatro (4) permite al usuario visualizar los datos de apertura, precio más alto, precio más bajo y cierre al momento de la predicción consultada.

Modo claro, modo oscuro



Terminos y Condiciones:

- Las predicciones que realiza el modelo son con datos históricos del bitcoin por tanto es susceptible a nuevos datos que puedan cambiar la predicción.
- La página está diseñada para darle al usuario un punto de vista de la posible subida o bajada del bitcoin, con estos datos el usuario es autónomo al tomar su decisión de invertir en esta moneda.
- El modelo tiene una precisión de la tendencia del cien (100) porciento en diferenciar la tendencia de la moneda, pero es susceptible a cambios por noticias extraordinarias de países al anunciar regulaciones a esta moneda.
- Este proyecto se realizó con fines académicos por ende está en su fase inicial.