


Ref:Reci 기기 제작 계획

2021년 8월 12일 목요일 오전 12:17

3D 모델링 - 케이스

전체 모습



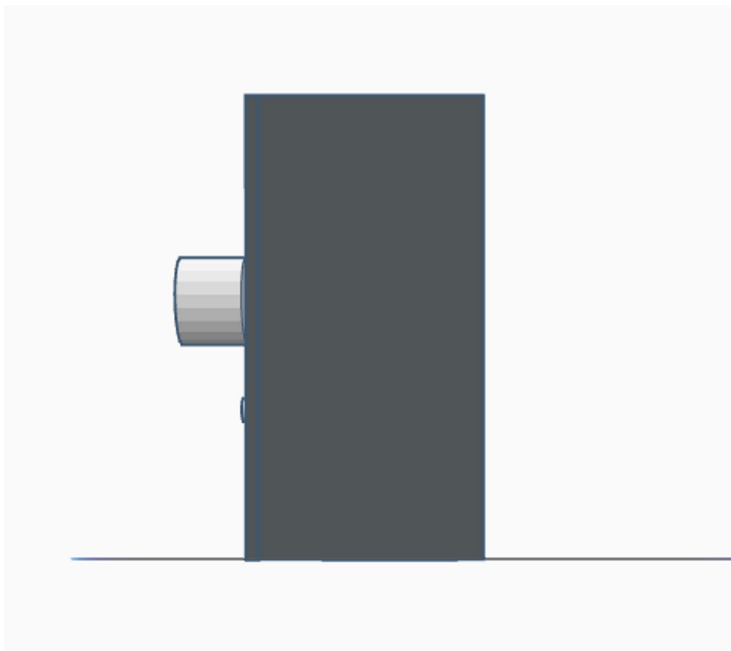
- 7인치 터치스크린
- 마이크
- 다이얼
- 카메라
- LED(카메라 보조용)

정면도



- ◎ 터치스크린 - 3M 양면 폼 테이프로 부착
- ◎ 마이크 - 3M 양면 폼 테이프로 부착
- ◎ 다이얼 - M2 볼트 너트로 고정
- ◎ LED - 본드로 부착
- ◎ 카메라 - M3 볼트 너트로 고정

우측면도



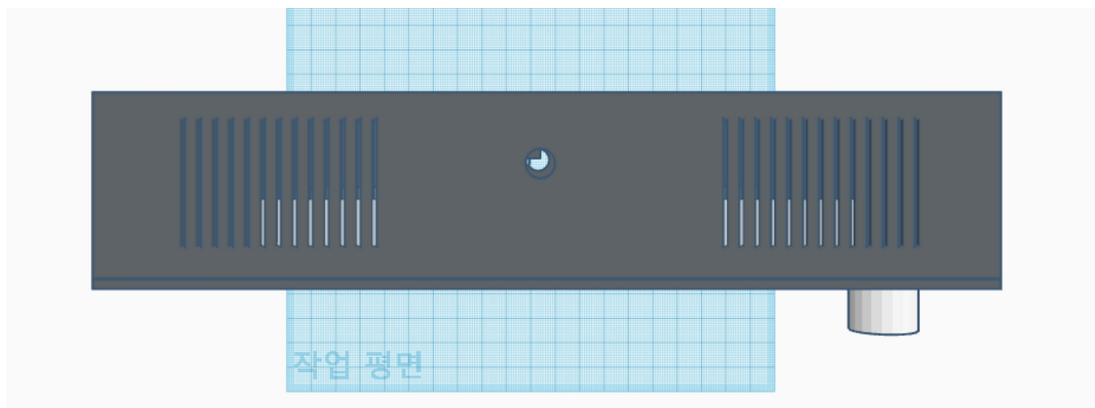
- ◎ 앞판 - 뒷판은 M3 서포터로 연결

배면도



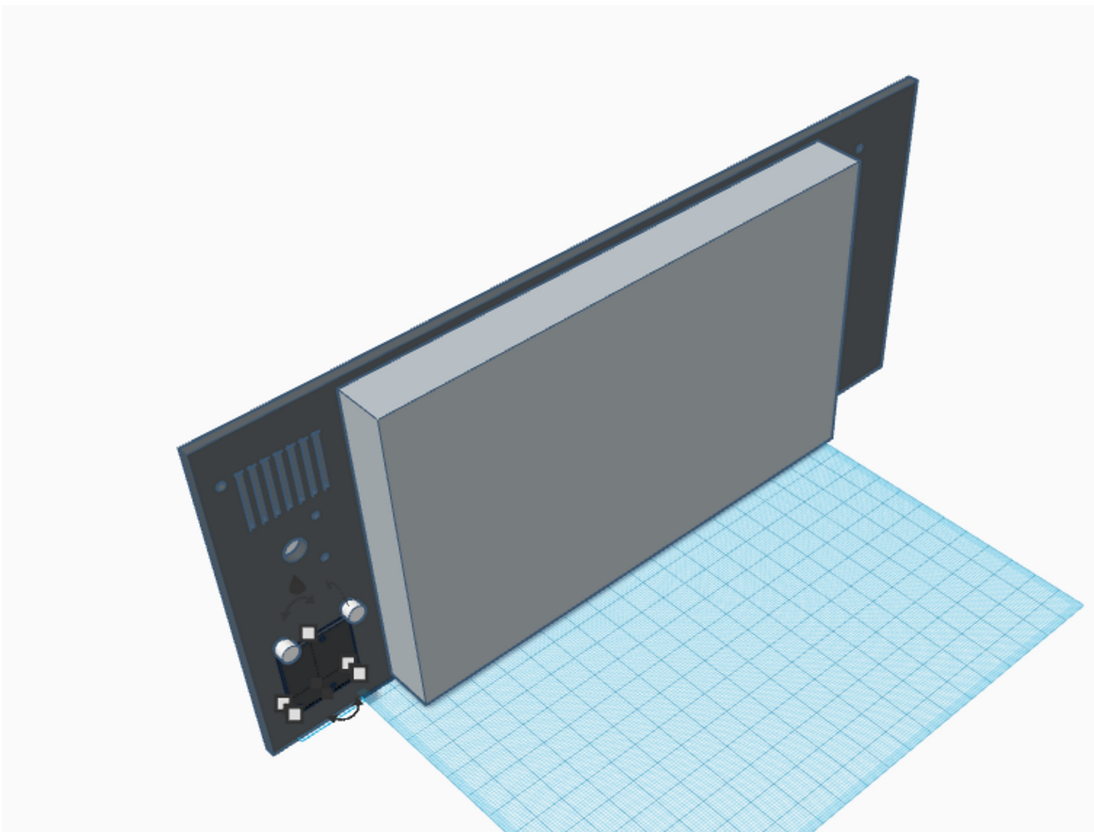
- ◎ 8φ 네오디뮴 자석으로 냉장고에 부착
- ◎ 라즈베리 파이 - M3 볼트 너트로 고정
- ◎ 통풍구

평면도

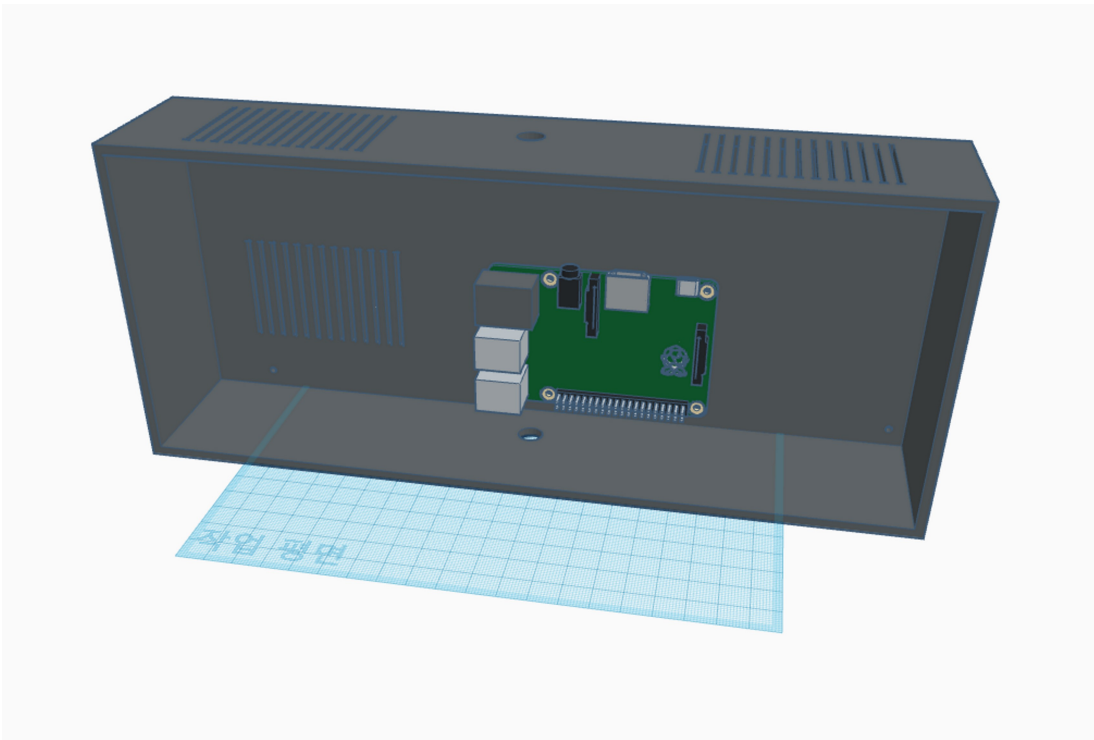


- ◎ 라즈베리 파이 전원선 구멍
- ◎ 통풍구

내부 - 앞



내부 - 뒤



회로도

