

SpotMetrics

Diga sim para comida rápida
e não para Fast Food.

Projeto de Pesquisa e Inovação
Turma 1 de Sistemas da Informação

Feito por:

Anthony Bento
Brudney Junior
Danilo Silvestre
Lucas Buriola
Pedro Henrique Primon
Pedro Paulo
Tiago Navarro


Faculdade de Tecnologia SPTECH



Segmento Alimentício

Um dos Maiores e Mais Lucrativos Setores do Mundo


1



Fast Foods

40% do faturamento no segmento alimentício


2



Quiosques

O mercado de quiosques cresceu cerca de 6,8% em 2019

3



Delivery

28% das pessoas pedem delivery pelo menos uma vez na semana



Contexto

*** Qual o problema ?



16% dos Trabalhadores não tem tempo de cozinhar

Cotidiano Corrido em Centros Comerciais

Trabalhadores dizem que não possuem tempo para cozinhar em casa.

DIMINUIR EM
15%

53% das pessoas dizem que o Horário de Almoço é o Mais Estressante



Dificuldade em Decidir o que Comer

E não achar opções Saudáveis.






EMPRESA FOCO

- Startup Brasileira.
- Refeições saudáveis, congeladas e prontas.
- 500 mil pratos mensalmente.
- 180 milhões investidos.
- Foco na praticidade.
- Pretende expandir seus setores, e incrementar mais tecnologia na empresa.




Solução Proposta



Sensor de Proximidade

- *Pontos Estratégicos*
- *Analisar os Lugares Mais Movimentados*
- *Levantar Dados*
- *Vender esses Dados*

Diagrama de Visão



Ferramenta **de Gestão**

- Organiza as Tarefas
- Estabelece Prazos (Checklist)
- Chat para reuniões
- Tarefas em Etiquetas (Kanban)
- BackLog de Requisitos



Protótipo do Site

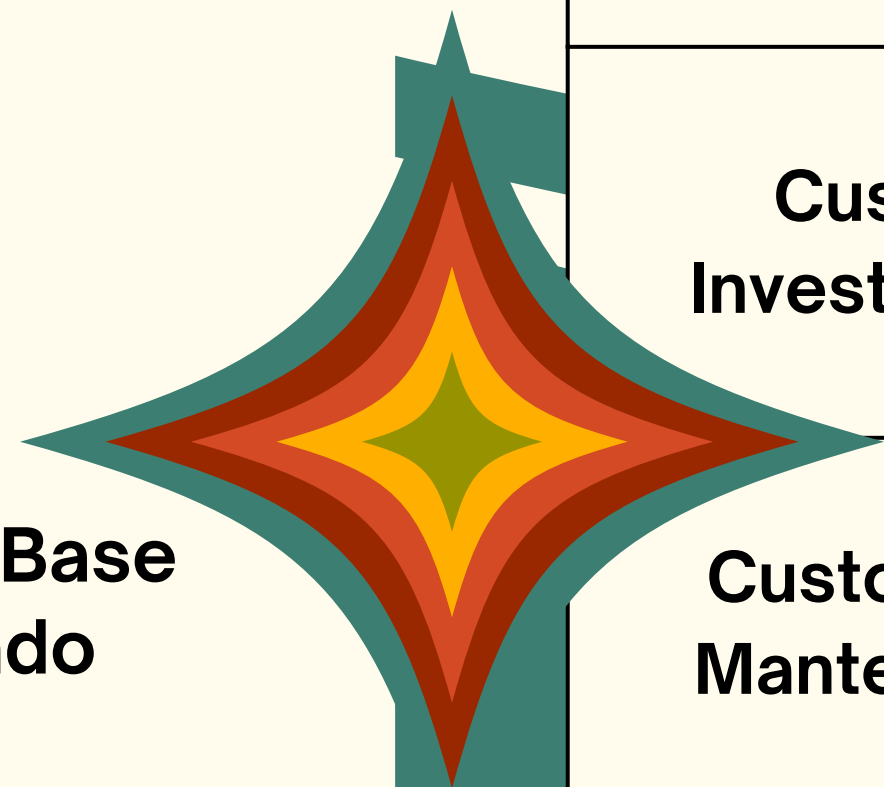
Construído pelo Figma

Home, Sobre Nós, Por que Nossa Empresa ?
Como Funcionamos ? Simulador Financeiro, Dúvidas,
Feedbacks, Contrate-nos e Registre-se.



Simulador Financeiro

- Base para Empresas Interessadas
- Cálculo Imediato com Base no seu Valor de Mercado
- Porcentagens Fixas
- Valor da Empresa Multiplicado as Porcentagens geradas



Quantidade de Quiosques:

Preço Médio Produto:

Custo Total do Investimento Inicial:

Média das Vendas Diárias:

Custo Mensal para Manter o Quiosque:

Dias de Funcionamento Mensal:

Tabelas no SQL

Banco de Dados Para Armazenar as Informações

Sensores			
iD Sensor	FLUXO PESSOAS	HORARIOS	TEMPERATURA
1	NULL	2023-10-12 13:30	NULL
2	560	NULL	NULL
3	NULL	NULL	40°C



Tabela de dados			
ID	FLUXO PESSOAS	HORARIOS	TEMPERATURA
1	NULL	2023-10-12 13:30	NULL
2	560 pessoas	NULL	NULL
3	NULL	NULL	40°C

Cadastro			
ID Cliente	Empresa	CNPJ	Matrix Da Empresa
1	LiveUp	22.252.582/0001-00	São Paulo



Sensores Arduino ✨

1



TRC5000
Sensor de Proximidade



Chegamos ao Fim
Obrigado pela Atenção!

