

		Código: GFPI-F-147	
		Versión: 04	
<b>PROCESO</b>			
<b>GESTIÓN DE FORMACIÓN PROFESIONAL INTEGRAL</b>			
<b>NOMBRE DEL FORMATO</b>			
<b>FORMATO BITÁCORA DE SEGUIMIENTO ETAPA PRODUCTIVA</b>			
<b>CLASIFICACIÓN DE LA INFORMACIÓN</b>			
Pública <input checked="" type="checkbox"/>	Pública Clasificada <input type="checkbox"/>	Pública Reservada <input type="checkbox"/>	

Nombre de la persona con rol de aprendiz	Tipo de documento	Número de identificación	Teléfono de contacto	Correo electrónico institucional	Correo electrónico personal
Santiago Rojas Rodríguez	Cedula de Ciudadanía	1004683619	3207444882	N/A	santigorjas772@gmail.com

Número de grupo	Programa de formación
2722493	Tecnología en Análisis y Desarrollo de Software

Nombre de la empresa, ente u organización donde está realizando la etapa productiva	NIT	Bitácora N.º	Período a reportar
FUNDACIÓN COGNITUS	901337526-8	1	Desde 7/04/25 hasta 21/04/25

Nombre del Ente Coformador (jefe inmediato/responsable/supervisor)	Cargo del Ente Coformador	Teléfono de contacto	Correo electrónico
Luis Eduardo Gómez Correa	Desarrollador de Software	3113963750	luis@comercloud.io

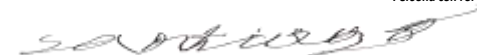
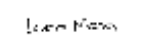
Datos de la persona con rol de instructor de seguimiento	
Nombre de la persona con rol de instructor de seguimiento:	Correo electrónico:
Luisa Fernanda Mesa	mesaa@sena.edu.co

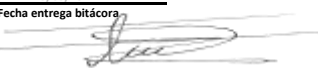
Seleccione con una "X" el tipo de alternativa de etapa productiva que está realizando, teniendo en cuenta el subtipo al cual pertenece si es el caso:				
ALTERNATIVA DE ETAPA PRODUCTIVA	SUBTIPO DE ALTERNATIVA		ALTERNATIVA DE ETAPA PRODUCTIVA	SUBTIPO DE ALTERNATIVA
PROYECTO PRODUCTIVO	Sena - Empresa		CONTRATO VÍNCULO FORMATIVO*	Apoyo a una unidad productiva familiar
	Sena Proveedor Sena			De apoyo a una institución estatal nacional, territorial, o a una ONG, o a una entidad sin ánimo de lucro.
	Producción de Centros			X
	Proyecto productivo bajo enfoque empresarial o de investigación, desarrollo e innovación I+D+i			Asesoría a pymes
	Proyectos Ruta Emprendedora SENA			Vínculo formativo prácticas en la economía popular y/o campesina
	Proyecto productivo prácticas en la economía popular y/o campesina			Contrato de aprendizaje (regular)
	Proyecto productivo a través de convocatorias SENNOVA			CONTRATO DE APRENDIZAJE
MONITORÍA	Monitoría (regular)		VÍNCULO LABORAL	Contrato de aprendizaje por medio de prácticas en la economía popular y/o campesina
	Monitoría a través de convocatorias SENNOVA			Vínculo laboral (regular)
	Otra			Vínculo laboral por medio de prácticas en la economía popular y/o campesina

DESCRIPCIÓN DE LA ACTIVIDAD (Ingrese cuantas filas sean necesarias)	FECHA DE INICIO	FECHA DE FIN	EVIDENCIA DE CUMPLIMIENTO (Indique si corresponde a un documento, proceso, producto, entregable u otro) En anexo puede fortalecer la evidencia si es el caso.	OBSERVACIONES, INASISTENCIAS, DIFICULTADES PRESENTADAS Y/O COMENTARIOS REALIZADOS POR LAS PERSONAS CON ROL DE APRENDIZ Y/O JEFE INMEDIATO
Ejercicio for Edad de alumnos	7 de abril del 2025	8 de abril del 2025	Fotografía	Actividad que debía hacer según estipulación de la empresa.
vacunas covid ejercicio for	8 de abril del 2025	12 de abril del 2025	Fotografía	Actividad que debía hacer según estipulación de la empresa.
Ejercicios for meses disney pokeapi	12 de abril del 2025	21 de abril del 2025	Fotografía	Actividad que debía hacer según estipulación de la empresa.

Decreto 055 de 2015, por el cual se reglamenta la afiliación de estudiantes al Sistema General de Riesgos Laborales y se dictan otras disposiciones				
Este espacio debe ser siempre diligenciado.				
Artículo 11. Obligaciones de la institución de educación. Corresponde a las instituciones de educación a las que pertenezcan los estudiantes, que deban ser afiliados al Sistema General de Riesgos Laborales de conformidad con el presente decreto:				
1. Revisar periódicamente que el estudiante en práctica desarrolle labores relacionadas exclusivamente con su programa de formación o educación, que ameritaron su afiliación al Sistema General de Riesgos Laborales. 2. Verificar que el espacio de práctica cuente con los elementos de protección personal apropiados según el riesgo ocupacional.				
¿La persona con rol de aprendiz se encuentra afiliado a la ARL?	Indique el nivel de riesgo actual	¿El nivel de riesgo de la ARL corresponde a las actividades que desarrolla la persona con rol de aprendiz en la empresa?	SI	¿La persona con rol de aprendiz cuenta con los elementos de protección personal (EPP), requeridos para desarrollar su etapa productiva?
SI	1			SI

Persona con rol de aprendiz: recuerde diligenciar completamente el formato bitácora y entregarlo o subirlo al espacio asignado para este

  
 Firma de la persona con rol de aprendiz  
  
 Firma de la persona con rol de instructor de seguimiento

15/05/25  
 Fecha entrega bitácora  
  
 Firma de la persona con rol de jefe inmediato

Nota: Los datos proporcionados serán tratados de acuerdo con la Política de Tratamiento de Datos Personales del SENA y a la Ley 1581 de 2012

Anexo:	
Es opcional relacionar evidencia fotográfica de las actividades desarrolladas (No aplica documentos de la empresa u otros aspectos sensibles)	