

GUIA DE SUCULENTAS



Patrícia Pessoa

01

O que são suculentas?

O que são Suculentas?

Elas armazenam água em suas folhas, caules ou raízes

Bem-vindo ao nosso guia sobre suculentas! Neste ebook, vamos explorar o fascinante mundo das suculentas, aprender sobre os diferentes tipos e descobrir como cuidar dessas plantas incríveis de forma simples e prática.

As suculentas são plantas que armazenam água em suas folhas, caules ou raízes, permitindo que sobrevivam em ambientes áridos e secos. Elas são conhecidas por suas formas únicas e são ideais para quem deseja uma planta de baixa manutenção.



02

Tipos de suculentas

Tipos de Suculentas

São plantas encantadoras e versáteis

Echeveria

As Echeverias são suculentas populares com folhas em forma de roseta. Elas vêm em uma variedade de cores e formas.


- Solo: Bem drenado, específico para suculentas.
- Rega: Moderada, deixe o solo secar entre as regas.
- Sol: Preferem luz indireta brilhante.



Haworthia

As Haworthias são pequenas suculentas com folhas pontiagudas e estriadas.

- Solo: Bem drenado, específico para suculentas.
- Rega: Moderada, deixe o solo secar entre as regas.
- Sol: Luz indireta brilhante.



Crassula

A Crassula é famosa pela sua variedade 'Jade', uma planta considerada símbolo de boa sorte.


- Solo: Bem drenado.
- Rega: Moderada, deixe o solo secar entre as regas.
- Sol: Luz indireta brilhante.



Sedum

Os Sedums são versáteis e podem ser rastejantes ou eretos, perfeitos para jardins verticais.

- Solo: Bem drenado, arenoso.
- Rega: Baixa, toleram períodos de seca.
- Sol: Amam sol pleno, mas também toleram sombra parcial.



Aloe

O Aloe é conhecido por suas propriedades medicinais, especialmente o Aloe vera.


- Solo: Bem drenado, arenoso.
- Rega: Moderada, deixe o solo secar entre as regas.
- Sol: Sol pleno a sombra parcial.



Kalanchoe

As Kalanchoes são suculentas populares, conhecidas por suas folhas carnudas e flores coloridas. Elas são ideais para quem deseja adicionar um toque de cor e vida ao ambiente com facilidade de cuidados.

- Solo: Bem drenado, arenoso.
- Rega: Moderada, deixe o solo secar entre as regas.
- Sol: Luz indireta brilhante.



03

Cuidados Gerais

Cuidados Gerais com Suculentas

As suculentas são plantas resistentes e de baixa manutenção, ideais para quem deseja ter um toque verde em casa sem muito trabalho. No entanto, para que elas cresçam saudáveis e bonitas, é importante seguir algumas orientações básicas de cuidados.



Tipo de Solo

Cuidado: As suculentas precisam de um solo bem drenado para evitar o acúmulo de água, que pode causar apodrecimento das raízes. Utilize um substrato específico para suculentas ou faça uma mistura de terra comum com areia grossa ou perlita.

Problemas Comuns e Soluções:

- Problema: Solo encharcado.
 - Solução: Verifique a drenagem do vaso. Adicione mais areia ou perlita à mistura de solo e certifique-se de que o vaso tenha furos de drenagem adequados.



Rega

Cuidado: As suculentas armazenam água em suas folhas, caules e raízes, portanto, não necessitam de regas frequentes. Regue moderadamente, permitindo que o solo seque completamente entre as regas.

Problemas Comuns e Soluções:

- Problema: Folhas moles e translúcidas.
 - Solução: Reduza a frequência de rega e deixe o solo secar completamente antes de regar novamente.
- Problema: Folhas enrugadas e murchas.
 - Solução: Aumente a frequência de rega, mas sempre verifique se o solo está seco antes de regar novamente.



Exposição ao Sol

Cuidado: A maioria das suculentas prefere luz indireta brilhante. Algumas podem tolerar sol pleno, enquanto outras podem sofrer queimaduras se expostas ao sol direto por longos períodos.

Problemas Comuns e Soluções:

- Problema: Folhas queimadas ou com manchas marrons.
 - Solução: Mova a planta para um local com luz indireta brilhante ou forneça sombra parcial.
- Problema: Crescimento estiolado (alongado e fraco).
 - Solução: Mova a planta para um local mais iluminado, mas introduza-a gradualmente para evitar choque de luz.



Temperatura

Cuidado: Suculentas preferem temperaturas entre 15°C e 25°C. Elas não toleram bem geadas ou temperaturas muito baixas.

Problemas Comuns e Soluções:

- Problema: Folhas murchas e descoloridas devido ao frio.
 - Solução: Mova a planta para um local mais protegido e quente.



Adubação

Cuidado: As suculentas não precisam de muita adubação. Fertilize levemente durante a primavera e o verão com um fertilizante específico para suculentas, diluído a metade da dose recomendada.

Problemas Comuns e Soluções:

- Problema: Crescimento excessivo e folhas deformadas.
 - Solução: Reduza a quantidade de fertilizante e adube com menos frequência.



Poda e Limpeza

Cuidado: Remova folhas mortas e flores murchas para prevenir doenças e pragas. A poda também pode ajudar a manter a forma e tamanho desejados da planta.

Problemas Comuns e Soluções:

- Problema: Pragas como cochonilhas e pulgões
 - Solução: Limpe as folhas com um pano úmido. Prepare uma solução de água com sabão inseticida ou detergente neutro.

