

# MANUAL DE USUARIO

SISTEMA DE GESTIÓN COOPERADORA

## **Autores**

Aguilar Julio  
Carballo Solange  
Millan Martin  
Guiñazu Fernando  
Silva Patricia  
Gomez M. Belén.

# Índice:

Introducción.....	4
Objetivo .....	4
<u>Página de Acceso al sistema - Acceso exitoso</u> .....	5
<u>Acceso No exitoso</u> .....	6
<u>Panel de Administrador</u> .....	7
<u>Gestionar Usuario</u> .....	8
<u>Alta de Usuario</u> .....	9
<u>Baja de Usuario</u> .....	12
<u>Modificar Usuario</u> .....	15
<u>Movimientos Usuarios</u> .....	18
<u>Gestionar Alumnos</u> .....	19
<u>Alta de Alumno</u> .....	20
<u>Modificar Alumno</u> .....	24
<u>Inscripción anual a carrera</u> .....	28
<u>Alta de pago/Consulta deuda</u> .....	32
<u>Gestionar Carrera</u> .....	36
<u>Alta Carrera</u> .....	37
<u>Modificar Carrera</u> .....	39
<u>Lista de carrera</u> .....	41
<u>Recaudación de carrera</u> .....	42

<u>Gestionar Concepto</u> .....	44
<u>Alta Nuevo Concepto</u> .....	45
<u>Consulta precio</u> .....	46
<u>Actualización de precio</u> .....	48
<u>Recaudación por concepto</u> .....	50
<u>Pantalla de Operador</u> .....	52
<u>Gestionar Alumnos</u> .....	53
<u>Registrar Pago /Consultar deuda</u> .....	54
<u>Alta de alumno</u> .....	54
<u>Actualización de deuda Alumnos anual</u> .....	55

## **Introducción**

En el presente manual de usuario, se especifica el uso del sistema de gestión de cooperadora.


En el mismo podrá encontrar en detalle las funcionalidades del sistema, imágenes de cada pantalla y ejemplos de uso.

## **Objetivo**

El objetivo del sistema es el control de los pagos realizados por cada uno de los alumnos, de los diferentes conceptos habilitados, emitiéndoles con comprobantes correspondientes. Además, se podrán registrar las inscripciones anuales de los alumnos a las carreras.

# Página Principal - Acceso al sistema - ADMINISTRADOR

Para poder ingresar al sitio como Administrador, debe ingresar: DNI y contraseña.



Por primera vez, deberá ingresar  
DNI: 11111111

Contraseña: 1234

Importante. Al comenzar a utilizar el  
sistema, se sugiere modificar estos valores

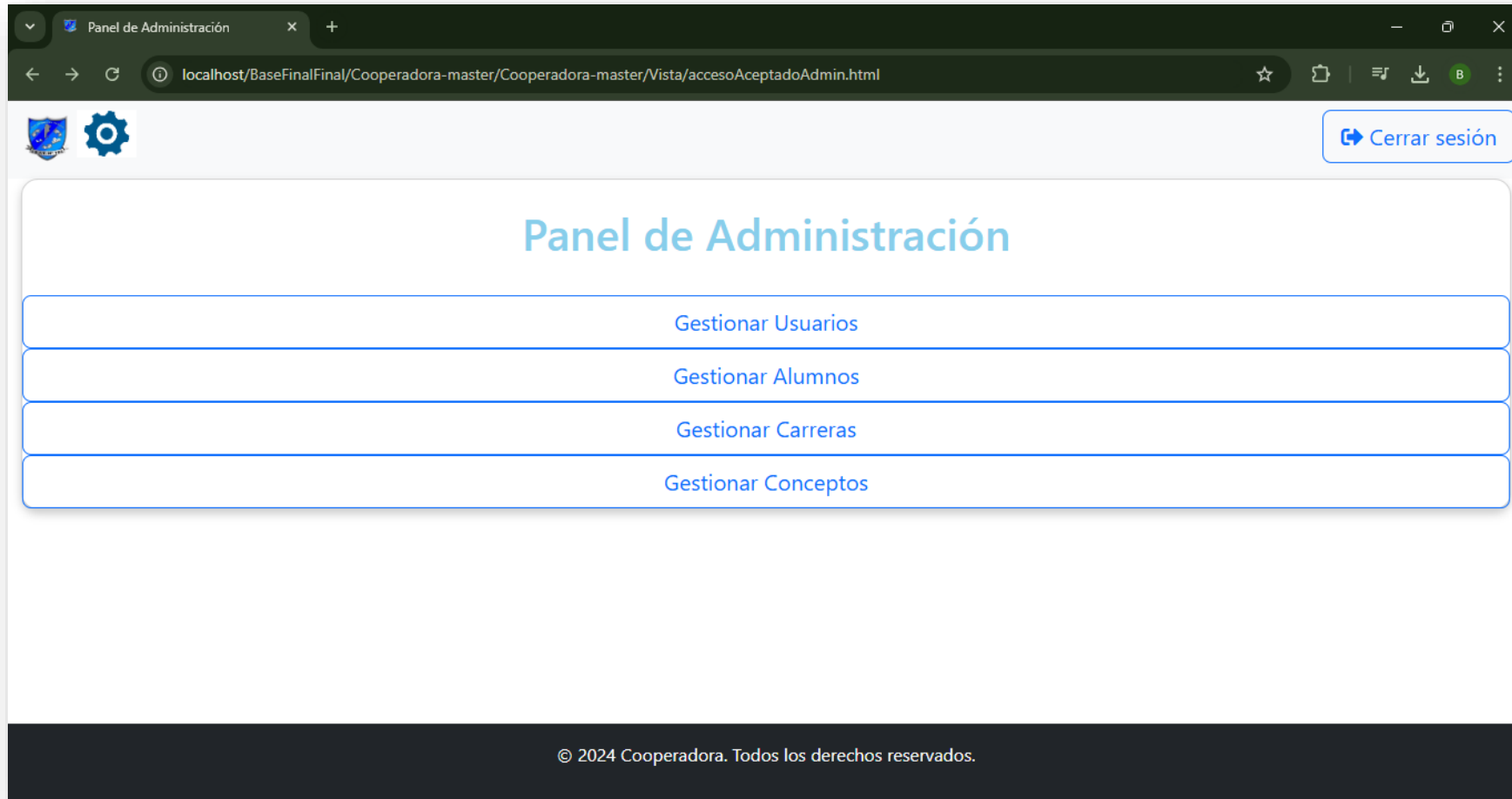
Al presionar el botón Iniciar  
sesión, nos direcciona a la pantalla  
"Panel de Administración"

Si al presionar el botón Iniciar sesión, los datos no son correctos, el sistema nos emite mensaje de error



# Panel de Administración

Desde esta página se podrá visualizar todas las gestiones que puede realizar el usuario administrador.



Botón "Gestionar Usuario"

Botón "Gestionar Alumnos"

Botón "Gestionar Carreras"

Botón "Gestionar Conceptos"

# Gestionar Usuarios

Desde esta página se podrá visualizar todas las gestiones que se puede realizar sobre usuarios nuevos y usuarios que utilizan el sistema.



Botón "Alta Usuario"

Botón "Baja Usuario"

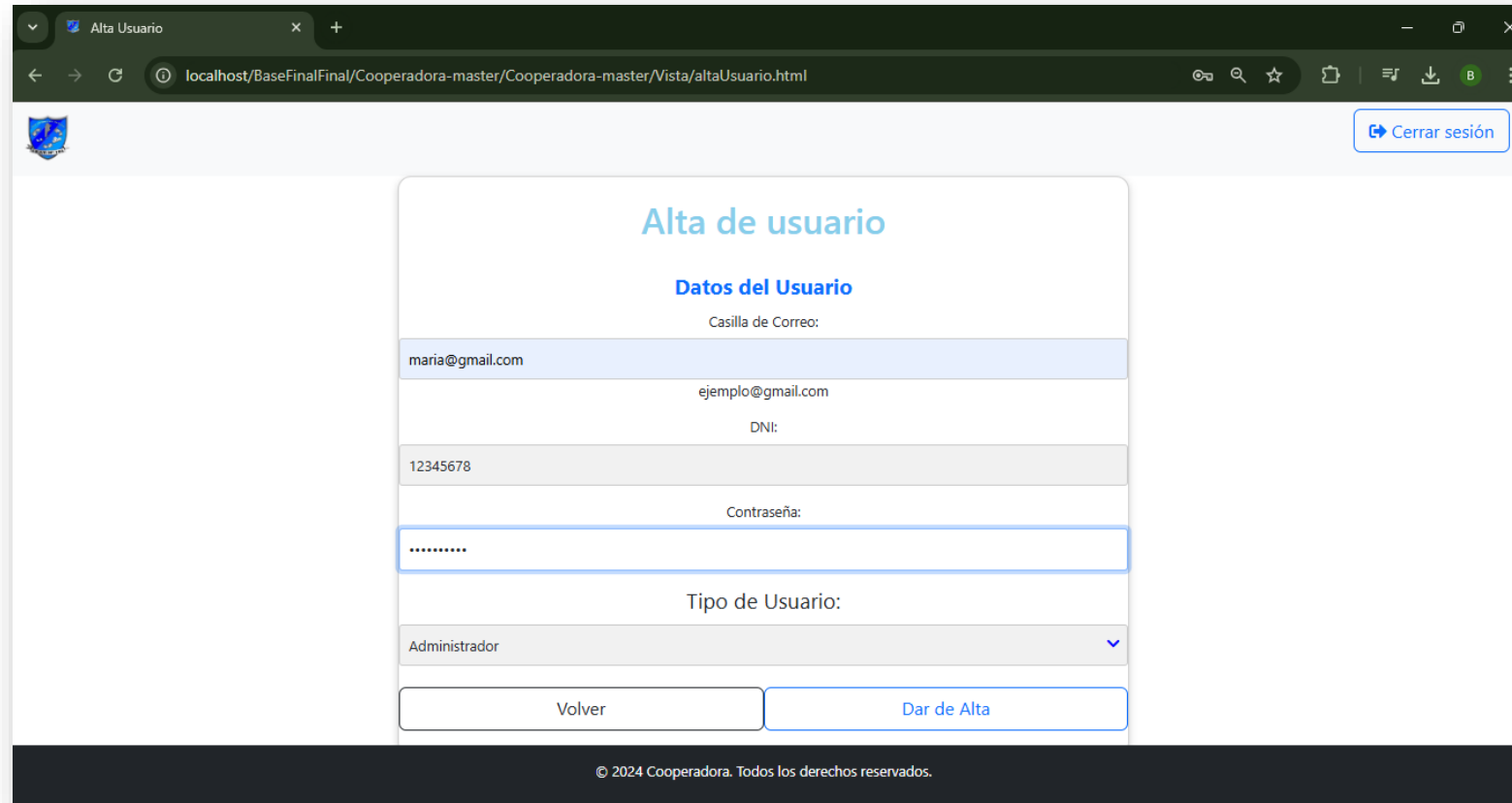
Botón "Modificación Usuario"

Botón "Movimientos Usuarios"



# Alta de Usuario

Desde esta página se podrá generar un nuevo usuario del sistema, ya sea de tipo administrador u operador, completando con la información solicitada.



The screenshot shows a web browser window with the title 'Alta Usuario'. The address bar shows the URL: `localhost/BaseFinalFinal/Cooperadora-master/Cooperadora-master/Vista/altaUsuario.html`. The page content includes a logo on the top left, a 'Cerrar sesión' button on the top right, and a central form titled 'Alta de usuario' with the subtitle 'Datos del Usuario'. The form fields are: 'Casilla de Correo:' with a text input containing 'maria@gmail.com'; a second email input containing 'ejemplo@gmail.com'; 'DNI:' with a text input containing '12345678'; 'Contraseña:' with a password input showing eight dots; and 'Tipo de Usuario:' with a dropdown menu showing 'Administrador'. At the bottom of the form are two buttons: 'Volver' and 'Dar de Alta'. A footer at the very bottom of the page reads '© 2024 Cooperadora. Todos los derechos reservados.'

Ejemplo:

Correo: maría@gmail.com

DNI: 12345678

Contraseña: 12345678!!

Tipo de usuario: Seleccionar del menú desplegable.

Presionar "Dar de Alta"

El sistema corroborará que todos los campos obligatorios estén completos y emitirá mensaje de alta exitoso

The screenshot shows a web browser window with the address bar displaying `localhost/BaseFinalFinal/Cooperadora-master/Cooperadora-master/Vista/altaUsuario.html`. The page title is "Alta Usuario". A dark notification box in the center reads "localhost dice" and "Usuario dado de alta", with an "Aceptar" button. Below this is a form titled "Datos del Usuario" with the following fields:

- Casilla de Correo:
- 
- DNI:
- Contraseña:
- Tipo de Usuario:

At the bottom of the form are two buttons: "Volver" and "Dar de Alta". A footer at the bottom of the page reads "© 2024 Cooperadora. Todos los derechos reservados.".

En caso de que falte completar algún dato, el sistema emite mensaje de alerta.

The screenshot shows a web browser window with the address bar displaying `localhost/BaseFinalFinal/Cooperadora-master/Cooperadora-master/Vista/altaUsuario.html`. The page features a logo on the top left and a "Cerrar sesión" button on the top right. A dark alert box is centered on the screen, displaying the text "localhost dice" and "Por favor, completa todos los campos obligatorios.", with an "Aceptar" button. Below the alert, the "Datos del Usuario" form is visible. The form includes the following fields and values:

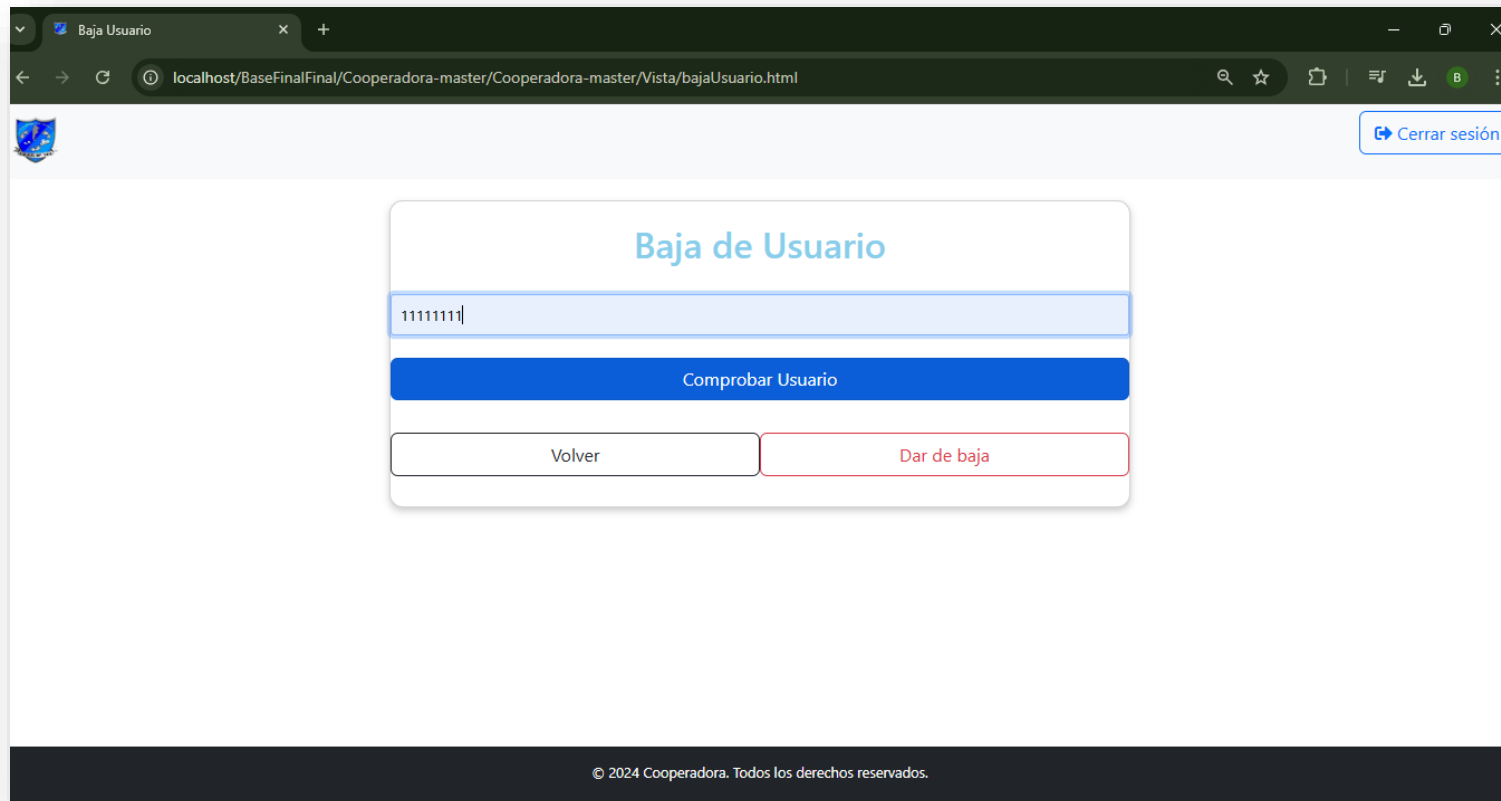
- Casilla de Correo:
- 
- DNI:
- Contraseña:
- Tipo de Usuario:

At the bottom of the form are two buttons: "Volver" and "Dar de Alta". The footer of the page contains the text "© 2024 Cooperadora. Todos los derechos reservados."

# Baja de Usuario

Desde esta página se podrán desactivar los usuarios del sistema, ya sea de tipo administrador u operador.

Primeramente, el sistema solicitará el ingreso del DNI del usuario para verificar si existe o si ya se encuentra dado de baja.



The screenshot shows a web browser window with the title 'Baja Usuario'. The address bar shows the URL 'localhost/BaseFinalFinal/Cooperadora-master/Cooperadora-master/Vista/bajaUsuario.html'. The page content includes a logo on the left, a 'Cerrar sesión' button on the right, and a central form titled 'Baja de Usuario'. The form has a text input field containing '11111111', a blue 'Comprobar Usuario' button, and two buttons at the bottom: 'Volver' and 'Dar de baja'. A footer at the bottom of the page reads '© 2024 Cooperadora. Todos los derechos reservados.'

Ejemplo:  
DNI: 11111111

Presionamos botón  
"Comprobar Usuario"

Luego de presionar el botón “Comprobar Usuario”, se visualiza información del usuario a dar de baja.

Se debe dar check en la casilla “Seleccionar”.

Presionamos botón “Dar de Baja”

The screenshot shows a web browser window with the title 'Baja Usuario'. The URL is 'localhost/BaseFinalFinal/Cooperadora-master/Cooperadora-master/Vista/bajaUsuario.html'. The page has a header with a logo and a 'Cerrar sesión' button. The main content area contains a form titled 'Baja de Usuario'. At the top of the form is a text input field containing '11111111'. Below it is a blue button labeled 'Comprobar Usuario'. Underneath the button is a table with the following data:

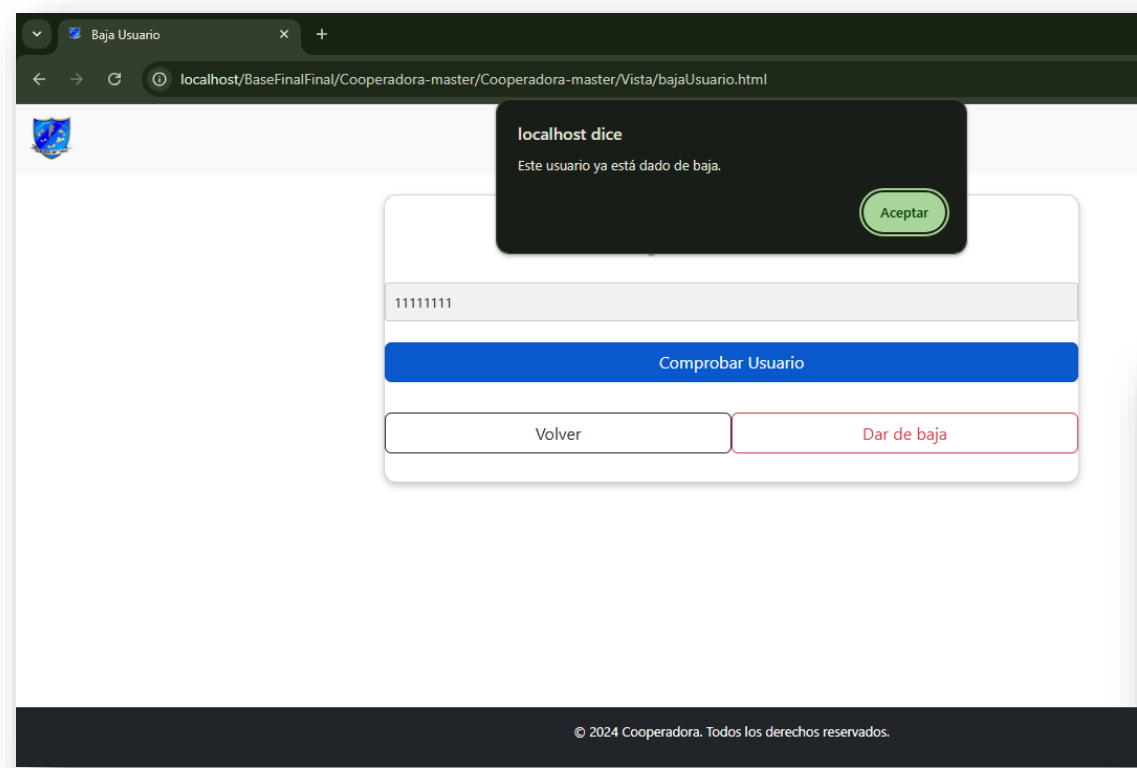
Id_Usuario	DNI	Contraseña	Correo	Estado	Seleccionar
1	11111111	1234	istf182@gmail.com	Activo	<input checked="" type="checkbox"/>

Below the table are two buttons: 'Volver' and 'Dar de baja' (highlighted with a red border). At the bottom of the page is a footer with the text '© 2024 Cooperadora. Todos los derechos reservados.'

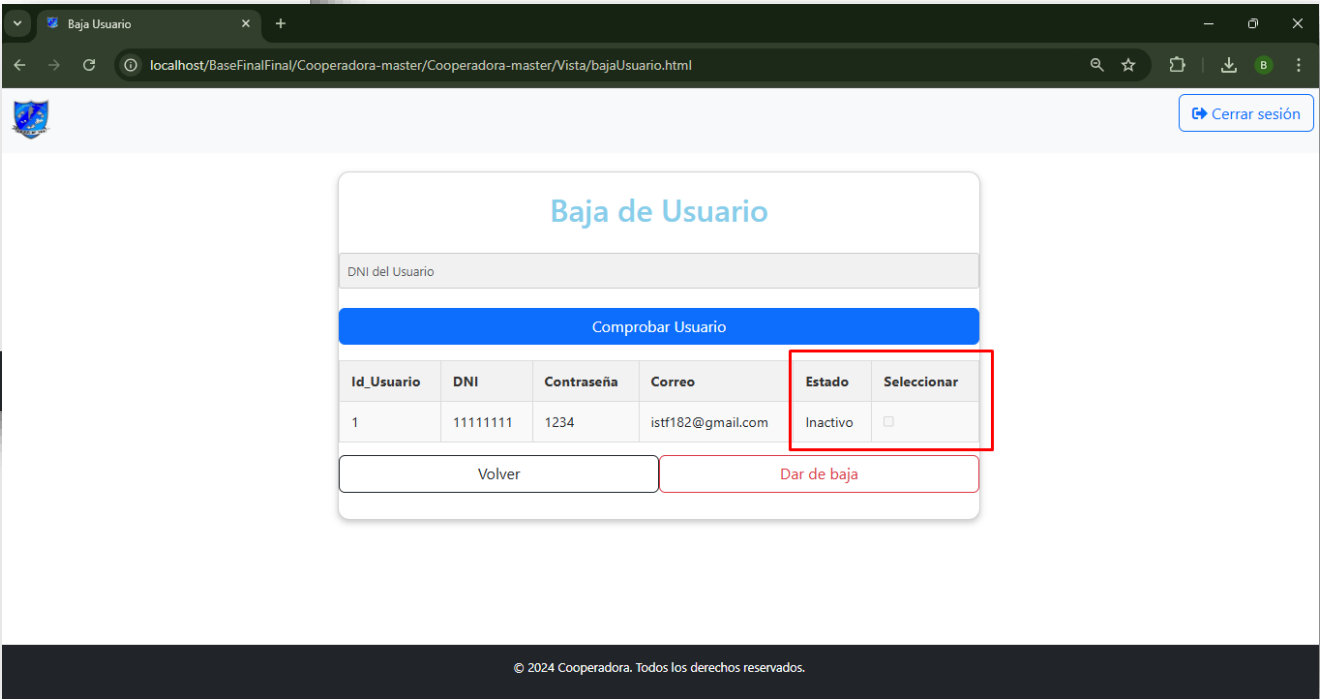
This screenshot shows the same 'Baja Usuario' form as the previous one, but with a success message overlay. The message box is dark gray with the text 'localhost dice' and 'Usuario dado de baja correctamente'. There is a green 'Aceptar' button on the right side of the message box. The form below the message box is identical to the previous one, with the 'Seleccionar' checkbox checked and the 'Dar de baja' button highlighted in red. The footer text '© 2024 Cooperadora. Todos los derechos reservados.' is also present.

El sistema emite mensaje de baja de usuario correctamente

Si al ingresar el DNI del usuario y el mismo ya se encuentra dado de baja, el sistema emitirá mensaje informándolo.



Se podrá visualizar información del usuario dado de baja.



# Modificación de Usuario

Desde esta página se podrá modificar la información de los usuarios del sistema, ya sea de tipo administrador u operador, estén dados de baja o no.

Primeramente, el sistema solicita el ingreso del DNI de usuario, para verificación de existencia

Ejemplo de usuario inactivo:  
DNI: 11111111

Presionar "Buscar"

El sistema valida correctamente la información del DNI ingresado, debajo muestra los datos del usuario. En este caso, que el usuario se encuentra dado de baja, si se desea activarlo, se debe dar un check en estado, como se observa en la imagen. Todos los campos son obligatorios.

Actualizar datos Usuario

localhost/BaseFinalFinal/Cooperadora-master/Cooperadora-master/Vista/actualizarUsuario.html

Cerrar sesión

### Buscar Usuario

Dni Usuario:

Buscar

### Actualizar Datos del Usuario

Dni Usuario:

11111111

Contraseña:

Mail del Usuario:

istf182@gmail.com

Tipo de Usuario:

Administrador

Estado: ☒

Volver Actualizar

© 2024 Cooperadora. Todos los derechos reservados.

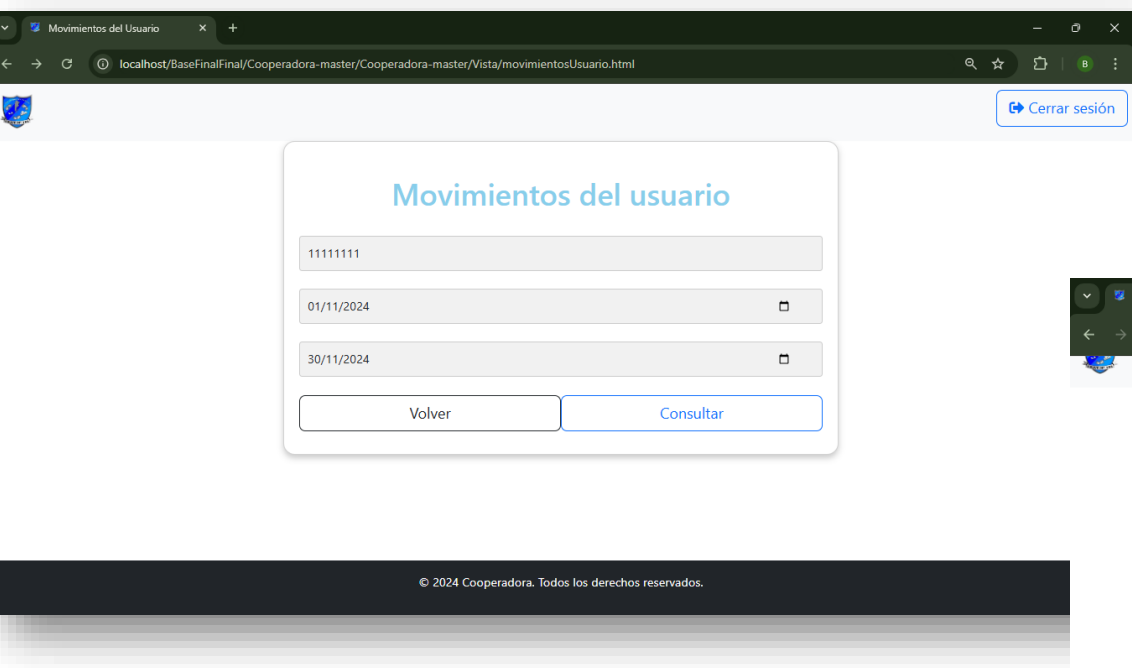


Al presionar el botón "Actualizar", el sistema emite mensaje de datos actualizados correctamente.

The screenshot shows a web browser window with the title "Actualizar datos Usuario". The address bar displays the URL: `localhost/BaseFinalFinal/Cooperadora-master/Cooperadora-master/Vista/actualizarUsuario.html`. A dark notification box in the center of the page displays the message: "localhost dice" followed by "Datos actualizados correctamente." and a green "Aceptar" button. Below the notification, there is a "Buscar" button. The main form is titled "Actualizar Datos del Usuario" and contains several input fields: "Dni Usuario:" with the value "11111111", "Contraseña:" with masked characters "\*\*\*\*", "Mail del Usuario:" with the value "istf182@gmail.com", "Tipo de Usuario:" with the value "Administrador", and "Estado:" with a checked checkbox. At the bottom of the form are two buttons: "Volver" and "Actualizar". The footer of the page contains the text: "© 2024 Cooperadora. Todos los derechos reservados."

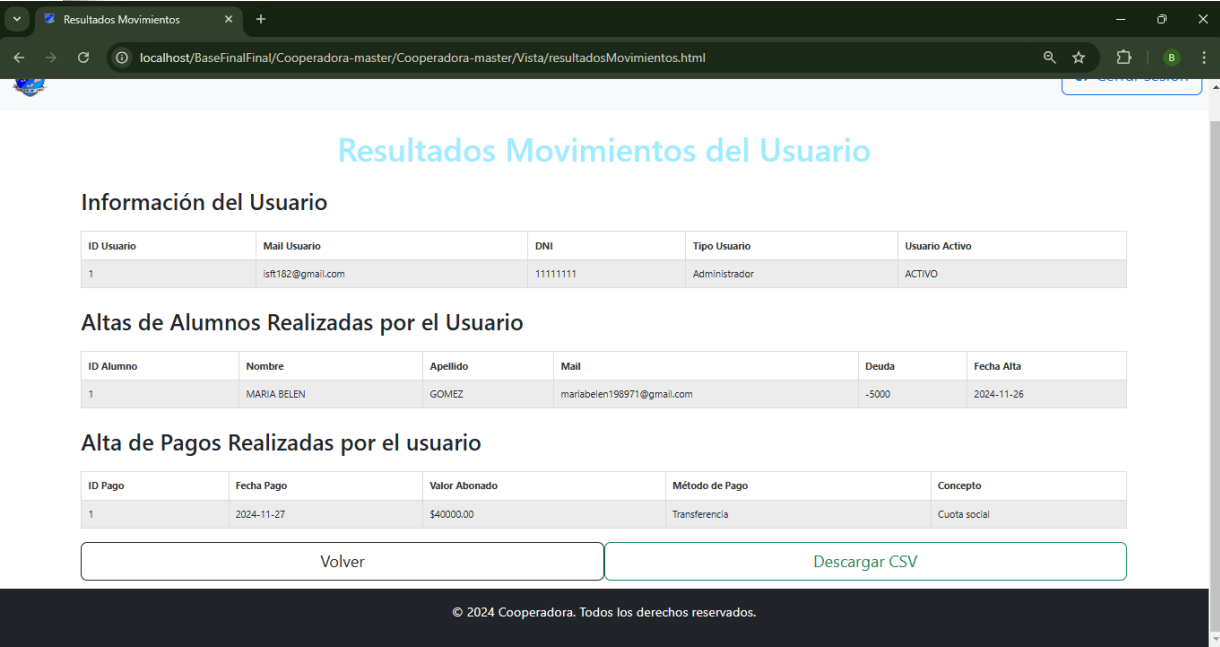
# Movimientos de Usuarios

Desde esta página se podrá realizar consultas de los movimientos de los usuarios. La consulta se realiza a través del DNI del usuario y un rango de fechas.



The screenshot shows a web browser window with the title 'Movimientos del usuario'. The URL is 'localhost/BaseFinalFinal/Cooperadora-master/Cooperadora-master/Vista/movimientosUsuario.html'. The page has a 'Cerrar sesión' button in the top right. The main content area contains a form with the title 'Movimientos del usuario'. The form has three input fields: the first contains '11111111', the second contains '01/11/2024', and the third contains '30/11/2024'. Below the input fields are two buttons: 'Volver' and 'Consultar'. At the bottom of the page, there is a footer that reads '© 2024 Cooperadora. Todos los derechos reservados.'

Ejemplo de usuario inactivo:  
DNI: 11111111  
Ingresamos un rango de fecha para la consulta



The screenshot shows a web browser window with the title 'Resultados Movimientos'. The URL is 'localhost/BaseFinalFinal/Cooperadora-master/Cooperadora-master/Vista/resultadosMovimientos.html'. The page has a 'Cerrar sesión' button in the top right. The main content area contains the title 'Resultados Movimientos del Usuario'. Below the title is a section 'Información del Usuario' with a table. The table has five columns: 'ID Usuario', 'Mail Usuario', 'DNI', 'Tipo Usuario', and 'Usuario Activo'. The table contains one row with the following data: '1', 'ist182@gmail.com', '11111111', 'Administrador', and 'ACTIVO'. Below the table is a section 'Altas de Alumnos Realizadas por el Usuario' with a table. The table has six columns: 'ID Alumno', 'Nombre', 'Apellido', 'Mail', 'Deuda', and 'Fecha Alta'. The table contains one row with the following data: '1', 'MARIA BELEN', 'GOMEZ', 'mariaelen198971@gmail.com', '-5000', and '2024-11-26'. Below the table is a section 'Alta de Pagos Realizadas por el usuario' with a table. The table has five columns: 'ID Pago', 'Fecha Pago', 'Valor Abonado', 'Método de Pago', and 'Concepto'. The table contains one row with the following data: '1', '2024-11-27', '\$40000.00', 'Transferencia', and 'Cuota social'. Below the table are two buttons: 'Volver' and 'Descargar CSV'. At the bottom of the page, there is a footer that reads '© 2024 Cooperadora. Todos los derechos reservados.'

ID Usuario	Mail Usuario	DNI	Tipo Usuario	Usuario Activo
1	ist182@gmail.com	11111111	Administrador	ACTIVO

ID Alumno	Nombre	Apellido	Mail	Deuda	Fecha Alta
1	MARIA BELEN	GOMEZ	mariaelen198971@gmail.com	-5000	2024-11-26

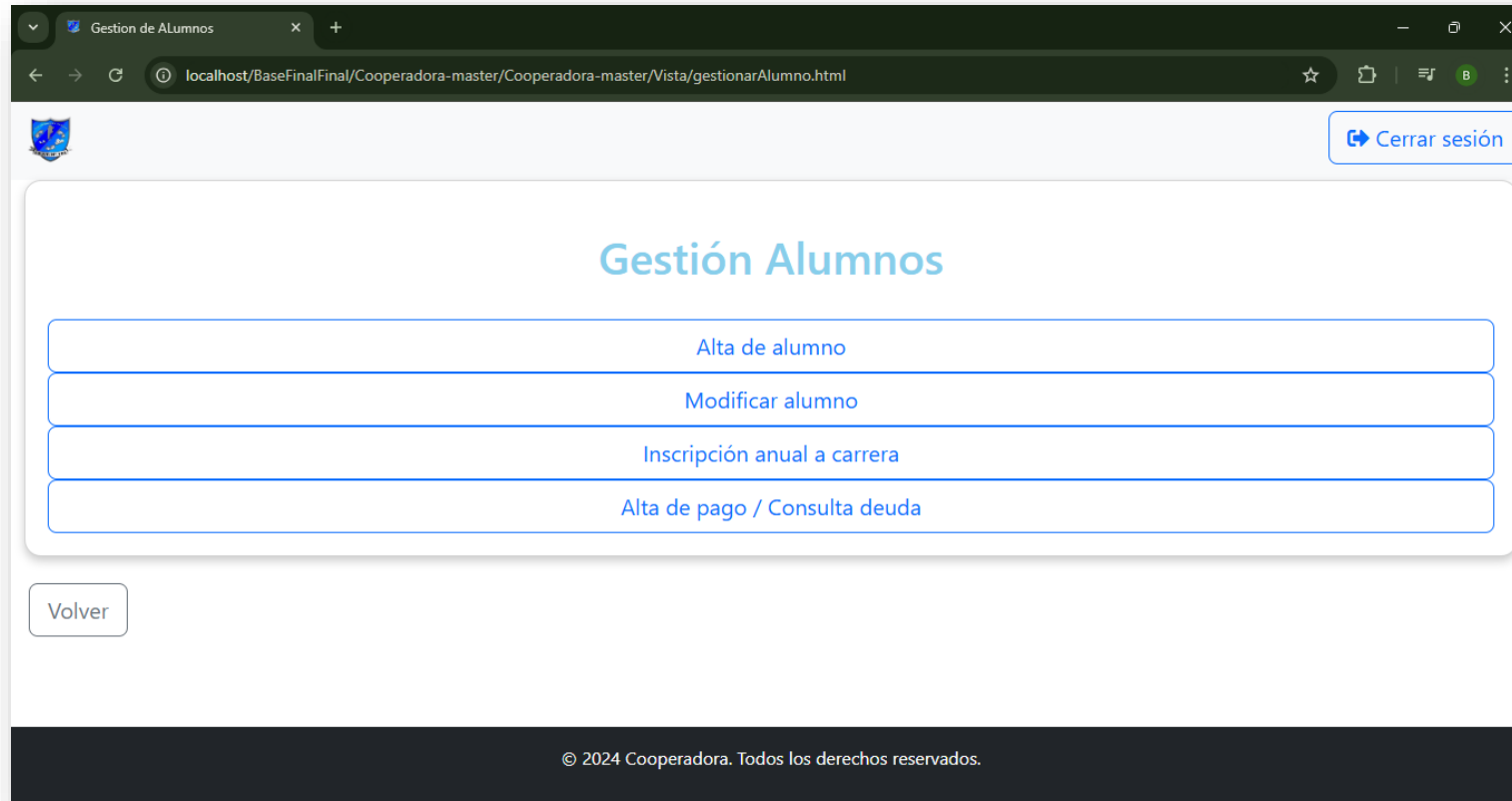
ID Pago	Fecha Pago	Valor Abonado	Método de Pago	Concepto
1	2024-11-27	\$40000.00	Transferencia	Cuota social

Se podrá visualizar todas las altas de alumnos y pagos tomados por el usuario consultado

Presionando el botón "Descargar en CSV", se obtendrá la descarga de la información solicitada

# Panel de Administración - Gestionar Alumnos

Desde esta página se podrá visualizar todas las gestiones que se pueden realizar sobre los alumnos.



Botón "Alta de Alumno"

Botón "Modificar alumno"

Botón "Inscripción anual a carrera"

Botón "Alta de pago / Consulta deuda"

# Alta de Alumno

Desde esta página se realizan las altas de alumnos nuevos.

Alta de Alumno

Datos del Alumno

Nombre:

Apellido:

DNI:

Email:

Fecha de Alta:

[Cerrar sesión](#)

© 2024 Cooperadora. Todos los derechos reservados.

Ejemplo alumno nuevo:  
Nombre: Maria  
Apellido: Perez  
DNI: 77888999  
Email: [perezmaria@gmail.com](mailto:perezmaria@gmail.com)  
Fecha de alta: se despliega calendario

Todos los campos son obligatorios.

Al presionar “Dar de Alta” para finalizar la operación, el sistema emite mensaje de alta correcto.

The screenshot shows a web browser window with the address bar displaying `localhost/BaseFinalFinal/Cooperadora-master/Cooperadora-master/Vista/altaAlumno.html`. The page features a dark header with a logo on the left and a "Cerrar sesión" button on the right. A dark modal box is centered on the screen, displaying the message "localhost dice" and "Alumno dado de alta correctamente", with an "Aceptar" button. Below the modal, a form titled "Datos del Alumno" contains the following fields: "Nombre:" with the value "Maria", "Apellido:" with the value "Perez", "DNI:" with the value "77688999", "Email:" with the value "perezmaria@gmail.com", and "Fecha de Alta:" with the value "23/11/2024". At the bottom of the form are two buttons: "Volver" and "Dar de Alta". The footer of the page contains the text "© 2024 Cooperadora. Todos los derechos reservados."

Alta de Alumno

localhost/BaseFinalFinal/Cooperadora-master/Cooperadora-master/Vista/altaAlumno.html

localhost dice

Alumno dado de alta correctamente

Aceptar

Datos del Alumno

Nombre:

Maria

Apellido:

Perez

DNI:

77688999

Email:

perezmaria@gmail.com

Fecha de Alta:

23/11/2024

Volver Dar de Alta

© 2024 Cooperadora. Todos los derechos reservados.

Si al presionar “Dar de Alta” para finalizar la operación, la información está incompleta , el sistema emite mensaje de alerta.

The screenshot shows a web browser window with the address bar displaying `localhost/BaseFinalFinal/Cooperadora-master/Cooperadora-master/Vista/altaAlumno.html`. The page title is "Alta de Alumno". A dark modal box in the center contains the message "localhost dice" and "Por favor, completa todos los campos obligatorios." with an "Aceptar" button. Below the modal is a form titled "Datos del Alumno" with the following fields:

- Nombre:
- Apellido:
- DNI:
- Email:
- Fecha de Alta:

At the bottom of the form are two buttons: "Volver" and "Dar de Alta". The footer of the page reads "© 2024 Cooperadora. Todos los derechos reservados."

El alumno solo se podrá dar de alta una sola vez en el sistema.

El sistema emitirá un mensaje de alerta en caso de que se repita el DNI.

The screenshot shows a web browser window with the address bar displaying `localhost/BaseFinalFinal/Cooperadora-master/Cooperadora-master/Vista/altaAlumno.html`. The page title is "Alta de Alumno". A dark modal box in the center displays an error message: "localhost dice" and "Error: El DNI ya existe en la base de datos.", with an "Aceptar" button. Below the modal is a form titled "Datos del Alumno" with the following fields: "Nombre:" (containing "Maria"), "Apellido:" (containing "Perez"), "DNI:" (containing "77688999"), "Email:" (containing "perezmaria@gmail.com.ar"), and "Fecha de Alta:" (containing "20/11/2024"). At the bottom of the form are two buttons: "Volver" and "Dar de Alta". A "Cerrar sesión" button is located in the top right corner of the page. The footer contains the text "© 2024 Cooperadora. Todos los derechos reservados."

# Página Modificar Alumno

Desde esta página se podrán realizar modificaciones en los datos de los alumnos dados de alta previamente.

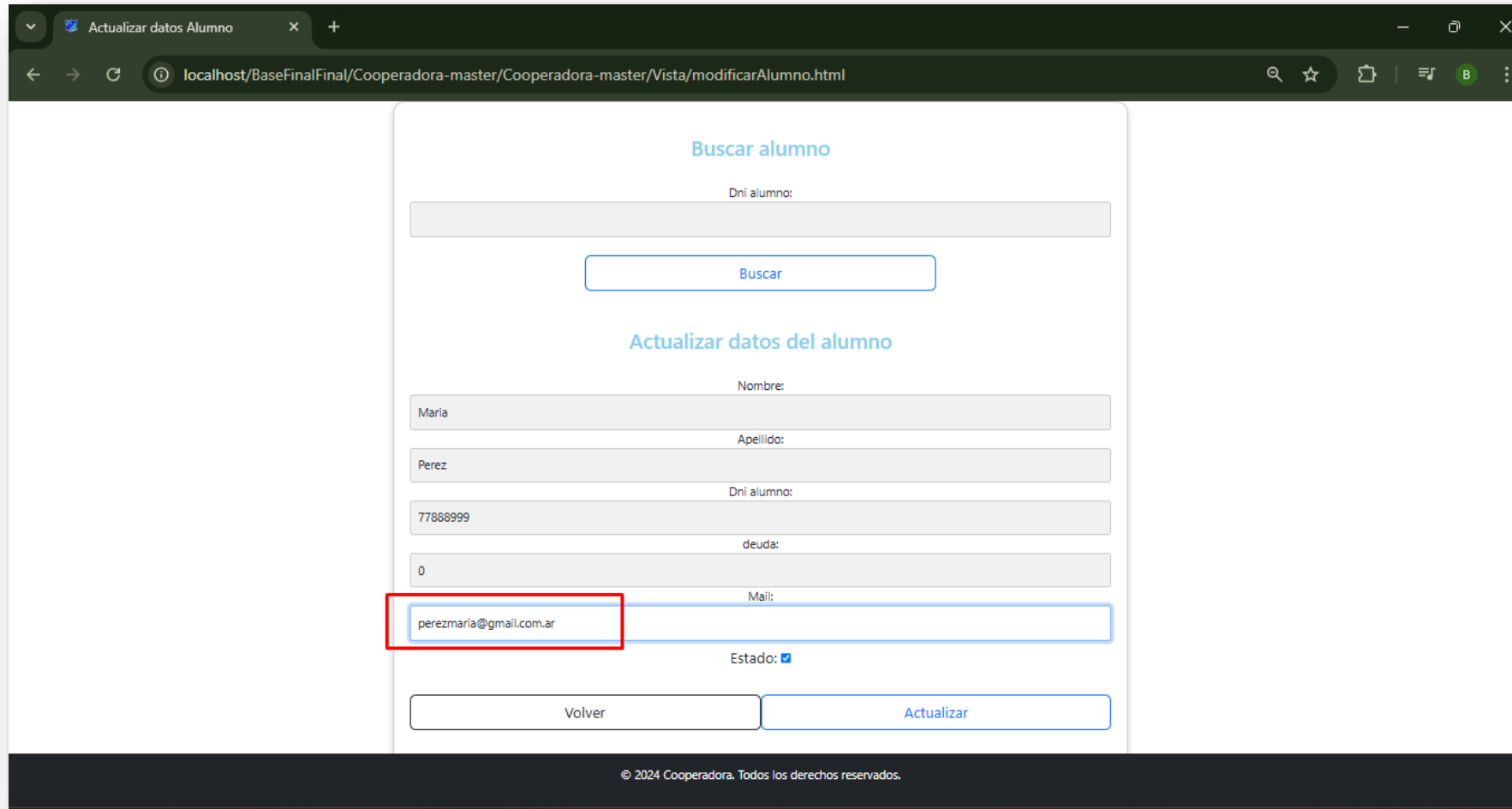
Primeramente, el sistema solicita el ingreso del DNI del alumno para verificar la existencia.

Ejemplo:  
DNI alumno: 77888999

Presionar “Buscar” se  
visualizará la información  
del alumno



El único dato que NO puede ser actualizado es la DEUDA.  
Todos los campos son obligatorios para poder finalizar la actualización de los datos



Actualizar datos Alumno

localhost/BaseFinalFinal/Cooperadora-master/Cooperadora-master/Vista/modificarAlumno.html

### Buscar alumno

Dni alumno:

Buscar

### Actualizar datos del alumno

Nombre:

Apellido:

Dni alumno:

deuda:

Mail:

Estado: ☒

Volver Actualizar

© 2024 Cooperadora. Todos los derechos reservados.

Ejemplo de actualización:  
Email:  
perezmaria@gmail.com se  
cambia a  
perezmaria@gmail.com.ar

Presionar botón "Actualizar"

El sistema emite mensaje de actualización correctamente.

The screenshot shows a web browser window with the title 'Actualizar datos Alumno'. The address bar displays the URL: `localhost/BaseFinalFinal/Cooperadora-master/Cooperadora-master/Vista/modificarAlumno.html`. A dark modal box is centered on the screen, displaying the message: **localhost dice**  
Datos actualizados correctamente. A green 'Aceptar' button is located at the bottom right of the modal.

Below the modal, the page title 'Actualizar datos del alumno' is centered. The form contains the following fields:

- Nombre: Maria
- Apellido: Perez
- Dni alumno: 77688999
- deuda: 0
- Mail: perezmaria@gmail.com.ar
- Estado: ☒

At the bottom of the form are two buttons: 'Volver' and 'Actualizar'.

The footer of the page reads: © 2024 Cooperadora. Todos los derechos reservados.

En caso de que se ingrese DNI inexistente, el sistema emitirá mensaje de alerta

The screenshot shows a web browser window with the title "Actualizar datos Alumno". The address bar displays the URL: `localhost/BaseFinalFinal/Cooperadora-master/Cooperadora-master/Vista/modificarAlumno.html`. A modal alert box is centered on the screen with the text: "localhost dice" and "No se encontró un usuario con ese DNI." Below the text is a green "Aceptar" button. In the background, a form titled "Actualizar datos del alumno" is visible. It contains input fields for "Nombre:", "Apellido:", "Dni alumno:", "deuda:", and "Mail:". Below these fields is a checkbox labeled "Estado: ☐". At the bottom of the form are two buttons: "Volver" and "Actualizar". The footer of the page reads: "© 2024 Cooperadora. Todos los derechos reservados."

# Inscripción anual a carrera

Desde esta página se podrán realizar las inscripciones anuales de los alumnos a las carreras. El alumno deberá estar dado de alta previamente.

Primeramente, el sistema solicita el ingreso del DNI del alumno para verificar la existencia.

Presionar botón "Buscar"

Inscripción de Alumno a carrera

Buscar alumno

7788999

Buscar alumno

Resultado de búsqueda

Año de inscripción

Seleccionar año

Número de identificación de alumno

Nombre de alumno

Apellido de alumno

© 2024 Cooperadora. Todos los derechos reservados.

localhost dice  
Alumno Encontrado.

Aceptar

Buscar alumno

7788999

Buscar alumno

Resultado de búsqueda

Año de inscripción

Seleccionar año

Número de identificación de alumno

Nombre de alumno

Apellido de alumno

© 2024 Cooperadora. Todos los derechos reservados.

El sistema emite mensaje de alumno encontrado

El sistema autocompleta los campos con información del alumno. Estos no podrán ser modificados. Los campos año de inscripción y carrera son menús desplegables.

The screenshot shows a web browser window with the address `localhost/BaseFinalFinal/Cooperadora-master/Cooperadora-master/Vista/inscripcionAlumnoCarrera.html`. The page title is "Inscripción de Alumno a carrera". It features a search section with a text input containing "77888999" and a "Buscar alumno" button. Below this is a "Resultado de búsqueda" section containing several form fields: "Año de inscripción" (with "2025" selected), "Número de identificación de alumno" (with "1"), "Nombre de alumno" (with "Maria"), "Apellido de alumno" (with "Perez"), "DNI de alumno" (with "77888999"), "Correo Electrónico" (with "perezmaria@gmail.com.ar"), and "Carrera" (with "Sistemas" selected). At the bottom are "Volver" and "Inscripción a carrera" buttons. Two callout boxes are present: one on the left for the "Año de inscripción" dropdown, showing options "2025", "2024", and "2025" (with "2025" selected); and one on the right for the "Carrera" dropdown, showing a list of careers including "Enfermería A 1er año", "Enfermería B 1er año", "Enfermería A 2do año", "Enfermería B 2do año", "Enfermería A y B 3er año", "Higiene y Seguridad", "Sistemas" (selected), "RRHH", and "Instrumentación Quirúrgica".

Inscripción de Alumno a carrera

Buscar alumno

77888999

Buscar alumno

Resultado de búsqueda

Año de inscripción

2025

Número de identificación de alumno

1

Nombre de alumno

Maria

Apellido de alumno

Perez

DNI de alumno

77888999

Correo Electrónico

perezmaria@gmail.com.ar

Carrera

Sistemas

Volver

Inscripción a carrera

© 2024 Cooperadora. Todos los derechos reservados.

Al presionar el botón "Inscripción carrera", si los campos se encuentran completos, el sistema registra la inscripción de alumno a la carrera y emite mensaje de inscripción exitosa.

The screenshot shows a web browser window with the address bar displaying `localhost/BaseFinalFinal/Cooperadora-master/Cooperadora-master/Vista/inscripcionAlumnoCarrera.html`. The page features a dark-themed header with the title "Inscripción Alumno carrera".

A dark modal box is centered on the screen, displaying the message "localhost dice" and "Inscripción registrada con éxito". Below the message is a green button labeled "Aceptar".

Below the modal, the "Resultado de búsqueda" section is visible. It contains several input fields and dropdown menus, each with a label above it:

- Año de inscripción:** A dropdown menu showing "2025".
- Número de identificación de alumno:** A text input field containing "1".
- Nombre de alumno:** A text input field containing "Maria".
- Apellido de alumno:** A text input field containing "Perez".
- DNI de alumno:** A text input field containing "77888999".
- Correo Electrónico:** A text input field containing "perezmaria@gmail.com.ar".
- Carrera:** A dropdown menu showing "Sistemas".

At the bottom of the form, there are two buttons: a white button labeled "Volver" and a blue button labeled "Inscripción a carrera".

The footer of the page displays the copyright notice: "© 2024 Cooperadora. Todos los derechos reservados."

Al realizar la inscripción del alumno a una carrera, se actualiza automáticamente la deuda.

## **¡IMPORTANTE!**

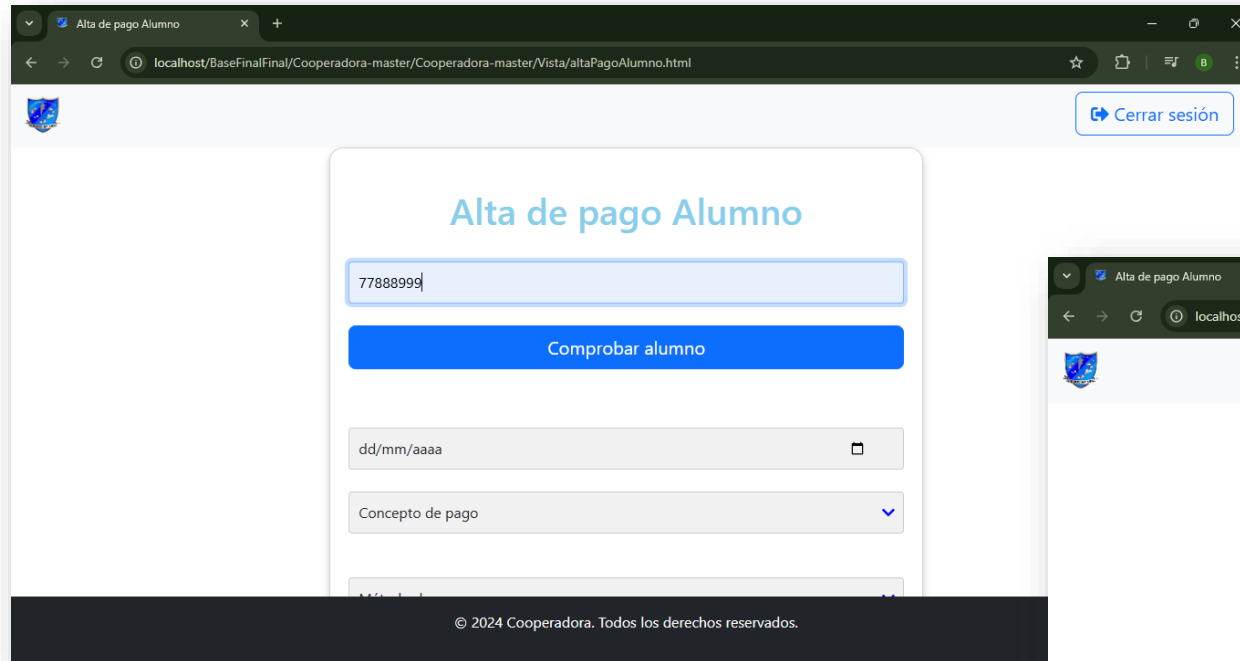
Para poder mantener consistente la información, es necesario tener actualizados los valores de los conceptos antes de las inscripciones anuales de los alumnos a las carreras.

[Ver Actualización de valores de conceptos](#)

# Alta de pago/Consulta de deuda

Desde esta página se podrán realizar los cobros de los pagos de los alumnos a los diferentes conceptos.

Primeramente, el sistema solicitará el DNI del alumno para corroborar la existencia de este.



Alta de pago Alumno

77888999

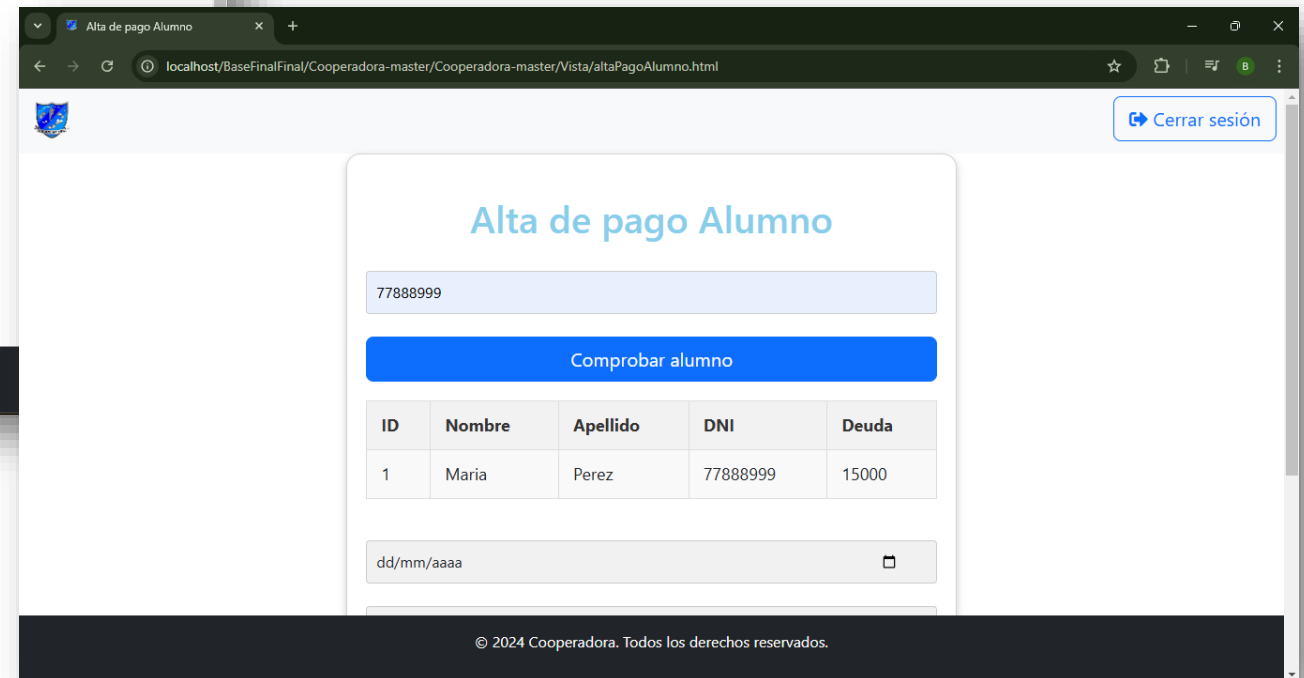
Comprobar alumno

dd/mm/aaaa

Concepto de pago

© 2024 Cooperadora. Todos los derechos reservados.

Presionamos botón "Comprobar alumno"



Alta de pago Alumno

77888999

Comprobar alumno

ID	Nombre	Apellido	DNI	Deuda
1	Maria	Perez	77888999	15000

dd/mm/aaaa

© 2024 Cooperadora. Todos los derechos reservados.

Se visualizará la información del alumno



Todos los campos son obligatorios

Alta de pago Alumno

localhost/BaseFinalFinal/Cooperadora-master/Cooperadora-master/Vista/altaPagoAlumno.html

ID	Nombre	Apellido	DNI	Deuda
1	Maria	Perez	77888999	15000

dd/mm/aaaa

noviembre de 2024

LU MA MI JU VI SA DO

28 29 30 31 1 2 3

4 5 6 7 8 9 10

11 12 13 14 15 16 17

18 19 20 21 22 23 24

25 26 27 28 29 30 1

2 3 4 5 6 7 8

Borrar Hoy

dd/mm/aaaa

Concepto de pago

Método de pago

Valor abonado

VolverRealizar pago

dd/mm/aaaa

Concepto de pago

Concepto de pago

Donaciones

Cuota social

Formulario

Libreta

Concepto de pago

Método de pago

Método de pago

Efectivo

Transferencia

VolverRealizar pago

© 2024 Cooperadora. Todos los derechos reservados.

Con todos los campos completos, se presiona en botón “Realizar pago”

The screenshot shows a web browser window with the address bar displaying 'localhost/BaseFinalFinal/Cooperadora-master/Cooperadora-master/Vista/altaPagoAlumno.html'. The page contains a form titled 'Alta de pago Alumno'. At the top, there is a table with the following data:

ID	Nombre	Apellido	DNI	Deuda
1	Maria	Perez	77888999	15000

Below the table, there are several input fields and dropdown menus:

- A date field containing '24/11/2024'.
- A dropdown menu labeled 'Cuota social' with a blue downward arrow.
- A dropdown menu labeled 'Efectivo' with a blue downward arrow.
- A text input field containing '10000'.
- Two buttons at the bottom: 'Volver' and 'Realizar pago'.

At the bottom of the page, there is a footer that reads '© 2024 Cooperadora. Todos los derechos reservados.'

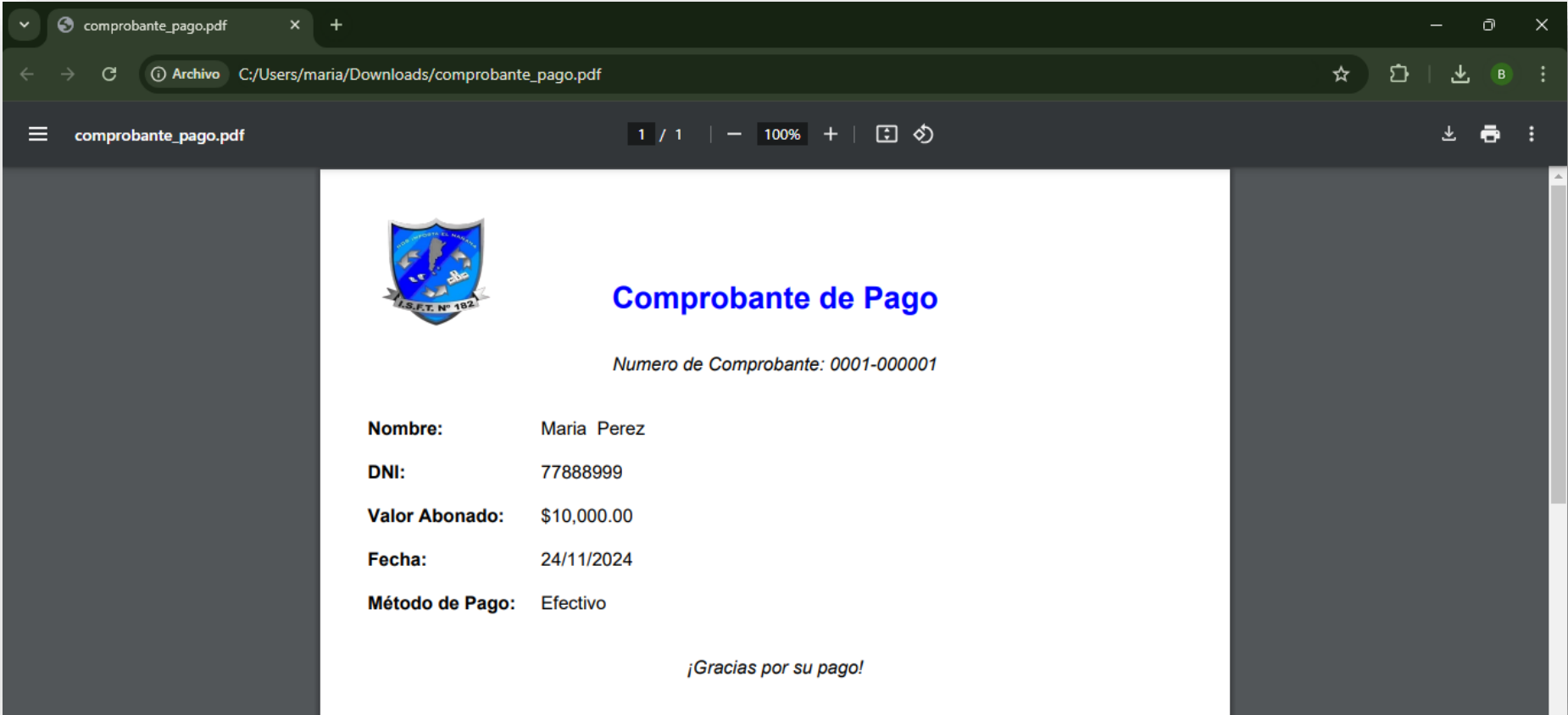

El sistema emite mensaje de pago registrado exitoso.

This screenshot shows the same 'Alta de pago Alumno' form as the previous one, but with a success message overlay. The message is displayed in a dark box with the text 'localhost dice' and 'Pago registrado con éxito'. There is a green 'Aceptar' button next to the message. The form fields and buttons are still visible in the background.

**Al finalizar el cobro exitoso, la deuda del alumno se actualiza, solo si el pago fue sobre el concepto de tipo “Cuota social”.**

Finalizado el cobro exitoso, se descarga automáticamente archivo en formato PDF con la información del cobro realizado.

Ejemplo:



# Panel de Administración - Gestionar Carreras

Desde esta página se podrá visualizar todas las gestiones que se pueden realizar sobre las carreras.



Botón "Alta Carrera"

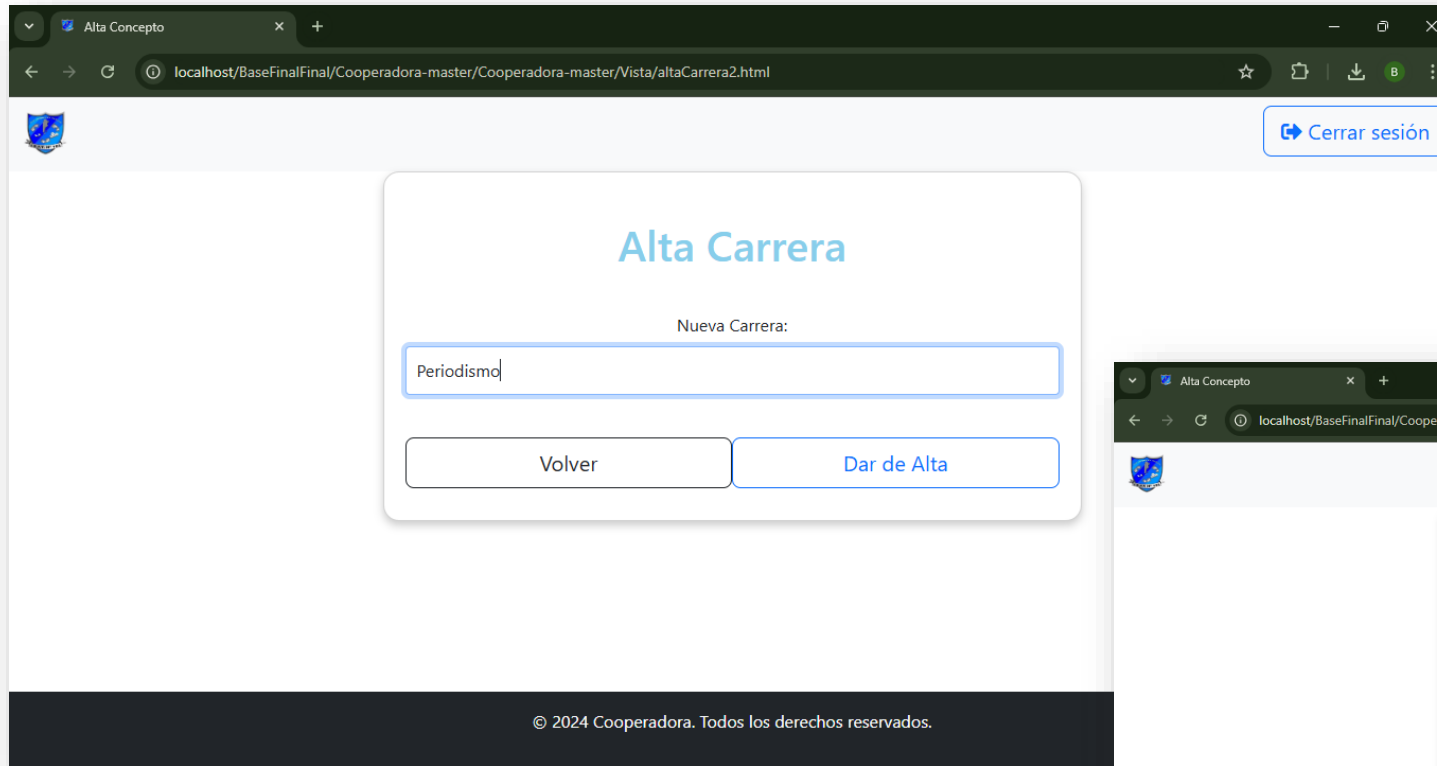
Botón "Modificar Carrera"

Botón "Lista de Carreras"

Botón "Recaudación Carrera"

# Alta Carrera

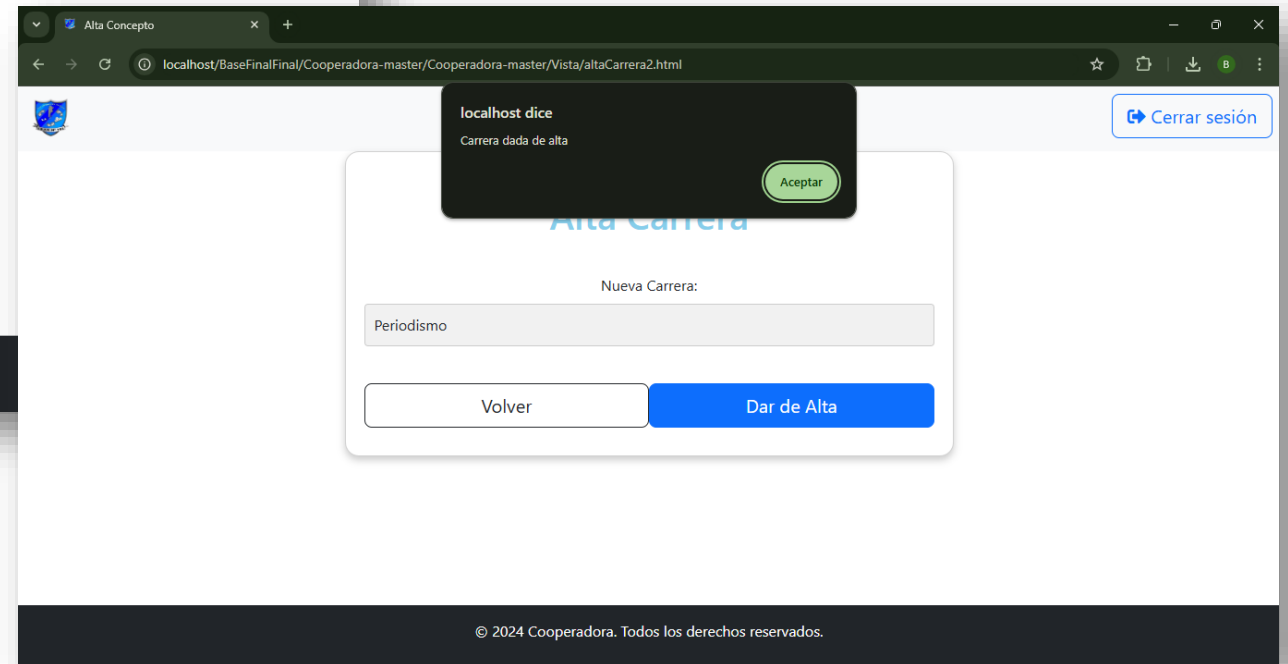
Desde esta página se podrá dar de alta a una nueva carrera.



A screenshot of a web browser showing a form titled "Alta Carrera". The form has a header "Alta Carrera" in blue. Below it is a label "Nueva Carrera:" followed by a text input field containing the word "Periodismo". At the bottom of the form are two buttons: "Volver" and "Dar de Alta". In the top right corner of the browser window, there is a link that says "Cerrar sesión". The footer of the page reads "© 2024 Cooperadora. Todos los derechos reservados."

Ejemplo: Periodismo

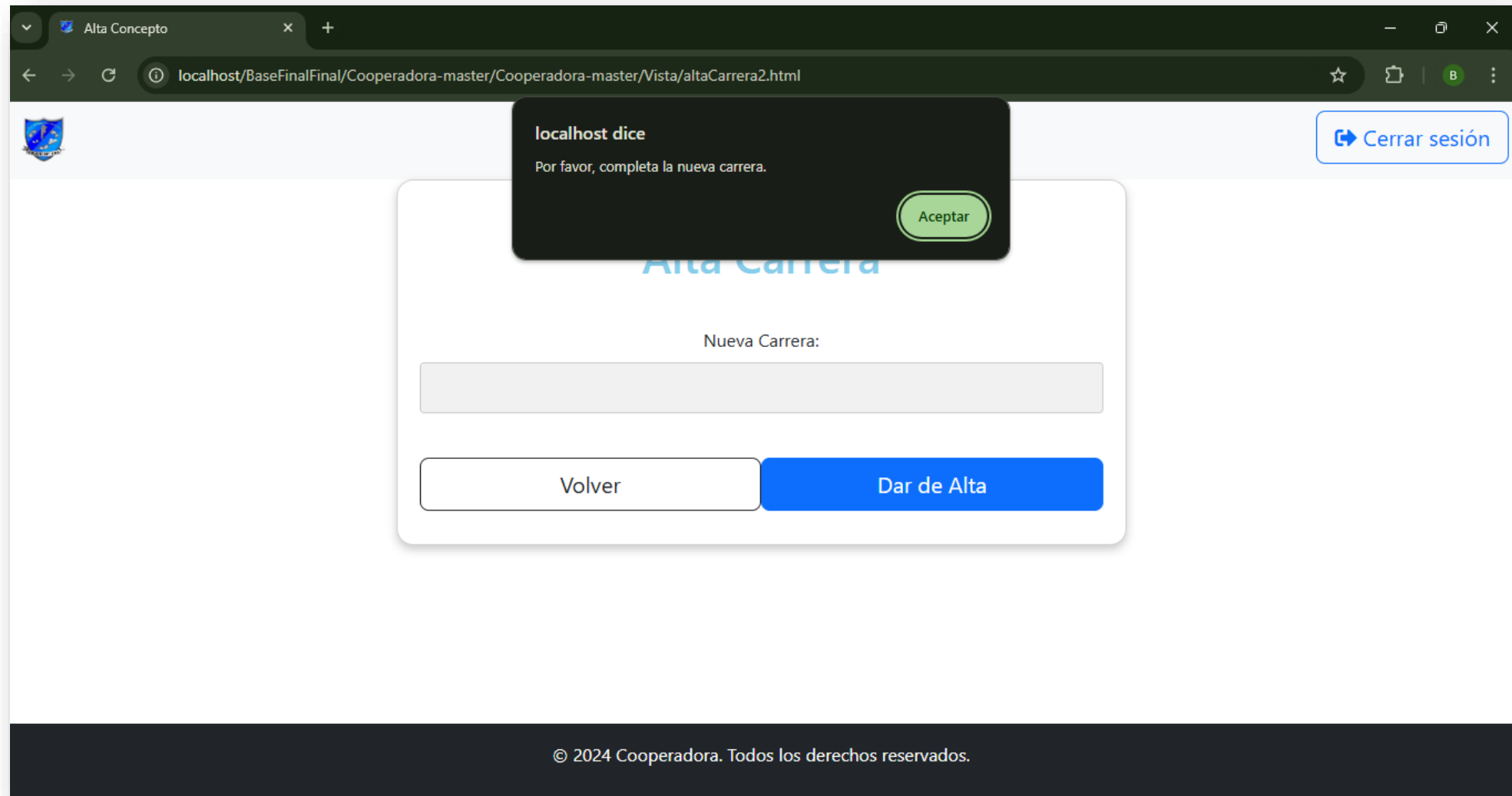
Presionar botón "Dar de Alta"



A screenshot of the same web browser showing the "Alta Carrera" form. A dark modal box is overlaid on the form, displaying the text "localhost dice" and "Carrera dada de alta" with a green "Aceptar" button. The form behind the modal is slightly faded, but the input field still contains "Periodismo" and the "Dar de Alta" button is now highlighted in blue. The footer remains "© 2024 Cooperadora. Todos los derechos reservados."

El sistema emite mensaje de carrera dada de alta

Si se presiona el botón “Dar de Alta” sin ingresar algún valor, el sistema emite mensaje de alerta



# Modificar Carrera

Desde esta página se podrá modificar el nombre de la carrera seleccionada.

The screenshot shows a web browser window with the title 'Modificar Carrera'. The address bar shows the URL: `localhost/BaseFinalFinal/Cooperadora-master/Cooperadora-master/Vista/modificarCarrera.html`. The page features a logo on the top left and a 'Cerrar sesión' button on the top right. The main content area is divided into two sections: 'Buscar Carrera' and 'Actualizar Datos de Carrera'. In the 'Buscar Carrera' section, there is a dropdown menu currently showing 'Periodismo'. In the 'Actualizar Datos de Carrera' section, there is a label 'Carrera:' followed by a text input field containing 'Periodismo'. Below this input field are two buttons: 'Volver' and 'Actualizar'. A red arrow points from the dropdown menu in the 'Buscar Carrera' section to a detailed view of the dropdown menu on the right.

Modificar Carrera

localhost/BaseFinalFinal/Cooperadora-master/Cooperadora-master/Vista/modificarCarrera.html

Cerrar sesión

### Buscar Carrera

Periodismo

### Actualizar Datos de Carrera

Carrera:

Periodismo

Volver Actualizar

© 2024 Cooperadora. Todos los derechos reservados.

Seleccionar la carrera desde el menú desplegable

This image shows a detailed view of the dropdown menu for the 'Buscar Carrera' section. The menu is titled 'Buscar Carrera' and has a search bar with 'Periodismo' entered. Below the search bar is a list of options. The first option is 'Seleccione Carrera'. The following options are: 'Enfermería A 1er año', 'Enfermería B 1er año', 'Enfermería A 2do año', 'Enfermería B 2do año', 'Enfermería A y B 3er año', 'Higiene y Seguridad', 'Sistemas', 'RRHH', 'Instrumentación Quirúrgica', and 'Periodismo'. The 'Periodismo' option is highlighted in blue.

### Buscar Carrera

Periodismo

Seleccione Carrera

Enfermería A 1er año

Enfermería B 1er año

Enfermería A 2do año

Enfermería B 2do año

Enfermería A y B 3er año

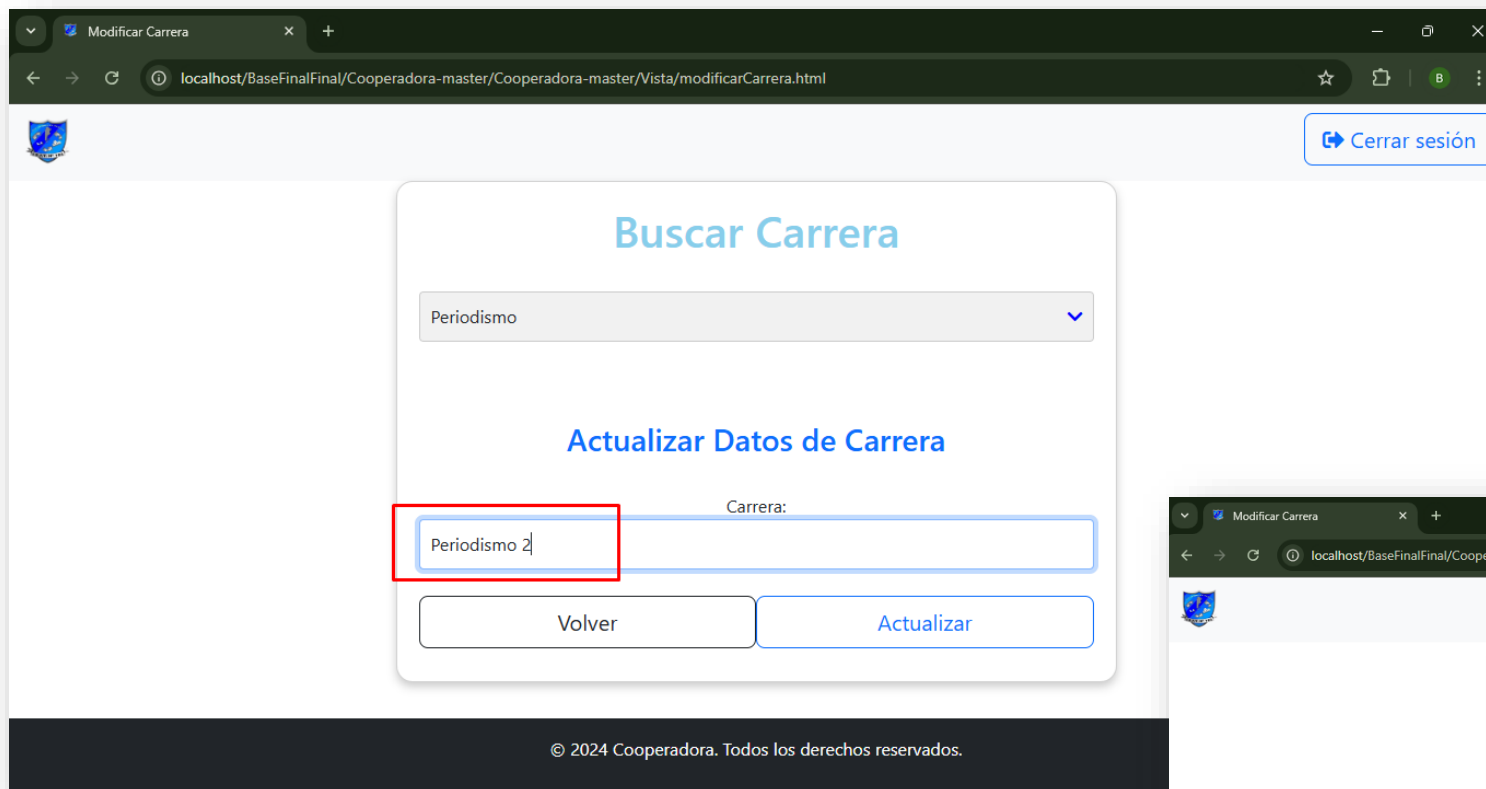
Higiene y Seguridad

Sistemas

RRHH

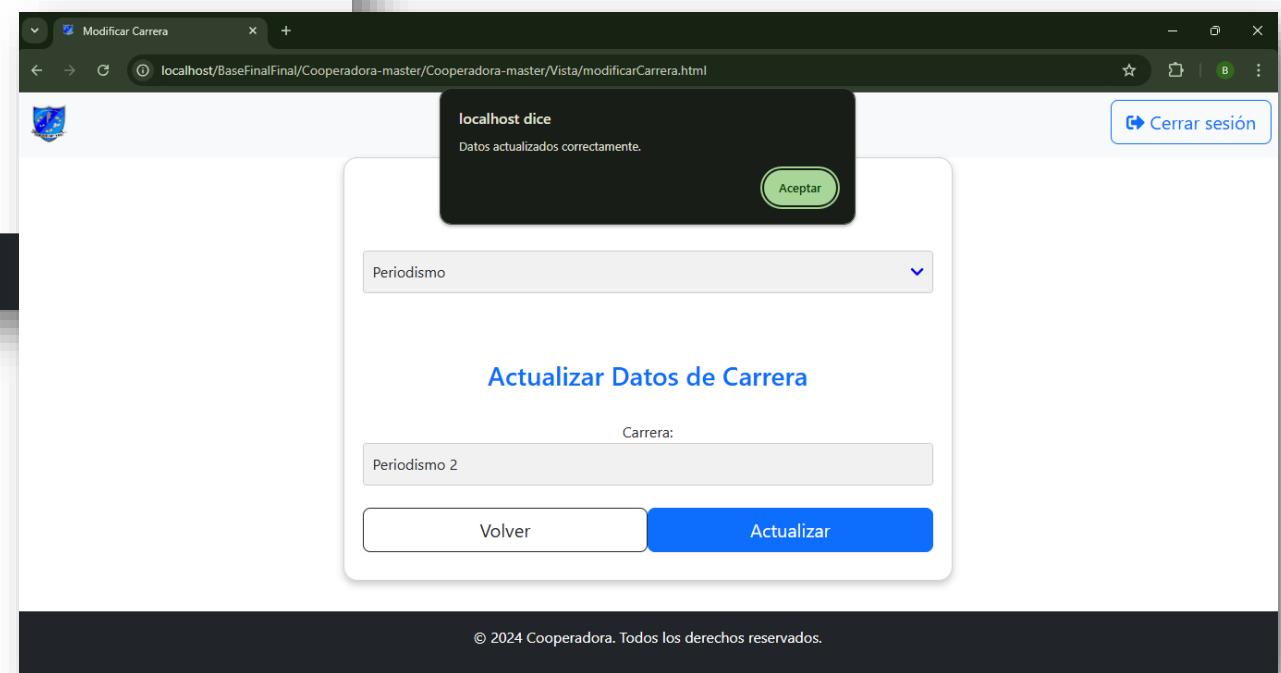
Instrumentación Quirúrgica

Periodismo



Ejemplo:  
Se modifica de Periodismo a Periodismo 2

Presionar botón "Actualizar"



El sistema emite mensaje de actualización correcto



# Lista de Carreras

Desde esta página se podrá visualizar un listado de todas las carreras

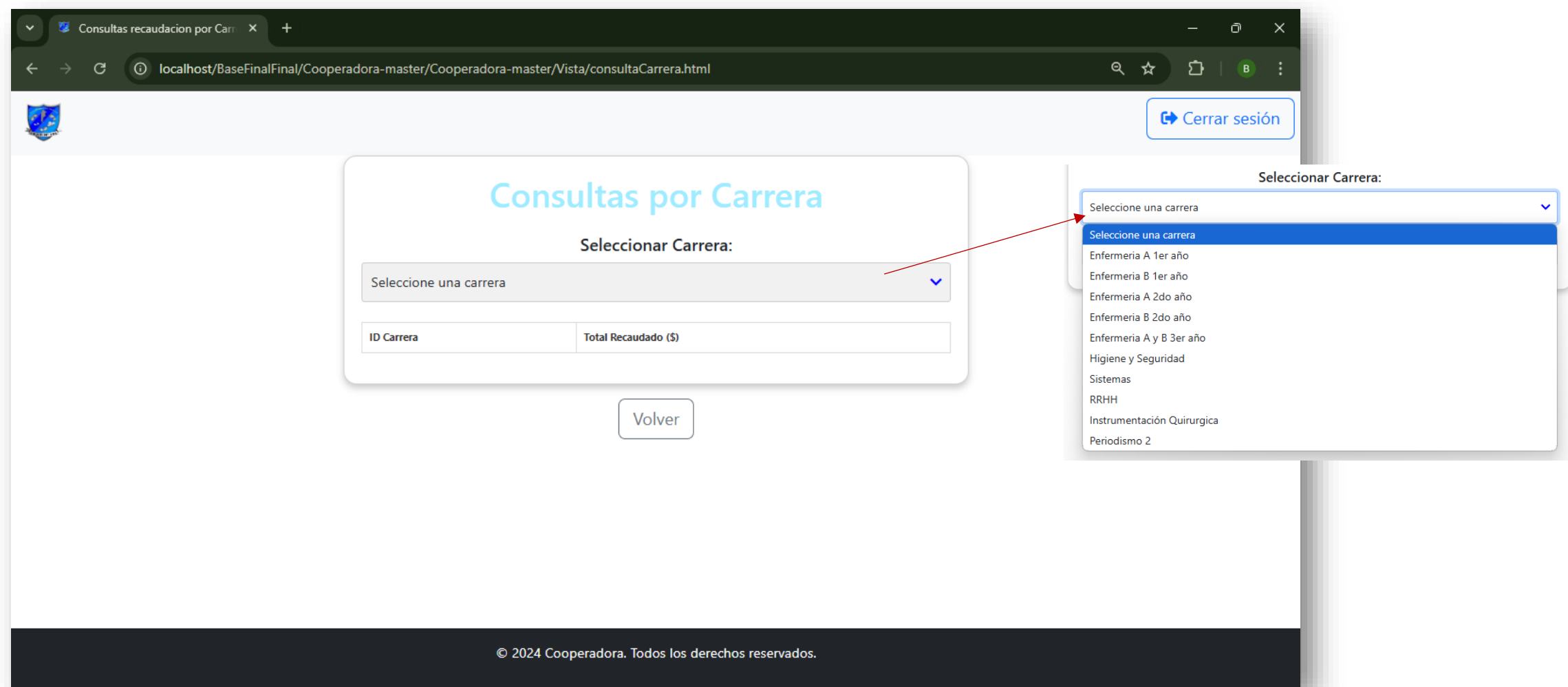


ID Carrera	Carrera
1	Enfermería A 1er año
2	Enfermería B 1er año
3	Enfermería A 2do año
4	Enfermería B 2do año
5	Enfermería A y B 3er año
6	Higiene y Seguridad
7	Sistemas
8	RRHH
9	Instrumentación Quirúrgica
10	Periodismo 2

[← Volver al índice](#)

# Recaudación Carrera


Desde esta página se podrá consultar la recaudación de cada carrera.



Ejemplo: Recaudación por carrera "Sistemas"

Consultas recaudacion por Carr

localhost/BaseFinalFinal/Cooperadora-master/Cooperadora-master/Vista/consultaCarrera.html



Cerrar sesión

Consultas por Carrera

Seleccionar Carrera:

Sistemas

ID Carrera	Total Recaudado (\$)
7	\$20.000,00

Volver

© 2024 Cooperadora. Todos los derechos reservados.

# Panel de Administración - Gestionar Conceptos



Botón "Alta Nuevo Concepto"

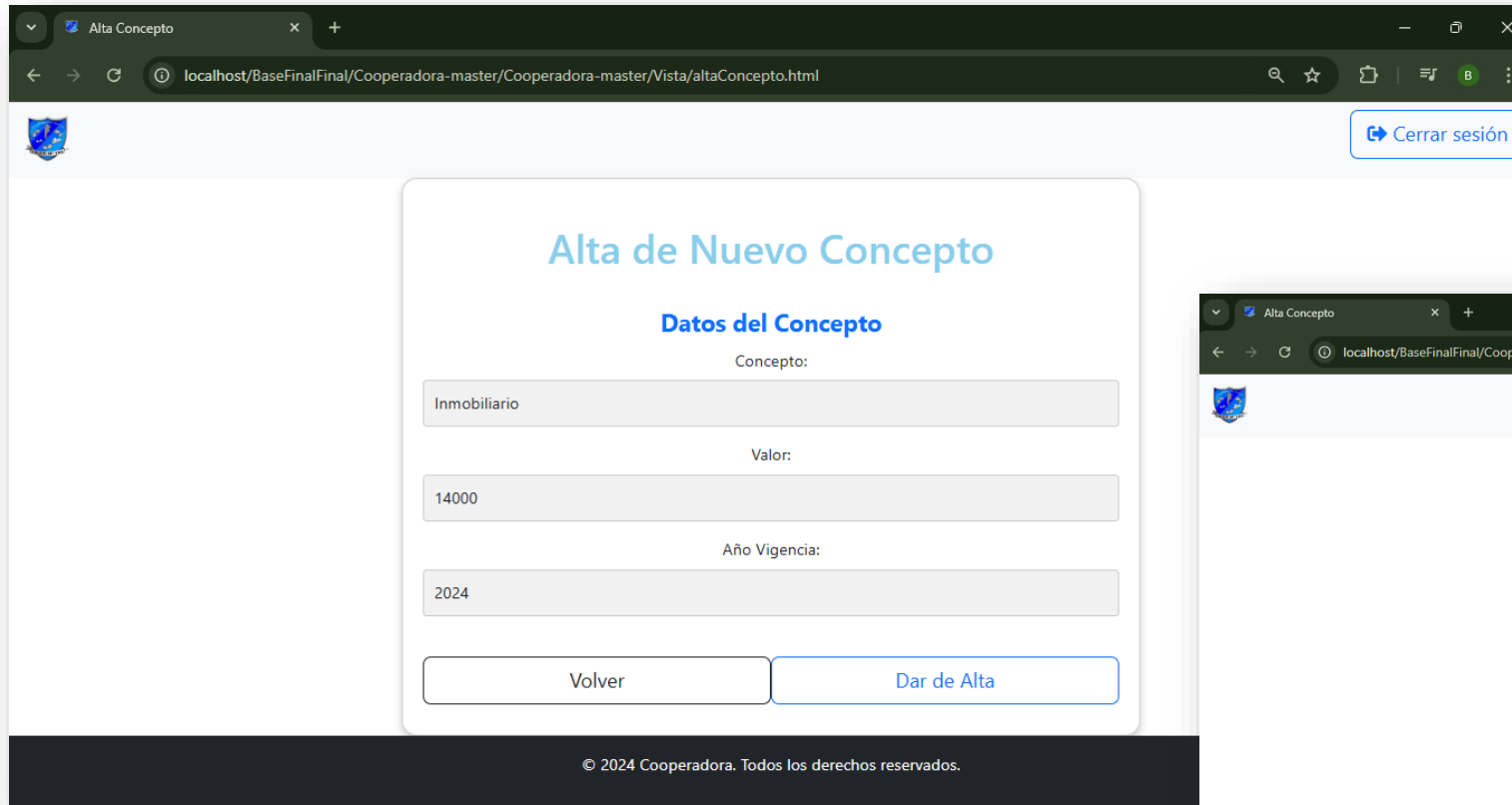
Botón "Consulta Precio"

Botón "Actualización Precio"

Botón "Recaudación por concepto"

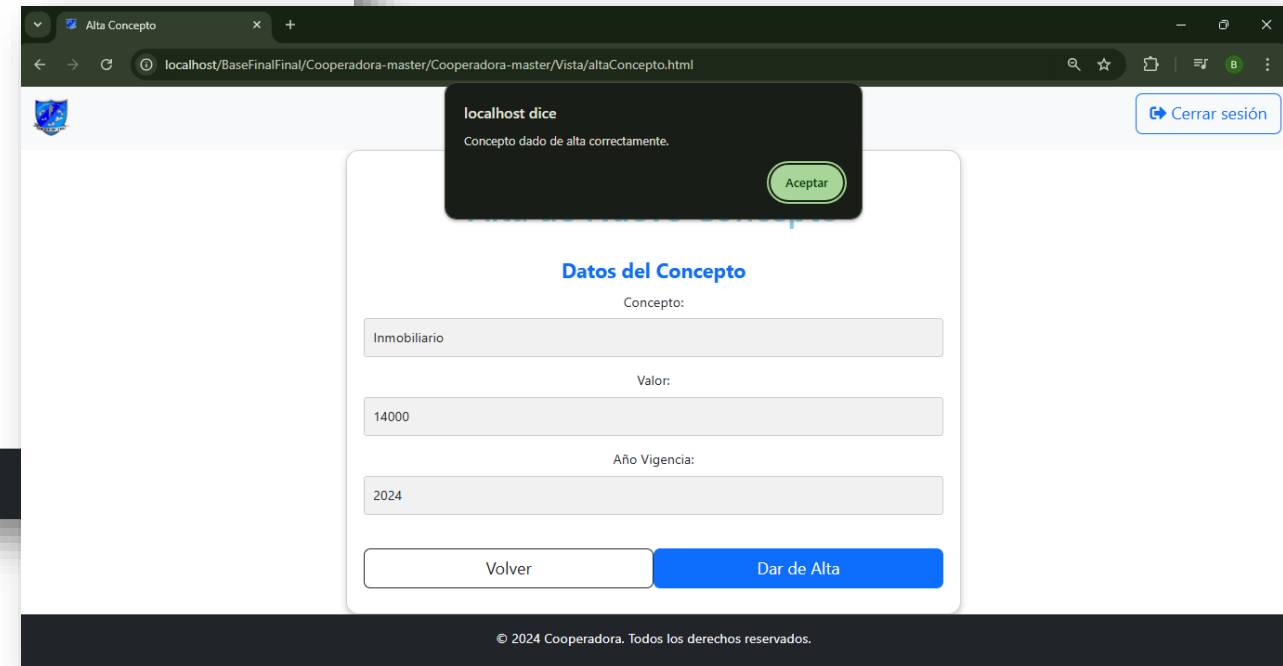
# Alta Nuevo Concepto

Desde esta página se podrán dar de alta a nuevos conceptos de pagos



The screenshot shows a web browser window with the address bar displaying 'localhost/BaseFinalFinal/Cooperadora-master/Cooperadora-master/Vista/altaConcepto.html'. The page title is 'Alta Concepto'. The main content area is titled 'Alta de Nuevo Concepto' and contains a form titled 'Datos del Concepto'. The form has three input fields: 'Concepto:' with the value 'Inmobiliario', 'Valor:' with the value '14000', and 'Año Vigencia:' with the value '2024'. At the bottom of the form are two buttons: 'Volver' and 'Dar de Alta'. A 'Cerrar sesión' button is located in the top right corner. The footer of the page reads '© 2024 Cooperadora. Todos los derechos reservados.'

Ejemplo: Inmobiliario  
Valor: \$14.000  
Año vigente: 2024



This screenshot shows the same 'Alta de Nuevo Concepto' form as the previous one, but with a success message overlay. The message box, titled 'localhost dice', contains the text 'Concepto dado de alta correctamente.' and an 'Aceptar' button. The form fields and buttons remain the same. The footer is also visible.

Presionar botón "Dar de Alta"  
El sistema emite mensaje de alta exitoso

# Consulta precio de Concepto

Desde esta página se podrán consultar los valores vigentes de los conceptos

Consulta de Aranceles

localhost/BaseFinalFinal/Cooperadora-master/Cooperadora-master/Vista/consultaPrecio.html

Cerrar sesión

Consulta Precio de conceptos

Seleccione Concepto de pago

Valor abonado

Volver

Consulta Precio de conceptos

Seleccione Concepto de pago

Donaciones

Cuota social

Formulario

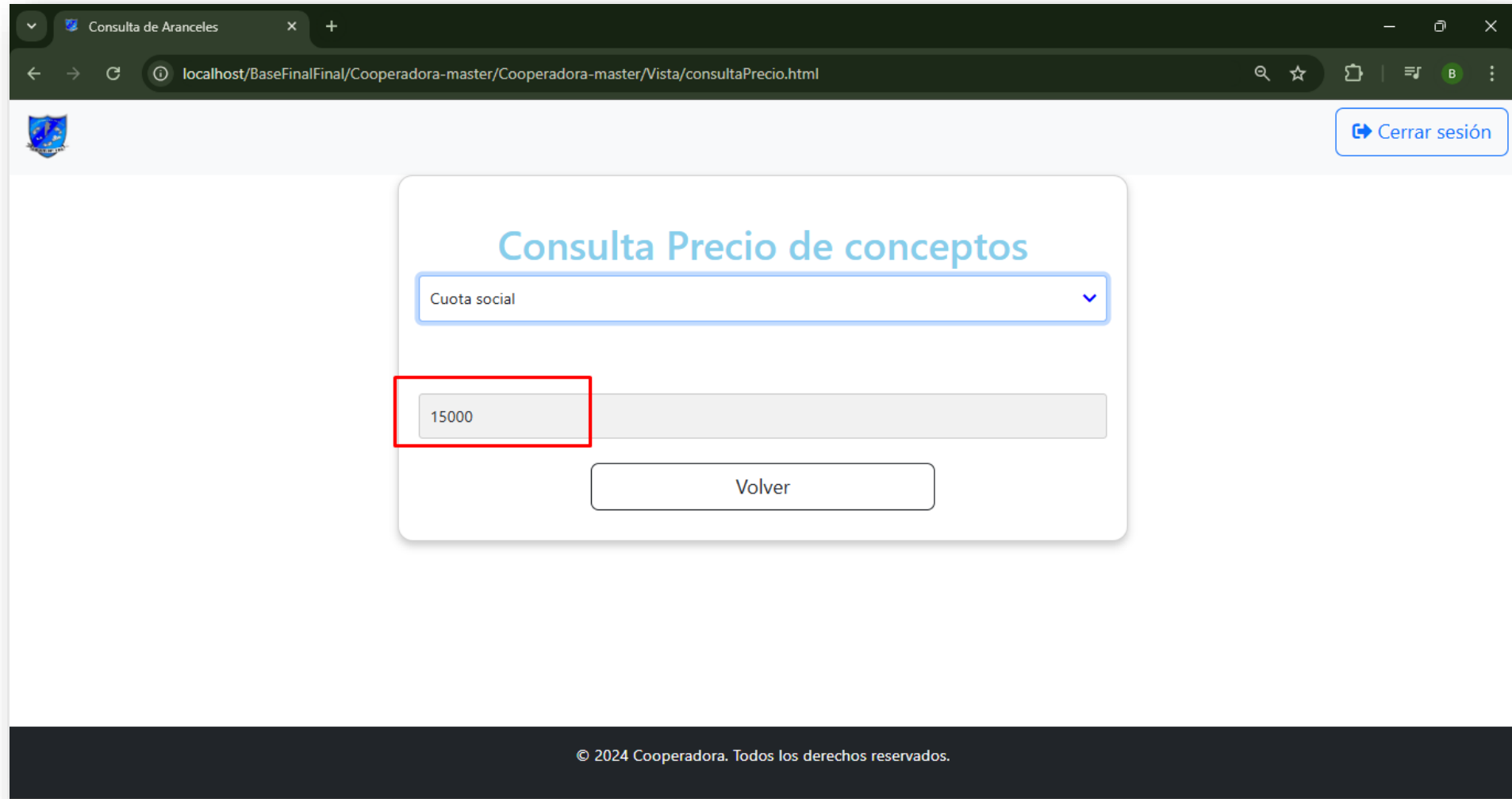
Libreta

Inmobiliario

Inmobiliario\_2

© 2024 Cooperadora. Todos los derechos reservados.

Al seleccionar el concepto del menú desplegable, automáticamente nos informa el valor del concepto actual



The screenshot shows a web browser window with the title "Consulta de Aranceles". The address bar displays the URL "localhost/BaseFinalFinal/Cooperadora-master/Cooperadora-master/Vista/consultaPrecio.html". In the top right corner, there is a "Cerrar sesión" button. The main content area features a form titled "Consulta Precio de conceptos". Inside the form, there is a dropdown menu currently showing "Cuota social". Below the dropdown, a text input field contains the value "15000", which is highlighted with a red rectangular box. At the bottom of the form is a "Volver" button. The footer of the page contains the text "© 2024 Cooperadora. Todos los derechos reservados."

Consulta de Aranceles

localhost/BaseFinalFinal/Cooperadora-master/Cooperadora-master/Vista/consultaPrecio.html

Cerrar sesión

### Consulta Precio de conceptos

Cuota social

15000

Volver

© 2024 Cooperadora. Todos los derechos reservados.

# Actualización Precio de conceptos

Desde esta página se actualizarán los valores de los conceptos

Actualización de Aranceles

localhost/BaseFinalFinal/Cooperadora-master/Cooperadora-master/Vista/actualizacionPrecio.html

Cerrar sesión

Actualización Precio de conceptos

Seleccione Concepto

Nuevo valor

Año de vigencia

Volver

Actualizar Precio

Actualización Precio de conceptos

Seleccione Concepto

Seleccione Concepto

Donaciones

Cuota social

Formulario

Libreta

Inmobiliario

Inmobiliario\_2

© 2024 Cooperadora. Todos los derechos reservados.



Actualización de Aranceles

localhost/BaseFinalFinal/Cooperadora-master/Cooperadora-master/Vista/actualizacionPrecio.html

Cerrar sesión

### Actualización Precio de conceptos

Inmobiliario\_2

1500

2024

Volver Actualizar Precio

© 2024 Cooperadora. Todos los derechos reservados.

Ejemplo:  
Valor: de \$1500 a \$20000  
Año: de 2024 a 2025

Presionar "Actualizar Precio"

Actualización de Aranceles

localhost/BaseFinalFinal/Cooperadora-master/Cooperadora-master/Vista/actualizacionPrecio.html

Cerrar sesión

### Actualización Precio de conceptos

Inmobiliario\_2

20000

2025

Volver Actualizar Precio

© 2024 Cooperadora. Todos los derechos reservados.

Actualización de Aranceles

localhost/BaseFinalFinal/Cooperadora-master/Cooperadora-master/Vista/actualizacionPrecio.html

Cerrar sesión

### Actualización Precio de conceptos

Inmobiliario\_2

20000

2025

Volver Actualizar Precio

localhost dice  
Inserción exitosa

Aceptar

© 2024 Cooperadora. Todos los derechos reservados.

El sistema emite mensaje de actualización correcta

# Recaudación por concepto

Desde esta página se podrá realizar la recaudación por conceptos

**Consultas por Concepto**

Seleccionar Concepto:

Cuota social

Fecha de inicio: 01/11/2024

Fecha de fin: 30/11/2024

ID Concepto	Total Recaudado (\$)
2	\$20,000,00

Descargar en CSV

Volver Consultar

© 2024 Cooperadora. Todos los derechos reservados.

Ejemplo:

Concepto: Cuota Social

Fecha de inicio: 01/11/2024

Fecha de fin: 30/11/2024

Presionar "Consultar"

Se podrá visualizar en campo "Total recaudado" el importe

Presionando el botón “Descargar en CSV”, se obtendrá la descarga de la información solicitada

The screenshot shows a web browser window with the address bar displaying `localhost/BaseFinalFinal/Cooperadora-master/Cooperadora-master/Vista/recaudacionconcepto.html`. The page title is "Consultas por Concepto".

Below the title, there is a section titled "Seleccionar Concepto:" with a dropdown menu currently showing "Cuota social".

Below the dropdown, there are two date selection fields:

- Fecha de inicio:** 01/11/2024
- Fecha de fin:** 30/11/2024

Below the date fields, there is a table with the following data:

ID Concepto	Total Recaudado (\$)
2	\$20.000,00

Below the table, there is a green button labeled "Descargar en CSV".

At the bottom of the form, there are two buttons: "Volver" and "Consultar".

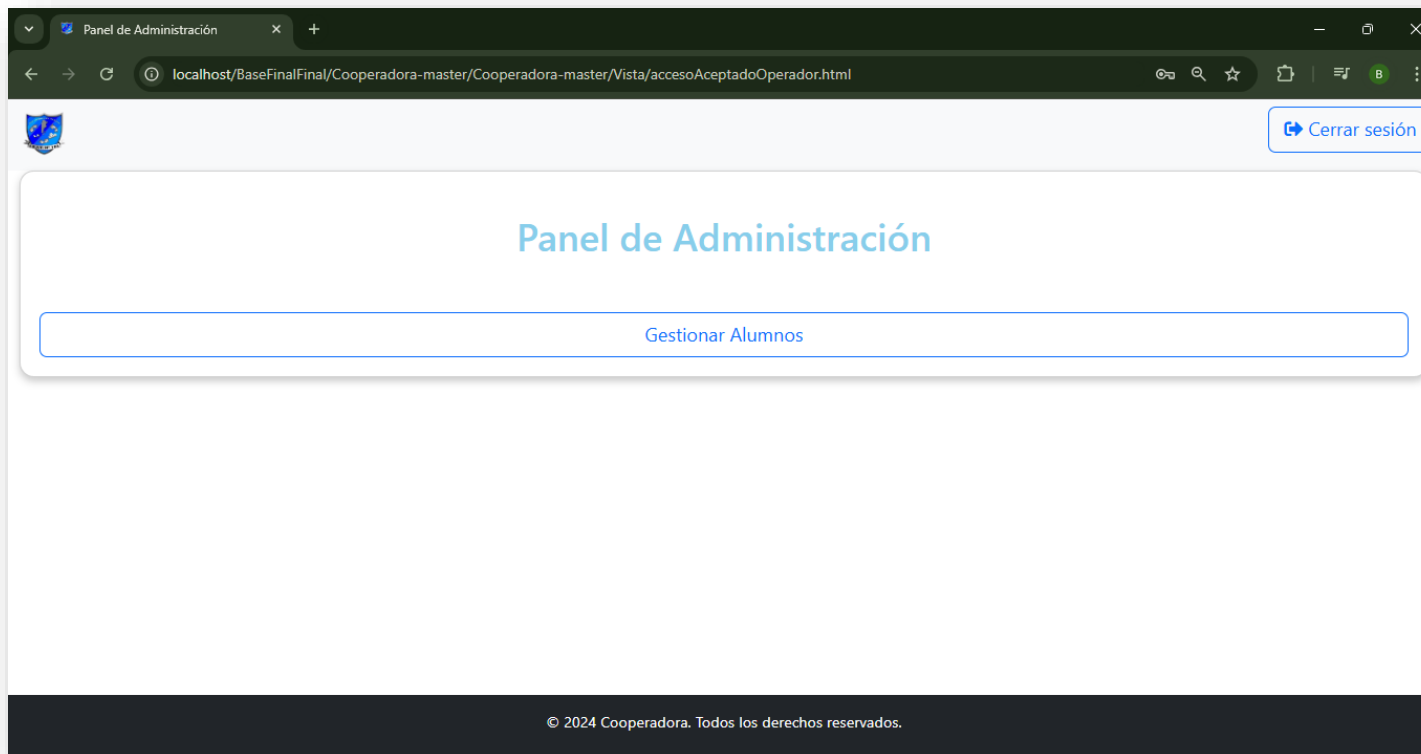
The footer of the page contains the text: "© 2024 Cooperadora. Todos los derechos reservados."

# Página Principal - Acceso al sistema - OPERADOR

El acceso al sistema como tipo operador, es desde la misma página principal que de tipo administrador. [Ver acceso al sistema](#)

## Panel de Administración

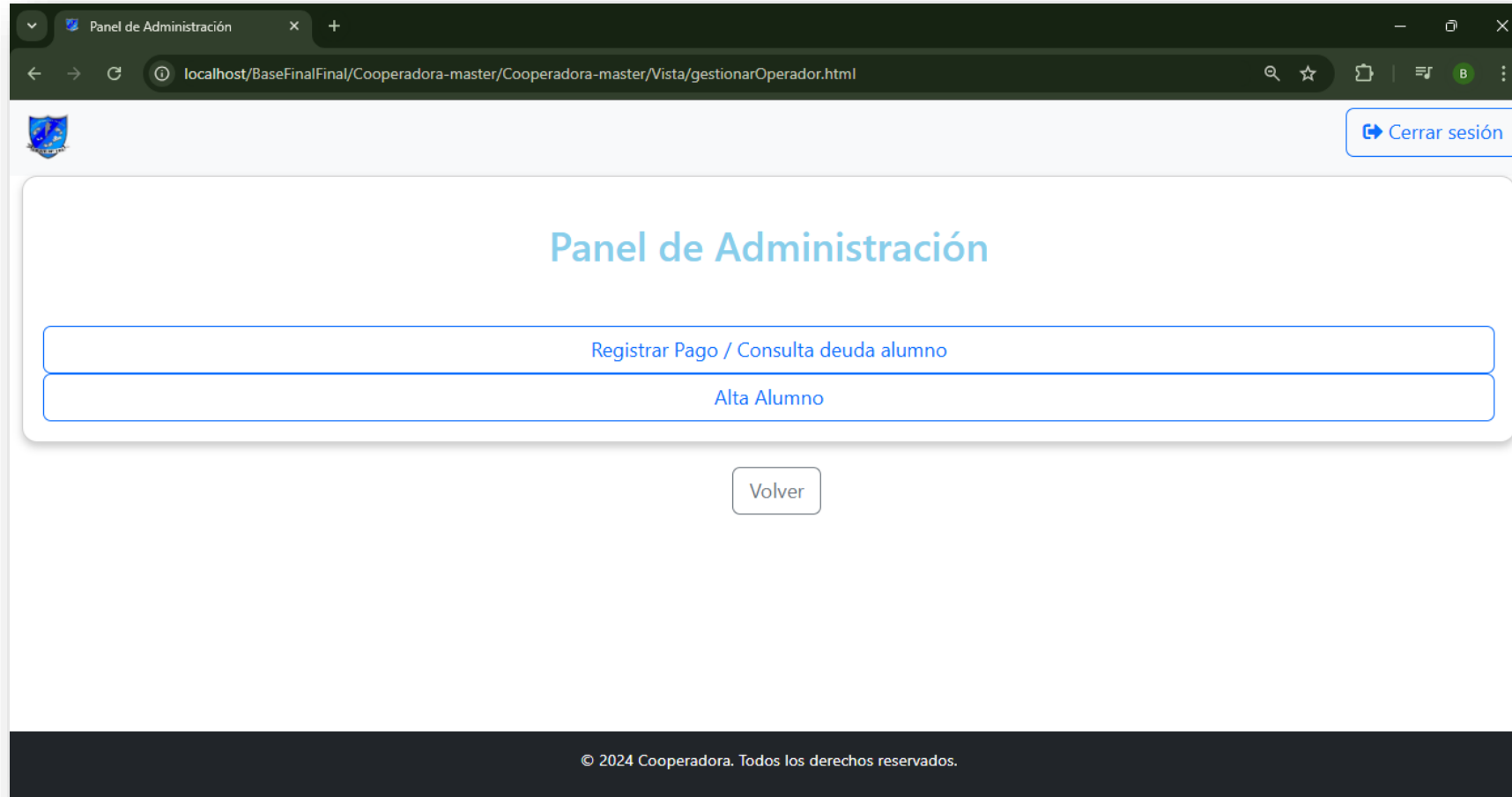
Desde esta página se podrá visualizar todas las gestiones que puede realizar el usuario operador.



Botón "Gestionar Alumnos"

# Gestionar Alumnos

Desde esta página se podrá visualizar todas las gestiones que puede realizar el usuario operador.

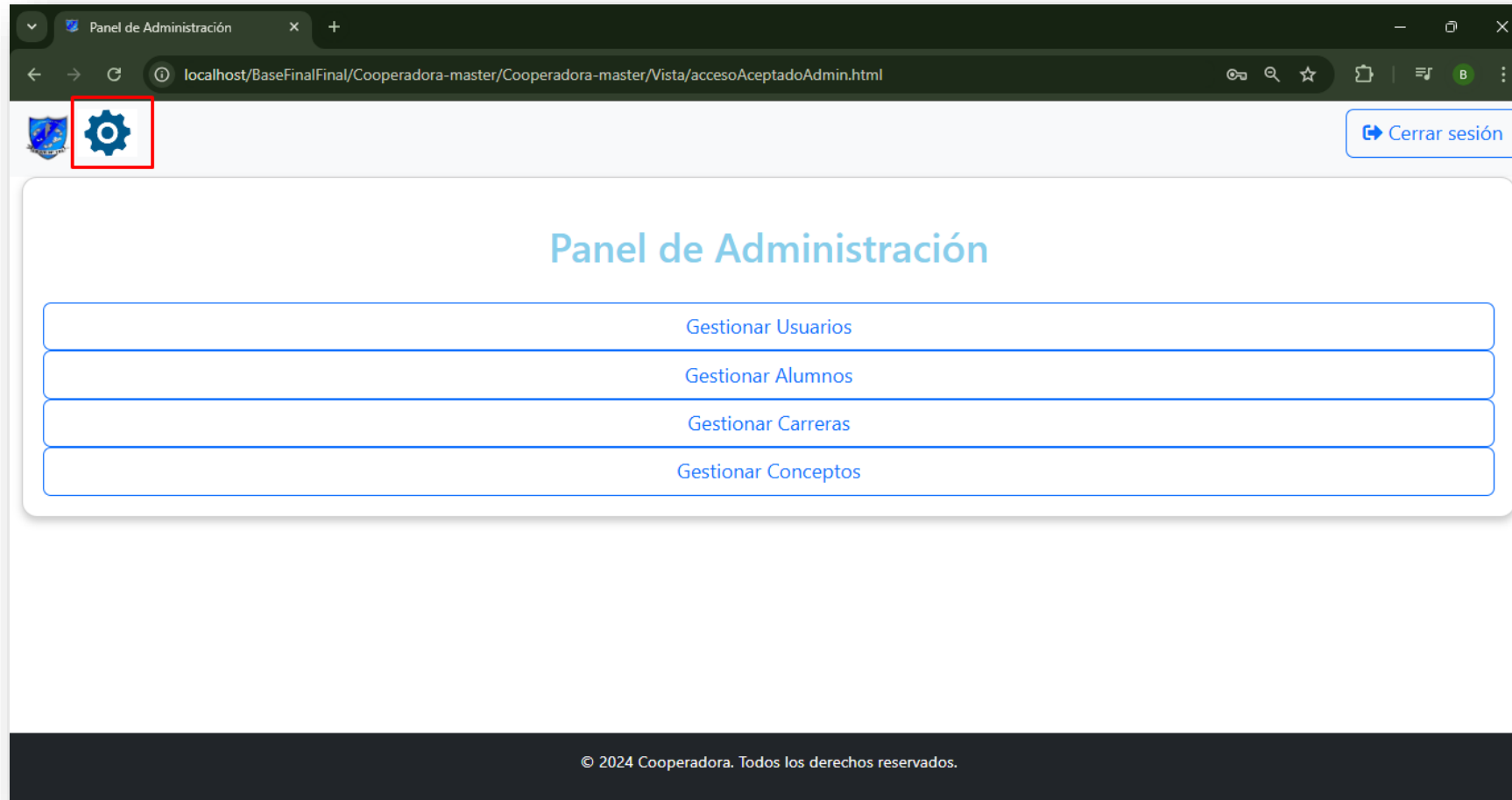


Botón "Registrar Pago / Consultar deuda alumno" Ver Alta de pago/Consulta deuda

Botón "Alta Alumno" Ver Alta de Alumno

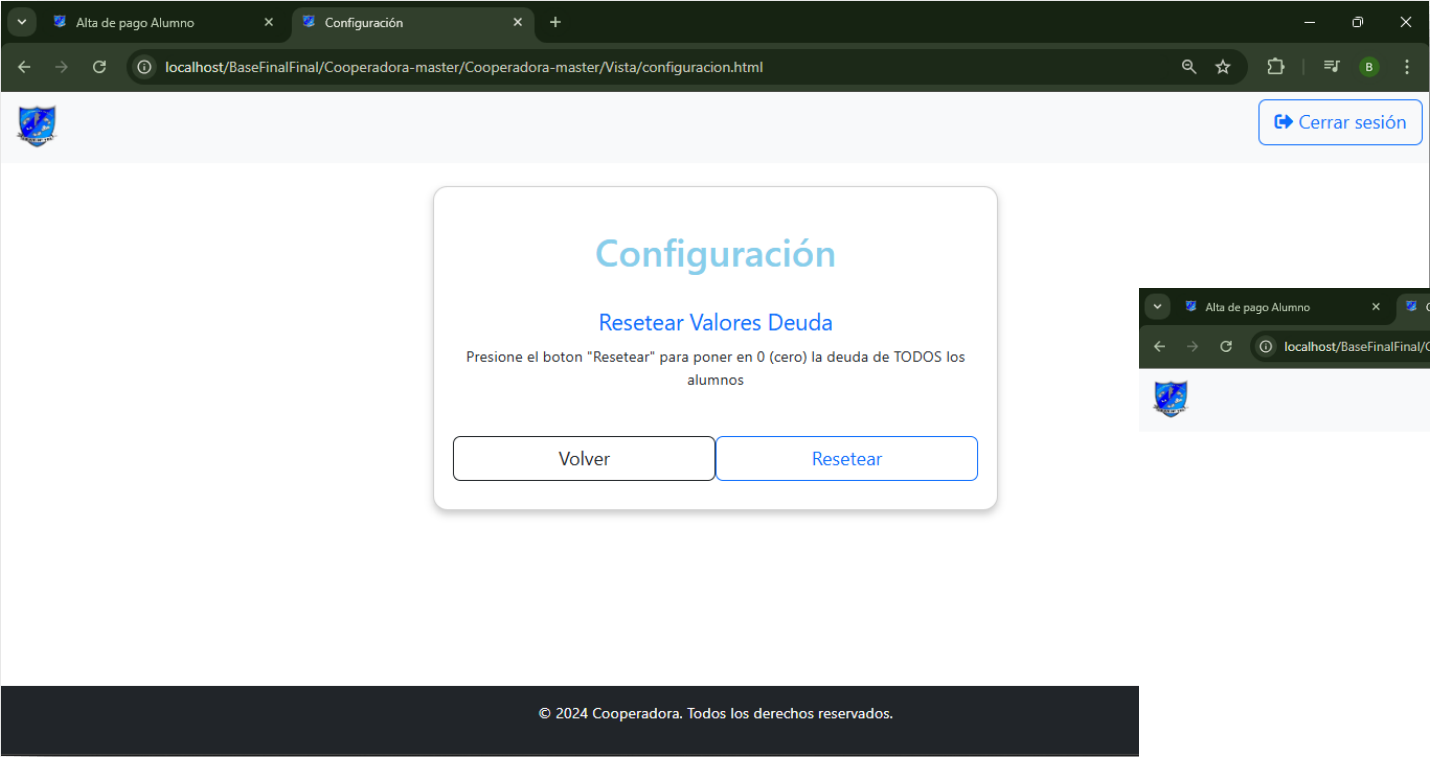
# Actualización de deuda

Desde Panel de administración ingresando como usuario Administrador, en la parte superior izquierda encontrará una imagen, como se observa remarcada en rojo y al realizar un click sobre el mismo nos direcciona a la pantalla de Configuración.

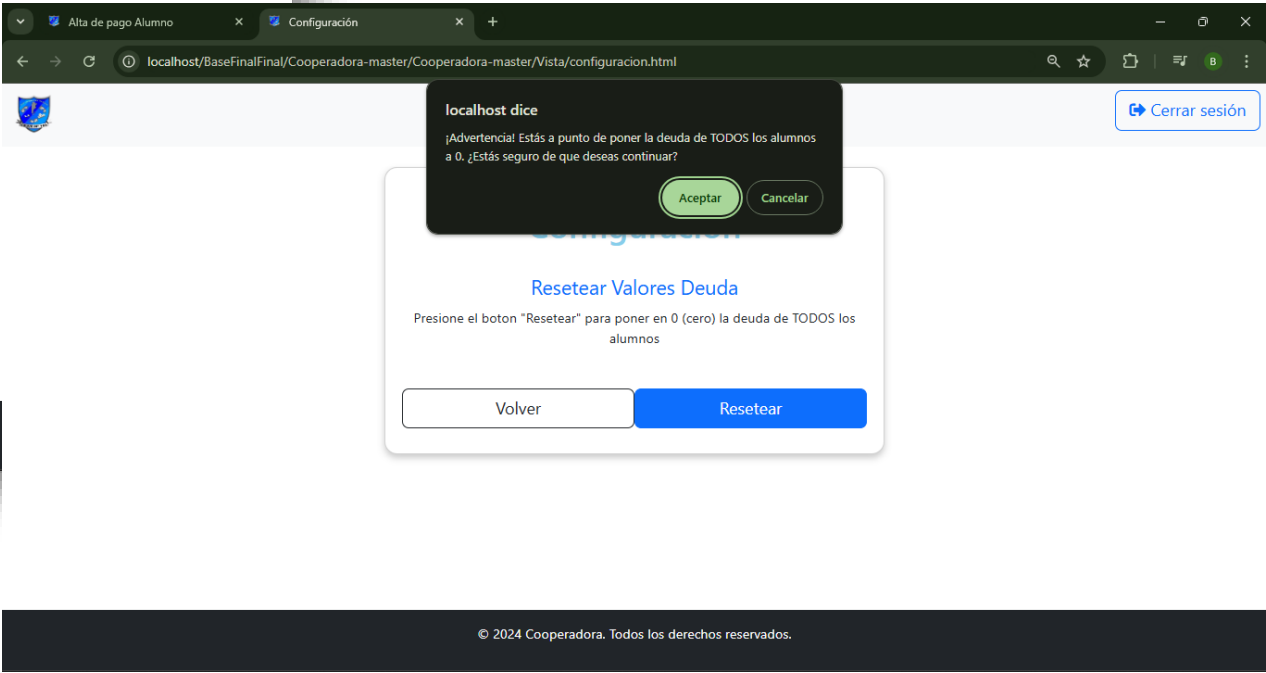


# Configuración - Reseteo de deuda 0

Desde esta pantalla se reseteará la deuda de los alumnos que no se inscribieron en el año en vigencia.



Al presionar botón "Reseteo" el sistema emite mensaje de alerta, solicitando confirmación



En caso afirmativo, el sistema emite mensaje de reinicio de deuda a valor 0

