



Configuration

Test Cases

Test Cycles

Test Plans

Reports

+ New Folder

All test cases (9)

• Login (9)

+ New Test Case

Archive


Clone

More ▾

Search...

Filters

<input type="checkbox"/>	P ▴ ▾	Key ▴ ▾	V ▴ ▾	Name ▴ ▾	Status ▴ <div></div>
<input type="checkbox"/>	<div></div>	TSP-T10	1.0 ▾	Redefinir senha (E-mail não cadastrado)	DRAFT <div></div>
<input type="checkbox"/>	<div></div>	TSP-T3	1.0 ▾	Redefinir senha	DRAFT <div></div>
<input type="checkbox"/>	<div></div>	TSP-T2	1.0 ▾	Login no site	DRAFT <div></div>
<input type="checkbox"/>	<div></div>	TSP-T5	1.0 ▾	Login (Senha Incorreta)	DRAFT <div></div>
<input type="checkbox"/>	<div></div>	TSP-T4	1.0 ▾	Login (E-mail não cadastrado)	DRAFT <div></div>
<input type="checkbox"/>	<div></div>	TSP-T1	1.0 ▾	Cadastro no Site	DRAFT <div></div>
<input type="checkbox"/>	<div></div>	TSP-T8	1.0 ▾	Cadastro (Senha não atende aos requisitos)	DRAFT <div></div>
<input type="checkbox"/>	<div></div>	TSP-T9	1.0 ▾	Cadastro (campos não preenchidos)	DRAFT <div></div>
<input type="checkbox"/>	<div></div>	TSP-T6	1.0 ▾	Cadastro (E-mail já cadastrado)	DRAFT <div></div>



1 - 9 ▾ of 9

Archived test cases



TestProject01 / Test Cases / TSP-T2 (1.0)

Login no site

[Details](#) [Test Script](#) [Execution](#) [Traceability](#) [Attachments](#) [Comments](#) [History](#)

Type: Step-by-Step ▾



Steps



STEP

Acessar o Website

1

TEST DATA

Abrir o navegador e acessar a página

EXPECTED RESULT

Abrir a página inicial de login do Site

STEP

Preencher os dados de login


2

TEST DATA

Usuário cadastrado e senha correspondente.

EXPECTED RESULT

Autenticação de usuário e acesso ao perfil



TestProject01 / Test Cases / TSP-T5 (1.0)

Login (Senha Incorreta)

[Back](#)[Save](#)[New Version](#)

1.0 ...

[Details](#)[Test Script](#)[Execution](#)[Traceability](#)[Attachments](#)[Comments](#)[History](#)Type: Step-by-Step [▼](#)

Steps



STEP

Acessar o Website

1

TEST DATA

Abrir o navegador e acessar a página

EXPECTED RESULT

Abrir página inicial de login do site

STEP

Preencher os dados de login

2

TEST DATA

Usuário e senha não correspondem

EXPECTED RESULT

Aviso de que a senha está e a opção de redefinição de senha

Hint: when editing the last step, press **tab** to add a new one.



TestProject01 / Test Cases / TSP-T4 (1.0)

Login (E-mail não cadastrado)

[Details](#) [Test Script](#) [Execution](#) [Traceability](#) [Attachments](#) [Comments](#) [History](#)

Type: Step-by-Step ▾



Steps



STEP

Acesar o Website

1

TEST DATA

Abrir o navegador e acessar a página

EXPECTED RESULT

Abrir página inicial de login do site

STEP

Preencher os dados de login

2

TEST DATA

O e-mail preenchido não esta cadastrado no site.

EXPECTED RESULT

Aviso de erro exibida juntamente com a opção "Cadastro".



TestProject01 / Test Cases / TSP-T1 (1.0)

Cadastro no Site

[Back](#)[Save](#)[New Version](#)

1.0 ...

[Details](#)[Test Script](#)[Execution](#)[Traceability](#)[Attachments](#)[Comments](#)[History](#)

Type: BDD - Gherkin ▼

BDD - Gherkin Script

```
1 Given que um usuário deseja criar um cadastro
2 And na página inicial de login do site
3 When o usuário solicitou a opção de "Cadastro novo usuário"
4 Then foi aberta uma página para preenchimento dos dados necessários
```

Hint: [Get online help about BDD - Gherkin scripts.](#)



TestProject01 / Test Cases / TSP-T6 (1.0)

Cadastro (E-mail já cadastrado)

[Back](#)[Save](#)[New Version](#)

1.0 ...

[Details](#)[Test Script](#)[Execution](#)[Traceability](#)[Attachments](#)[Comments](#)[History](#)

Type: BDD - Gherkin ▼

BDD - Gherkin Script

```
1 Given que o usuario pretende criar um novo cadastro
2 And colocou um e-mail já cadastrado
3 When preencheu os campos co seus dados
4 Then será exibido para ele o aviso de que o e-mail está cadastrado
```

Hint: [Get online help about BDD - Gherkin scripts.](#)



TestProject01 / Test Cases / TSP-T9 (1.0)

Cadastro (campos não preenchidos)

[Back](#)[Save](#)[New Version](#)

1.0 ...

[Details](#)[Test Script](#)[Execution](#)[Traceability](#)[Attachments](#)[Comments](#)[History](#)

Type: Step-by-Step ▾



Steps



STEP

O usuário está criando um cadastro no site e deixa um ou mais espaços em branco

TEST DATA

1

Existem os campos para nome completo, e-mail e senha.

EXPECTED RESULT

Aparece uma mensagem de que não pode ser feito pois os campos são obrigatórios e em seguida, a indicação de qual campo está vazio.

Hint: when editing the last step, press **tab** to add a new one.



TestProject01 / Test Cases / TSP-T8 (1.0)

Cadastro (Senha não atende aos requisitos)

[Back](#)[Save](#)[New Version](#)

1.0 ...

[Details](#)[Test Script](#)[Execution](#)[Traceability](#)[Attachments](#)[Comments](#)[History](#)


Type: BDD - Gherkin ▼

BDD - Gherkin Script

```
1 Given que há requisitos para a criação de senha
2 And o usuário não os cumpriu no momento da criação e preenchimento do campo no cadastro
3 When o usuário tenta finalizar cadastro
4 Then aparecerá uma mensagem com os requisitos de senha ( no minimo 8 digitos, deve conter número, letra maiúscula e minús
```

Hint: [Get online help about BDD - Gherkin scripts.](#)

>



TestProject01 / Test Cases / TSP-T10 (1.0)

Redefinir senha (E-mail não cadastrado)

Back

Save

New Version

1.0 ...

Details

Test Script

Execution

Traceability

Attachments

Comments

History

Type: Step-by-Step ▾



Steps



STEP

O usuário quer redefinir sua senha

TEST DATA

E-mail não cadastrado

EXPECTED RESULT

Mensagem de erro com "este e-mail não está cadastrado" e opção de "criar conta"

STEP

O usuário quer redefinir sua senha

TEST DATA

E-mail cadastrado e senha com os mesmos dígitos de anterior

EXPECTED RESULT

Adição da mensagem de erro com "a senha não pode ser a mesma de anterior" com a mesma tela e dado de e-mail/user.



TestProject01 / Test Cases / TSP-T3 (1.0)

Redefinir senha

[Details](#) [Test Script](#) [Execution](#) [Traceability](#) [Attachments](#) [Comments](#) [History](#)

Type: Step-by-Step ▾



Steps



STEP

O usuário quer redefinir sua senha

1

TEST DATA

Na página inicial de login do site, solicitar a opção de "Esqueci minha senha".

EXPECTED RESULT

Abrir uma página onde há um campo para preencher o e-mail cadastrado.

STEP

preencher campo de e-mail com o e-mail cadastrado.

2

TEST DATA

E-mail cadastrado.

EXPECTED RESULT

Envio de informações sobre troca da mesma para o e-mail informado.