



Formação Power BI Analyst

Desafio de projeto DIO

Relatório de Vendas

Selecione a data

01/09/2013



01/12/2014



Total de Vendas

118,73 Mi

Unidades Vendidas

1,13 Mi

Total de Descontos

9,21 Mi

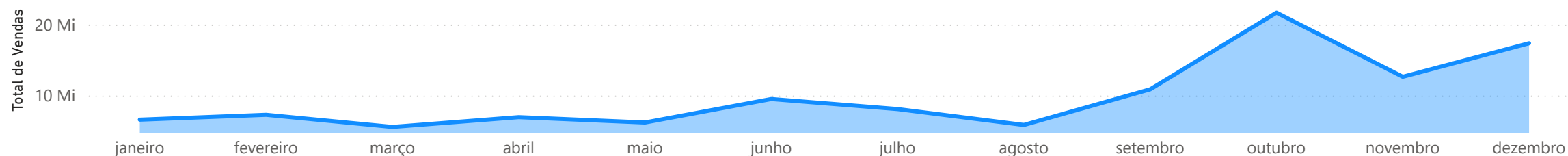
Lucro

16,89 Mi

Soma de COGS

101,83 Mi

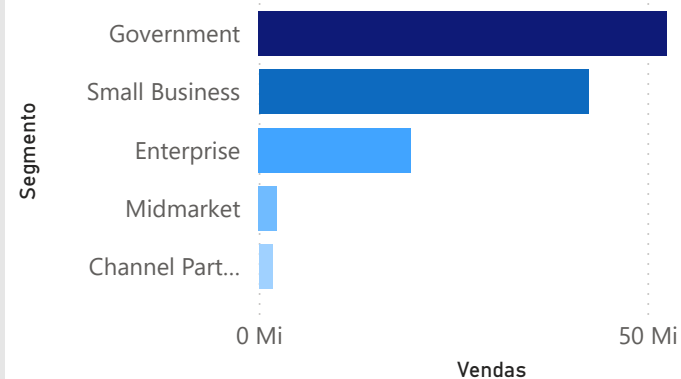
Total de Vendas por Mês



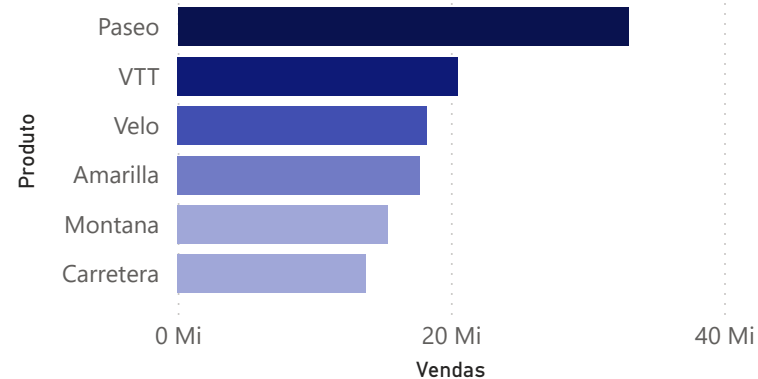
Vendas por Segmento

Bar chart

Pie chart



Vendas por Produto



Vendas x País

Bar chart

map chart





Formação Power BI Analyst

Desafio de projeto DIO

Relatório de Lucro Detalhado

2013

2014

Ano

2014

País

Soma de Lucro
13.015.237,75

2014

13.015.237,75

Canada
2.725.557,11

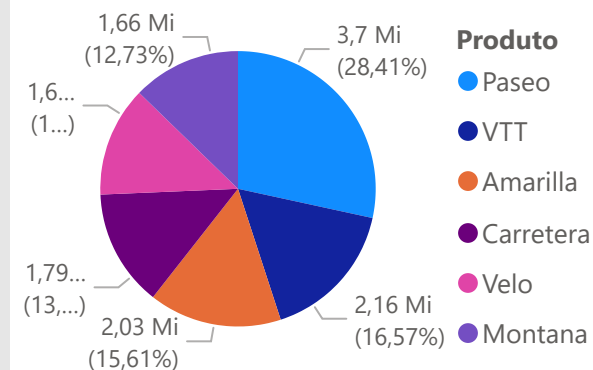
France
2.969.688,61

Germany
2.562.169,35


Mexico
2.314.852,85

United States of Ameri...
2.442.969,84

Lucro por Produto



Lucro por Segmento



Lucro por Trimestre

