

Comment se servir de Signo, le générateur de signatures mail du Groupe Bacqueyrisses

Cet outil a été conçu pour vous faciliter la vie. Vous renseignez vos informations, et tout se génère automatiquement à votre place.

Répétez l'opération autant de fois que nécessaire pour vos adresses mail personnelles (ex: **gubbiotti@bacqueyrisses.fr**) ou celles des services (ex : **marketing@bacqueyrisses.fr**).

Avec ce tutoriel, le bandeau ne se met pas à jour automatiquement.

Il existe une autre manipulation pour le faire, mais elle est un peu fastidieuse. N'hésitez pas à me solliciter au **05 57 92 18 28** ou à venir directement me voir au bureau.

Je serai ravi de réaliser la manipulation pour vous, ou par visioconférence.

1 Accéder au générateur

<https://signo-alpha.vercel.app/>

The screenshot shows a web browser window with the URL <https://signo-alpha.vercel.app/>. The page features a dark blue circular logo with the word "SIGNO" in white. To the right of the logo, the text reads "Signo, le générateur de signature mail du Groupe Bacqueyrisses". Below the logo, there are two blue buttons: "Copier le code HTML" and "Copier l'aperçu". On the left side, there are four sections for inputting personal information:

- Type d'adresse ***: A dropdown menu with "Adresse personnelle" selected. Below it, a text box contains "Ex : Paul Gubbiotti".
- Prénom et Nom ***: A text box with "Ex : Paul Gubbiotti".
- Poste / Service ***: A text box with "Ex : Assistant Marketing".
- Email ***: A text box with "exemple@bacqueyrisses.fr".

At the bottom of the browser window, there is a taskbar with a search bar labeled "Rechercher" and a system tray showing the date "13/01/2025" and time "14:35". A "Folge.me" logo is visible in the bottom right corner of the page.

2 Renseignez vos informations

Suivez les indications. En cas de doute, n'hésitez pas à contacter le service marketing au **05 57 92 18 28**.

The screenshot shows the Signo web application in a browser. The browser's address bar shows 'signo-alpha.vercel.app'. The page has a header with the Signo logo and the text 'Signo, le générateur de signature mail du Groupe Bacqueyrisses'. Below the header, there are two buttons: 'Copier le code HTML' and 'Copier l'aperçu'. The main form is divided into several sections:

- Type d'adresse ***: A dropdown menu with 'Adresse personnelle' selected.
- Prénom et Nom ***: A text input field containing 'Paul Gubbiotti'.
- Poste / Service ***: A text input field containing 'Assistant Marketing'.
- Email ***: A text input field containing 'gubbiotti@bacqueyrisses.fr'.

Below the form, there is a preview of the email signature. The preview shows a circular profile picture of Paul Gubbiotti, his name 'PAUL GUBBIOTTI', his title 'Assistant Marketing', his email 'gubbiotti@bacqueyrisses.fr', his phone number '0557921828', his address '2 rue de Fieuzal, 33520 Bruges', and his website 'www.bacqueyrisses.fr/'. There are also social media icons for LinkedIn, Instagram, Facebook, and YouTube. At the bottom of the preview, there is a blue banner with the text 'Bacqueyrisses vous souhaite une excellente année 2025.'.

The browser's taskbar at the bottom shows the date '13/01/2025' and the time '14:34'. There is also a 'Folge.me' widget in the bottom right corner.

3 Copier l'aperçu

signo-alpha.vercel.app indique
Aperçu copié dans le presse-papiers !

Type d'adresse *
Choisissez si vous utilisez une adresse personnelle ou celle d'un service.
Adresse personnelle

Prénom et Nom *
Saisissez votre prénom et votre nom.
exemple : Paul Gubbiotti.
Paul Gubbiotti

Poste / Service *
Indiquez ici votre intitulé de poste, ainsi que votre service ou département si nécessaire. Ex : Assistant Marketing.
Assistant Marketing

Email *
Entrez votre adresse mail professionnelle. Par exemple : exemple@bacqueyrisses.fr.
gubbiotti@bacqueyrisses.fr

Copier le code HTML **Copier l'aperçu**

PAUL GUBBIOTTI
Assistant Marketing
gubbiotti@bacqueyrisses.fr
0557921828
2 rue de Fleuzal, 33520 Bruges
www.bacqueyrisses.fr/

Bacqueyrisses vous souhaite une excellente année 2025.

Folge.me

4 Cliquez sur "Fichier" dans Outlook

Fichier Accueil Envoi/réception Affichage Aide

RE: Mise a jour devis boxtore

Laetitia Postma <laetitia@radicals.com>
A: Marketing Groupe BACQUEYRISSES
Cc: Paul GUBBIOTTI
ven. 03/01/2025 15:59

Ceci est un **MAIL EXTERNE**. Merci de faire **ATTENTION** et de **NE PAS CLIQUER** sur les liens ou **NE PAS OUVRIR** les pièces jointes si vous n'attendiez pas ce mail de cet expéditeur.

D'accord merci c'est noté.

Bien cordialement,

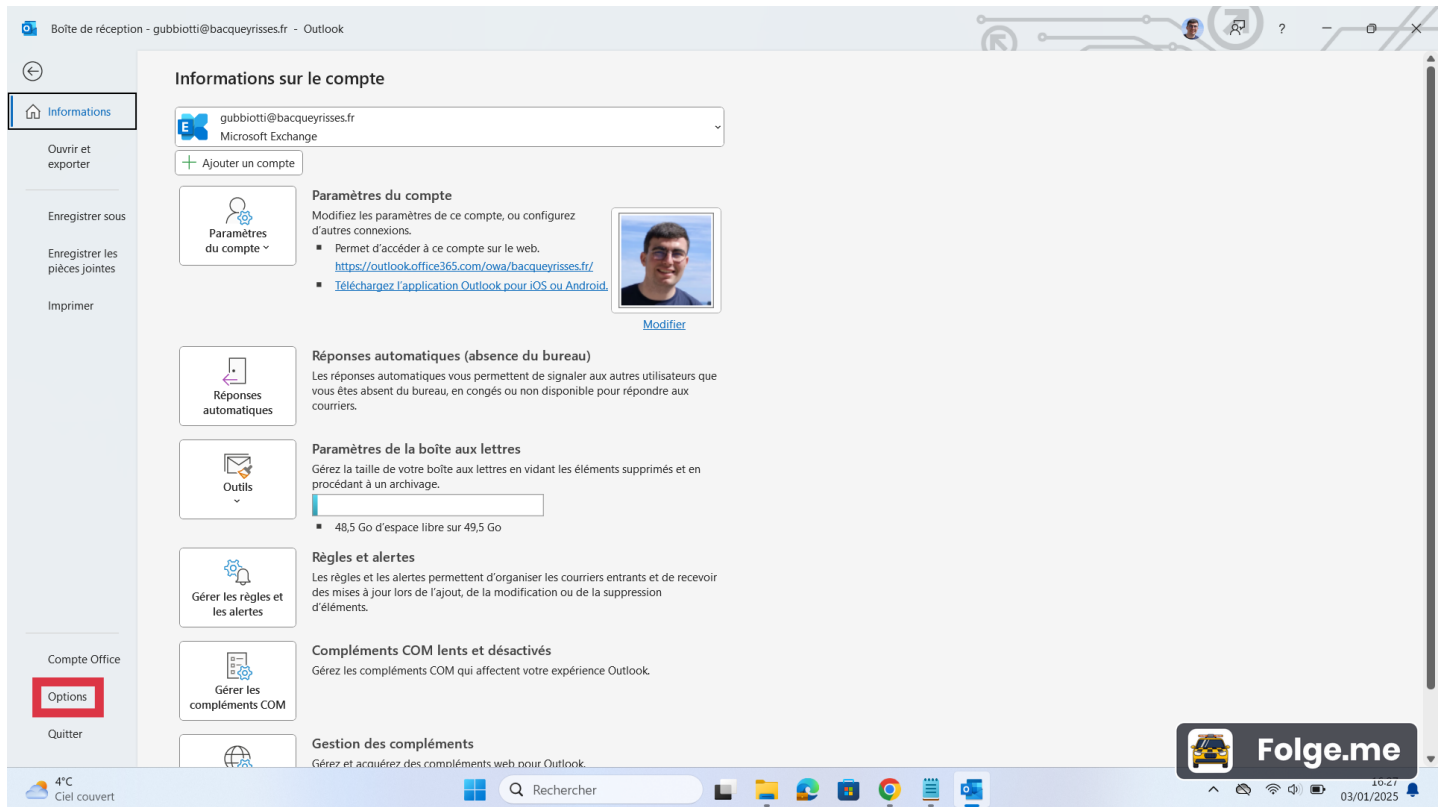
Laetitia Postma
Support Supervisor

Tel: +44 (0) 1483 238730
Web: www.radicals.com

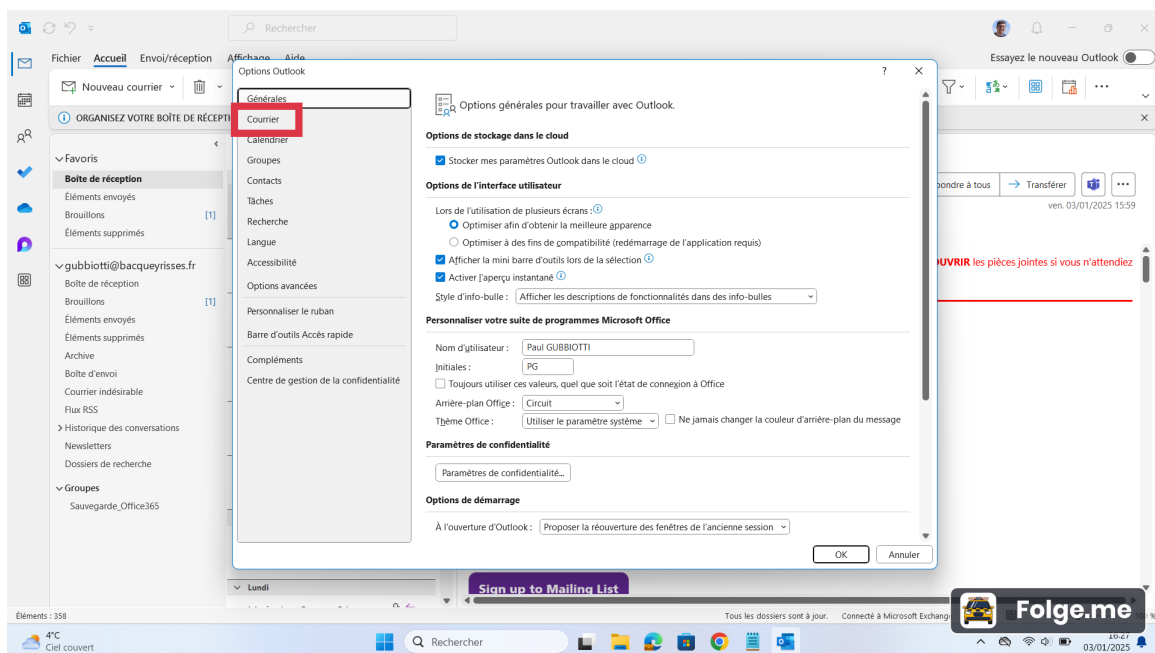
Sign up to Mailing List

Folge.me

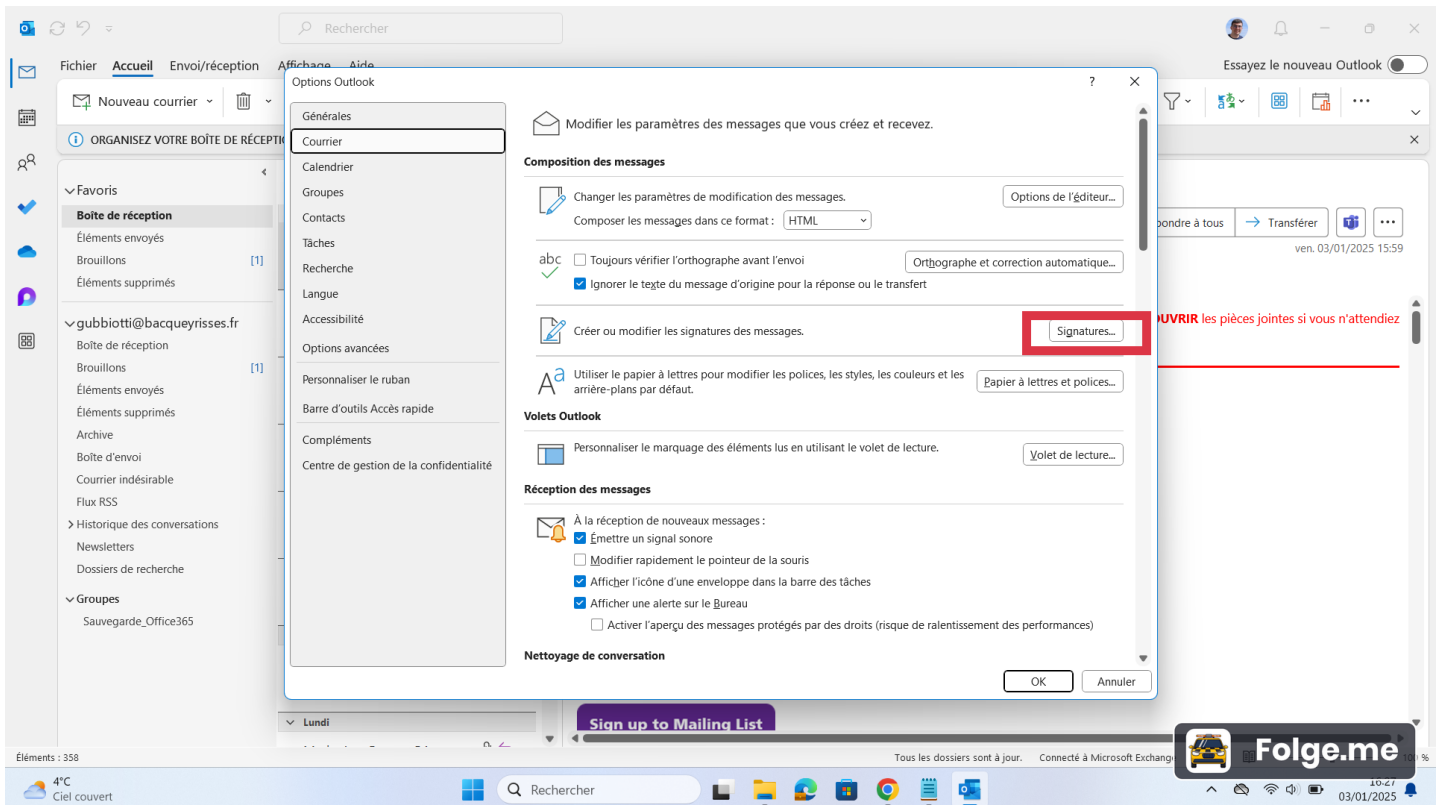
5 Cliquez sur "Options"



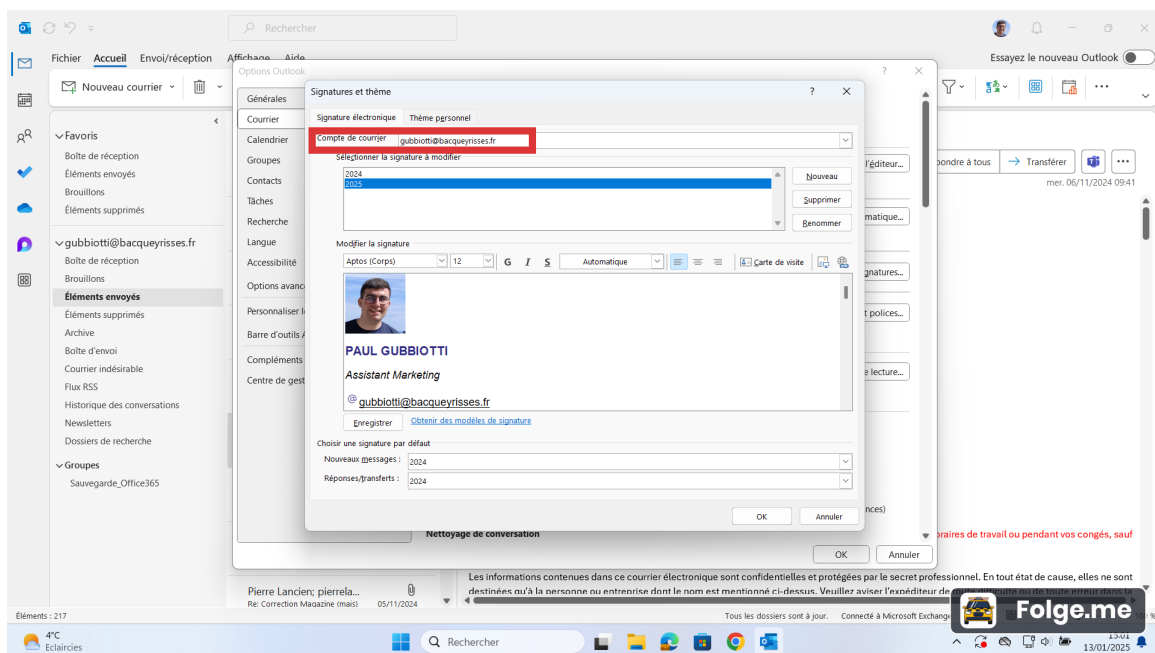
6 Cliquez sur "Courrier"



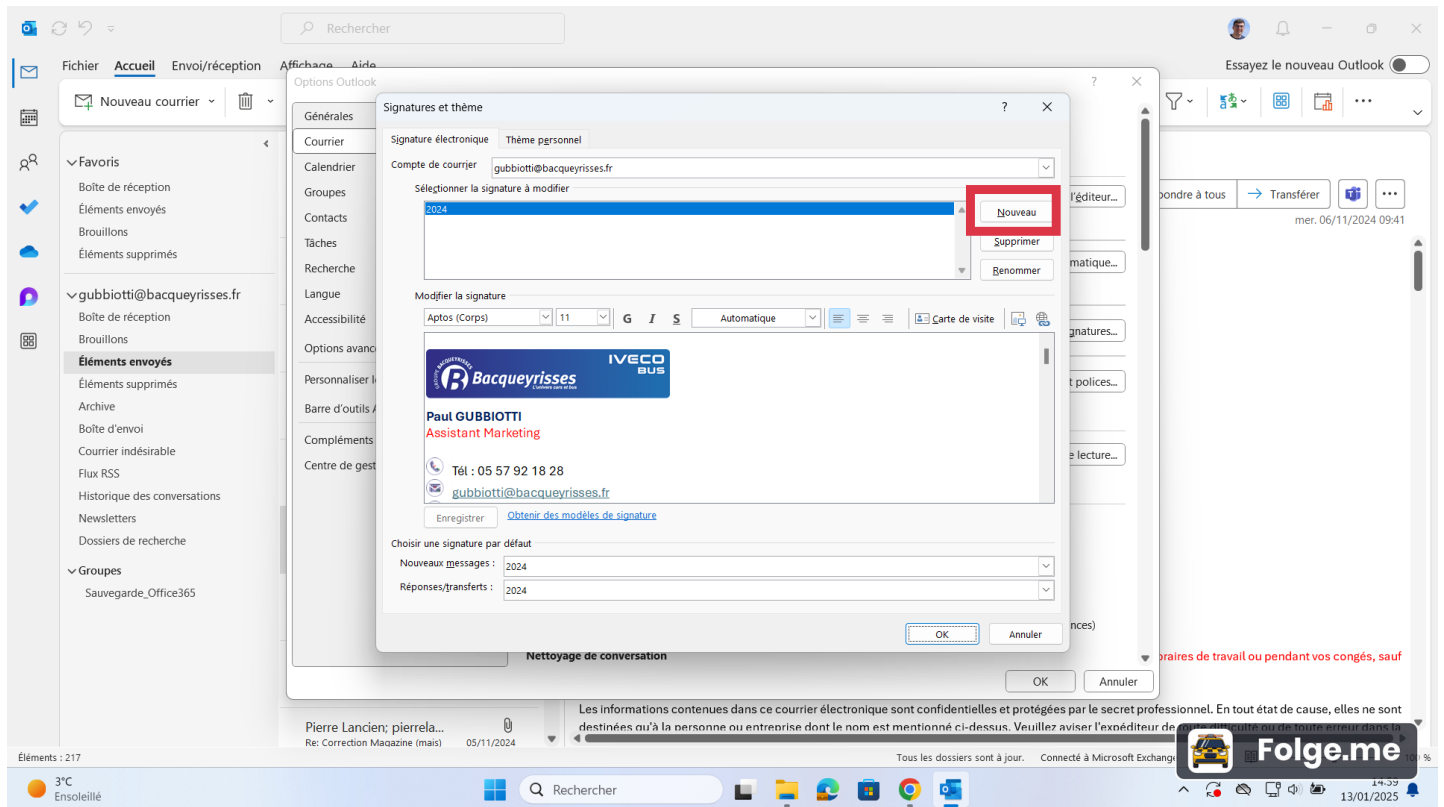
7 Cliquez sur "Signatures"



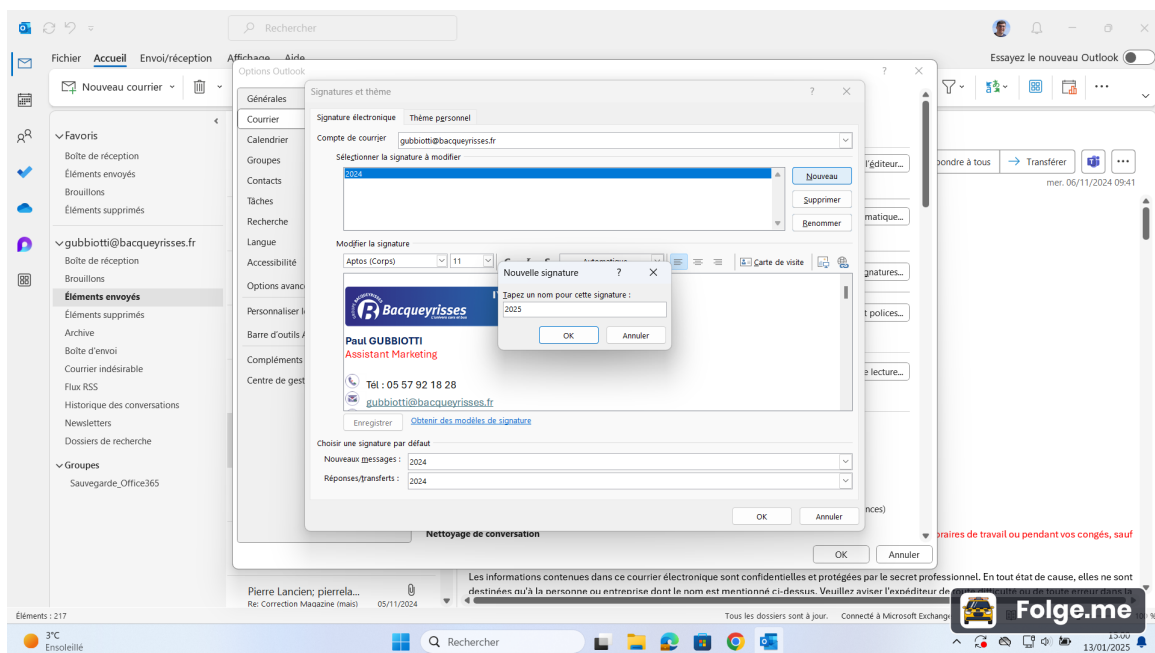
8 Vérifiez, au niveau de l'encart rouge, si c'est la bonne adresse



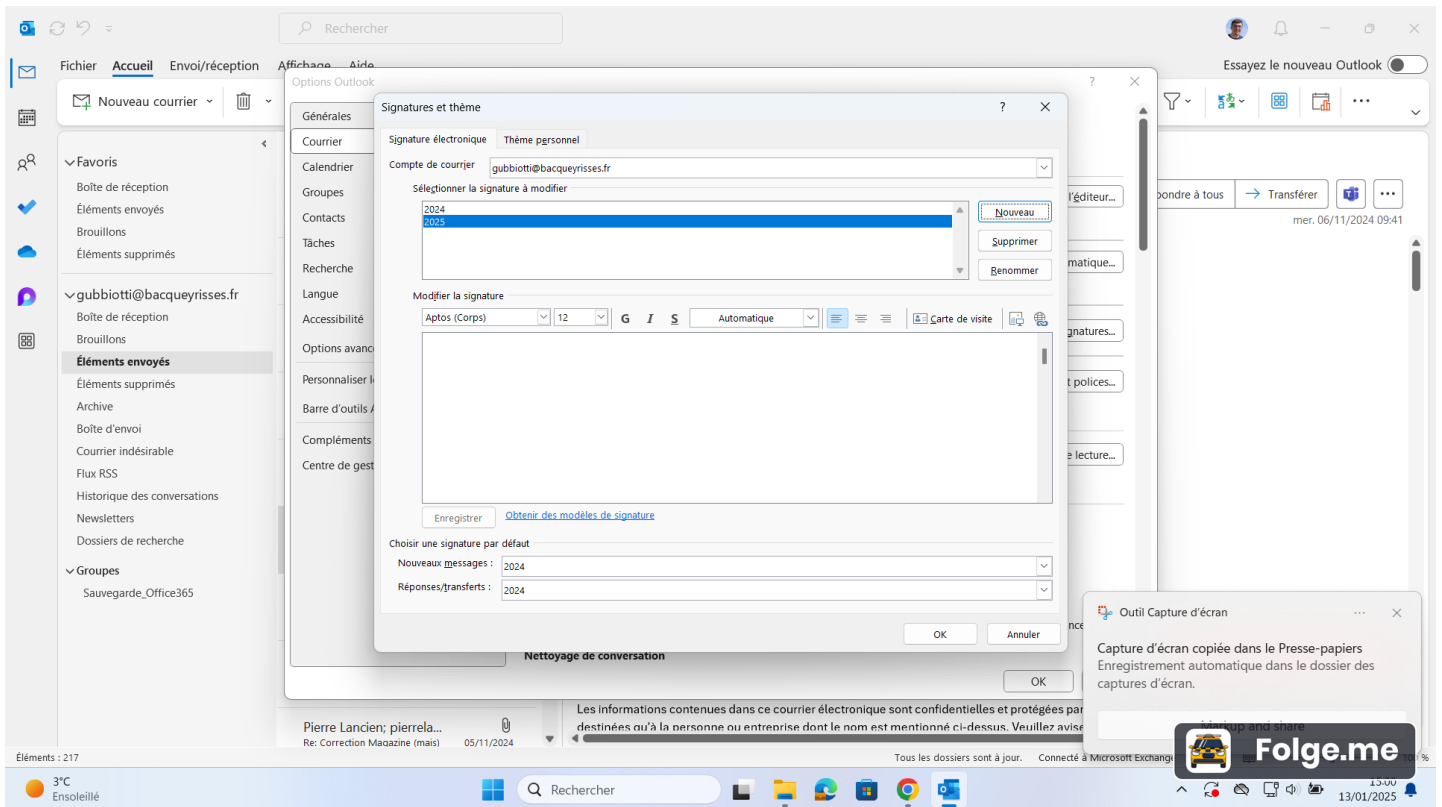
9 Appuyez sur "Nouveau"



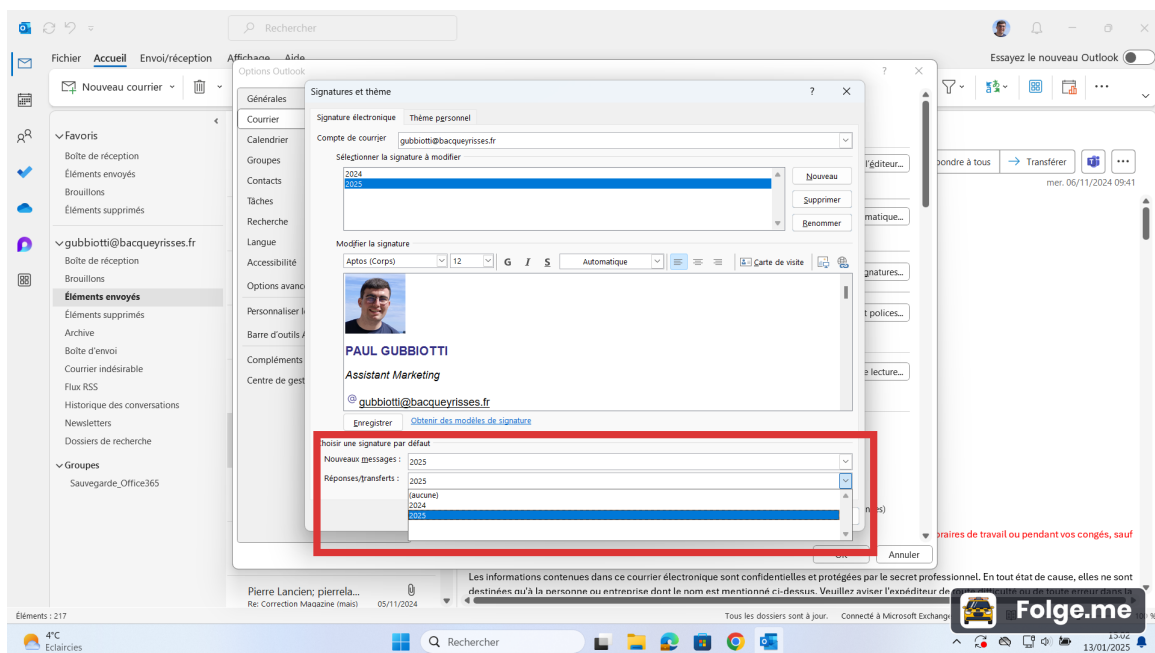
10 Donnez le nom de votre choix



11 Appuyez sur “Ctrl + V” ou faites un clic droit puis “Coller”



12 Pensez à mettre à jour les signatures par défaut



13 Normalement, c'est bon pour vous !

En cas de question, appelez le service marketing au **05 57 92 18 28**.

