

# 爱家保无线视觉规范

iPhone v1.0

# 前言


1. 本视觉规范用于医学参考 iPhone v1.0 版本。
2. 设计稿基于 iPhone 750x1334 屏幕尺寸设计。
3. 此规范中标注的字体为设计稿中使用字体，开发时随系统适配为默认字体。

主色 辅色



HEX #54c1f5

主色  
用于强调性文字、线框按钮、标签和 icon。



HEX #29cd94

辅助色  
页面点缀，待支付等提示色。



HEX #ff9800

辅助色  
页面点缀，待支付等提示色。



HEX #ff7878

辅助色  
页面点缀，待支付等提示色。



HEX #f5c212

辅助色  
页面点缀，待支付等提示色。

黑色 灰色



HEX #333333

深灰  
用于主要文字、标题性文字和重要描述性内容。



HEX #666666

暗灰  
用于背景性标题文字。




HEX #888888

灰  
用于填写性名称和次级辅助性内容。




HEX #cacaca

中灰  
用于不可点击辅助性文字和时间提示。



HEX #dddddd

浅灰  
用于描边、分割线、icon 和占位性提示内容。




HEX #f1f1f1

亮灰  
用于背景色


在 iOS 设计稿中使用的字体 中文：思源黑体 ， 英文 / 数字 / 字符：Helvetica Neue

	样式	字号	建议行距	使用场景
重要	爱家保	34px	44px	导航标题、消息列表名称
	爱家保	32px	42px	列表型菜单（弹窗）、长条按钮、通栏按钮、 右上角文字按钮、聊天会话。
一般	爱家保	30px	40px	小标题，输入文本等
	爱家保	26px	36px	次要标题，文本等
较弱	爱家保	24px	34px	次要辅助信息，如时间。
	爱家保	20px	30px	标签图标名称。

**功能型图标** 代表可操作的某些功能，并包含默认、触摸、选中三种状态。



示意型图标 用于指示无需用户操作等信息



26



40

<div><div>重要按钮</div><div>执行重要操作吸附在屏幕底部的按钮，如登录、确定等； 固定高度为 88px，宽度根据页面具体情况而定。</div></div>		<div><div>警示按钮</div><div>执行重要操作吸附在屏幕底部的按钮，如删除好友、群组等； 固定高度为 88px，宽度根据页面具体情况而定。</div></div>	
默认状态	<div><div>登录</div><div>圆角 10px 颜色 #54c1f5 字号 32px</div></div>	<div><div>88 px</div></div>	默认状态
触摸点击	<div><div>登录</div><div>在默认状态颜色上叠加 透明度 10% 的颜色 #000000</div></div>	<div><div>88 px</div></div>	触摸点击
不可点击	<div><div>登录</div><div>设置默认状态颜色 透明度 50%</div></div>	<div><div>10 px</div></div>	不可点击



重要按钮      执行重要操作吸附在屏幕底部的按钮，如登录、确定等；

默认状态	<div><div>确定</div><div>圆角 10px 颜色 #54c1f5 字号 32px</div></div>	<div><div>88 px</div></div>	默认状态
触摸点击	<div><div>确定</div><div>在默认状态颜色上叠加 透明度 10% 的颜色 #000000</div></div>	<div><div>88 px</div></div>	触摸点击
不可点击	<div><div>确定</div><div>颜色 dddddd, 字号 32px</div></div>	<div><div>10 px</div></div>	不可点击


**选择** 用于单选或多选



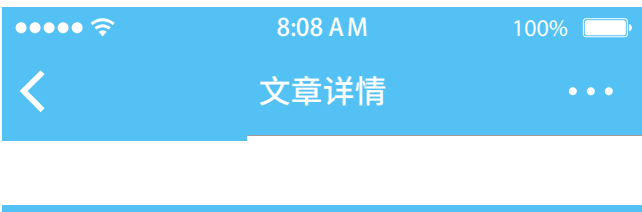
**载入、刷新** 用于页面加载和下拉刷新



**开关** 用于开启或关闭功能



**进度条** 显示在导航栏底部，用于 h5 页面加载状态，如文章详情、会议等



搜索 用于搜索时的文字输入

默认

🔍 搜索

激活

🔍 搜索

取消

输入

🔍 爱家保

✕

取消

标签 用于切换不同页面

8:08 AM

100%

<

标签 1

标签 2

...

标签 1

标签 2

标签 1

标签 2


标签 3

**提示框** 用于提示用户做一些决定，或是完成某个任务时需要的一些其它额外的信息。



05. 控件


动作面板 适用于需要用户选择，并进行操作的情景。



**选择器** 提供了一个简单的方法来从一个预定义集合中选取单个值。



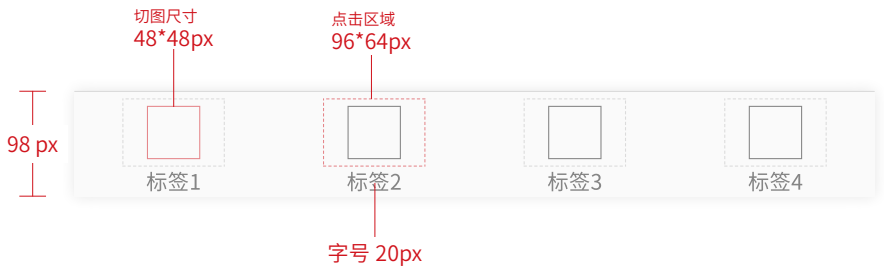
页面布局



导航栏



标签栏



消息提示 用于显示新消息和数量



更多菜单

