

Interfaz de usuario

1. Introducción

La Universidad de Antioquia cuenta con la Ruta para la atención integral de las violencias basadas en género y sexuales. A partir de un diálogo colectivo e institucional se realizó una reestructuración a esta ruta que está en funcionamiento desde el año 2018 y que se articula a la ruta dispuesta por el Distrito de Medellín y los demás municipios donde la Universidad tiene campus instalados y hace presencia.

En la UdeA escuchamos, orientamos, atendemos, investigamos y sancionamos las violencias basadas en género y sexuales -VBGS-. Te invitamos a conocer la Ruta Violeta, un conjunto de acciones articuladas para garantizar la atención y protección de las personas victimizadas por este tipo de violencias, su estabilización, recuperación y el restablecimiento de sus derechos.

2. Objetivo General

Evaluar la condición de violencia de la población de la UdeA.

2.1 Objetivos específicos:

- Analizar los tipos de violencia presentes en la población universitaria.
- Identificar los factores socioeconómicos y culturales que influyen en la incidencia de la violencia dentro de la universidad.
- Proponer estrategias y políticas para la prevención y mitigación de la violencia en el entorno universitario.

3. EXPLICACIÓN DE LA INTERFAZ DE USUARIO

Requerimientos

-Acceso a internet

Opciones del sistema

El formulario Ruta Violeta está organizado en la siguiente secuencia:

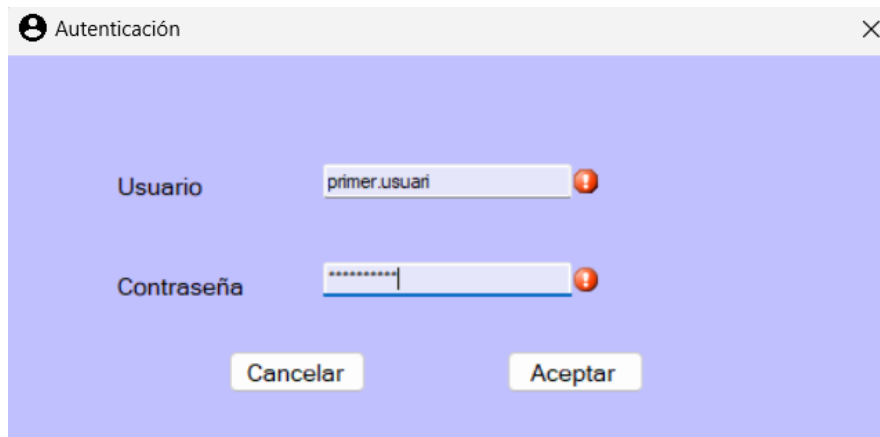
- 1.Registro de Usuario
- 2.Datos Generales
- 3.Vínculo de persona víctima con la UdeA
- 4.Detalle de Experiencia

1.Registro de Usuario


En esta pantalla el usuario debe autenticarse con el nombre de usuario y contraseña predeterminado y presionar sobre el botón Aceptar para continuar con el formulario o Cancelar para salir del formulario.

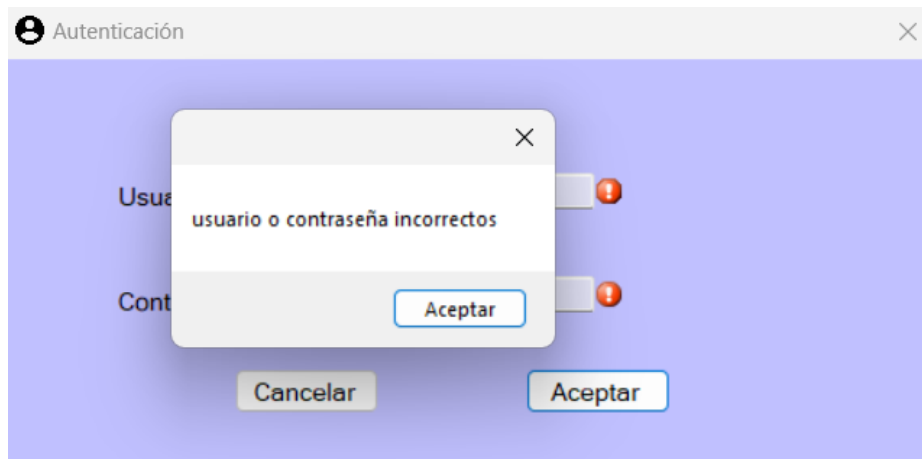
Usuario: primer.usuario

Contraseña: RutaVioleta



The screenshot shows a window titled 'Autenticación' with a close button (X) in the top right corner. The window has a light blue background. It contains two input fields: 'Usuario' with the text 'primer.usuario' and 'Contraseña' with masked characters '*****'. Both fields have a red exclamation mark icon to their right. At the bottom, there are two buttons: 'Cancelar' and 'Aceptar'.

Si el usuario o contraseña es incorrecto le va a aparecer  indicando la que está mal y tampoco lo va a dejar continuar al formulario



The screenshot shows the same 'Autenticación' window as before, but with an error message displayed in a small dialog box in the center. The dialog box has a title bar with a close button (X) and contains the text 'usuario o contraseña incorrectos'. Below the text is an 'Aceptar' button. The background window is slightly dimmed, and the 'Cancelar' and 'Aceptar' buttons at the bottom are still visible.

2. Datos Generales del paciente

El paciente va a digitar información personal que va a quedar en una base de datos.



The screenshot shows a web form titled "Datos Generales" with a close button (X) in the top right corner. On the left, there is a yellow banner with a pink silhouette of a woman and the text "#No género violencia". The form fields are arranged in two columns:

Field	Value	Field	Value
Primer Nombre	Paula	Segundo Nombre	Camila
Primer Apellido	Varón	Segundo Apellido	Ome
Tipo de documento	CC	N° de Identificación	1083866811
Departamento de Residencia	Antioquia	Municipio de Residencia	
Dirección de Residencia	Calle 40	Fecha de Nacimiento	. 7 de junio
Sexo	Femenino	Orientación Sexual	Heterosexual
Identidad de genero	No aplica	Sede o Seccional	Medellín - Área de
Facultad / Unidad Academica	Facultad Nacional de Salud Pública		

At the bottom, there are three buttons: "Atras", "Siguiete", and "Cancelar".

Primer nombre:Se debe digitar el primer nombre del paciente, en este espacio no se permite escribir números ni signos de puntuación.

Segundo nombre:Se debe digitar el segundo nombre del paciente sino tiene dejar en blanco, en este espacio no se permite escribir números ni signos de puntuación.

Primer apellido:Se debe digitar el primer apellido del paciente, en este espacio no se permite escribir números ni signos de puntuación.

Segundo apellido:Se debe digitar el segundo apellido del paciente sino tiene dejar en blanco, en este espacio no se permite escribir números ni signos de puntuación.

Tipo de Documento: Tipo de Documento con el que está registrado el paciente en la Registraduría Nacional de Colombia.

Número de Documento: Digitar el Número de Documento del paciente, en este espacio no se permiten letras ni signos de puntuación.

Fecha de Nacimiento: Fecha de nacimiento del paciente que aparece en su Documento de identidad.

Departamento de Residencia: Departamento donde está viviendo actualmente el paciente. En este apartado se despliega la lista de departamentos a seleccionar.

Departamento de Residencia	<input type="text" value="▼"/>	Municipio de Residencia	<input type="text" value="▼"/>
----------------------------	--------------------------------	-------------------------	--------------------------------

Municipio de Residencia: Municipio donde está viviendo actualmente el paciente.

N° de Identificación	<input type="text" value="1072248884"/>
Municipio de Residencia	<input type="text" value="▼"/> <div> Leticia Puerto Nariño El Encanto La Pedrera </div>
Fecha de Nacimiento	<input type="text"/>
Orientación Sexual	<input type="text" value="▼"/>

Al seleccionar el departamento, saldrán 4 municipios de los departamentos del amazonas hasta el departamento de Guainía, en la primera fase del trabajo.

Dirección de Residencia: Dirección de la residencia donde está viviendo actualmente el paciente.

Sexo: El paciente puede elegir el sexo con el que se sienta más cómodo o la opción **Prefiere No responder.**

Orientación Sexual: El paciente puede elegir la orientación sexual con la que se sienta más cómodo o la opción **Prefiere No responder.**

Identidad de Género: El paciente puede elegir la Identidad de género con la que se identifica si no se identifica con ninguna puede elegir la opción **No aplica** o **Prefiere no responder.**

Sede o Seccional: Elegir la sede o seccional de la que hace parte el paciente en la Universidad de Antioquia.

Facultad/Unidad Académica: Elegir la Facultad a la que pertenece el paciente en la Universidad de Antioquia.

The screenshot shows a web form titled 'Datos Generales' with a header banner that reads '#No género violencia' next to a pink silhouette of a woman. The form contains the following fields:

- Primer Nombre: Paula
- Primer Apellido: Varón
- Tipo de documento: CC
- Departamento de Residencia: Antioquia
- Dirección de Residencia: Calle 40
- Sexo: Femenino
- Identidad de género: No aplica
- Facultad / Unidad Académica: Facultad Nacional de Salud Pública
- Segundo Nombre: (empty)
- Segundo Apellido: (empty)
- Nº de Identificación: 1083866811
- Municipio de Residencia: (empty)
- Fecha de Nacimiento: lunes, 7 de
- Orientación Sexual: Heterosexual
- Sede o Seccional: Medellín - Área de

A validation error message box is displayed over the 'Segundo Nombre' and 'Segundo Apellido' fields, stating: 'No se puede dejar espacios sin responder' (You cannot leave spaces without responding). The message box has an 'Aceptar' (Accept) button. At the bottom of the form are buttons for 'Atras' (Back), 'Siguiete' (Next), and 'Cancelar' (Cancel).

Los únicos espacios que se pueden dejar en blanco son **Segundo Nombre** y **Segundo Apellido** si hay otro espacio sin responder va aparecer este mensaje donde no va a dejar pasar al siguiente formulario.

3.Vínculo de persona víctima con la UdeA

El paciente debe ingresar el vínculo que tiene actualmente con la Universidad de Antioquia y en caso de que en las opciones no esté puede escribir su vínculo con la UdeA.

This screenshot shows a close-up of the 'Facultad / Unidad Académica' dropdown menu. The menu is open, showing a list of options: Medicina, Odontología, Enfermería, and another partially visible option. The 'Sede o Seccional' field above it is set to 'Medellín - Área de'. A 'Cancelar' button is visible at the bottom of the dropdown.

Al seleccionar la sede o seccional de la universidad donde ocurrió el incidente, se despliegan en la lista el nombre de las facultades o unidades disponibles en cada sede, en esta fase decidimos implementar una lista 4 facultades, más adelante actualizaremos este listado

4.Detalle de la Experiencia

Tipo violencia psicológica: Aparecen opciones del tipo de violencia psicológica que pudo haber sufrido la víctima en caso de no tener debe elegir la opción **No aplica** y puede seleccionar varias.

Tipo violencia sexual:Aparecen opciones del tipo de violencia sexual que pudo haber sufrido la víctima en caso de no tener debe elegir la opción **No aplica** o en caso de no estar el tipo de violencia sexual sufrido elegir la opción **Otra**.Se pueden seleccionar varias opciones.

Tipo violencia física:Aparecen opciones del tipo de violencia física que pudo haber sufrido la víctima en caso de no tener debe elegir la opción **No aplica** o en caso de no estar el tipo de violencia sexual sufrido elegir la opción **Otra**.Se pueden seleccionar varias opciones.

Violencia económica/patrimonial:Aparecen opciones del tipo de violencia económica/patrimonial que pudo haber sufrido la víctima en caso de no tener debe elegir la opción **No aplica** o en caso de no estar el tipo de violencia sexual sufrido elegir la opción **Otra**.Se pueden seleccionar varias opciones.

Tipo de violencia por prejuicio:Aparecen opciones del tipo de violencia por prejuicio que pudo haber sufrido la víctima en caso de no tener debe elegir la opción **No aplica** o en caso de no estar el tipo de violencia sexual sufrido elegir la opción **Otra**.Se pueden seleccionar varias opciones.

Tipo de violencia institucional:Aparecen opciones del tipo de violencia institucional que pudo haber sufrido la víctima en caso de no tener debe elegir la opción **No aplica** o en caso de no estar el tipo de violencia sexual sufrido elegir la opción **Otra**.Se pueden seleccionar varias opciones.

Activación de ruta interna:En ruta interna aparecen dos rutas por las que puede decidir ir o sino está seguro de la decisión puede elegir la opción **No acepta/No toma ninguna decisión en esta sesión** o la opción **No aplica**.

Remisión a especialistas en el marco de convenios con Bienestar:La víctima debe elegir en dónde quiere ser remitida, finalmente le da la opción de guardar y el programa se cierra automáticamente.

VinculoDetalle

Vinculo de Persona Victima con la UdeA

☐ Estudiante

☐ Personal administrativo

☐ Docente

☐ Egresado

☐ Personal de servicio UdeA

☐ Contratista Fundación UdeA

☐ Contratista CIS

☐ Otro

¿Cual es?

DETALLE DE LA EXPERIENCIA

Tipo de Violencia psicológica(Se pueden seleccionar varias opciones)

☐ Acción que degrade a la otra persona

☐ Omisión que degrade a la otra persona

☐ Acción que busque controlar los comportamientos, creencias o decisiones de otra persona

☐ Omisión que busque controlar los comportamientos, creencias o decisiones de otra persona

☐ Manipulación

☐ Amenaza directa

☐ Amenaza indirecta

☐ Humillación

☐ Aislamiento

☐ Confinamiento ilegal

☐ Lenguaje misógino, sexista o discursos de odio

☐ Injuria

☐ Calumnia

☐ Injuria por vía de hecho

☐ Abuso de poder y/o confianza

☐ Violencia epistémica

☐ Violencia psicológica facilitada por las nuevas tecnologías: Acceso, uso, control, manipulación, intercambio o publicación no autorizada de información privada y datos personales

☐ Violencia psicológica facilitada por las nuevas tecnologías: Suplantación y robo de identidad

☐ Violencia psicológica facilitada por las nuevas tecnologías: Actos que implican la vigilia

☐ Violencia psicológica facilitada por las nuevas tecnologías: Cyberstalking o ciberacoso

☐ Violencia psicológica facilitada por las nuevas tecnologías: Ciberacoso

☐ Violencia psicológica facilitada por las nuevas tecnologías: Cyberbullying

TipoViolencia

Tipo de Violencia Sexual(Se pueden seleccionar varias opciones)

☐ Acceso carnal violento

☐ Acto sexual violento

☐ Explotación sexual: Inducción a la prostitución

☐ Explotación sexual: Proxenetismo con menor de edad

☐ Explotación sexual: Confinamiento a la prostitución

☐ Explotación sexual: Trata de personas

☐ Explotación sexual: Estimulo a la prostitución de menores

☐ Explotación sexual: Demanda de explotación sexual comercial de persona menor de 18 años de edad

☐ Explotación sexual: Pornografía con personas menores de 18 años

☐ Acceso Sexual

☐ Obligar a otra persona a realizar cualquier acto o interacción sexual con tercera persona

☐ Violencia sexual correctiva

☐ Violencia sexual facilitada por las nuevas tecnologías: Creación, difusión, distribución o intercambio digital de fotografías, videos o audiodios de naturaleza sexual o íntima

☐ Violencia sexual facilitada por las nuevas tecnologías: Amenazas directas de daño o violencia - Sextorsion

☐ Violencia sexual facilitada por las nuevas tecnologías: Grooming

☐ Violencia sexual facilitada por las nuevas tecnologías: Sexting sin consentimiento

☐ Violencia sexual facilitada por las nuevas tecnologías: Abuso, explotación y/o trata de mujeres y niñas por medio de las tecnologías

☐ Otra

Tipo de Violencia Fisica (Se pueden seleccionar varias opciones)

☐ Agresión física

☐ Femicidio tentado o consumado

☐ Restricción a la libertad física (no es exclusiva del ámbito)

☐ Violencia física facilitada por las nuevas tecnologías

☐ Otra

Violencia Economica/Patrimonial (Se pueden seleccionar varias opciones)

☐ Pérdida, transformación, sustracción, destrucción, retención o distracción de objetos o bienes de la persona

☐ Pérdida, transformación, sustracción, destrucción, retención o distracción de instrumentos de trabajo de la persona

☐ Pérdida, transformación, sustracción, destrucción, retención o distracción de documentos personales

☐ Pérdida, transformación, sustracción, destrucción, retención o distracción de valores o derechos económicos destinados a satisfacer las necesidades

TipoViolenciaPrejuicio

Tipo de Violencia por Prejuicio (Se pueden seleccionar varias opciones)

☐ Discriminación por género u orientación sexual o identidad de género

☐ Hostigamiento

☐ Otra

☐ No aplica

Tipo de Violencia institucional (Se pueden seleccionar varias opciones)

☐ Omisión del deber de denuncia

☐ Omisión al deber de debida diligencia

☐ Revictimización

☐ Otra

Activación de Ruta Interna

☐ Duple psico-jurídica

☐ Psicoorientación con perspectiva de género

☐ No acepta/No toma ninguna decisión en esta sesión

☐ No aplica

Remisión a especialistas en el Marco de los Convenios con Bienestar

☐ Psicoorientación presencial

☐ Psicoorientación Línea Bienestar Universitat

☐ Telepsiquiatría

☐ Remisión HAMA

Atras

Guardar

Cancelar