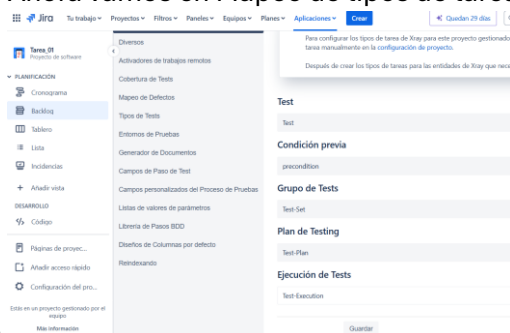


Fundamentos Jira Software para Q.A

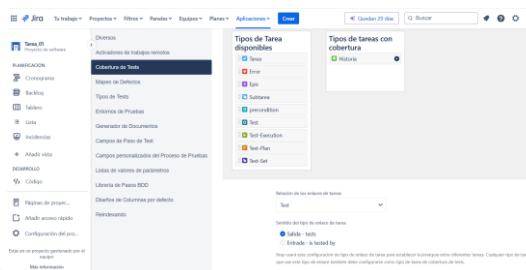
Como hice la configuración Xray.

- 1- Hice la instalación de XRAY
- 2- Elegir un proyecto en el despliegue proyectos en la barra superior
- 3- Ahora a la izquierda hay la opción configuración del proyecto, pulsar
- 4- Pulsar en Tipos de incidencia
- 5- Pulsar añadir incidencias
- 6- Hay Iconos nuevos para los nuevos tipos de incidencias que vamos a crear (está en git), son imágenes, para crear las nuevas incidencias.
- 7- Después de crear todas vamos en el despliegue aplicaciones y elegimos XRAY
- 8- Pulsar personalizar proyecto
- 9- Ahora vamos en Mapeo de tipos de tareas



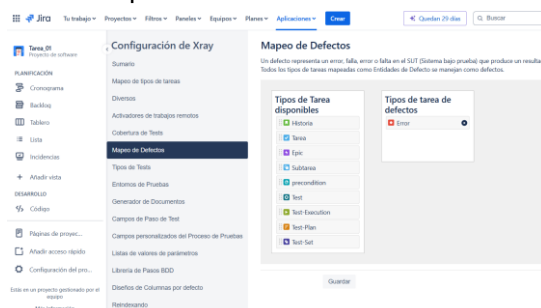
Debe estar así

- 10- Pulsar guardar
- 11- Ahora vamos a cobertura de tests



Debe estar así

- 12- Pulsar guardar
- 13- Ahora mapeo de defectos



Debe estar así

- 14- Ok, está configurado manualmente

18-

El sumario debe estar así