

Zgłaszanie błędów podczas testowania strony mamaginekolog.pl

ID 1_01

Paulina Czajkowska

11.04.2022

Tytuł

Przy próbie zalogowania użytkownik podając nie pełny adres e-mail brak komunikatu walidacyjnego

Priorytet

Medium

Środowisko testowe

Windows 10 Pro, Google Chrome wersja 99.0.4844.82

Kroki do reprodukcji

1. Wejdź na stronę mamaginekolog.pl
2. Wejdź w formularz logowania
3. Uzupełnij pole „Adres e-mail” i pole „Hasło”
4. Zatwierdź przyciskiem „Zaloguj się”

Rezultat oczekiwany

Komunikat walidacyjny przy polu „Adres e-mail” o podaniu niepełnego adresu e-mail

Rezultat otrzymany

Przekierowanie na stronę główną bez żadnej informacji i bez możliwości powrotu do formularza logowania do konta

Załączniki:

The screenshot shows a login modal window titled "KONTO" with a close button (X). It contains two buttons: "ZALOGUJ SIĘ" and "STWÓRZ KONTO". Below these are two input fields: "E-mail" and "Hasło". The "E-mail" field contains the text "paulinajankowska758@gmail" and is highlighted with a red rectangular box. A red arrow points to the end of the text in the email field. The "Hasło" field contains several dots. At the bottom of the modal is a dark blue button labeled "Zaloguj się".

ID 1_02

Paulina Czajkowska

11.04.2022

Tytuł

Przy podaniu błędnego hasła brak komunikatu walidacyjnego

Priorytet

Medium

Środowisko testowe

Windows 10 Pro, Google Chrome wersja 99.0.4844.82

Kroki do reprodukcji

1. Wejdź na stronę mamaginekolog.pl
2. Wejdź w formularz logowania
3. Uzupełnij pola „Adres e-mail” i „Hasło”
4. Zatwierdź przyciskiem „Zaloguj się”

Rezultat oczekiwany

Komunikat walidacyjny o nieprawidłowym hasle do konta użytkownika

Rezultat otrzymany

Brak komunikatu walidacyjnego, a także przekierowanie do strony głównej bez możliwości powrotu do wcześniej uzupełnionego formularza logowania w celu wprowadzenia poprawnego hasła

Załączniki:

KONTO X

ZALOGUJ SIĘ STWÓRZ KONTO

E-mail paulinajankowska758@gmail.com

Hasło

Zaloguj się

ID 1_03

Paulina Czajkowska

11.04.2022

Tytuł

Przy próbie rejestracji z istniejącym adresem e-mail w bazie- brak działań po naciśnięciu przycisku „Utwórz konto”

Priorytet

High

Środowisko testowe

Windows 10 Pro, Google Chrome wersja 99.0.4844.82

Kroki do reprodukcji

1. Wejdź na stronę mamaginekolog.pl
2. Wejdź w formularz rejestracji
3. W polu „Adres e-mail” wpisz istniejący w bazie adres e-mail, a w polu „Hasło” wpisz nowe hasło
4. Zatwierdź przyciskiem „Utwórz konto”

Rezultat oczekiwany

Komunikat o istniejącym adresie e-mail w bazie

Rezultat otrzymany

Brak komunikatu o istniejącym adresie e-mail w bazie i brak działań po naciśnięciu przycisku „Utwórz konto”

Załączniki:

The screenshot shows a web form titled 'KONTO' with a close button 'X'. There are two tabs: 'ZALOGUJ SIĘ' and 'STWÓRZ KONTO'. The 'STWÓRZ KONTO' tab is active. Below the tabs are two input fields. The first field is labeled 'Adres e-mail' and contains the text 'paulinajankowska758@gmail.com'. The second field is labeled 'Hasło' and contains three dots. Below these fields is a dark blue button labeled 'Utwórz konto'. Red boxes highlight the email field, the password field, and the 'Utwórz konto' button.

ID 1_04

Paulina Czajkowska

11.04.2022

Tytuł

Wyniki z wyszukiwarki nie są zgodne z zawartością zakładki „SKLEP” w kategorii „Bielizna” z menu głównego

Priorytet

High

Środowisko testowe

Windows 10 Pro, Google Chrome wersja 99.0.4844.82

Kroki do reprodukcji

1. Wejdź na stronę mamaginekolog.pl
2. Wejdź w wyszukiwarkę
3. W wyszukiwarkę wpisz słowo „Bielizna”

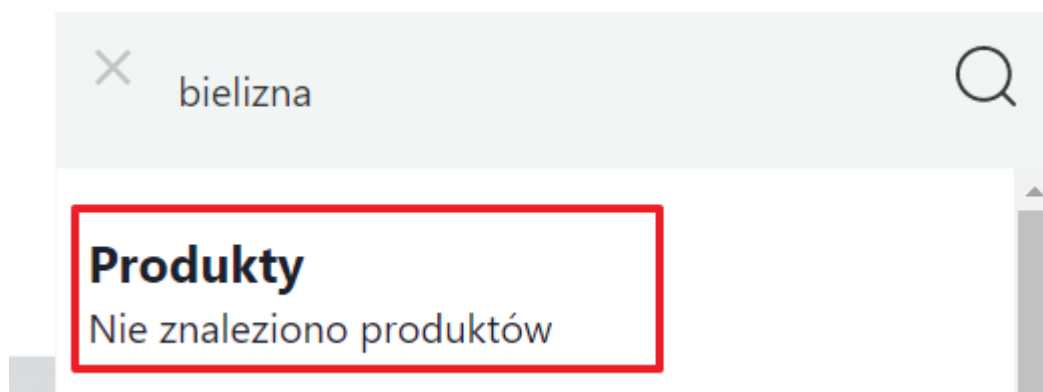
Rezultat oczekiwany

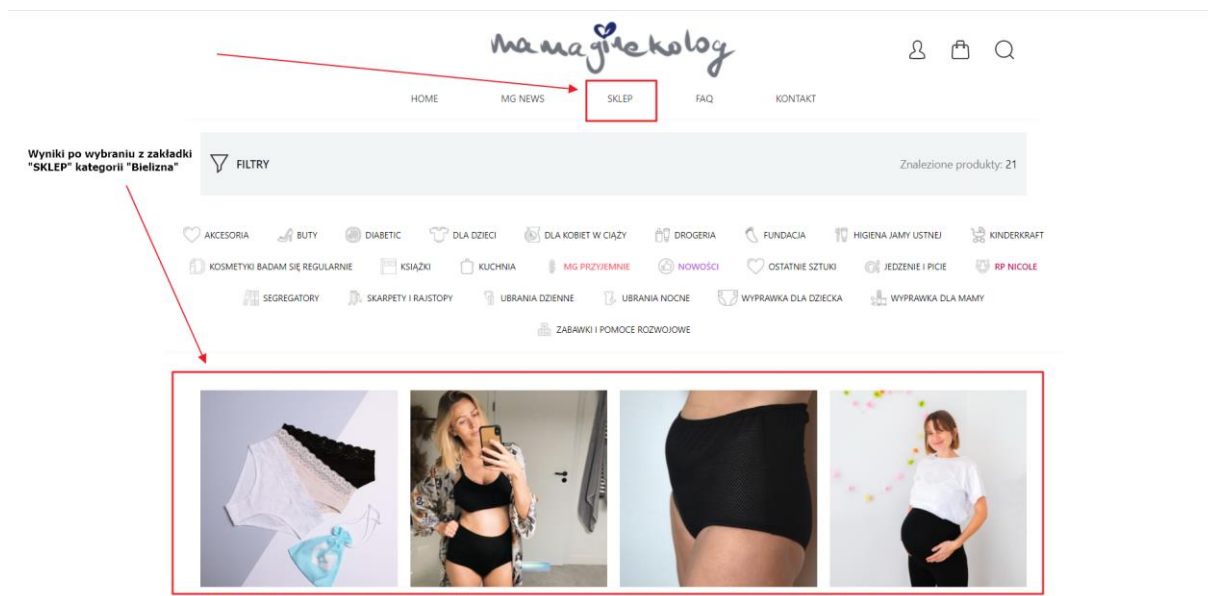
Wyniki wyszukiwania są zgodne z zawartością zakładki „SKLEP” z menu głównego

Rezultat otrzymany

Przy wpisaniu w wyszukiwarkę słowa „Bielizna” pojawia się komunikat „Nie znaleziono produktów”, który jest niespójny z zawartością zakładki „SKLEP” z menu głównego

Załączniki:





ID 1_05

Paulina Czajkowska

11.04.2022

Tytuł

Ustawiony filtr nie pokrywa się z prezentowanymi wynikami

Priorytet

Medium

Środowisko testowe

Windows 10 Pro, Google Chrome wersja 99.0.4844.82

Kroki do reprodukcji

1. Wejść na stronę mamaginekolog.pl
2. Ze strony głównej wybrać kategorię „Buty”
3. Kliknąć w „Filtry”
4. W Filtrach zaznaczyć kolor **biały**

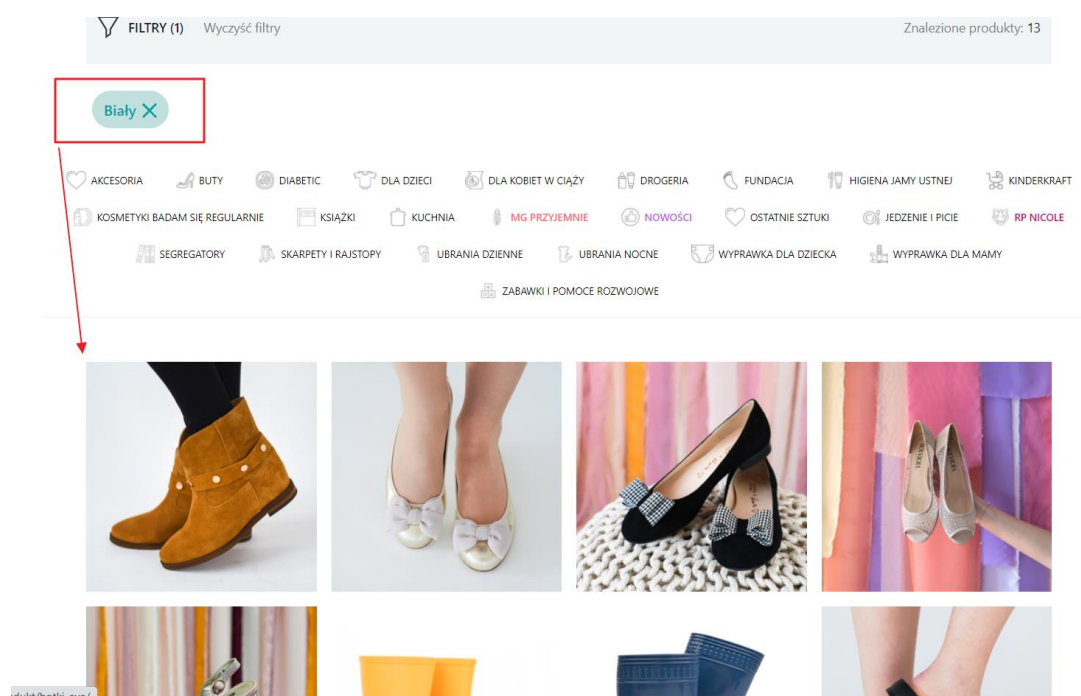
Rezultat oczekiwany

Po ustawieniu wybranego filtra prezentowane są wyniki zgodne z ustawionym filtrem

Rezultat otrzymany

Ustawiony filtr nie pokrywa się z prezentowanymi wynikami

Załączniki



ID 1_06

Paulina Czajkowska

11.04.2022

Tytuł

Po ustawieniu kilku filtrów przy próbie usunięcia jednego z nich usunięte zostają wszystkie

Priorytet

Medium

Środowisko testowe

Windows 10 Pro, Google Chrome wersja 99.0.4844.82

Kroki do reprodukcji

1. Wejdź na stronę mamaginekolog.pl
2. Ze strony głównej wybierz kategorie „Buty”
3. Kliknij w „Filtry”
4. W Filtrach zaznacz kolor **biały**, model **czarny zamsz** i rozmiar obuwia **36**
5. Usuń ustawiony filtr dotyczący rozmiaru klikając w znak „X”

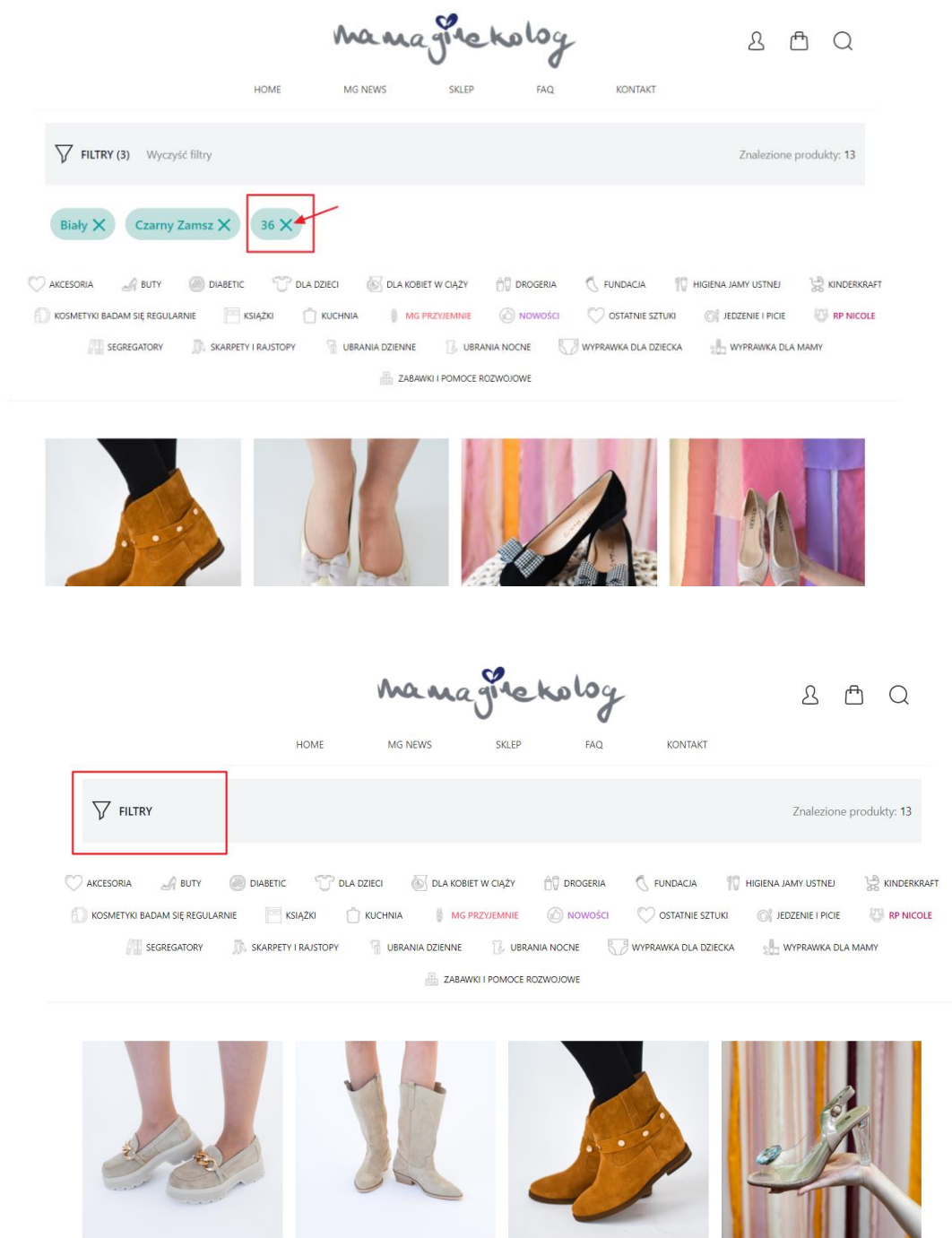
Rezultat oczekiwany

Po naciśnięciu znaku „X” usunięty zostaje tylko wybrany filtr, pozostałe filtry nie zostają usunięte

Rezultat otrzymany

Po naciśnięciu znaku „X” usunięte zostają wszystkie filtry

Załączniki



Zgłaszanie błędów podczas testowania strony przekopmierzei.pl

ID 2_01

Paulina Czajkowska

11.04.2022

Tytuł

Przekierowanie na nieistniejące zdjęcie

Priorytet

High

Środowisko testowe

Windows 10 Pro, Google Chrome wersja 99.0.4844.82

Kroki do reprodukcji

1. Należy wejść na stronę Galerii zdjęć-dowolna galeria, ale 1 zdjęcie z X
2. Za pomocą przycisków "poprzednie" i "następne" przejść między zdjęciami

Rezultat oczekiwany

Brak przycisku "Poprzednie" przy pierwszym zdjęciu lub wyszarzenie go. Z pierwszego zdjęcia nie powinniśmy przechodzić na poprzednie

Rezultat otrzymany

Strona przekierowuje na zdjęcie -1, nie ma takiej strony i użytkownik widzi komunikat 404

Załączniki

Przekop Mierzei Wiślanej

Galeria zdjęć: Przekop Mierzei Wiślanej - Raport z budowy - 13.03.2022 MARZEC 2022

< Poprzednie

Zdjęcie 1/64

Następne >



05
Ur
un