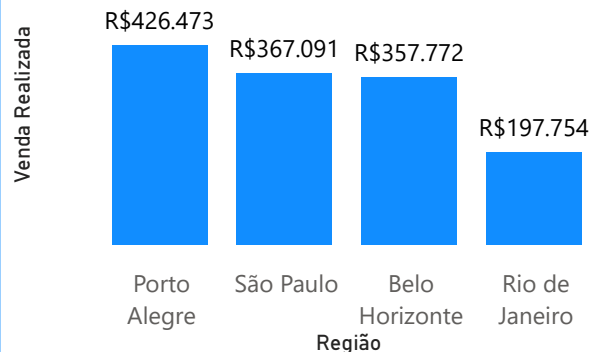


## Venda Realizada por Região



## Venda Realizada por Região



# R\$1.349.090

Faturamento total

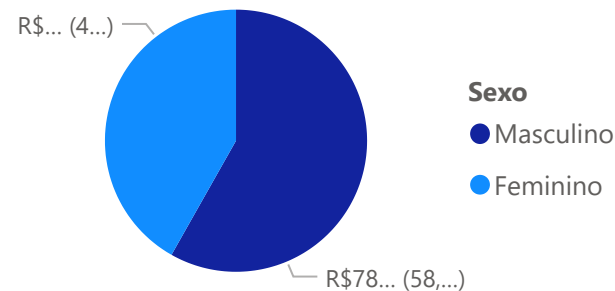
# R\$2.666

média salarial dos vendedores

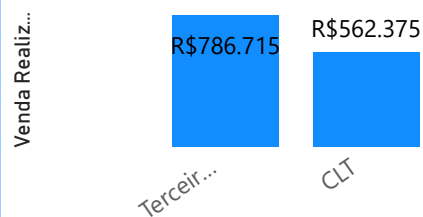
## Venda Realizada por Tipo do Produto



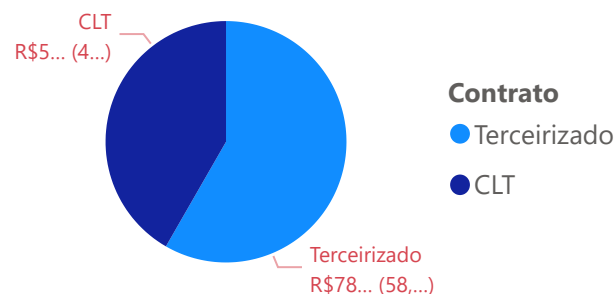
## Venda Realizada por Sexo



## Venda Realizada por Contrato



## Venda Realizada por Contrato

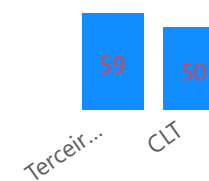


Região	Decoração	Eletrodoméstico	Informática	Total
Belo Horizonte	R\$165.152	R\$122.289	R\$70.331	<b>R\$357.772</b>
Porto Alegre	R\$103.812	R\$150.226	R\$172.435	<b>R\$426.473</b>
Rio de Janeiro		R\$111.981	R\$85.773	<b>R\$197.754</b>
São Paulo	R\$108.448	R\$132.696	R\$125.947	<b>R\$367.091</b>
<b>Total</b>	<b>R\$377.412</b>	<b>R\$517.192</b>	<b>R\$454.486</b>	<b>R\$1.349.090</b>


## Melhores vendeores

Vendedor	Ano	Venda Realizada	comissao	SalarioTotal
Milena	2020	R\$23.508	1.645,56	R\$3.445,56
Anthony	2020	R\$23.295	1.630,65	R\$3.430,65
Maria Laura	2020	R\$23.211	1.624,77	R\$3.424,77
Lara	2020	R\$23.010	1.610,70	R\$3.410,70
<b>Total</b>		<b>R\$1.349.090</b>	<b>94.436,30</b>	<b>R\$290.636,30</b>

## Contagem por Contrato



## Contagem por Tipo do Produto



5- Com base na planilha e no relatório gerado , responda:

Quais foram os 3 melhores vendedores?

-De acordo com a tabela na página 1, os melhores vendedores foram Milena, Antony e Maria Laura

Qual região mais vendeu produto de decoração?

-A região de Belo Horizonte vendeu mais produtos de decoração. Foram 11 produtos totalizando a renda de R\$165.125,00

Qual foi o tipo produto menos vendido e o mais vendido?

-O menos vendido foi do tipo decoração e o mais vendido foi eletrodoméstico.

Qual vendedor obteve maior comissão?

-A vendedora Milena vendeu mais e obteve maior comissão( R\$1.645,56)

Quantos funcionários são CLT e quantos são Terceirizados?

-Dos 109 funcionários,59 Terceirizados e 50 CLT.