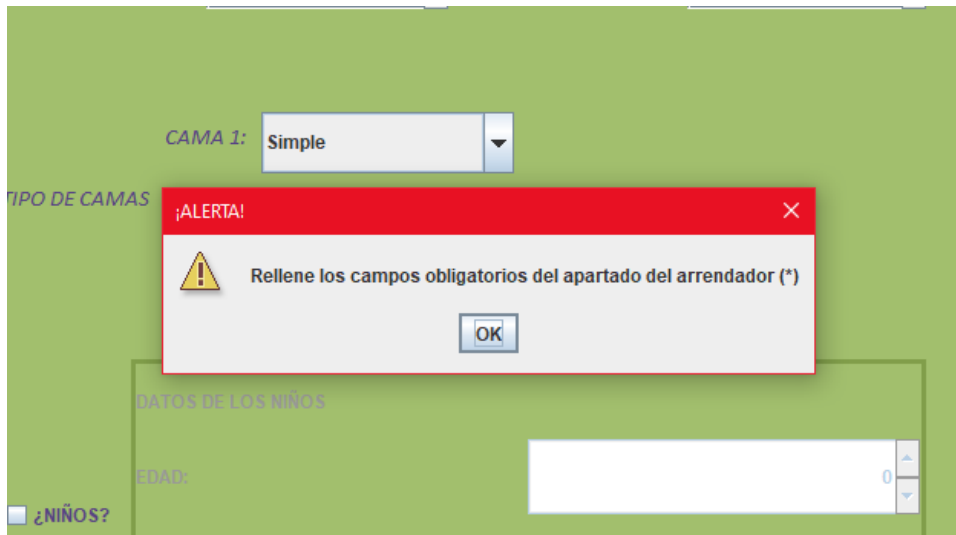



## Usabilidad

1. Visibilidad: Explica al usuario cuál es el estado del sistema en cada momento, y manténle informado de lo que está pasando.



The screenshot shows a web form with a green background. At the top, there is a label "CAMA 1:" followed by a dropdown menu showing "Simple". Below this, there is a section titled "TIPO DE CAMAS". In the center, a red alert dialog box is displayed with the text "¡ALERTA!" and a yellow warning icon. The message inside the dialog says "Rellene los campos obligatorios del apartado del arrendador (\*)" and has an "OK" button. Below the dialog, there is a section titled "DATOS DE LOS NIÑOS" with a label "EDAD:" and a numeric input field showing "0". At the bottom left, there is a checkbox labeled "¿NIÑOS?".

2. Relación con la realidad: Utiliza un lenguaje familiar y apropiado para los usuarios a los que te diriges, y organiza la información con un orden natural y lógico.



The form is titled "DATOS DEL ARRENDADOR" and is set against a purple background. It contains four input fields, each with a label above it: "NOMBRE\*", "APELLIDOS\*", "DNI\* (8 NÚMEROS Y 1 LETRA)", and "TELÉFONO\* (9 NÚMEROS)".

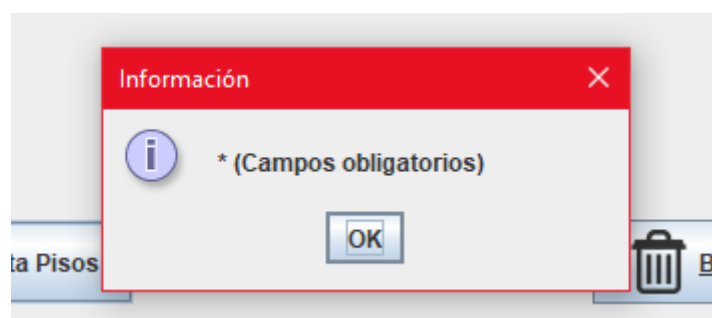
3. Control y libertad: Ofrece funciones de rehacer y deshacer que permitan al usuario tener el control de sus interacciones con libertad.



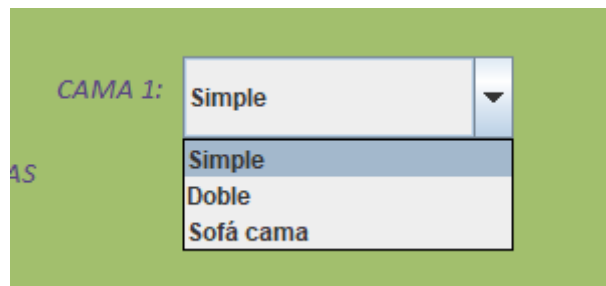
4. Consistencia y estándares: Establecer unas convenciones lógicas y mantenerlas siempre.

Siempre se sigue un orden para rellenar el alta de arriba abajo y de izquierda a derecha

5. Prevención de errores: Ayuda a los usuarios a evitar equivocarse antes de que cometan el error.




6. Reconocimiento: Haz visible todo lo que sea posible.

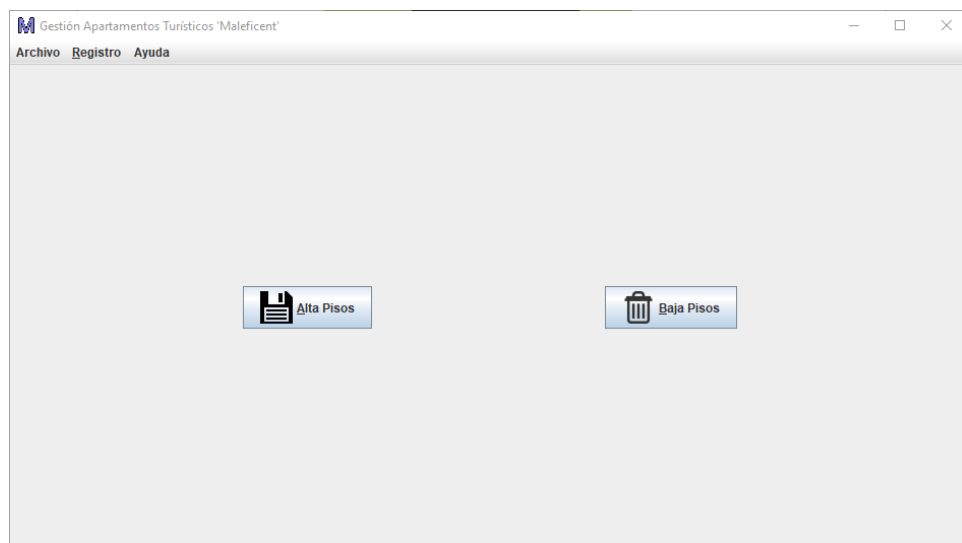


7. Flexibilidad: Permite que el sistema pueda adaptarse a los usuarios frecuentes, diseña la realización de tareas avanzadas de manera fluida y eficiente.

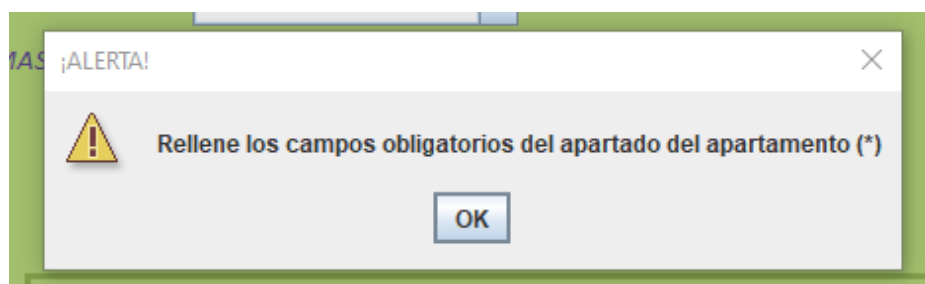
El conjunto de teclas Alt+A y Alt+B tendrían la misma función que los botones siguientes:



8. Estética y minimalismo: Muestra sólo lo necesario y relevante en cada situación.



9. Recuperarse de los errores: Ayuda a los usuarios a reconocer y corregir sus errores, indica siempre el problema concreto que está ocurriendo y sugiere soluciones constructivas.



10. Ayuda y documentación: La información de ayuda debe ser breve, concisa, fácil de buscar y enfocada a las tareas del usuario.

*DNI\* (8 NÚMEROS Y 1 LETRA)*