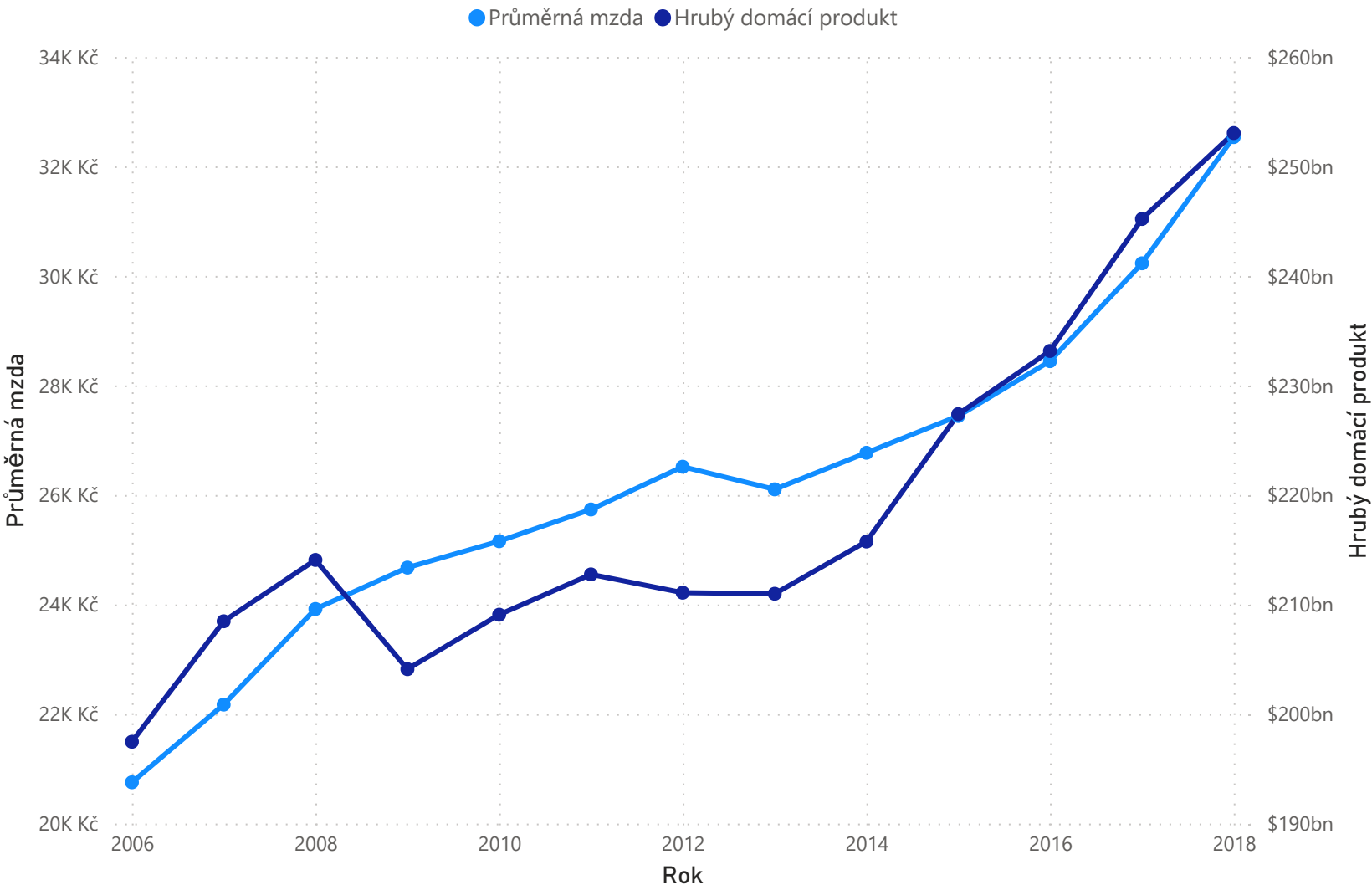


# Mzdy v České Republice za rok 2006 až 2018 rozdělené podle odvětví

Porovnání světových ekonomik

Průměrné mzdy v letech 2006 až 2018 ve srovnání s HDP ČR



- ☐ Administrativní a podpůrné činnosti

☐ Činnosti v oblasti nemovitostí

☐ Doprava a skladování

☐ Informační a komunikační činnosti

☐ Kulturní, zábavní a rekreační činnosti

☐ Ostatní činnosti

☐ Peněžnictví a pojišťovnictví

☐ Profesní, vědecké a technické činnosti

☐ Stavebnictví

☐ Těžba a dobývání

☐ Ubytování, stravování a pohostinství

☐ Velkoobchod a maloobchod; opravy a údržba motorových vozidel

☐ Veřejná správa a obrana; povinné sociální zabezpečení

☐ Výroba a rozvod elektřiny, plynu, tepla a klimatiz. vzduchu

☐ Vzdělávání

☐ Zásobování vodou; činnosti související s odpady a sanacemi

☐ Zdravotní a sociální péče

☐ Zemědělství, lesnictví, rybářství

☐ Zpracovatelský průmysl
- 2018

2017

2016

2015

2014

2013

2012

2011

2010

2009

2008

2007

2006

11K Kč

Minimální průměrná mzda

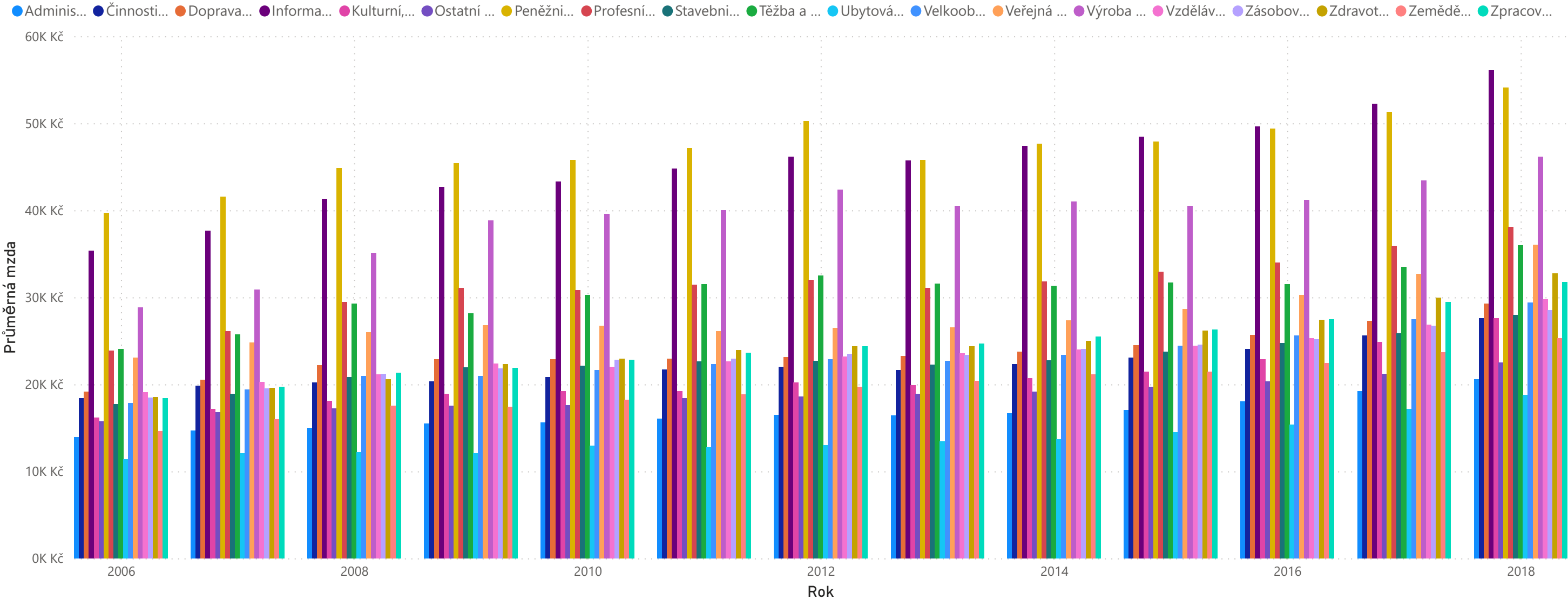
56K Kč

Maximální průměrná mzda

26K Kč

Celková průměrná mzda

Průměrné mzdy v letech 2016 až 2018 podle odvětví



Průměrné mzdy v letech 2006 až 2018 v odvětvích

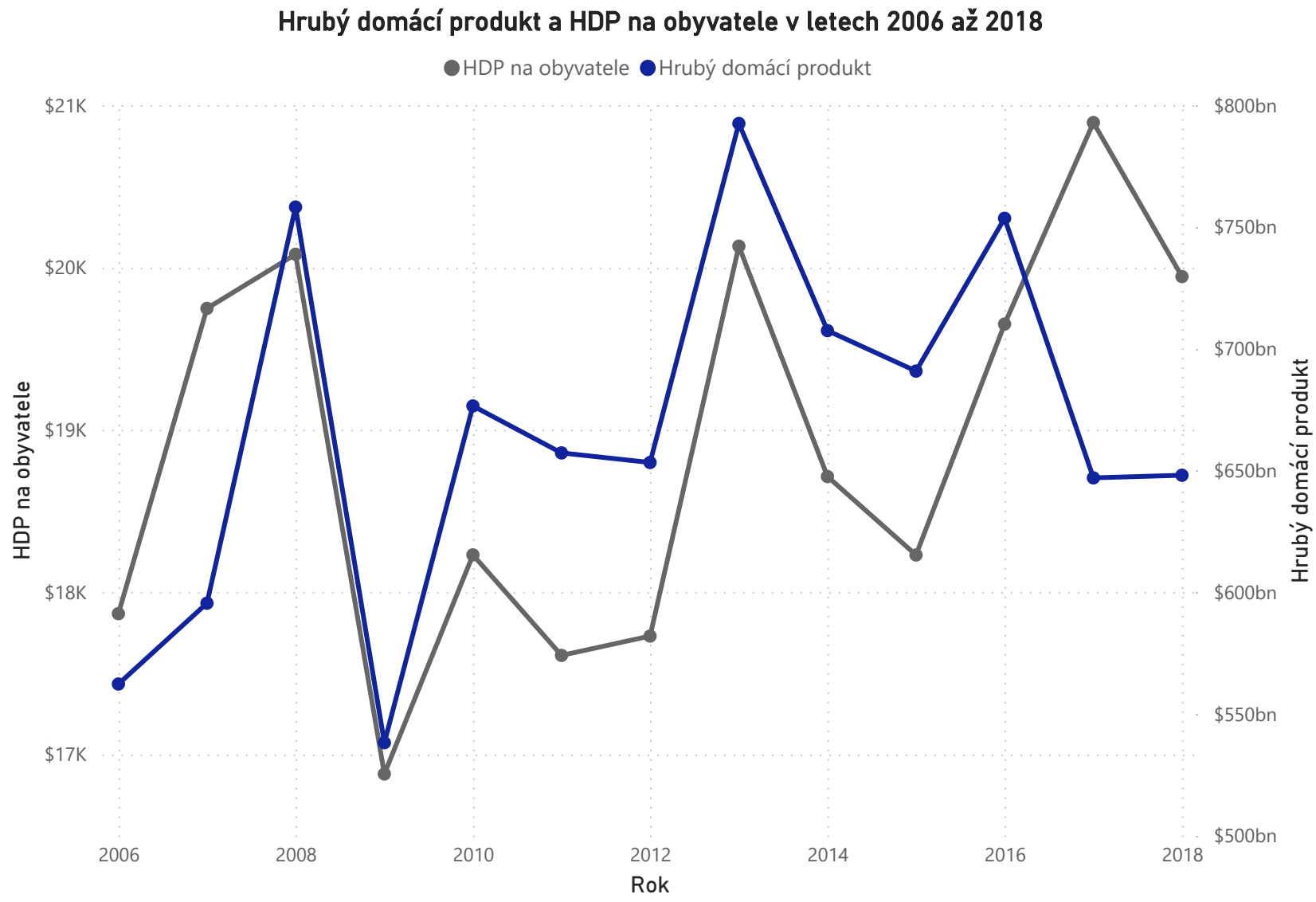
Odvětví	2006	2007	2008	2009	2010	2011	2012	2013	2014	2015	2016	2017	2018
Administrativní a podpůrné činnosti	13 929 Kč	14 676 Kč	14 989 Kč	15 481 Kč	15 582 Kč	16 028 Kč	16 488 Kč	16 428 Kč	16 696 Kč	17 065 Kč	18 058 Kč	19 215 Kč	20 560 Kč
Činnosti v oblasti nemovitostí	18 396 Kč	19 851 Kč	20 223 Kč	20 313 Kč	20 803 Kč	21 710 Kč	21 996 Kč	21 623 Kč	22 287 Kč	23 065 Kč	24 078 Kč	25 612 Kč	27 584 Kč
Doprava a skladování	19 125 Kč	20 524 Kč	22 191 Kč	22 849 Kč	22 901 Kč	22 909 Kč	23 146 Kč	23 271 Kč	23 737 Kč	24 507 Kč	25 660 Kč	27 289 Kč	29 298 Kč
Informační a komunikační činnosti	35 368 Kč	37 677 Kč	41 324 Kč	42 660 Kč	43 299 Kč	44 800 Kč	46 165 Kč	45 698 Kč	47 373 Kč	48 418 Kč	49 654 Kč	52 227 Kč	56 101 Kč
Kulturní, zábavní a rekreační činnosti	16 152 Kč	17 188 Kč	18 088 Kč	18 887 Kč	19 223 Kč	19 214 Kč	20 179 Kč	19 902 Kč	20 710 Kč	21 449 Kč	22 862 Kč	24 859 Kč	27 580 Kč
Ostatní činnosti	15 719 Kč	16 766 Kč	17 241 Kč	17 555 Kč	17 577 Kč	18 412 Kč	18 609 Kč	18 880 Kč	19 163 Kč	19 701 Kč	20 304 Kč	21 211 Kč	22 473 Kč
Peněžnictví a pojišťovnictví	39 690 Kč	41 549 Kč	44 823 Kč	45 406 Kč	45 764 Kč	47 121 Kč	50 254 Kč	45 775 Kč	47 630 Kč	47 903 Kč	49 394 Kč	51 291 Kč	54 111 Kč
Profesní, vědecké a technické činnosti	23 875 Kč	26 102 Kč	29 441 Kč	31 038 Kč	30 848 Kč	31 424 Kč	31 979 Kč	31 050 Kč	31 823 Kč	32 955 Kč	33 996 Kč	35 930 Kč	38 074 Kč
Stavebnictví	17 747 Kč	18 925 Kč	20 814 Kč	21 917 Kč	22 113 Kč	22 636 Kč	22 711 Kč	22 227 Kč	22 776 Kč	23 768 Kč	24 738 Kč	25 836 Kč	27 994 Kč
Těžba a dobývání	24 042 Kč	25 705 Kč	29 254 Kč	28 161 Kč	30 241 Kč	31 491 Kč	32 514 Kč	31 586 Kč	31 336 Kč	31 674 Kč	31 487 Kč	33 501 Kč	35 991 Kč
Ubytování, stravování a pohostinství	11 390 Kč	12 056 Kč	12 205 Kč	12 058 Kč	12 925 Kč	12 781 Kč	12 981 Kč	13 425 Kč	13 699 Kč	14 520 Kč	15 370 Kč	17 181 Kč	18 770 Kč
Velkoobchod a maloobchod; opravy a údržba motorových vozidel	17 865 Kč	19 421 Kč	20 965 Kč	20 971 Kč	21 623 Kč	22 337 Kč	22 882 Kč	22 667 Kč	23 401 Kč	24 408 Kč	25 580 Kč	27 493 Kč	29 405 Kč
Veřejná správa a obrana; povinné sociální zabezpečení	23 069 Kč	24 814 Kč	25 980 Kč	26 795 Kč	26 707 Kč	26 109 Kč	26 496 Kč	26 519 Kč	27 338 Kč	28 634 Kč	30 243 Kč	32 702 Kč	36 014 Kč
Výroba a rozvod elektřiny, plynu, tepla a klimatiz. vzduchu	28 844 Kč	30 906 Kč	35 099 Kč	38 828 Kč	39 568 Kč	40 023 Kč	42 382 Kč	40 531 Kč	41 023 Kč	40 484 Kč	41 194 Kč	43 404 Kč	46 179 Kč
Vzdělávání	19 114 Kč	20 284 Kč	21 105 Kč	22 388 Kč	21 976 Kč	22 637 Kč	23 156 Kč	23 551 Kč	23 974 Kč	24 411 Kč	25 313 Kč	26 851 Kč	29 745 Kč
Zásobování vodou; činnosti související s odpady a sanacemi	18 490 Kč	19 518 Kč	21 223 Kč	21 846 Kč	22 820 Kč	22 955 Kč	23 490 Kč	23 400 Kč	24 045 Kč	24 564 Kč	25 196 Kč	26 753 Kč	28 498 Kč
Zdravotní a sociální péče	18 508 Kč	19 610 Kč	20 605 Kč	22 323 Kč	22 939 Kč	23 927 Kč	24 349 Kč	24 391 Kč	25 011 Kč	26 158 Kč	27 429 Kč	29 920 Kč	32 746 Kč
Zemědělství, lesnictví, rybářství	14 619 Kč	15 974 Kč	17 528 Kč	17 419 Kč	18 234 Kč	18 830 Kč	19 683 Kč	20 363 Kč	21 125 Kč	21 438 Kč	22 430 Kč	23 667 Kč	25 291 Kč
Zpracovatelský průmysl	18 379 Kč	19 738 Kč	21 349 Kč	21 912 Kč	22 826 Kč	23 639 Kč	24 346 Kč	24 677 Kč	25 505 Kč	26 289 Kč	27 454 Kč	29 449 Kč	31 768 Kč
Celkový průměr	20 754 Kč	22 173 Kč	23 918 Kč	24 674 Kč	25 156 Kč	25 736 Kč	26 516 Kč	26 103 Kč	26 771 Kč	27 443 Kč	28 444 Kč	30 231 Kč	32 536 Kč

# Ekonomická srovnání mezi zeměmi v roce 2006 až 2018

Mzdy v odvětvích

Česká Republika

Všechny země



- Albania
- Algeria
- Angola
- Argentina
- Armenia
- Australia
- Austria
- Bangladesh
- Belarus
- Belgium
- Benin
- Bhutan
- Bolivia
- Bosnia and Herzegovina

- 2018
- 2017
- 2016
- 2015
- 2014
- 2013
- 2012
- 2011
- 2010
- 2009
- 2008
- 2007
- 2006

\$19K

Minimalni HDP na obyvatele Česká ...

\$24K

Maximální HDP Česká Republika

25,99

Průměrný GINI koeficient Česká Re...

\$226

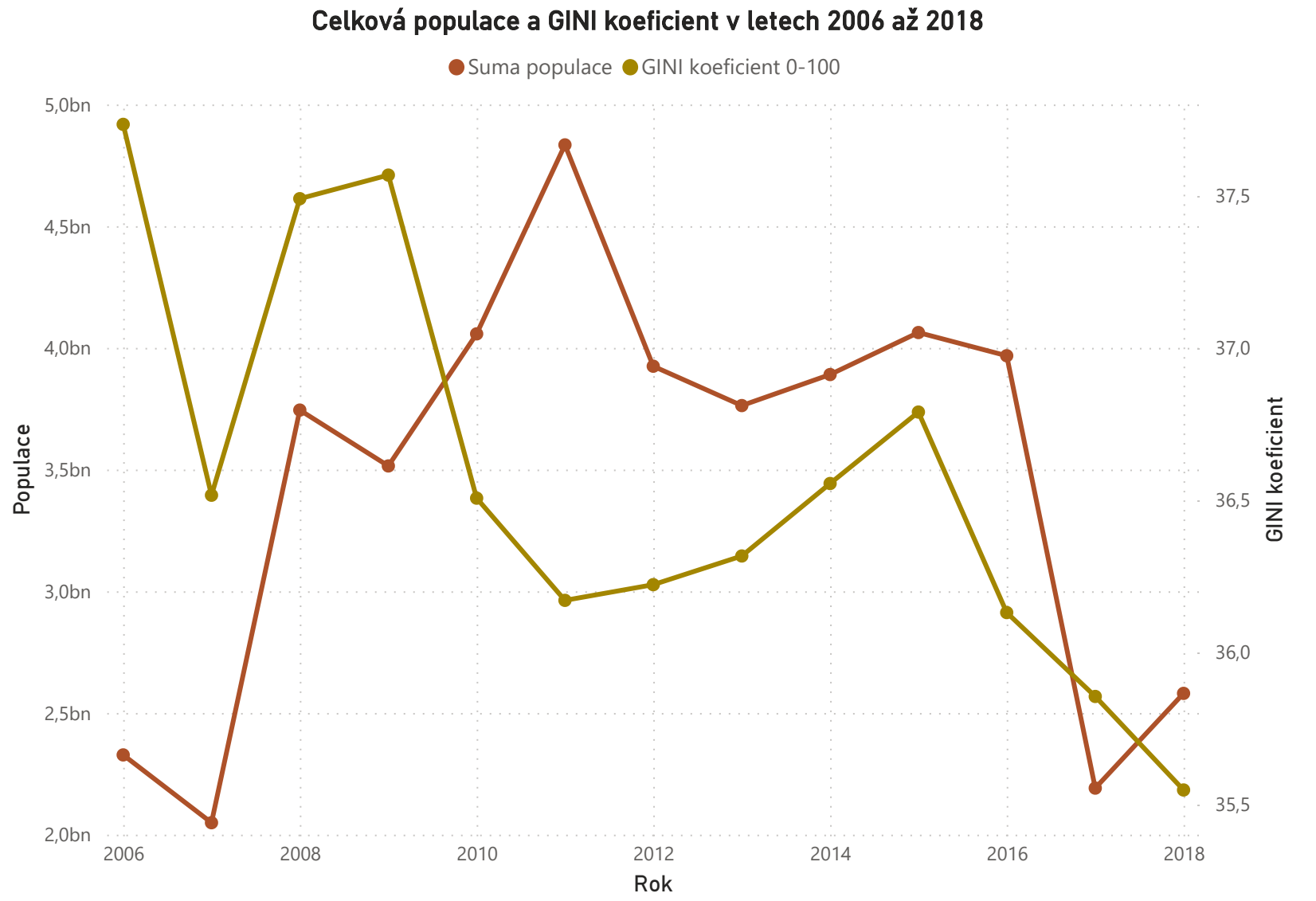
Minimální HDP na obyvatele

\$112K

Maximální HDP

36,58

Průměrný GINI koeficient



Rozdělení zemí podle GINI koeficientu		
GINI kategorie	GINI koeficient	
+	Gini pod 25	24,56
+	Gini pod 30	27,55
+	Gini pod 35	32,55
+	Gini pod 40	37,15
+	Gini pod 45	42,13
+	Gini pod 50	47,32
+	Gini přes 50	53,61
	Celkový průměr	36,58

