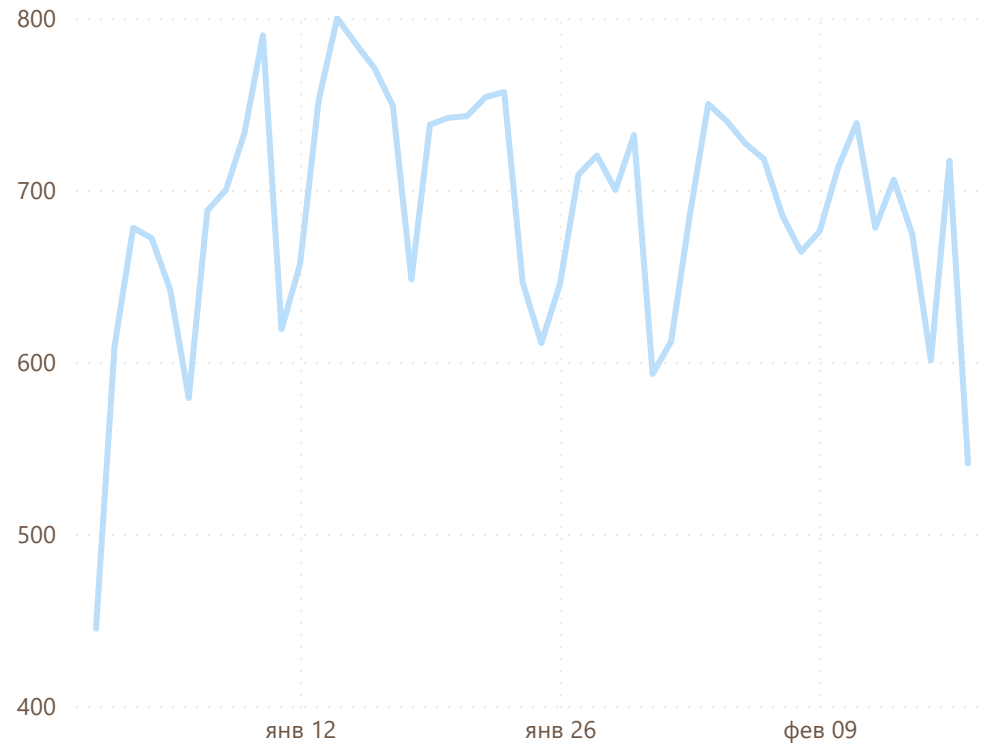


# Анализ конверсий

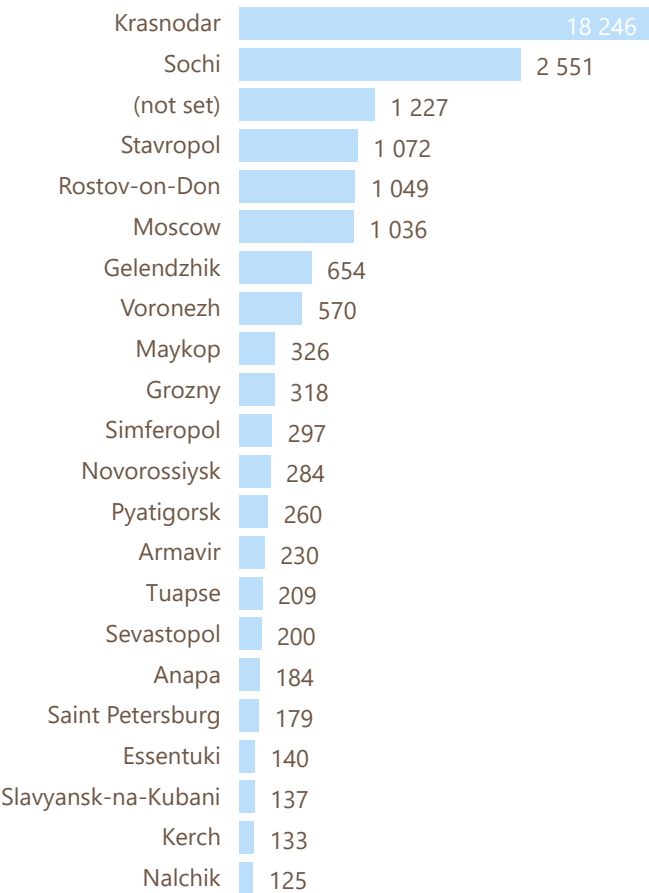
Динамика конверсий



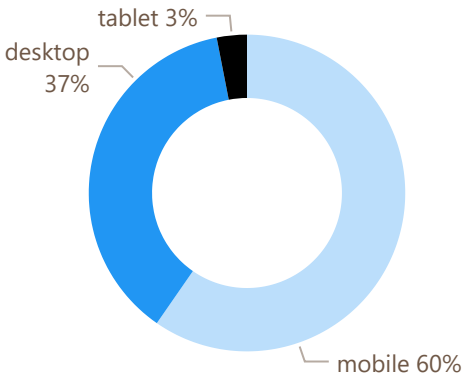
Сумма конверсий

33 033


Конверсии по городам



Конверсия по девайсам



# Анализ конверсий



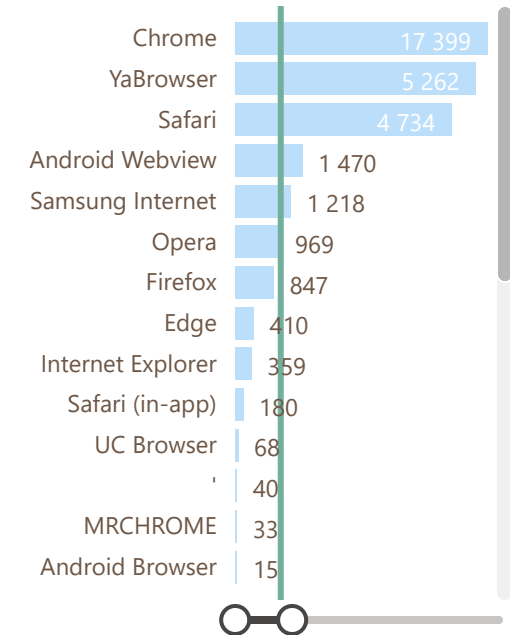
Фильтр по регионам

Bce

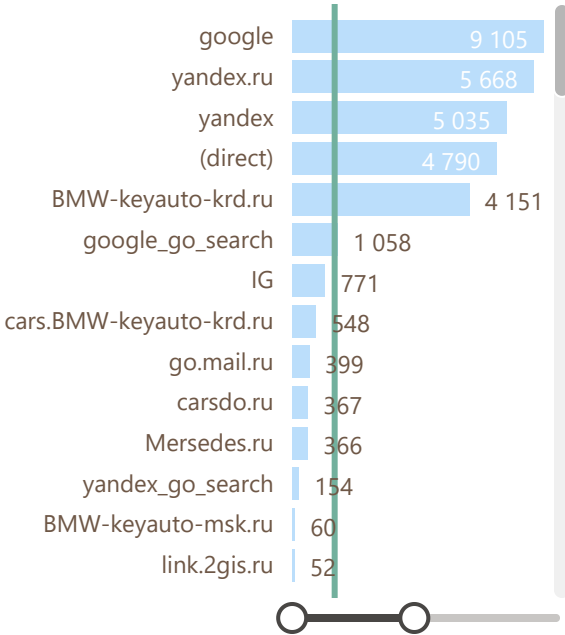
Фильтр по моделям

Bce

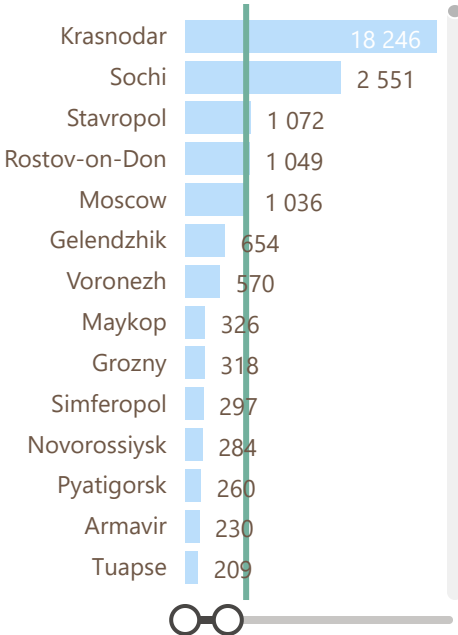
Конверсия по браузерам



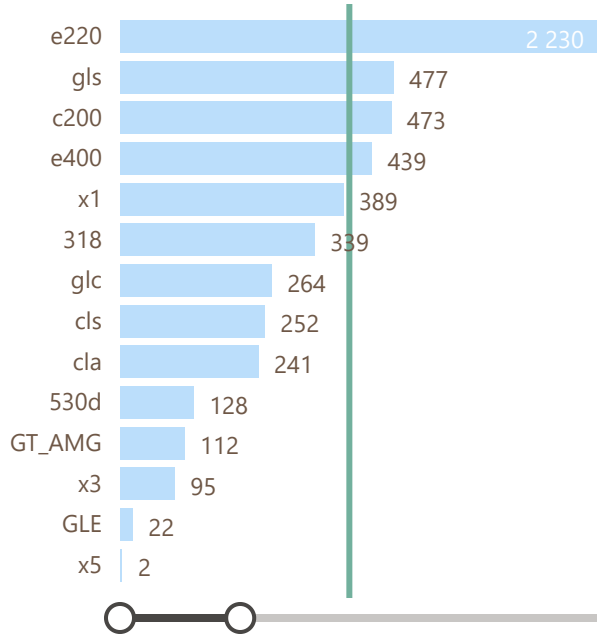
Конверсии по источникам



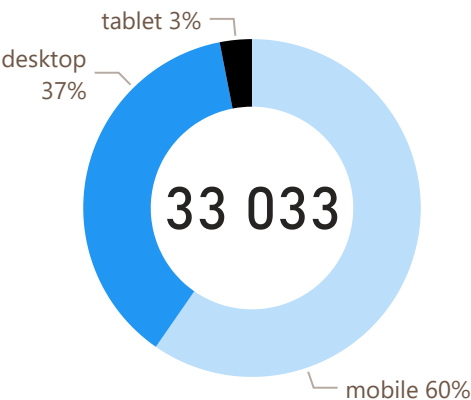
Конверсии по городам



Конверсия по моделям



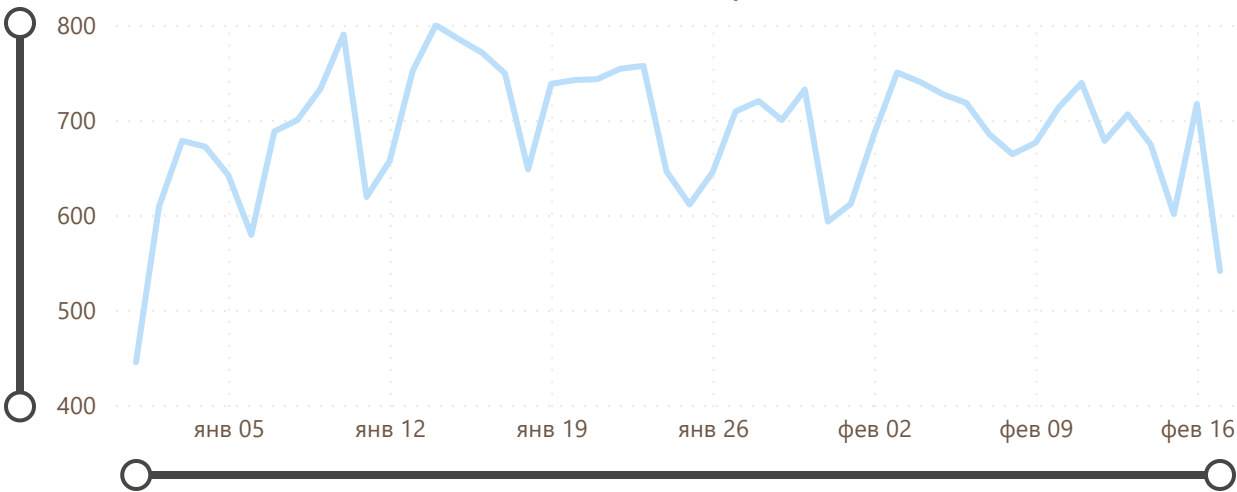
Конверсия по девайсам



Конверсия маркам



Динамика конверсий



# Анализ конверсий

01.01.2020 17.02.2020

Марка, модель

Регион, город

Девайс, Medium, Source,

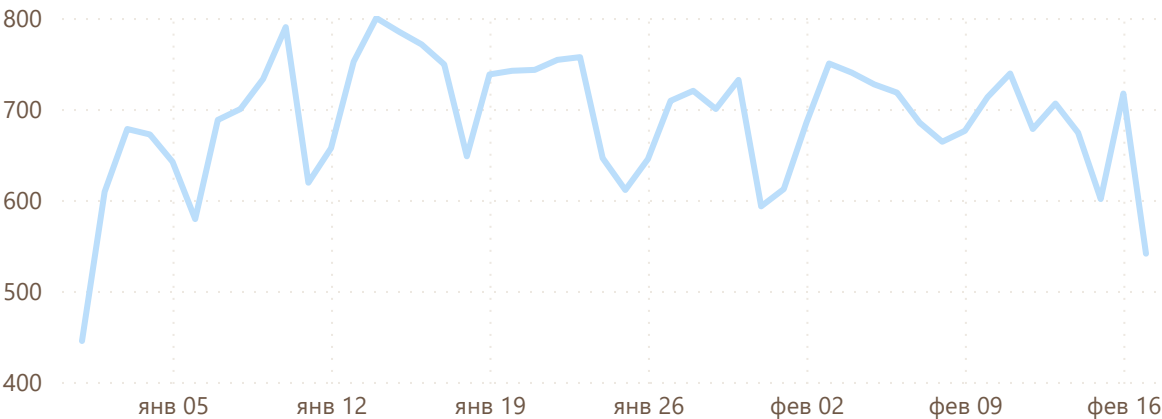
Все

Все

Все



Динамика конверсий



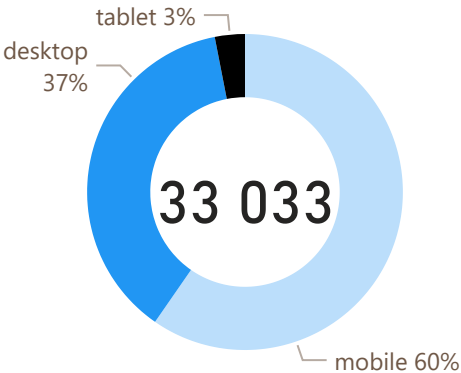
Топ 10 регионов по конверсии



Конверсии по городам

Krasnodar	18 246
Sochi	2 551
(not set)	1 227
Stavropol	1 072
Rostov-on-Don	1 049
Moscow	1 036
Gelendzhik	654
Voronezh	570
Maykop	326
Grozny	318
Simferopol	297
Novorossiysk	284

Конверсия по девайсам



Марка	Конверсия
<b>Mercedes</b>	<b>17 175</b>
e220	2 230
glc	477
c200	473
e400	439
glc	264
cls	252
cla	241
GT_AMG	112
318	56
GLE	22
x5	1
<b>BMW</b>	<b>15 858</b>
<b>Всего</b>	<b>33 033</b>



## Методология

Анализ конверсий

01.01.2020

17.02.2020

Фильтр по регионам


Все

Фильтр по моделям

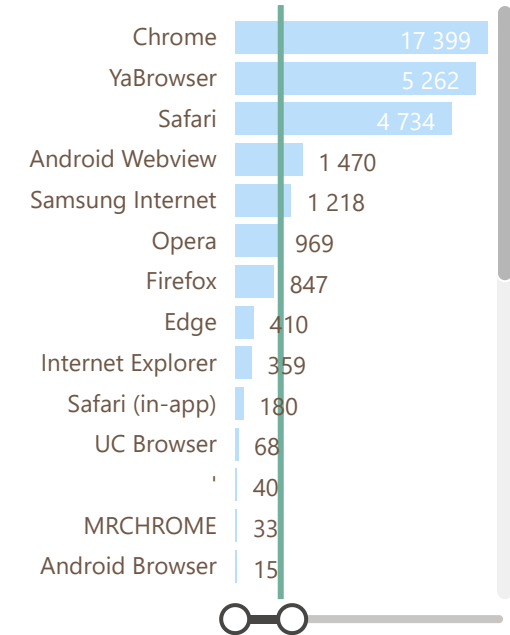
Все

Девайс, Medium, Source

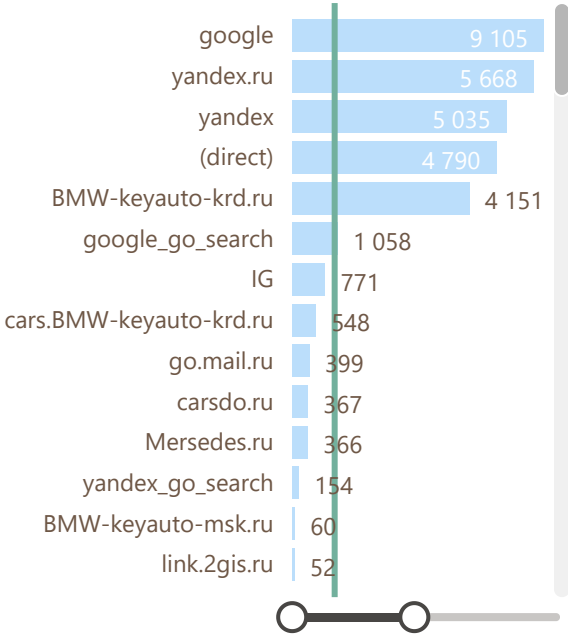
Все



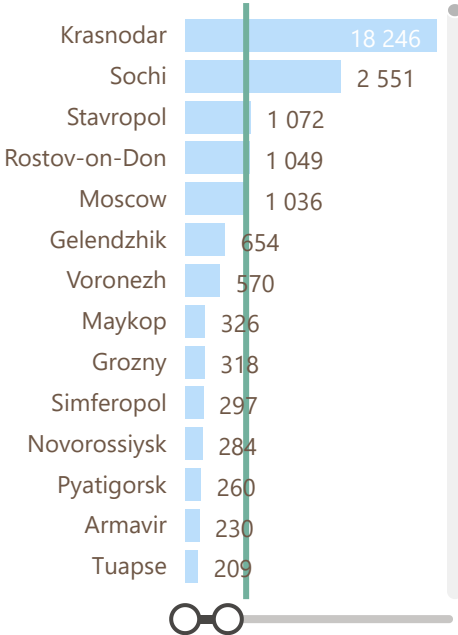
Конверсия по браузерам



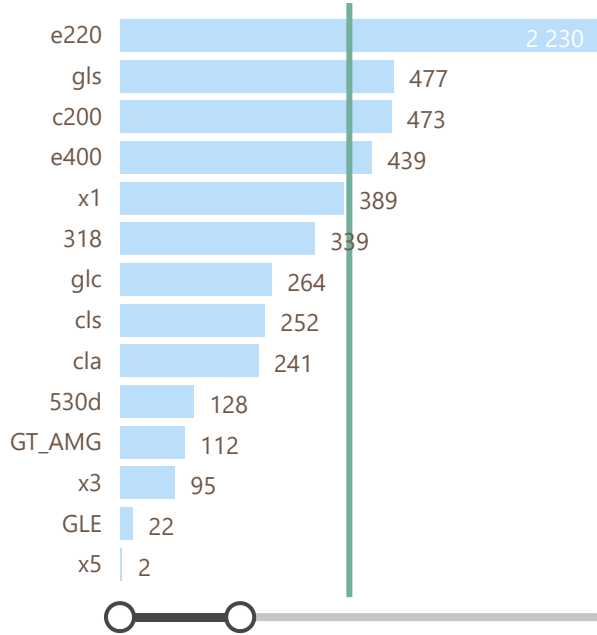
Конверсии по источникам



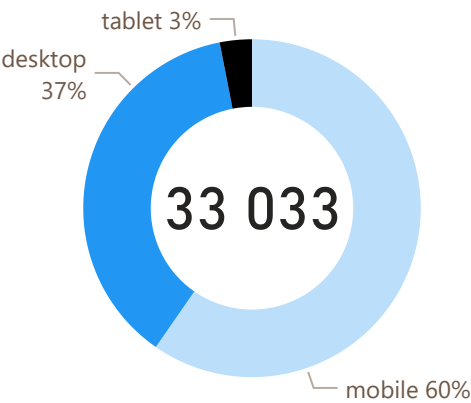
Конверсии по городам



Конверсия по моделям



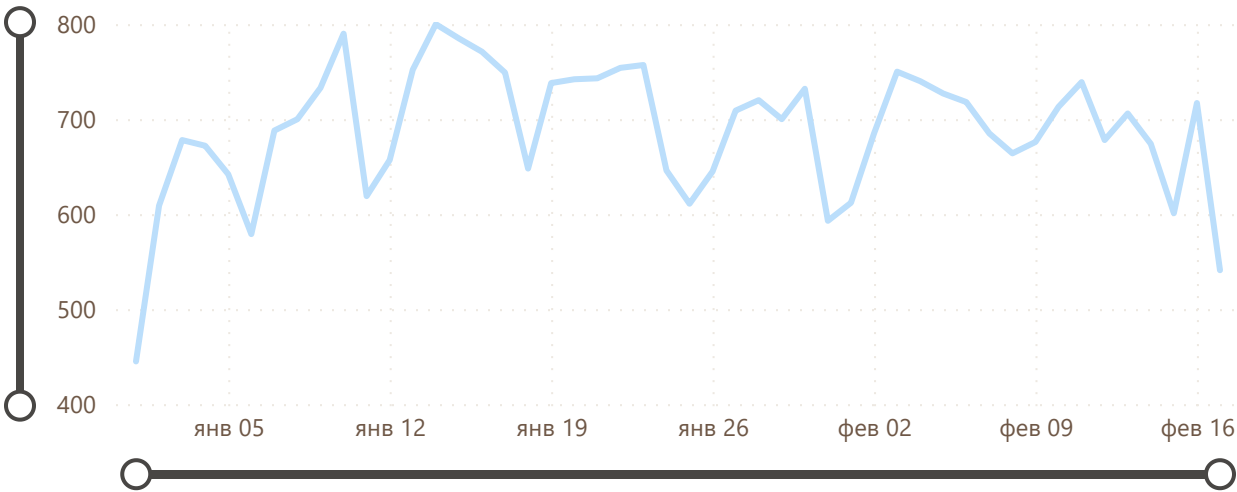
Конверсия по девайсам



Конверсия маркам



Динамика конверсий



Топ 10 регионов по конверсии



Марка	Конверсия
<b>Mercedes</b>	<b>17 175</b>
e220	12 608
glc	2 230
c200	477
e400	473
glc	439
cls	264
cla	252
GT_AMG	241
318	112
GLE	56
<b>Всего</b>	<b>33 033</b>

Конверсия по дням

January 2020						
Sun	Mon	Tue	Wed	Thu	Fri	Sat
			1	2	3	4
1			445	609	678	672
2	642	579	688	700	733	790
3	657	752	800	785	771	749
4	738	742	743	754	757	646
5	645	709	720	700	732	593

City

Поиск

- ☐ (Пусто)
- ☐ (not set)
- ☐ Abakan
- ☐ Abinsk
- ☐ Abu Dhabi
- ☐ Achinsk
- ☐ Adygeysk
- ☐ Afipsky
- ☐ Agoi
- ☐ Aksay
- ☐ Aktobe
- ☐ Al Huwair
- ☐ Al Jubail
- ☐ Alchevs'k
- ☐ Alexandria
- ☐ Alexandrov
- ☐ Almaty
- ☐ Almetьевsk
- ☐ Alupka
- ☐ Alushta
- ☐ Amritsar
- ☐ Amsterdam
- ☐ Anapa

0,4905

Продажа для Sochi или Krasnodar

2 566

Сумма продаж

Сумма Конверсия

33 033

Сумма Продажа

4 080

# Анализ конверсий

01.01.2020

17.02.2020

Марка, модель

Регион, город

Девайс, Medium, Source,

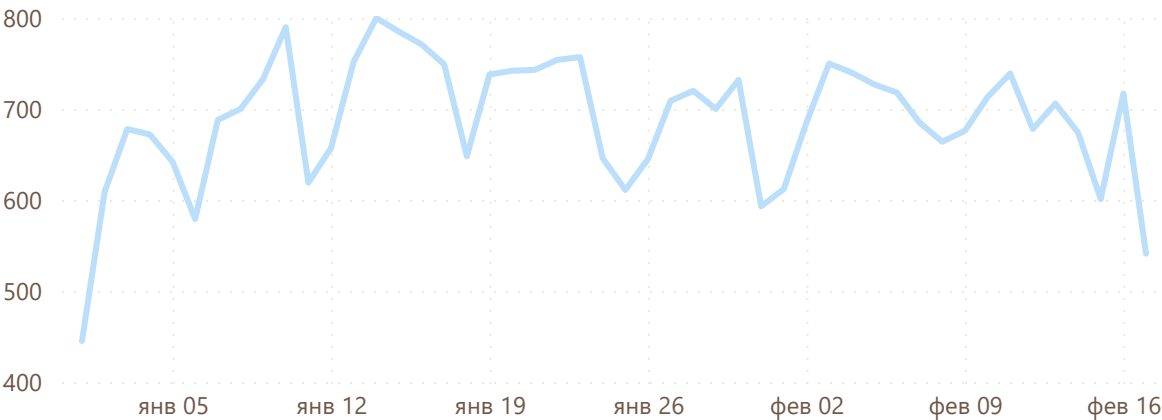
Bce

Bce

Bce



Динамика конверсий



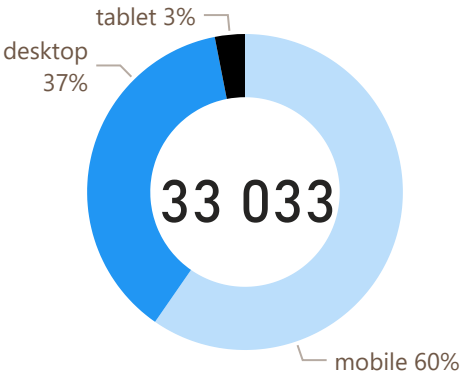
Топ 10 регионов по конверсии



Конверсии по городам

Krasnodar	18 246
Sochi	2 551
(not set)	1 227
Stavropol	1 072
Rostov-on-Don	1 049
Moscow	1 036
Gelendzhik	654
Voronezh	570
Maykop	326
Grozny	318
Simferopol	297
Novorossiysk	284

Конверсия по девайсам



Марка	Конверсия
<input checked="" type="checkbox"/> Mercedes	17 175
e220	2 230
glc	477
c200	473
e400	439
glc	264
cls	252
cla	241
GT_AMG	112
318	56
GLE	22
x5	1
<input checked="" type="checkbox"/> BMW	15 858
<b>Всего</b>	<b>33 033</b>

460 ТЫС.

Сумма Pageviews

23 ТЫС.

Конверсия для YaBrowser или Chrome

13,24 ТЫС.

Среднее значение Goal Value

32 ТЫС.

Конверсия разницы с (not set)

Марка	Модель	Цена	Среднее значение	Цена в рублях	Валюта	Курс	Маржа в рублях	Маржинальность
BMW	318	2 100 000,00		2 100 000,00	Рубль	1,00	525 000,00	25%
BMW	530d	5 300 000,00		5 300 000,00	Рубль	1,00	1 378 000,00	26%
BMW	i3	51 666,67		5 266 218,00	Евро	101,93	1 843 176,30	35%
BMW	x1	2 200 000,00		2 200 000,00	Рубль	1,00	484 000,00	22%
BMW	x3	3 350 000,00		3 350 000,00	Рубль	1,00	770 500,00	23%
BMW	x5	72 222,22		7 361 380,00	Евро	101,93	1 987 572,60	27%
Mercedes	c200	2 750 000,00		2 750 000,00	Рубль	1,00	660 000,00	24%
Mercedes	cla	2 050 000,00		2 050 000,00	Рубль	1,00	615 000,00	30%
Mercedes	cls	4 650 000,00		4 650 000,00	Рубль	1,00	1 441 500,00	31%
Mercedes	e220	3 850 000,00		3 850 000,00	Рубль	1,00	808 500,00	21%
Mercedes	e400	5 900 000,00		5 900 000,00	Рубль	1,00	1 652 000,00	28%
Mercedes	glc	3 950 000,00		3 950 000,00	Рубль	1,00	1 264 000,00	32%
Mercedes	GLE	7 200 000,00		7 200 000,00	Рубль	1,00	2 088 000,00	29%
Mercedes	glS	113 513,51		10 538 708,11	Доллар США	92,84	3 477 773,68	33%
Mercedes	GT_AMG	174 324,32		16 184 444,59	Доллар США	92,84	5 502 711,16	34%
Mercedes	c180	2 300 000,00		2 300 000,00	Рубль	1,00	460 000,00	20%

Среднее значение

5 309 421,92

Марка	Среднее значение	Цена в рублях
BMW		4 262 933,00
Mercedes		5 937 315,27

Среднее значение

5 309 421,92

22 тыс.

Конверсия для Krasnodar, Sochi или Stavropol

40 052

Уникальных пользователей



# Анализ конверсий

01.01.2020

17.02.2020

Фильтр по регионам


Все

Фильтр по моделям

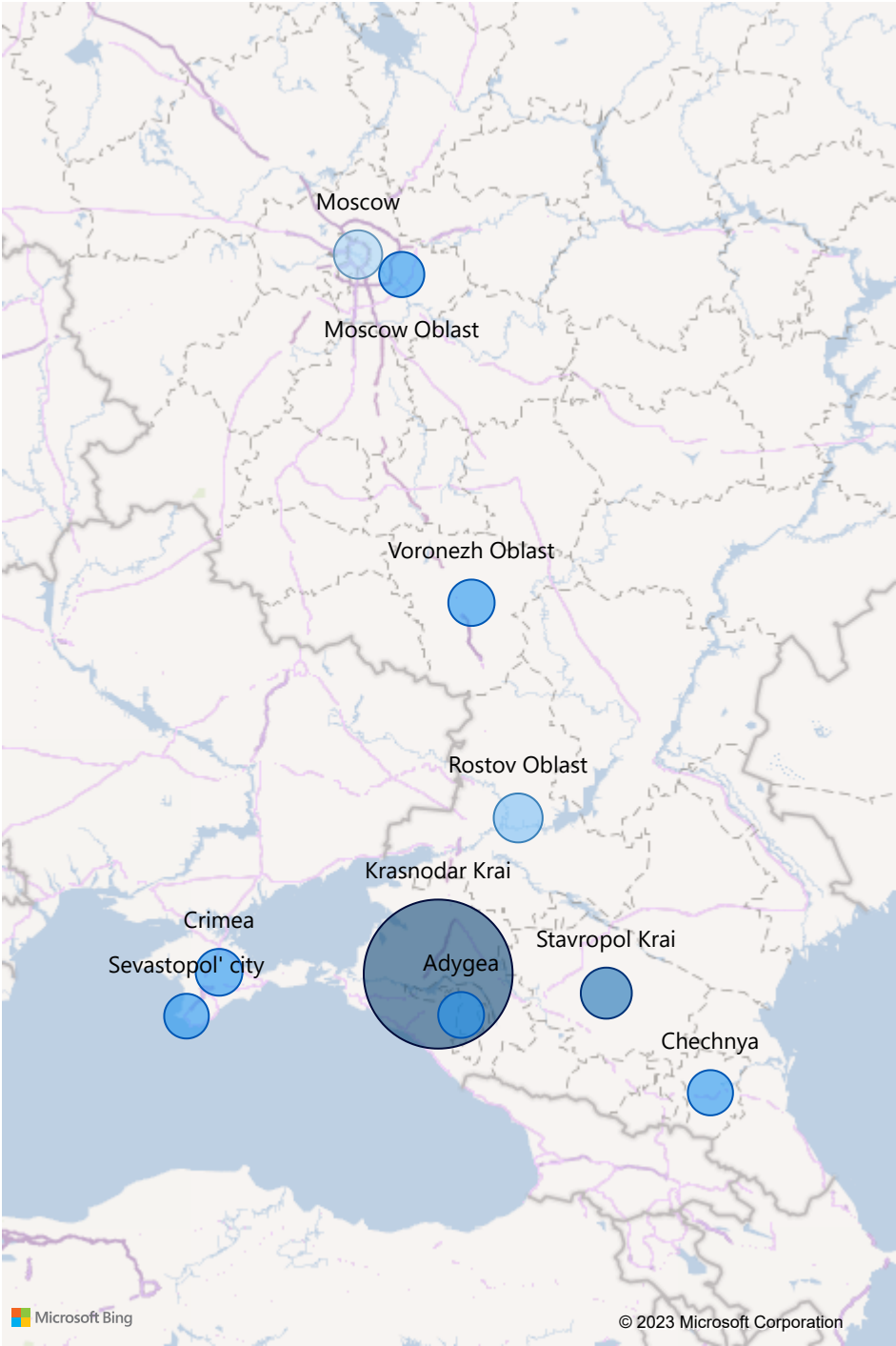
Все

Девайс, Medium, Source

Все

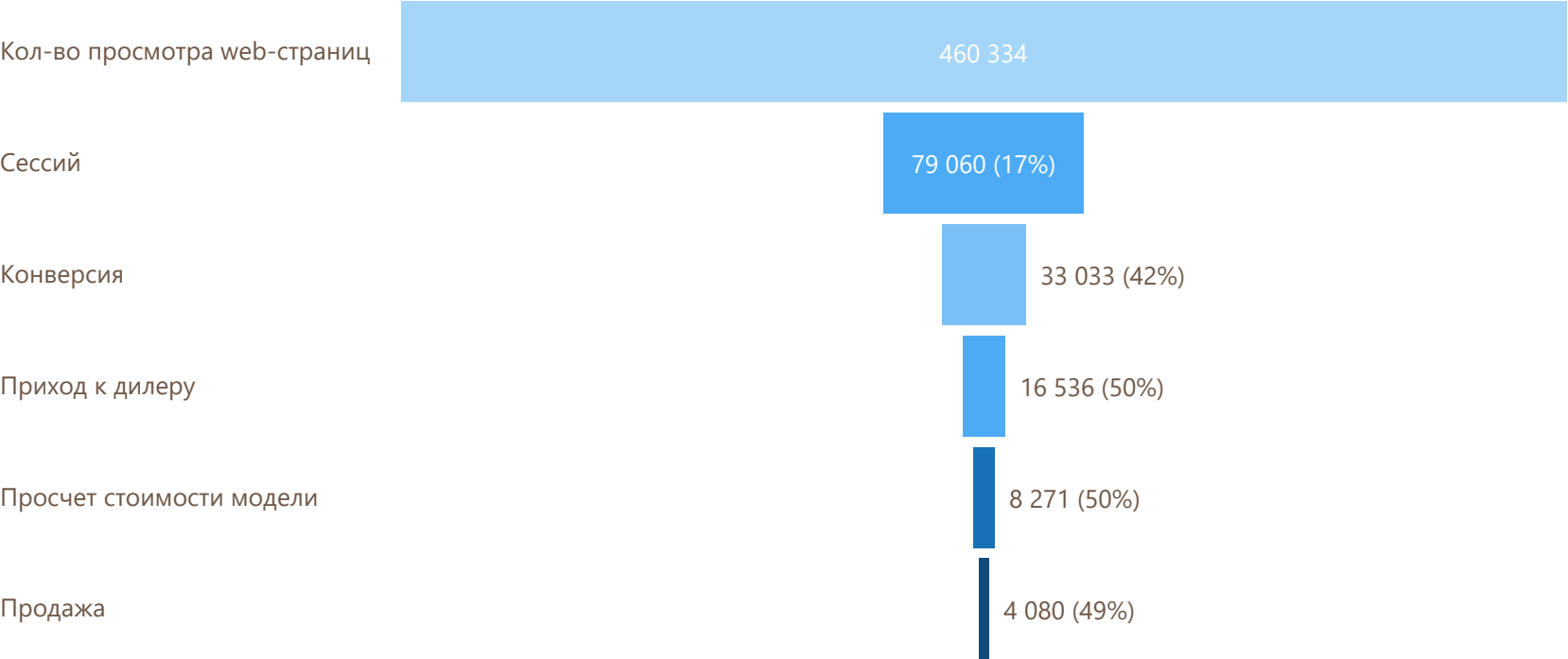


Топ 10 регионов по конверсии



Марка	Сессия	Конверсия	Приход к дилеру	Просчет стоимости модели	Продажа
<div>Mercedes</div>	40 775	17 175	8 609	4 267	2085
<div>+</div>	29 285	12 608	7 116	3 548	<div>✓</div> 1734
<div>+</div> e220	5 433	2 230	1 552	736	<div>✓</div> 340
<div>+</div> gls	1 170	477	460	229	<div>!</div> 117
<div>+</div> c200	1 289	473	470	231	<div>!</div> 103
<div>+</div> e400	1 180	439	399	180	<div>!</div> 87
<div>+</div> cls	627	252	281	139	<div>!</div> 75
<div>+</div> glc	661	264	230	106	<div>!</div> 57
<div>+</div> cla	659	241	212	107	<div>!</div> 49
<div>+</div> GT_AMG	289	112	83	43	<div>✗</div> 21
<div>+</div> 318	133	56	41	24	<div>✗</div> 11
<div>+</div> GLE	47	22	22	13	<div>✗</div> 8
<div>+</div> x5	2	1	0		
<div>BMW</div>	38 285	15 858	7 927	4 004	1995
<div>+</div>	35 796	14 962	7 769	3 928	<div>✓</div> 1951
<div>+</div> x1	1 086	389	469	244	<div>!</div> 131
<div>+</div> 318	751	283	395	203	<div>!</div> 100
<div>+</div> 530d	399	128	173	85	<div>!</div> 34
<div>+</div> x3	252	95	135	68	<div>!</div> 30
<div>+</div> x5	1	1	1	0	
<div>Всего</div>	79 060	33 033	16 536	8 271	4080

# Воронка продаж



Анализ продаж

01.01.2020

17.02.2020

Фильтр по регионам


Фильтр по марке

Фильтр по модели

Все

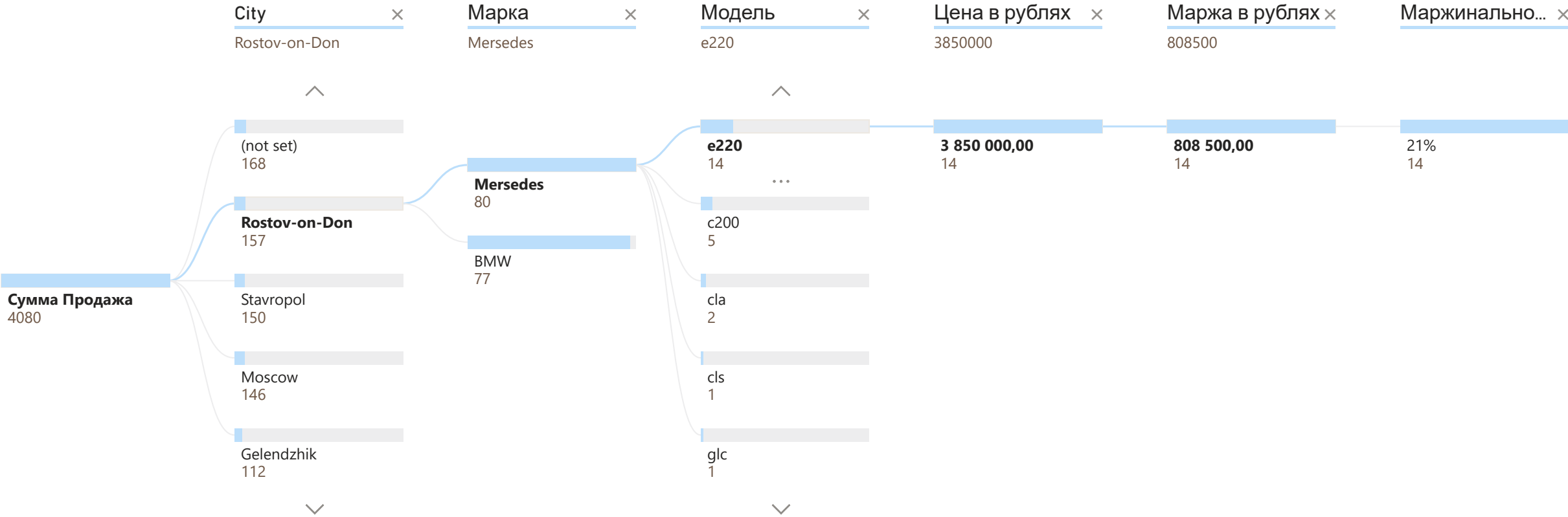
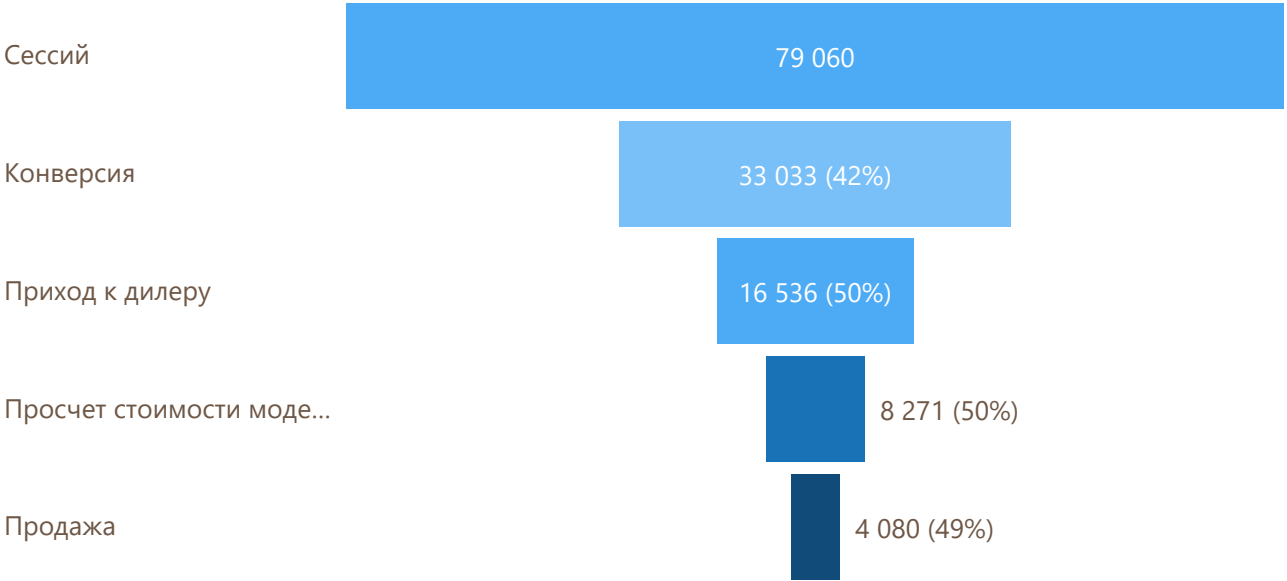
Все

Все



Марка	Сессия	Конверсия	Приход к дилеру	Просчет стоимости модели	Продажа
<div><div></div><div>Mercedes</div></div>	40 775	17 175	8 609	4 267	2085
<div><div></div><div></div></div>	29 285	12 608	7 116	3 548	1734
<div><div></div><div>e220</div></div>	5 433	2 230	1 552	736	340
<div><div></div><div>glc</div></div>	1 170	477	460	229	117
<div><div></div><div>c200</div></div>	1 289	473	470	231	103
<div><div></div><div>e400</div></div>	1 180	439	399	180	87
<div><div></div><div>cls</div></div>	627	252	281	139	75
<div><div></div><div>glc</div></div>	661	264	230	106	57
<div><div></div><div>cla</div></div>	659	241	212	107	49
<div><div></div><div>GT_AMG</div></div>	289	112	83	43	21
<div><div></div><div>318</div></div>	133	56	41	24	11
<div><div></div><div>GLE</div></div>	47	22	22	13	8
<div><div></div><div>x5</div></div>	2	1	0		
<div><div></div><div>BMW</div></div>	38 285	15 858	7 927	4 004	1995
<div><div></div><div></div></div>	35 796	14 962	7 769	3 928	1951
<div><div></div><div>x1</div></div>	1 086	389	469	244	131
<div><div></div><div>318</div></div>	751	283	395	203	100
<div><div></div><div>530d</div></div>	399	128	173	85	34
<div><div></div><div>x3</div></div>	252	95	135	68	30
<div><div></div><div>x5</div></div>	1	1	1	0	
Всего	79 060	33 033	16 536	8 271	4080

Воронка продаж



Топ 10 регионов по продажам



Марка	Цена	Маржа
<div><div></div><div>Mercedes</div></div>		
GLE	7 200 000,00	29%
e400	5 900 000,00	28%
cls	4 650 000,00	31%
glc	3 950 000,00	32%
e220	3 850 000,00	21%
c200	2 750 000,00	24%
c180	2 300 000,00	20%
cla	2 050 000,00	30%
GT_AMG	174 324,32	34%
glc	113 513,51	33%
<div><div></div><div>BMW</div></div>		
530d	5 300 000,00	26%
x3	3 350 000,00	23%
x1	2 200 000,00	22%
318	2 100 000,00	25%
x5	72 222,22	27%
i3	51 666,67	35%

Продажи по дням по дням

