













ID	Priority	Summary	Precondition	STR	Expected result
1	Smoke test	Установка приложения с Google play		1) Открыть Google Play 2) В строку поиска ввести: Проект Sfera 3) Нажать кнопку поиска 4) Нажать установить	1) Google Play открыт 2-3) Открыта страница приложения 4) Приложение установлено



ID	Priority	Summary	Precondition	STR	Expected result
2	Smoke test	Удаление приложения с мобильного устройства	Приложение «Sfera» установлено на мобильном устройстве	1) Открыть настройки мобильного устройства 2) Выбрать опцию «Приложения» 3) Найти приложения «Sfera» 4) Нажать удалить	1-3) В настройках найдено приложение «Sfera» 4) Приложение удалено с мобильного устройства



ID	Priority	Summary	Precondition	STR	Expected result
3	Smoke test	Восстановление удаленного приложения на мобильное устройство	Приложение «Sfera» было удалено с мобильного устройства	1) Открыть Google Play 2) В строку поиска ввести: Проект Sfera 3) Нажать кнопку поиска 4) Нажать установить	1) Google Play открыт 2-3) Открыта страница приложения 4) Приложение установлено

ID	Priority	Summary	Precondition	STR	Expected result
4	Smoke test	Открытие приложения на мобильном устройстве	Приложение «Sfera» установлено на мобильном устройстве	1) Открыть приложение «Sfera»	1) Приложение открыто



ID	Priority	Summary	Precondition	STR	Expected result
5	Smoke test	Проверка работоспособности кнопок приложения	Приложение «Sfera» открыто на мобильном устройстве	<p>1) Нажать кнопку sidebar </p> <p>2) Нажать кнопку «Профиль» </p> <p>3) Нажать кнопку «Лента» </p> <p>4) Нажать кнопку «ASAP» </p> <p>5) Нажать кнопку «Choose» </p> <p>6) Нажать кнопку «Black Box» </p> <p>7) Нажать кнопку «MeetNet» </p> <p>8) Нажать кнопку «Find Friends» </p> <p>9) Нажать кнопку «Job Lite» </p> <p>10) Нажать кнопку «Videos» </p>	<p>1) Приложение открыто</p> <p>2) Открыто меню «Профиль»</p> <p>3) Открыта лента</p> <p>4) Открыто меню диалогов</p> <p>5) Открыто меню «Choose»</p> <p>6) Открыто меню «Black Box»</p> <p>7) Открыто меню «MeetNet»</p> <p>8) Открыто меню «Find Friends»</p> <p>9) Открыто меню «Job Lite»</p> <p>10) Открыто меню «Videos»</p>



ID	Priority	Summary	Precondition	STR	Expected result
6	Critical Path	Создание чата в приложении	Приложение «Sfera» открыто на мобильном устройстве	1) Нажать кнопку sidebar  2) Нажать кнопку «ASAP»  3) Нажать «Создать чат» 4) В строку поиска ввести: Sfera 5) Выбрать участника чата «Sfera» 6) Нажать «перейти в чат»	1-2) Открыто меню «ASAP» 3-6) Создан чат с участником «Sfera»

ID	Priority	Summary	Precondition	STR	Expected result
7	Critical Path	Отправка сообщения в приложении	Создан чат с участником «Sfera»	1) Нажать кнопку sidebar  2) Нажать кнопку «ASAP»  3) Выбрать чат с «Sfera» 4) Ввести сообщение: текст для теста 5) Нажать отправить	1-2) Открыто меню «ASAP» 3) Открыт чат 4) Введён текст 5) Сообщение отправлено




ID	Priority	Summary	Precondition	STR	Expected result
8	Critical Path	Удаление сообщения в чате с участником «Sfera»	Создан чат с участником «Sfera»	1) Нажать кнопку sidebar  2) Нажать кнопку «ASAP»  3) Выбрать чат с «Sfera»	1-2) Открыто меню «ASAP» 3) Открыт чат 4-5) Сообщение удалено




				4) Нажать на сообщение: текст для теста 5) Нажать «Удалить у себя»	
--	--	--	--	---	--




ID	Priority	Summary	Precondition	STR	Expected result
9	Critical Path	Удаление сообщения в чате с участником «Sfera»	Создан чат с участником «Sfera»	1) Нажать кнопку sidebar  2) Нажать кнопку «ASAP»  3) Выбрать чат с «Sfera» 4) Нажать на сообщение: текст для теста 5) Нажать «Удалить у всех»	1-2) Открыто меню «ASAP» 3) Открыт чат 4-5) Сообщение удалено

ID	Priority	Summary	Precondition	STR	Expected result
10	Critical Path	Создание чата в приложении с несколькими участниками		1) Нажать кнопку sidebar  2) Нажать кнопку «ASAP»  3) Нажать «Создать чат» 4) В строку поиска ввести: Участник №1	1-2) Открыто меню «ASAP» 3-7) Создан чат с «Участник №1» и «Участник №2»


				5) Добавить в чат 6) В строку поиска ввести: Участник №2 7) Добавить в чат	
--	--	--	--	--	--

ID	Priority	Summary	Precondition	STR	Expected result
11	Smoke test	Создание «Choose»		1) Нажать кнопку sidebar  2) Нажать кнопку  «Choose» 3) Нажать  4) Нажать «Создать Choose» 5) Выбрать “Выбрать из двух картинок” 6) Добавить картинка из галереи 7) Выбрать: “Разрешить комментарии”, “Все пользователи”, “Женщины” 8) Нажать “Опубликовать”	1-2) Открыто меню «Choose» 3-4) Открыто меню создания «Choose» 5-8) создана и опубликована «Choose»

ID	Priority	Summary	Precondition	STR	Expected result
12	Critical Path	Создание чата в разделе «Find Friends» с неизвестным участником		1) Нажать кнопку sidebar  2) Нажать кнопку «Find Friends»  3) Нажать 	1-2) Открыто меню «Find Friends» 3) Создан чат с неизвестным участником

ID	Priority	Summary	Precondition	STR	Expected result
13	Extended test	Изменение языка в меню «Black box»		1) Тапнуть на sidebar  2) нажать кнопку “Black Box”  3) Нажать на кнопку  4) Выбрать язык “Русский”	1-2) Открыто меню «Black Box» 3) Открыто меню настроек 4) Язык по умолчанию изменён

ID	Priority	Summary	Precondition	STR	Expected result
14	Smoke test	Проверка функционирования приложения при прерывании интернета		1. Открыть приложение 2. Выбрать раздел “Choose” 3. Отключить Wi-Fi 4. Включить Wi-Fi	1-2) Открыто меню «Choose» 3) Отображается сообщение «Отключен интернет» 4) Приложение функционирует

ID	Priority	Summary	Precondition	STR	Expected result
15	Critical Path	Заполнение поля «Обо мне» в разделе «Профиль»		1) Нажать на sidebar  2) Выбрать раздел «Профиль» 3) Нажать в поле «Обо мне» 4) Написать «I am QA Engineer» 5) Сохранить	1-2) Открыто меню «Профиль» 3-5) В поле «Обо мне» отображается «I am QA Engineer»

ID	Priority	Summary	Precondition	STR	Expected result