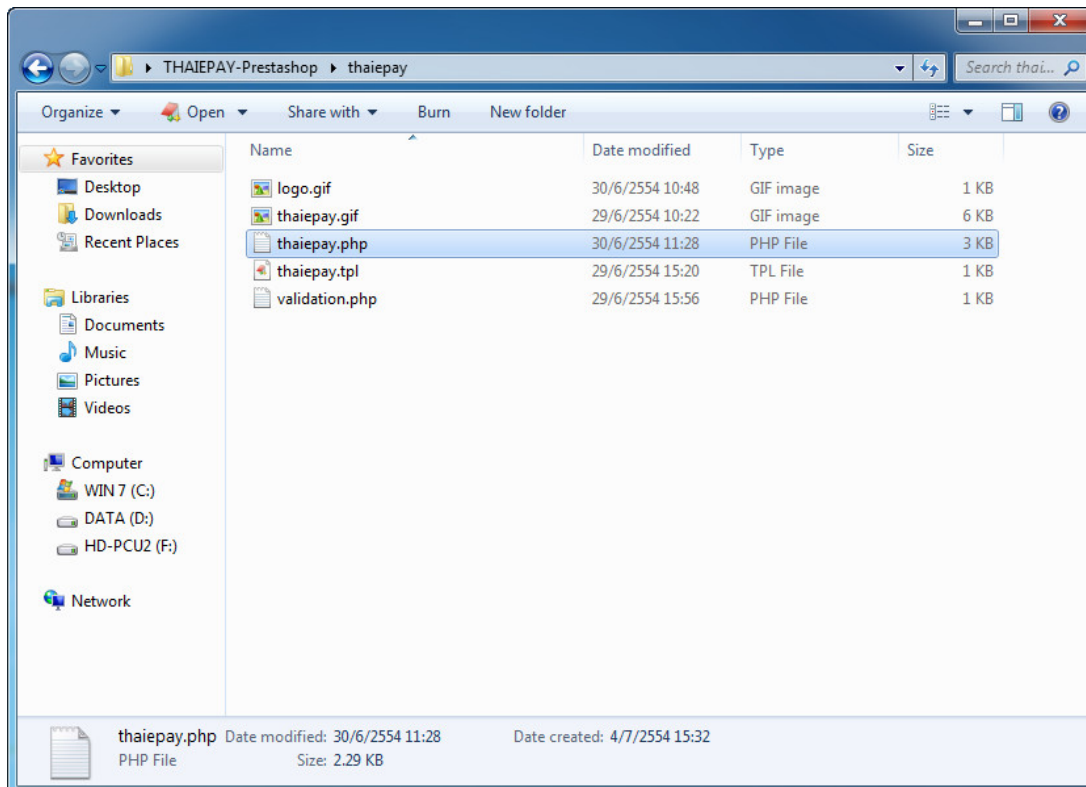
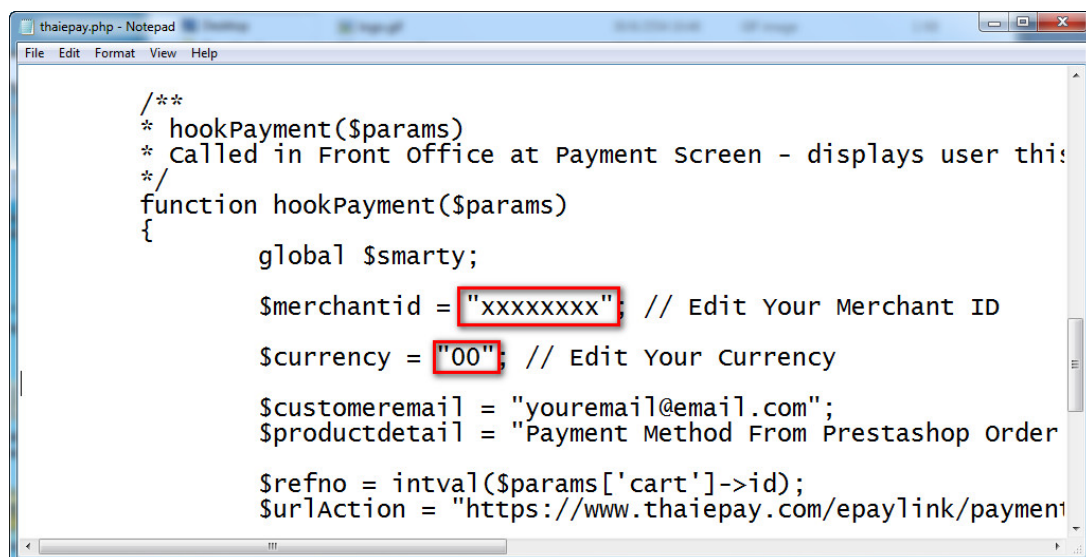


## วิธีเชื่อมต่อ THAIEPAY กับ Prestashop CMS

1. แดกไฟล์ THAIEPAY-Prestashop.rar จะได้ไฟล์เดอร์ thaiepay ดังรูป



2. เปิดไฟล์ชื่อ thaiepay.php หาคำว่า Edit Your Merchant ID แล้วแก้ไข ค่า merchantid และ currency แล้วบันทึก ดังรูป



**PORAR WEB APPLICATION CO., LTD. (THAIEPAY Department)**

9/5 The Synchronize, Soi Ratchada 18, Ratchadaphisek Rd., Huaykwang, Bangkok 10320, Thailand

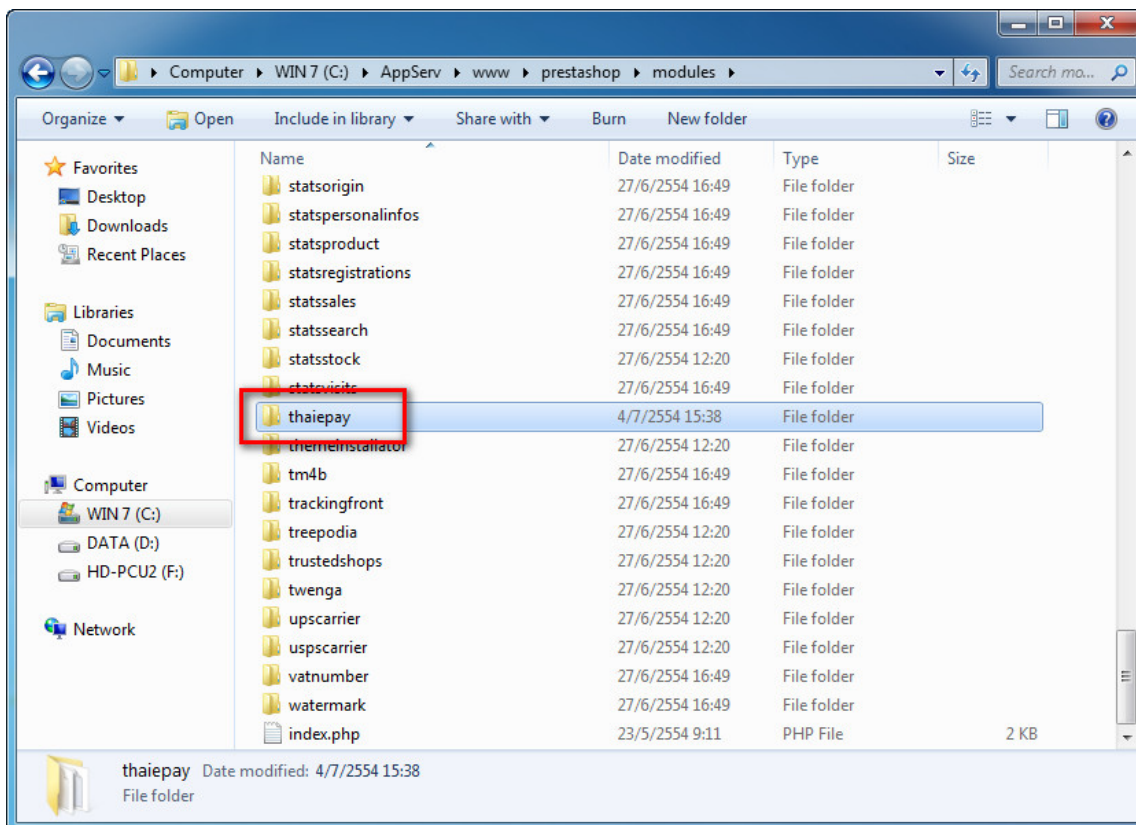
Tel: (+66) 2694-0295-9, Fax: (+66) 2694-0293

Email: [support@thaiepay.com](mailto:support@thaiepay.com)

Code of currency :

00 = หน่วยเงิน บาท	01 = หน่วยเงิน USD
02 = หน่วยเงิน Yen	03 = หน่วยเงิน Singapore Dollar
04 = หน่วยเงิน Hongkong Dollar	05 = หน่วยเงิน Euro
06 = หน่วยเงิน GBP (Pound)	07 = หน่วยเงิน Australian Dollar
08 = หน่วยเงิน Swiss Franc	

3. นำโฟลเดอร์ thaiepay ไปวาง ที่โฟลเดอร์ modules ของ prestashop ดังรูป



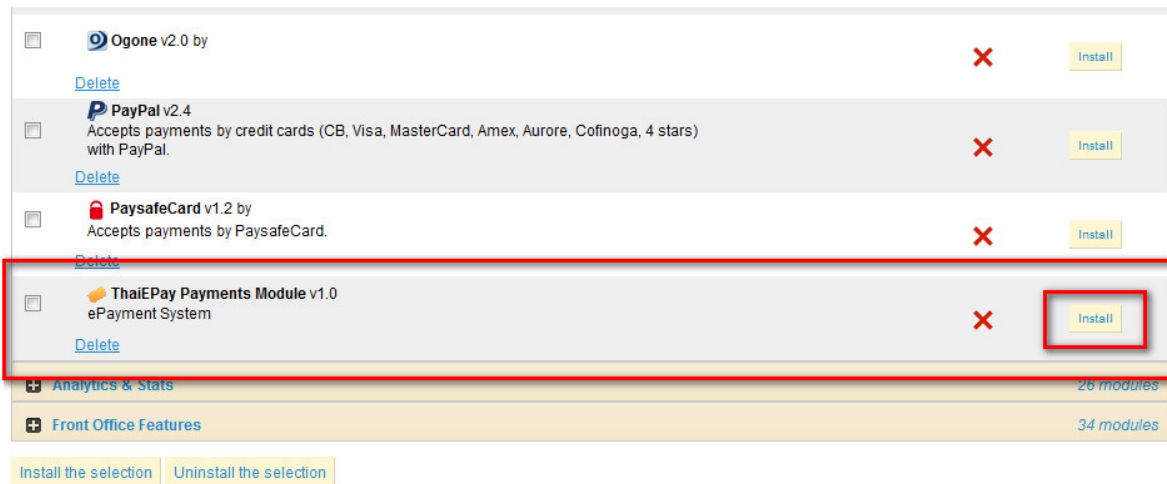
**PORAR WEB APPLICATION CO., LTD. (THAIEPAY Department)**

9/5 The Synchronize, Soi Ratchada 18, Ratchadaphisek Rd., Huaykwang, Bangkok 10320, Thailand

Tel: (+66) 2694-0295-9, Fax: (+66) 2694-0293

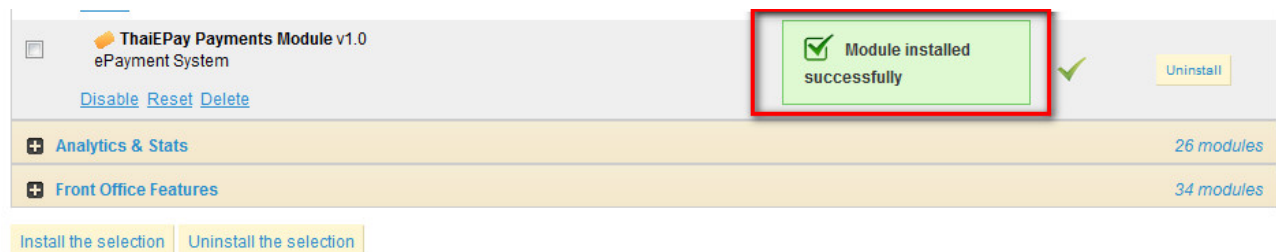
Email: [support@thaiepay.com](mailto:support@thaiepay.com)

4. เปิดหน้าระบบ admin ขึ้นมา แล้วไปที่ **Modules** ใน Tab ชื่อ **Payments & Gateways** จะเห็น Module THAIEPAY แล้วกดปุ่ม Install ดังรูป



\*หมายเหตุ : หากไม่พบใน **Payments & Gateways** ลองหาใน Tab **Other Modules**

5. หลังจากติดตั้งสำเร็จจะแสดงผลการติดตั้ง ดังรูป



**PORAR WEB APPLICATION CO., LTD. (THAIEPAY Department)**

9/5 The Synchronize, Soi Ratchada 18, Ratchadaphisek Rd., Huaykwang, Bangkok 10320, Thailand

Tel: (+66) 2694-0295-9, Fax: (+66) 2694-0293

Email: [support@thaiepay.com](mailto:support@thaiepay.com)

6. Login เข้าไปในระบบ control.thaiepay.com ที่เมนู ระบบการทำงาน -> การส่งค่ากลับ เปลี่ยนค่า Return URL เป็น

<http://www.website.com/modules/thaiepay/validation.php>

เปลี่ยน [www.website.com](http://www.website.com) เป็นชื่อเว็บไซต์เราดังรูป

**Return Url:\***

**สถานะ:\*** เปิดใช้งานระบบ Post Back Url ใช่หรือไม่?  
☒ Yes ☐ No

**Post Back Url:\***

**พารามิเตอร์หลัก:\*** เมื่อระบบชำระเงินเสร็จแล้ว คุณต้องการให้ระบบของเรา ส่งค่าพารามิเตอร์ใด กลับไปยังระบบของคุณ ให้คลิกเลือกได้ดังนี้

☒ refno (พารามิเตอร์ refno จะเป็นพารามิเตอร์หลักที่ถูกส่งกลับไปทุกครั้ง ไม่สามารถลบออกได้)  
☐ merchantid  
☐ customeremail  
☐ productdetail  
☐ total  
☐ cardtype (V: VISA, M: MasterCard, A: AMEX)

**พารามิเตอร์เพิ่มเติม:\*** คุณสามารถกำหนดชื่อ และค่าพารามิเตอร์ที่ต้องการเพิ่มเติมได้ เป็นการเพิ่มระบบความปลอดภัยในการส่งค่ากลับ

Name:  Value:

7. เมื่อลูกค้ามีการสั่งซื้อสินค้าถึงขั้นตอน Payment จะแสดงผล ดังรูป

**PRESTASHOP**

Home > Your payment method

**CHOOSE YOUR PAYMENT METHOD**

Summary Login Address Shipping **Payment**

Please select your preferred payment method to pay the amount of **66,05 B** (tax incl.)

**Pay with cash on delivery (COD)**  
You pay for the merchandise upon delivery

**Pay All Online THAIEPAY**  
Pay with **THAIEPAY**

« Previous

**MY ACCOUNT**

- » My orders
- » My credit slips
- » My addresses
- » My personal info
- » My vouchers
- Sign out

**CATEGORIES**

- iPods
- Laptops
- Accessories

**VIEWED PRODUCTS**

iPod touch  
Revolutionary Multi-Touch interface... »

**CART**

1x iPod shuffle Green 66,05 B

Shipping 0,00 B  
Total 66,05 B

Cart Check out

**NEW PRODUCTS**

Shure SE210 Sound-Isolating Earphones for iPod and iPhone  
Evolved from personal monitor technology... »

Belkin Leather Folio for iPod



**PORAR WEB APPLICATION CO., LTD. (THAIEPAY Department)**

9/5 The Synchronize, Soi Ratchada 18, Ratchadaphisek Rd., Huaykwang, Bangkok 10320, Thailand

Tel: (+66) 2694-0295-9, Fax: (+66) 2694-0293

Email: [support@thaiepay.com](mailto:support@thaiepay.com)