



2240

Total clientes

51,69 mil

Media ingresos x cliente

50,63 %

% Con teens

44,42 %

% Con niños

Grupos edades

- ☐ Seleccionar todo
- ☐ entre 30 y 50 años
- ☐ mayores de 50 años
- ☐ menores de 30 años

Año, Mes

- ☐ Seleccionar todo
- ☐ 2012
- ☐ 2013
- ☐ 2014

Quitar filtros

Graduados

Solteros

Presionar ctrl + click sobre botón

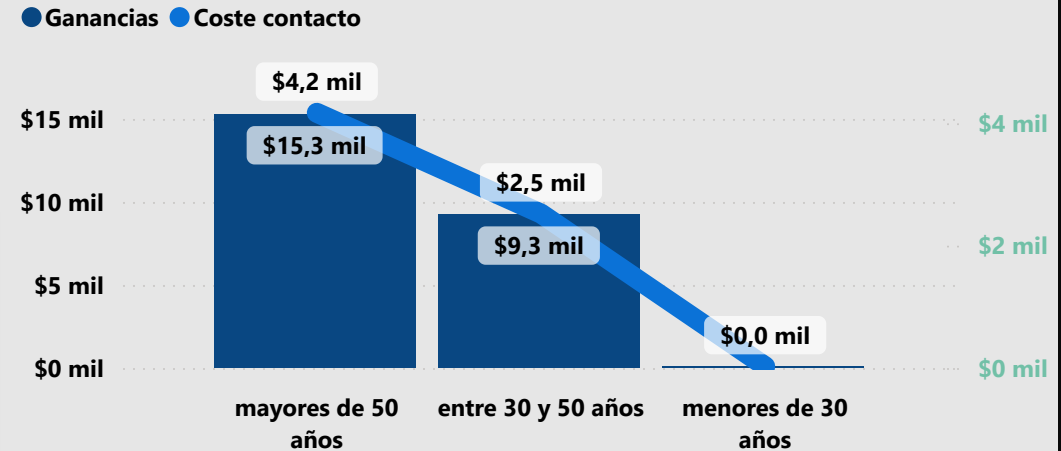
Clientes

Productos

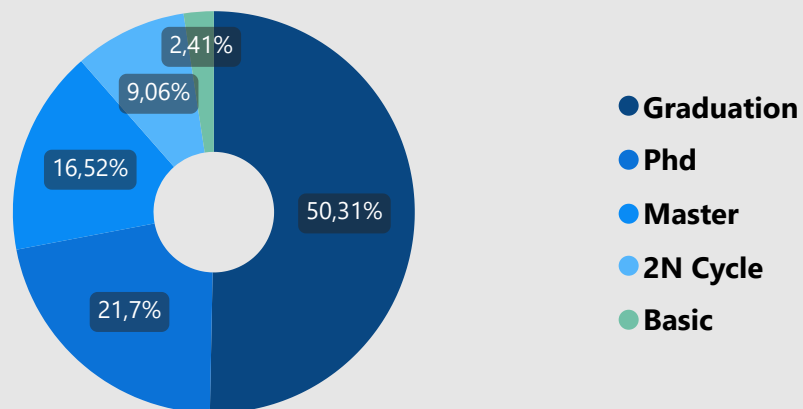
Campañas

%TG Recuento de Grupos edades	Ganancias	Total quejas
100,00%	\$24.640	21

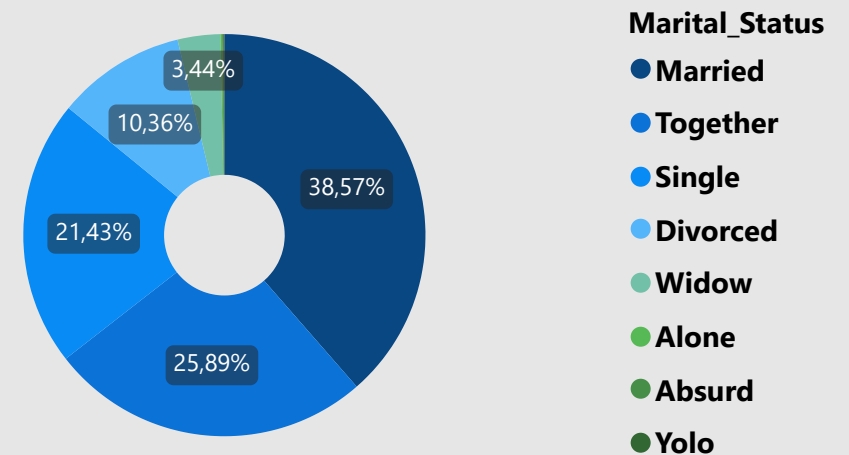
Ganancias vs. costos contacto por grupos de edades



Total clientes por Education



Clientes por Status





\$1,36 mill.
Total en compras

Año, Mes
Todas

Compas por
producto

Presionar ctrl + click sobre botón

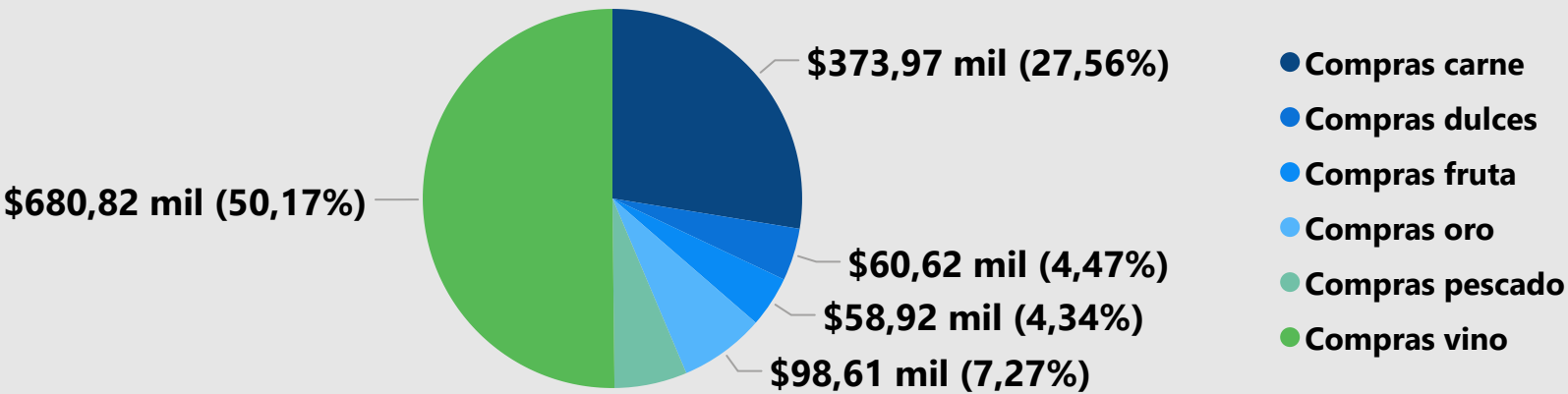
Clientres

Productos

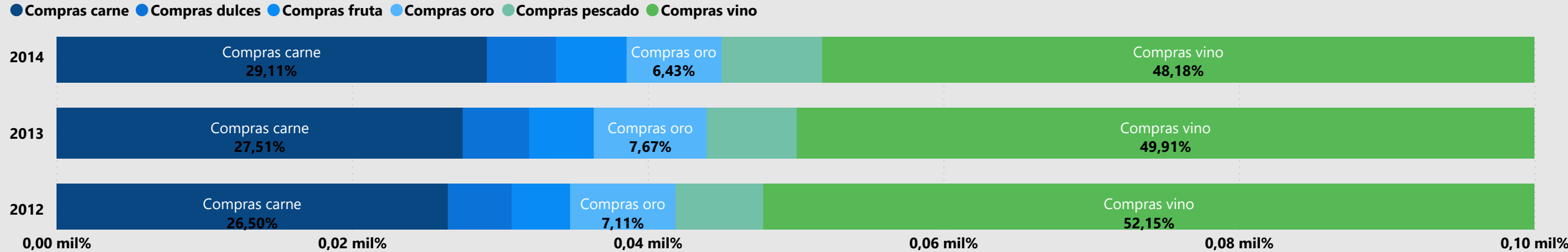
Campañas

Mes	Compras catálogo	Compras ofertas	Compras en tienda
agosto	610	580	1330
mayo	597	445	1211
octubre	585	555	1251
noviembre	578	455	1217
septiembre	574	489	1151
enero	554	488	1203
abril	490	345	1005
marzo	479	498	1160
Total	5963	5208	12970

Ventas por productos



Compras productos por año





Grupos edades

Seleccionar todo

entre 30 y 50 años

mayores de 50 años

menores de 30 años

Seleccionar todo

2013

2012

2014

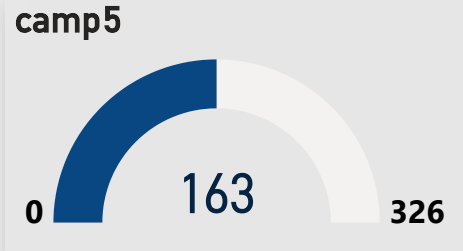
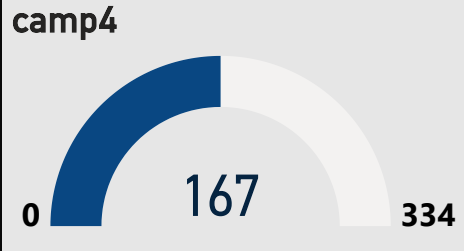
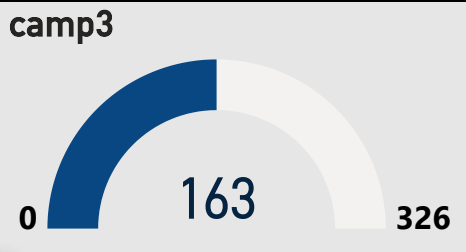
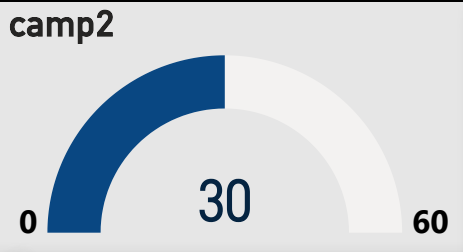
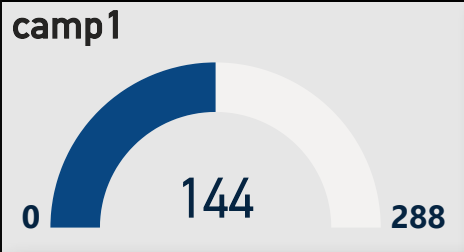
Campañas por meses

Presionar ctrl + click sobre botón

Clientres

Productos

Campañas



Año	Ganancias	Costes contacto	Quejas
2013	\$13.079	\$3.567	12
2014	\$6.127	\$1.671	3
2012	\$5.434	\$1.482	6
Total	\$24.640	\$6.720	21

Total visitas web	Total compras web
11909	9150

76,83 %

% compras vs. visitas web recibidas

