

## FOLHA DO CORTE



Maria Cereja

Tema: Princesa Modelo: Babygrow Normal

Referencia do Cliente:

Referencia Interna: MCJ-19114



Cor 1	Cor 2	Elem 1	Elem 2	Elem 3	m00	m0	m1	m3	m6	m9	m12	m18	m24	m36
-------	-------	--------	--------	--------	-----	----	----	----	----	----	-----	-----	-----	-----

Cor 1	Cor 2	Kilos	Tipo Malha	Fornecedor	Qtd Gasta	Peso p/Cor
-------	-------	-------	------------	------------	-----------	------------

Observações

--





## FOLHA DO CORTE



Maria Cereja

Tema: Princesa Modelo: macacao perna curta

Referencia do Cliente:

Referencia Interna: MCJ-19115




Cor 1	Cor 2	Elem 1	Elem 2	Elem 3	m00	m0	m1	m3	m6	m9	m12	m18	m24	m36
-------	-------	--------	--------	--------	-----	----	----	----	----	----	-----	-----	-----	-----

Cor 1	Cor 2	Kilos	Tipo Malha	Fornecedor	Qtd Gasta	Peso p/Cor
-------	-------	-------	------------	------------	-----------	------------

Observações

--





## FOLHA DO CORTE



Maria Cereja

Tema: Princesa Modelo: Vestido + cueca

Referencia do Cliente:

Referencia Interna: MCJ-19116




Cor 1	Cor 2	Elem 1	Elem 2	Elem 3	m00	m0	m1	m3	m6	m9	m12	m18	m24	m36
-------	-------	--------	--------	--------	-----	----	----	----	----	----	-----	-----	-----	-----

Cor 1	Cor 2	Kilos	Tipo Malha	Fornecedor	Qtd Gasta	Peso p/Cor
-------	-------	-------	------------	------------	-----------	------------

Observações

--





## FOLHA DO CORTE



Maria Cereja

Tema: Princesa Modelo: manta

Referencia do Cliente:

Referencia Interna: MCJ-19117



Cor 1	Cor 2	Elem 1	Elem 2	Elem 3	m00	m0	m1	m3	m6	m9	m12	m18	m24	m36
-------	-------	--------	--------	--------	-----	----	----	----	----	----	-----	-----	-----	-----


Cor 1	Cor 2	Kilos	Tipo Malha	Fornecedor	Qtd Gasta	Peso p/Cor
-------	-------	-------	------------	------------	-----------	------------

Observações

--







## FOLHA DO CORTE



Maria Cereja

Tema: Princesa Modelo: conjunto 2 pecas +casaco

Referencia do Cliente:

Referencia Interna: MCJ-19118



Cor 1	Cor 2	Elem 1	Elem 2	Elem 3	m00	m0	m1	m3	m6	m9	m12	m18	m24	m36
-------	-------	--------	--------	--------	-----	----	----	----	----	----	-----	-----	-----	-----

Cor 1	Cor 2	Kilos	Tipo Malha	Fornecedor	Qtd Gasta	Peso p/Cor
-------	-------	-------	------------	------------	-----------	------------

Observações

--

