

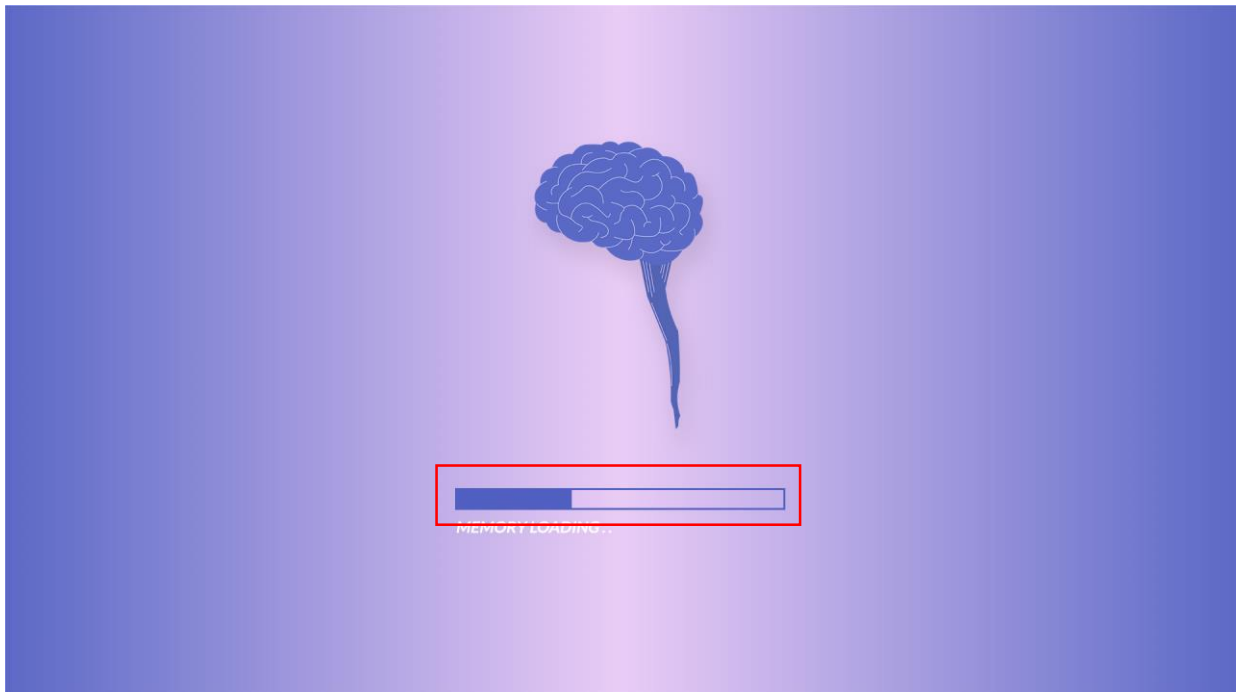
Brief website JEP DTAE JOP

เรียงหน้าตามเลข 1 ไปเลยนะครับ

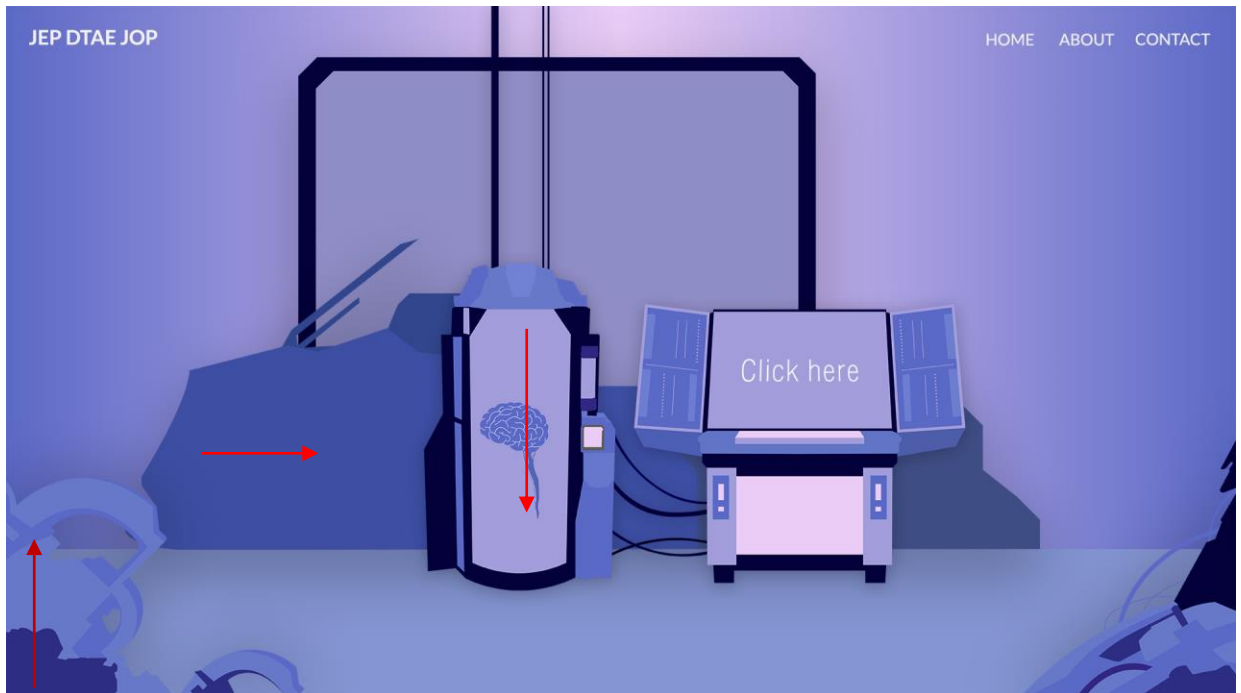
0. (folder) Header _ arrow – เป็นส่วน header ที่จะมีอยู่ตำแหน่งเดิมเกือบทุกหน้ายกเว้นหน้า loading ครับ โดยจะมี ฟังก์ชันเป็นชื่อเต็มเป๋ญ ส่วนขวาจะมี about กับ contact ที่จะลิงก์ไปหน้านั้น ละก็ home ที่ใช้กลับหน้า menu ครับ

// ส่วน arrow จะใช้ในบางหน้า ไว้ใช้กดเพื่อไปต่อใน page ถัดไป ได้แก่หน้า phase 3(ยังไม่เสร็จ) , 4 , 5 (และคาดว่าจะหน้า 2 ครับที่ยังไม่เสร็จ)

1. หน้า Loading เป็นภาพนิ่ง และก็เอาแค่หลอดโหลดประมาณฮะ เหมือนของเพื่อนที่ทำเรื่องทอง

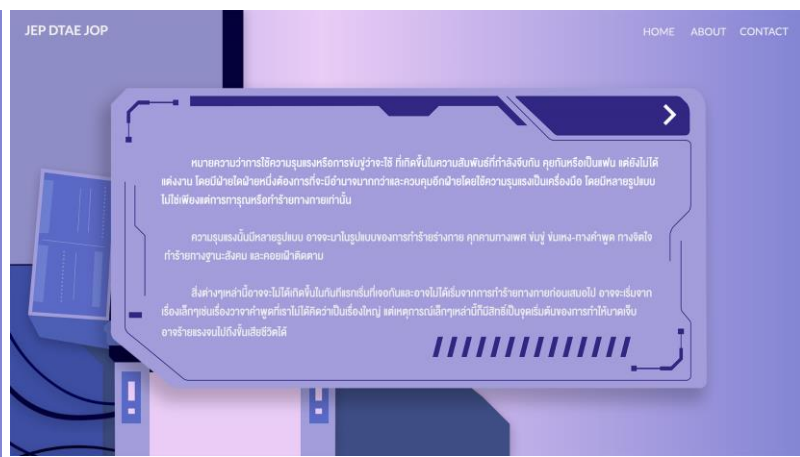


2. หน้า menu ครับ ก็คือมีแค่ animate in เลย ไม่ให้มันดูนิ่งเกิน กับคลิกตรงหน้าจอ ที่เขียนว่า click here เพื่อไปหน้าต่อไป / สีแดงเป็นทาง animate in คร่าวๆครับ

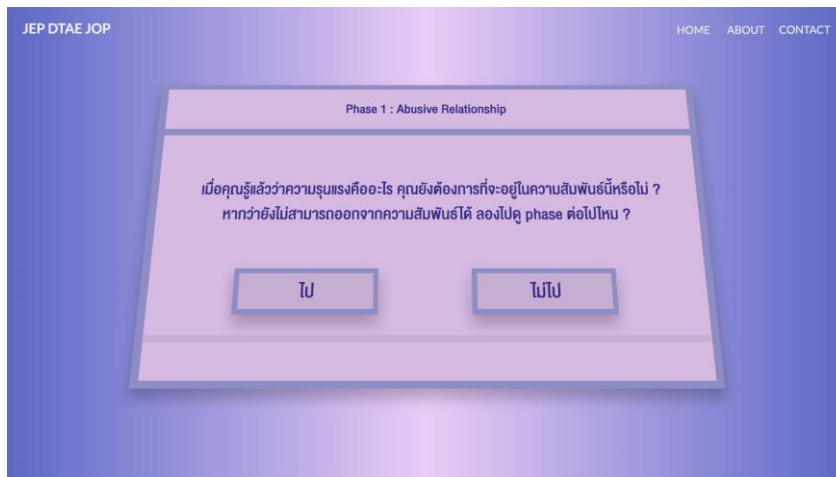


3. หน้า phase1 จะมีanimate in กับเป็นแบบจิ้มตรงที่เขียนไว้ละ จะมี popupขึ้นมาอะครับ ตรงpop upขวามนที่เป็นลูกศรถ้ากดก็จะไป pop up อันต่อไปครับ ตำแหน่งเดิม

// การเรียง layout ล่างสุดจะเป็น bg ต่อด้วยเลข 1 2 3 ขึ้นไปนะฮะ แทบทุกหน้า



4. หน้า re check phase1 แค่ fade in ขึ้นมาเฉยๆครับตัว object ถ้ากด ไป ก็จะไป phase ต่อไป ถ้ากด ไม่ไป ก็จะกลับไปหน้าโฮม // โดยจะมีหน้าแบบนี้อยู่ทุกครั้งที่ผ่านหน้าที่เขียนว่า phase อะครับ แบบเดียวกันหมด

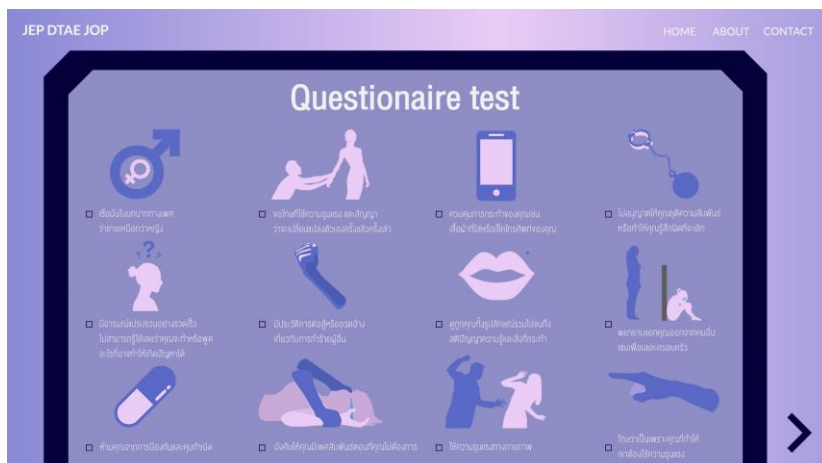


5. หน้า phase 2 ยังไม่เสร็จครับ ขาดชว่นกะแก๊งกราฟิก แต่คิดว่าหน้านี้น่าจะต้องเขียนโค้ดเอา เหมือนประมาณว่า ไปสัมภาษณ์ศิลปินเสียงมา 3 คนแต่ละหัวก็เหมือนแต่ละคนอะครับ แต่ก่อน pop up ทางขวามือจะขึ้น อยากให้แบบมีที่หนีบหนีบหัวมาใส่ที่ตัวอะไรประมาณนี้ พอเล่นเสร็จคนนี้ก็เก็บหัวกลับไปเพื่อเลือกคนอื่นได้ ประมาณนี้อะ ไม่รู้ว่ นายทำได้ไหม // ตัวหุ่นกะฐาน animate in ล่างขึ้นบนครับ






6. เป็น re check phase 2 ครับ เหมือนข้อ 4
7. หน้าต่อมาเป็น **phase 3 ครับ** ยังไม่เสร็จ เหลือแก้กราฟิก โดยจะแบ่งเป็นสองพาร์ทหะครับ หน้าแรกเป็นแบบเหมือนมีช่องให้ติ๊กถูกหะครับ(ไม่ได้ใส่มานะครับ คาดว่าต้องทำในโปรแกรมนาย) ก็ติ๊กๆไป ละกด ลูกศรล่างขวาเพื่อไปพาร์ทหลัง // ตัวแผ่นหลังที่เหมือนบอร์ด animate in ล่างขึ้นบน ส่วนเนื้อหาภาพด้านใน fade in ครับ

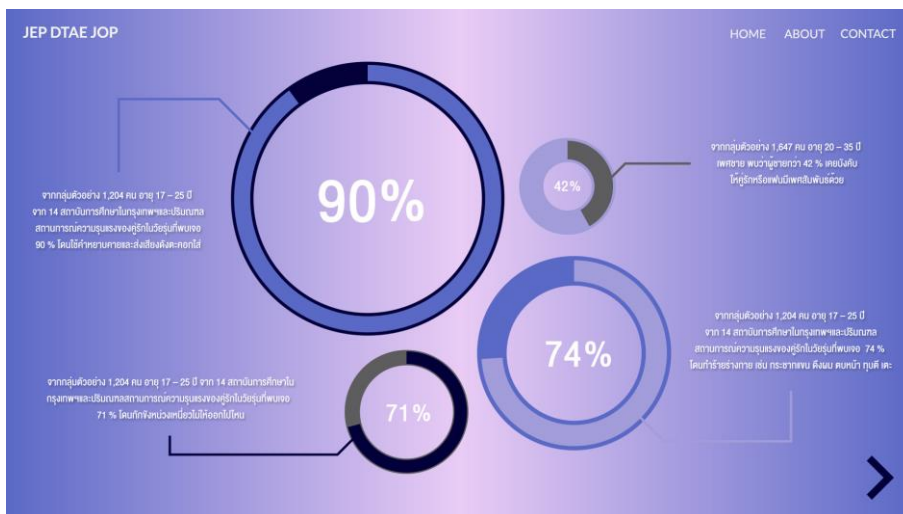


7.1 phase 3 พาร์ท 2 ก็แค่แบบถำหน้าแรกตัก >เท่านี้ ผลลัพธ์ จะออกมาแบบนี้ ถ้าน้อยกว่าก็จะออกมาอีกแบบอะครับ มีประมาณ สามรูปแบบ กดล่างขวาเพื่อไปต่อ



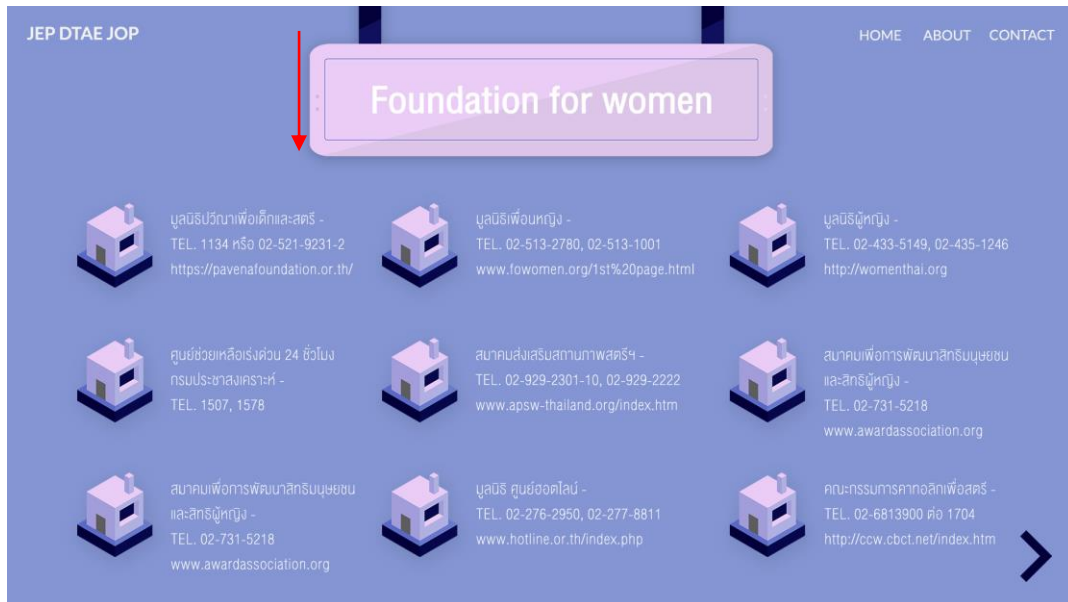
8. หน้า re check phase3 ครับ

9. Phase 4 เป็น video bg อะครับ แต่ไม่แน่ใจว่าการเขียนโค้ดทำให้สตอบเฟรมตอนท้ายได้ไหม ผมเผื่อเวลาด้านหลังมาประมาณ4วิอะครับ ถ้าสตอบไม่ได้ ก็เลยใส่เฟรมนิ่งมาด้วยรูปนิ่ง เพื่อเล่นวิดีโอเสร็จจะให้ภาพนิ่งขึ้นแทน ละก็ขวาล่างเพื่อไปต่อครับ



10. Re check phase 4

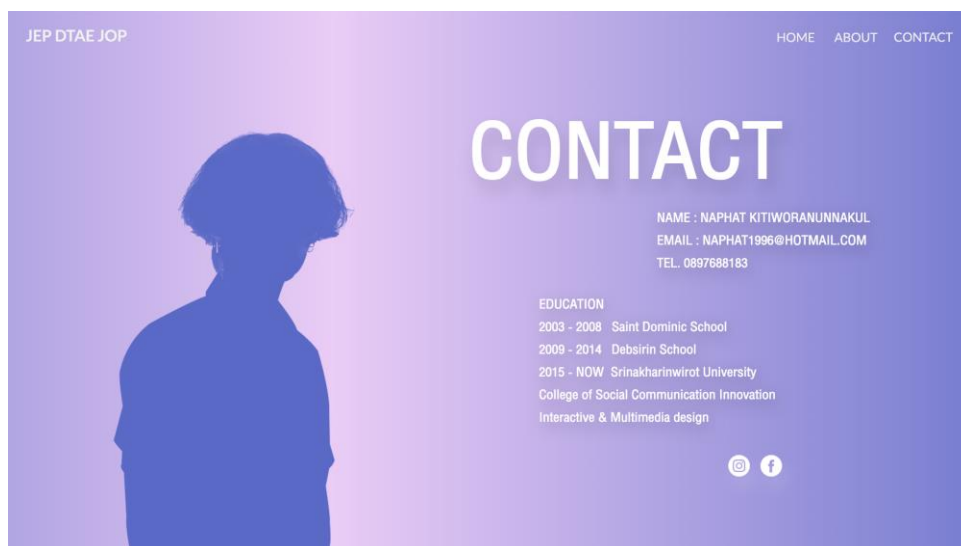
11. Phase 5 ไม่มีอะไรเลยจะเป็น อนิเมท อิน ปกติ fade in ก็ได้ครับผม ส่วนป้ายด้านบนเป็นจากบนลงล่างครับ ละขวาล่างก็ไปต่อ



12. Re check phase 5 ครับ แต่อันนี้บังคับกลับไป menu อย่างเดียว

13. About หน้านี้แค่ animate in ครับ เป็น fade in

14. Contact fade in เหมือนกันครับ แต่อยากให้ตรงไอคอนโซเชียลมีเดียคลิกได้



เป็น <https://www.facebook.com/naphat.kitiworanunnakul> กับ
<https://www.instagram.com/naphatkt/?hl=th>

*** ที่น่าจะยากก็คือ phase 2 กับ 3 จะครับที่มี interact

***** เดี่ยว ชาวดีประกอบ จะส่งให้อีกทีนะครับ อาร์ท phase 2 กับ 3 ด้วย