

GRAFICACIÓN

1.4 Sistema de control de versiones

PINEDO FERNANDEZ VICTOR MANUEL

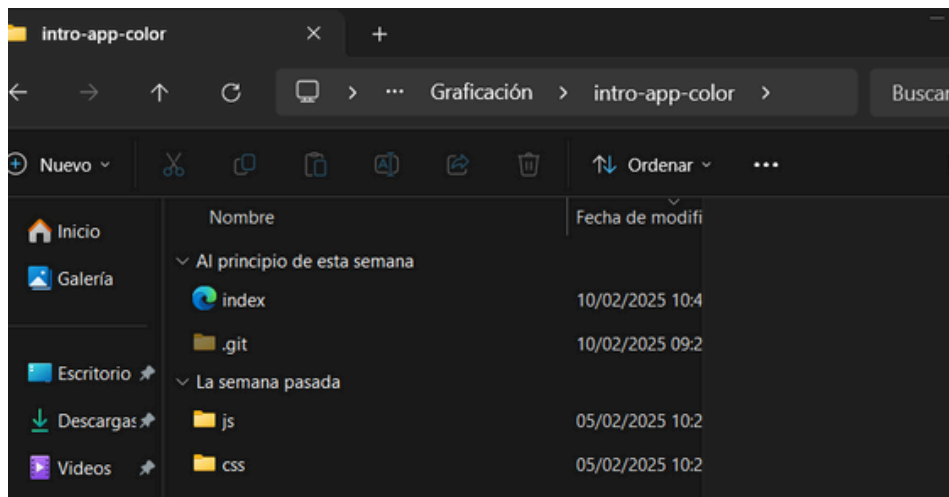
ALUMNOS:
HERNÁNDEZ MOGUEL KARLA DENISSE
INSTITUTO TECNOLÓGICO DE PACHUCA
17 DE FEBRERO DE 2025

```
MINGW64:/c/Users/Karla

Karla@LAPTOP-2B5DFF1I MINGW64 ~
$ git --version
git version 2.47.1.windows.2

Karla@LAPTOP-2B5DFF1I MINGW64 ~
$ |
```

Versión de Bash



Carpeta oculta

```
PS C:\Users\Karla\Downloads\Graficación\intro-app-color> git branch
* main
PS C:\Users\Karla\Downloads\Graficación\intro-app-color> |
```

```
PS C:\Users\Karla\Downloads\Graficación\intro-app-color> git add index.html
PS C:\Users\Karla\Downloads\Graficación\intro-app-color> |
```

```
PS C:\Users\Karla\Downloads\Graficación\intro-app-color> git status
On branch main
Your branch is up to date with 'origin/main'.

nothing to commit, working tree clean
PS C:\Users\Karla\Downloads\Graficación\intro-app-color> |
```

El nombre de la rama principal del repositorio

24.¿Qué pasó con el archivo index.html?

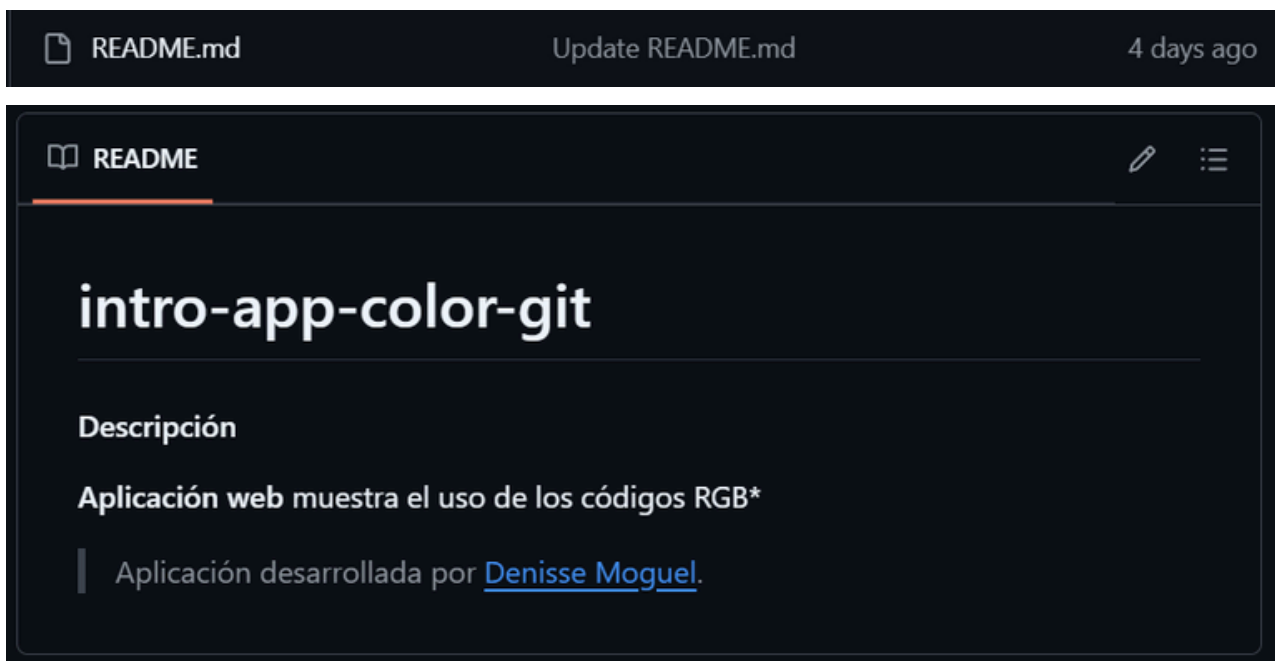
El archivo index.html se añade al repositorio.

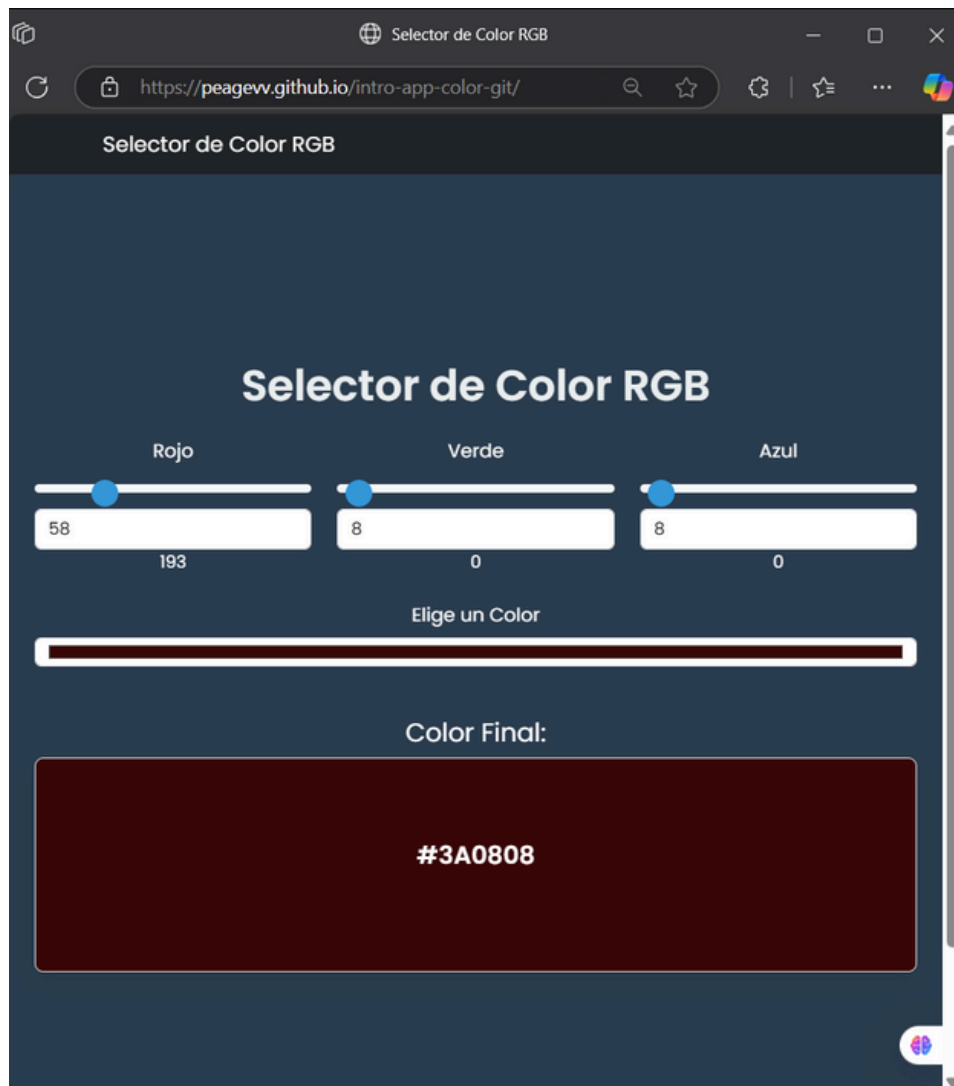
35. Verifica qué sucedió en la staging area

Lo deja en estado modified.

39 y 40. ¿Qué sucedió con los códigos?. Escribe git log y verifica la información del comando

El archivo ya no aparece como modificado ni como pendiente y se registraron los cambios en Git y se puede recuperar un historial.





[Enlace](https://peagev.github.io/intro-app-color-git/)