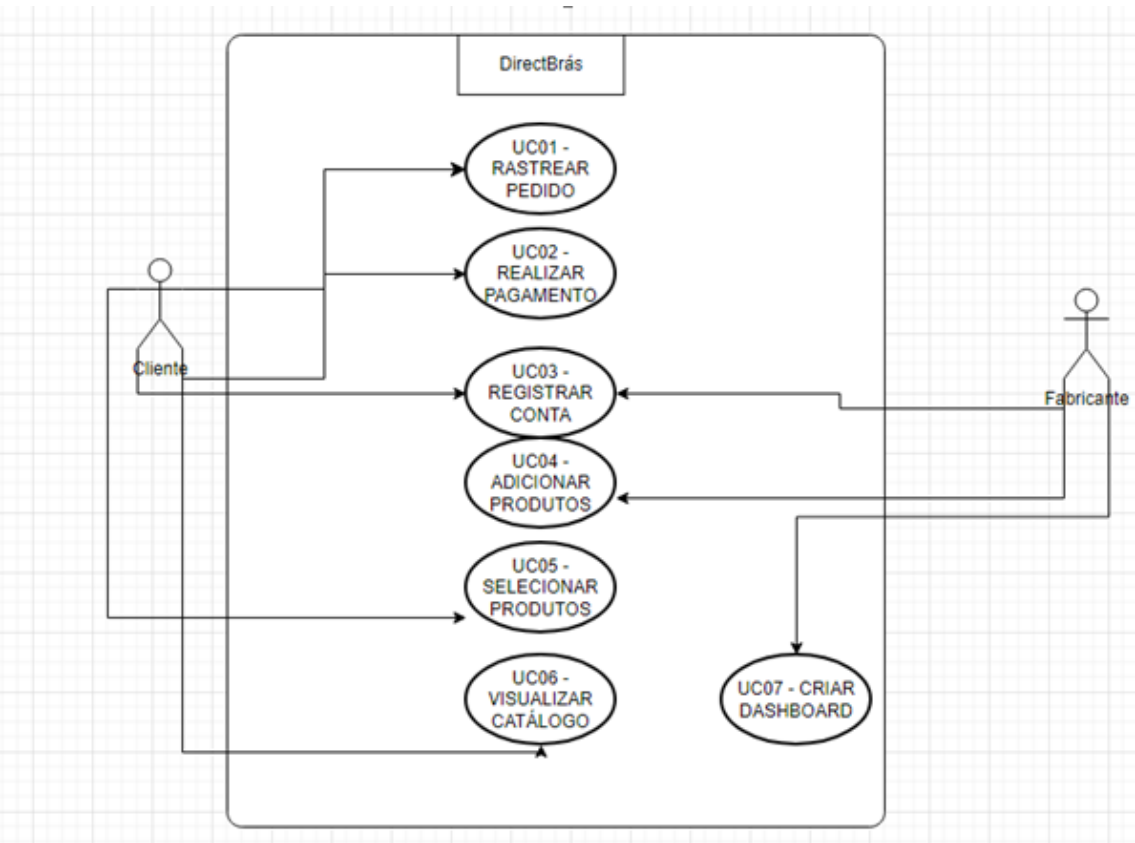


Nome: Gabriel Matozo de Almeida RA: 22.121.116-2

1.Diagrama Casos de Usos



2. Tabelas de especificações

Tabelas de especificações escolhidas: UC01 - Rastrear Pedido, UC04- Adicionar Produtos e UC06-Selecionar Produtos.

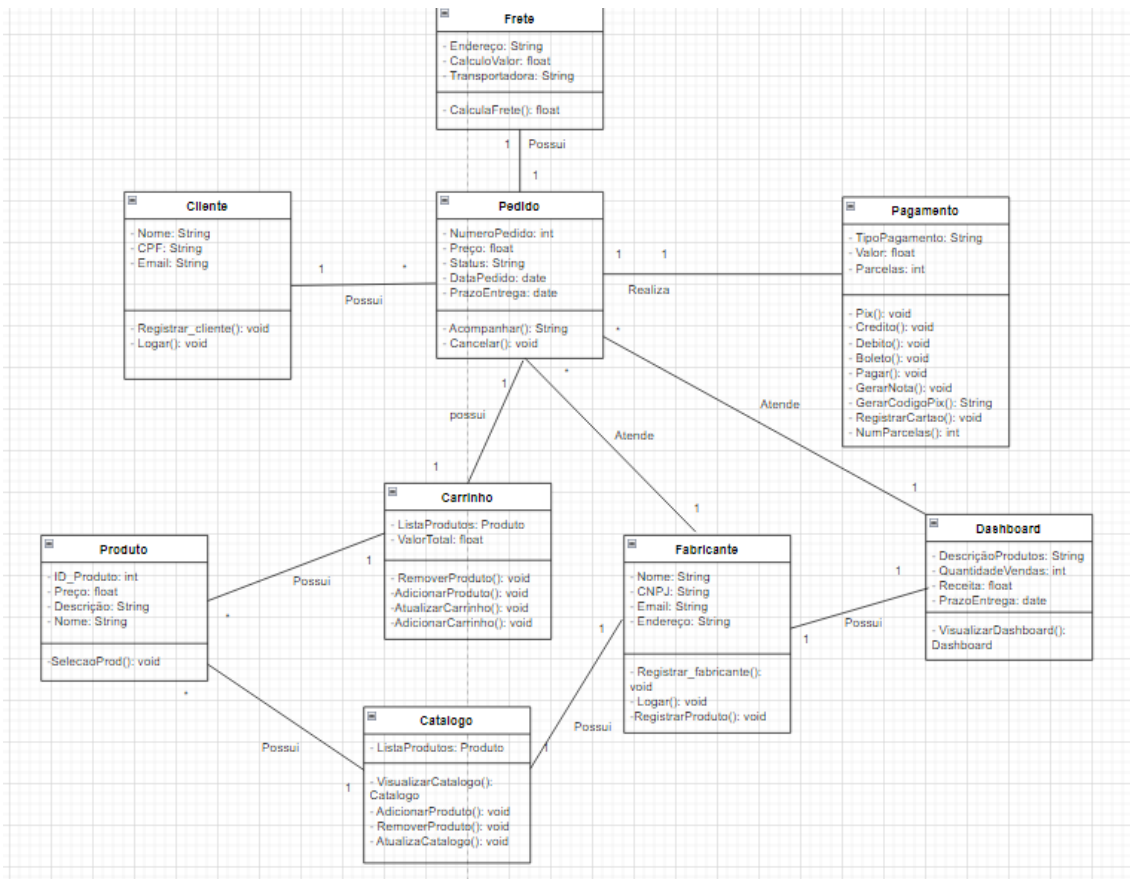
Identificação	UC01
Função	Rastrear pedido
Atores	Cliente
Prioridade	Essencial
Pré-condição	O cliente deve ter realizado uma compra
Pós-condição	Status atualizado
Fluxo principal	<ul style="list-style-type: none"><li>• O cliente entra na página meus pedidos.</li><li>• O sistema mostra os pedidos feitos pelo cliente.</li><li>• O cliente seleciona o <del>pedido</del>produto que queira ver o rastreo no botão rastrear</li></ul>

	<ul style="list-style-type: none"> <li>• Ao pressionar o sistema mostra o rastreamento atualizado em tempo real.</li> </ul>
--	---

Identificação	UC04
Função	Adicionar produtos
Atores	Fabricante
Prioridade	Importante
Pré-condição	Ter um arquivo xls com os produtos para importar para montar o catálogo
Pós-condição	Produtos adicionados ao catálogo
Fluxo principal	<ul style="list-style-type: none"> <li>• O fabricante cria um arquivo xls com os produtos com suas variações de tamanho e preço.</li> <li>• O fabricante faz o upload na área do catálogo.</li> <li>• O sistema aprova os produtos.</li> <li>• O sistema gera o catálogo atualizado.</li> </ul>

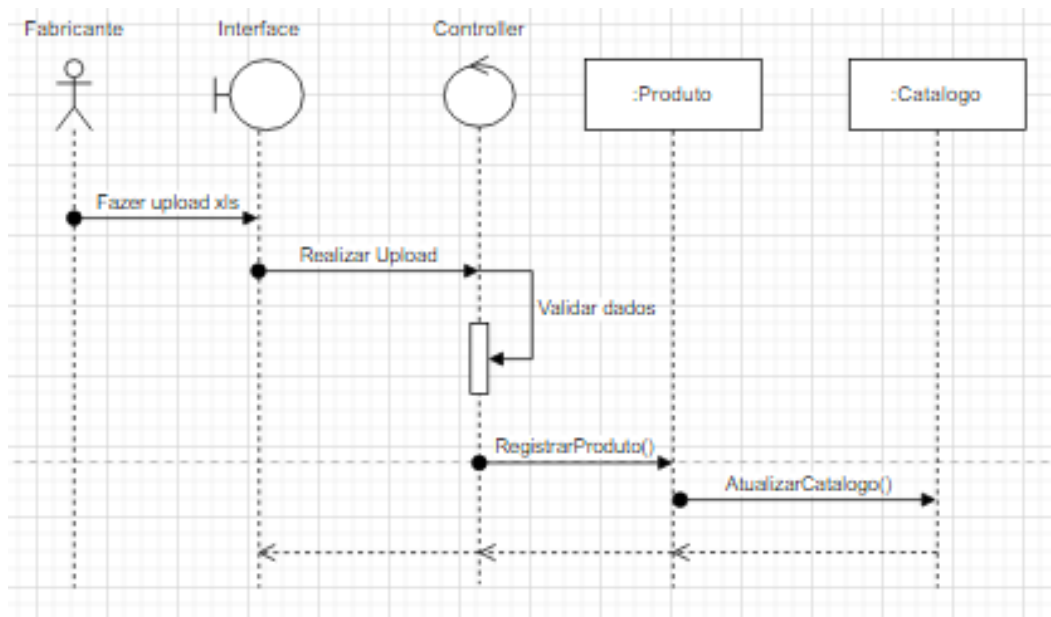
Identificação	UC06
Função	Visualizar catálogo
Atores	Clientes
Prioridade	Essencial
Pré-condição	Estar registrado no site
Pós-condição	
Fluxo Principal	<ul style="list-style-type: none"> <li>• Cliente faz login no site</li> <li>• Cliente acessa a área de catálogos</li> <li>• Cliente visualiza os produtos disponíveis</li> </ul>

### 3.Diagrama de Classes

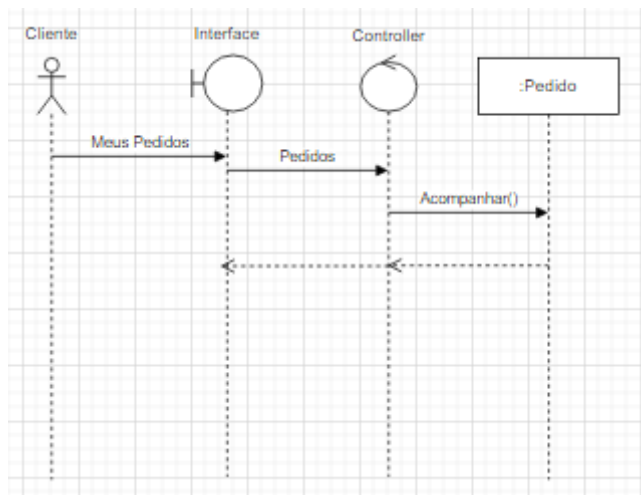


## 4.Diagrama de Sequência

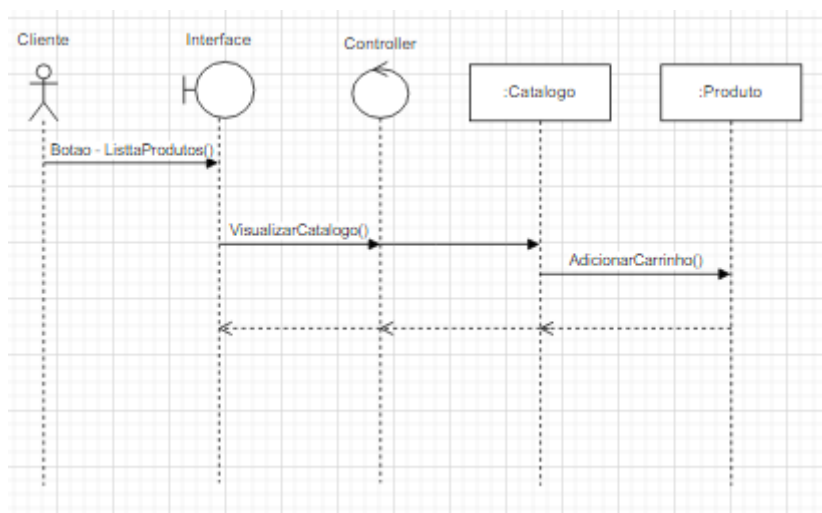
### UC04-Adicionar Produtos



### UC01- Rastrear Pedido



## UC06-Selecionar Produtos.



**Link:**

**<https://github.com/PedroAP2/Projeto-EngenhariaDaComputacao>**