

12



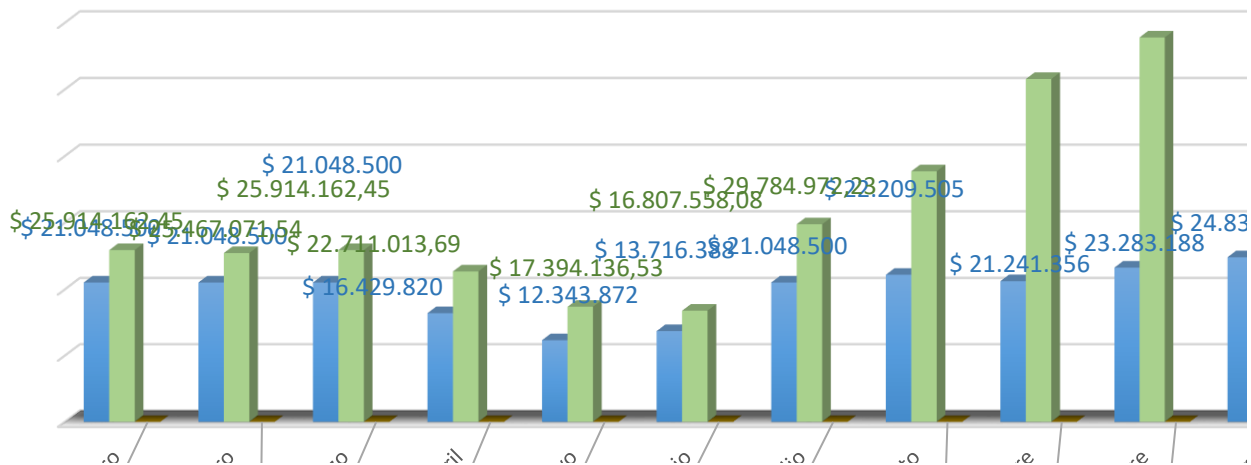
Mes en curso

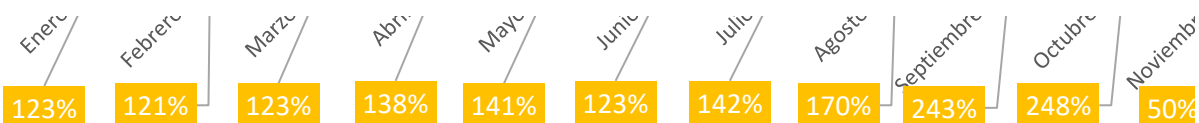
Los valores en \$ es
IVA :

	Proyectado Anual	Facturación "Neto"	Diferencia	Promedio Diario
Enero	\$ 21.048.500	\$ 25.914.162,45	\$ 4.865.662,45	\$ 835.940,72
Febrero	\$ 21.048.500	\$ 25.467.071,54	\$ 4.418.571,54	\$ 878.174,88
Marzo	\$ 21.048.500	\$ 25.914.162,45	\$ 4.865.662,45	\$ 835.940,72
Abril	\$ 16.429.820	\$ 22.711.013,69	\$ 6.281.193,85	\$ 757.033,79
Mayo	\$ 12.343.872	\$ 17.394.136,53	\$ 5.050.264,53	\$ 561.101,18
Junio	\$ 13.716.388	\$ 16.807.558,08	\$ 3.091.170,08	\$ 560.251,94
Julio	\$ 21.048.500	\$ 29.784.972,23	\$ 8.736.472,23	\$ 960.805,56
Agosto	\$ 22.209.505	\$ 37.734.870,48	\$ 15.525.365,48	\$ 1.217.253,89
Septiembre	\$ 21.241.356	\$ 51.576.339,74	\$ 30.334.983,74	\$ 1.719.211,32
Octubre	\$ 23.283.188	\$ 57.810.405,80	\$ 34.527.217,80	\$ 1.864.851,80
Noviembre	\$ 24.838.269	\$ 12.339.161,39	-\$ 12.499.107,61	\$ 6.169.580,69
Diciembre	\$ 27.485.629	\$ 9.902.731,64	-\$ 17.582.897,36	\$ 319.442,96

Total	\$ 245.742.027	\$ 333.356.586,00	87.614.559,17	\$ 1.111.188,62
	Proyectado	Facturado	Dif. Proyectado //Facturado	Promedio Diario

\$ 37.734.870,48 \$ 51.576.339,74 \$ 57.810.405,80 \$ 1.864.851,80

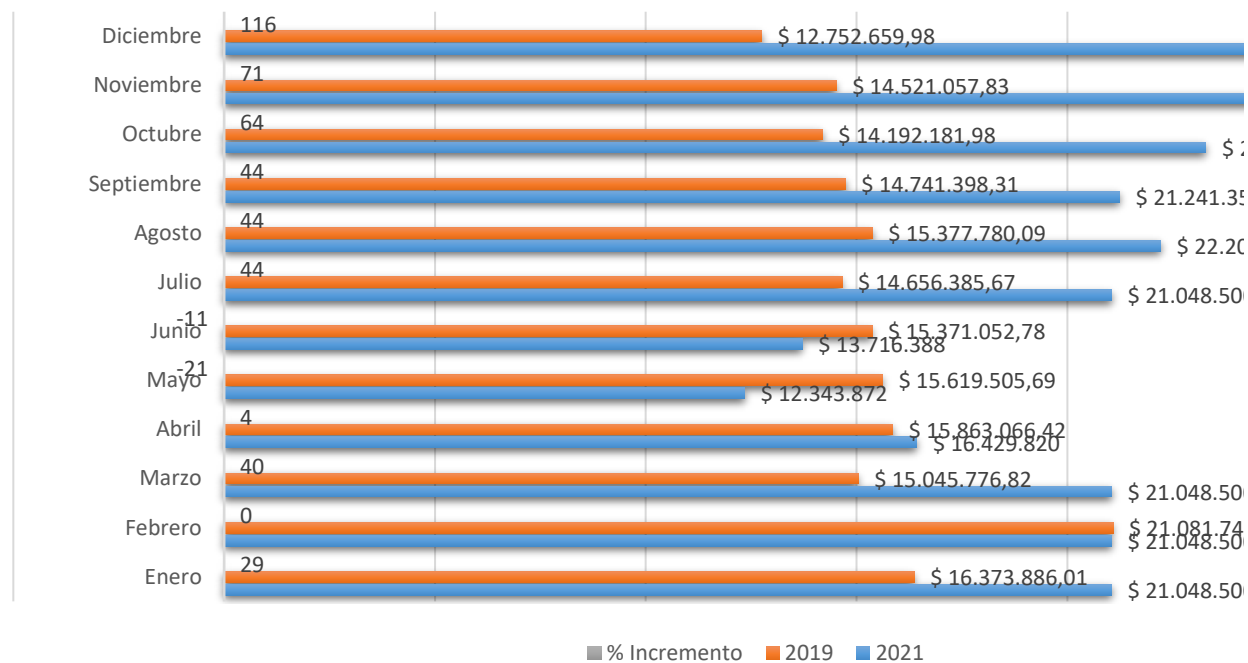




Curva de Facturación/Proyectado/Incidencia

■ Proyectado ■ Factu

Proyectado 2019 - 2021



	Total \$	Efectivo	%	Tarjeta
Enero	\$ 524.396,99	\$ 242.620,13	46%	\$ 168.983,47
Febrero	\$ 515.306,08	\$ 238.901,12	46%	\$ 164.438,02
Marzo	\$ 524.396,99	\$ 242.620,13	46%	\$ 168.983,47
Abril	\$ 524.396,99	\$ 242.620,13	46%	\$ 168.983,47
Mayo	\$ 709.529,09	\$ 337.702,64	48%	\$ 208.264,46
Junio	\$ 639.380,39	\$ 282.388,65	44%	\$ 240.000,00
Julio	\$ 542.001,12	\$ 286.777,98	53%	\$ 137.768,60
Agosto	\$ 504.223,35	\$ 246.694,42	49%	\$ 144.090,91
Septiembre	\$ 108.570,25	\$ 18.280,99	17%	\$ 35.330,58
Octubre	\$ 71.454,55	\$ 22.198,35	31%	\$ 15.702,48
Noviembre	\$ 639.380,39	\$ 282.388,65	44%	\$ 240.000,00
Diciembre	\$ 639.380,39	\$ 282.388,65	44%	\$ 240.000,00
Total	\$ 5.942.416,58	\$ 2.725.581,87	46%	\$ 1.932.545,45
Incidencia	2%	46%		33%
Promedio Mensual	\$ 495.201,38	\$ 227.131,82		\$ 161.045,45

Promedio Diario	\$ 16.506,71	\$ 7.571,06	\$ 5.368,18

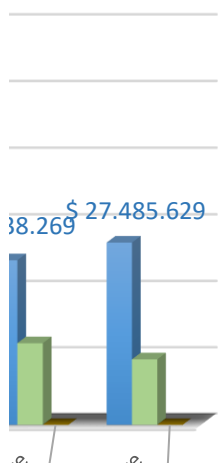
stan expresados s/
21%

% Relación Proyectado// Facturado (mes)	Proyectado acumulado	Facturado acumulado	Diferencia Acumulada -/+	% Relación Acumulado Proyectado// Facturado Global
123%	\$ 21.048.500	\$ 25.914.162,45	\$ 4.865.662,45	123%
121%	\$ 42.097.000	\$ 51.381.233,98	\$ 9.284.233,98	122%
123%	\$ 63.145.500	\$ 77.295.396,43	\$ 14.149.896,43	122%
138%	\$ 79.575.320	\$ 100.006.410,12	\$ 20.431.090,28	126%
141%	\$ 91.919.192	\$ 117.400.546,64	\$ 25.481.354,81	128%
123%	\$ 105.635.580	\$ 134.208.104,73	\$ 28.572.524,89	127%
142%	\$ 126.684.080	\$ 163.993.076,96	\$ 37.308.997,12	129%
170%	\$ 148.893.585	\$ 201.727.947,44	\$ 52.834.362,60	135%
243%	\$ 170.134.941	\$ 253.304.287,17	\$ 83.169.346,34	149%
248%	\$ 193.418.129	\$ 311.114.692,98	\$ 117.696.564,14	161%
50%	\$ 218.256.398	\$ 323.453.854,36	\$ 105.197.456,53	148%
36%	\$ 245.742.027	\$ 333.356.586,00	\$ 87.614.559,17	136%

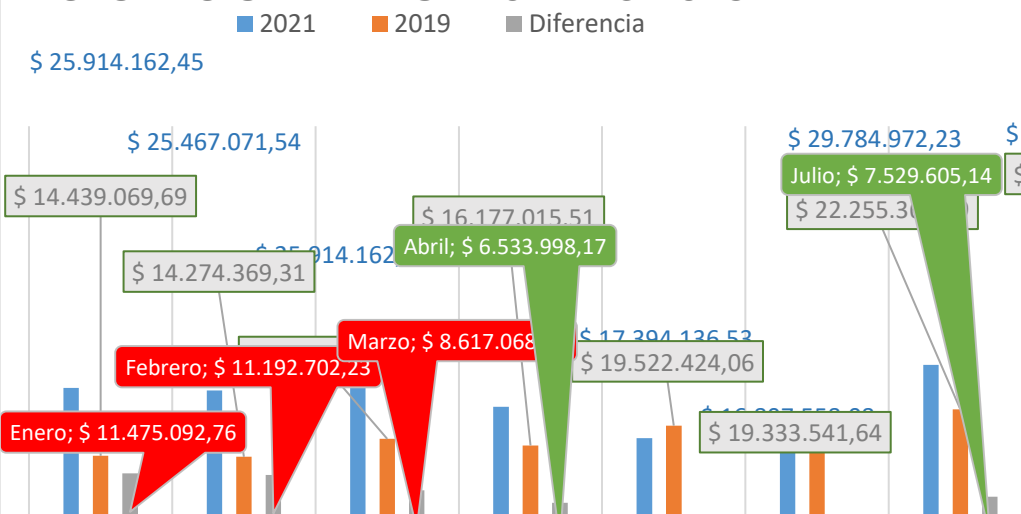
136%	\$ 33.335.658,60
Rel. Proyectado //Facturado	Promedio Mensual

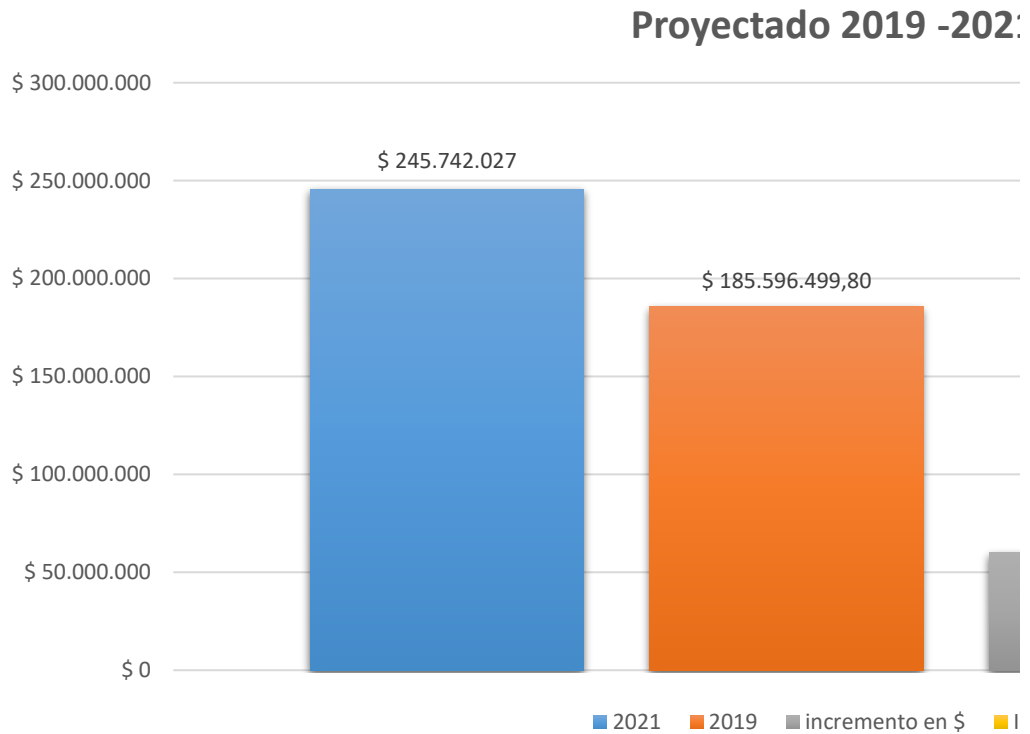

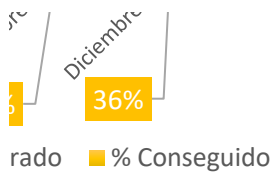
\$ 156.112.050,68
Efectivo
\$ 396.694,21
Cheques

\$ 25.914.162,45



FACTURACIÓN "NETO" 2021 VS 2019









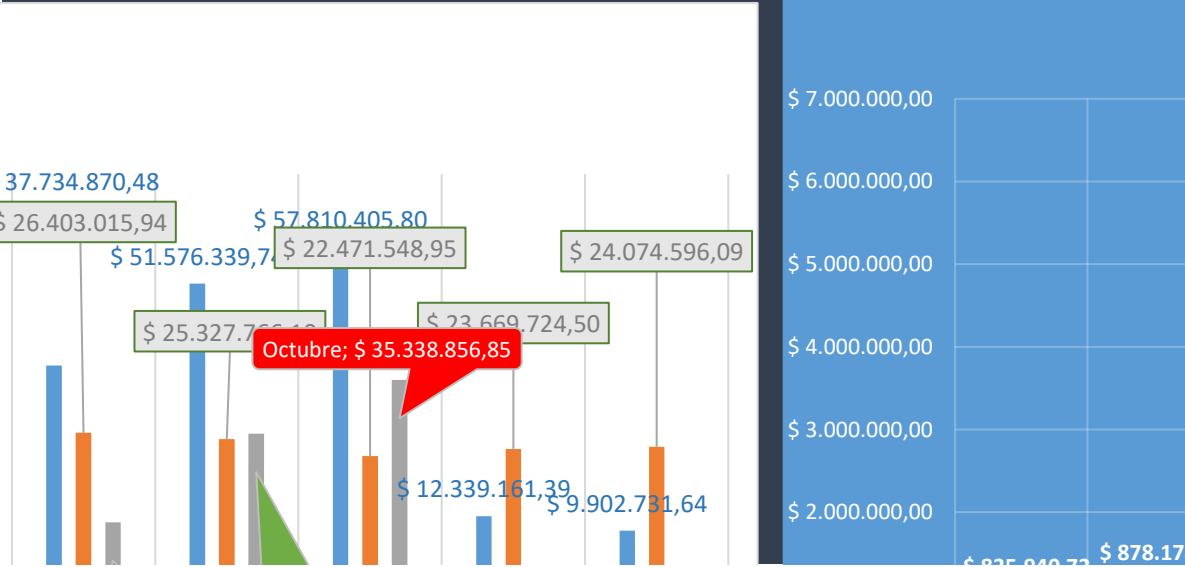


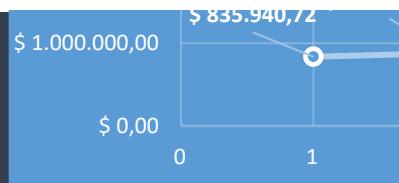
Administración				
%	Cheque	%		%
32%	\$ 49.586,78	9%	\$ 63.206,61	12%
32%	\$ 49.586,78	10%	\$ 62.380,17	12%
32%	\$ 49.586,78	9%	\$ 63.206,61	12%
32%	\$ 49.586,78	9%	\$ 63.206,61	12%
29%	\$ 24.793,39	3%	\$ 138.768,60	20%
38%	\$ 24.793,39	4%	\$ 92.198,35	14%
25%	\$ 24.793,39	5%	\$ 92.661,16	17%
29%	\$ 24.793,39	5%	\$ 88.644,63	18%
33%	\$ 24.793,39	23%	\$ 30.165,29	28%
22%	\$ 24.793,39	35%	\$ 8.760,33	12%
38%	\$ 24.793,39	4%	\$ 92.198,35	14%
38%	\$ 24.793,39	4%	\$ 92.198,35	14%
33%	\$ 396.694,21	7%	\$ 887.595,04	15%
	7%		15%	
	\$ 33.057,85		\$ 73.966,25	

\$ 1.101,93

\$ 2.465,54

Dif con % Ideal		%	TelePase	%
23%	\$ 948.429,75	4%	\$ 2.109.000,00	8%
22%	\$ 930.900,83	4%	\$ 2.040.537,19	8%
22%	\$ 948.429,75	4%	\$ 2.109.000,00	8%
26%	\$ 804.859,50	4%	\$ 2.109.000,00	9%
28%	\$ 752.685,95	4%	\$ 1.373.037,19	8%
27%	\$ 710.479,34	4%	\$ 1.427.776,86	8%
29%	\$ 1.223.966,94	4%	\$ 3.060.516,53	10%
35%	\$ 1.470.388,43	4%	\$ 4.741.933,88	13%
49%	\$ 2.055.518,18	4%	\$ 8.433.388,43	16%
61%	\$ 2.003.008,26	3%	\$ 8.721.157,02	15%
48%	\$ 504.842,98	4%	\$ 1.427.776,86	12%
36%	\$ 403.603,31	4%	\$ 1.427.776,86	14%
47%	\$ 12.757.113,22	4%	\$ 38.980.900,83	12%
	MercadoPago		TelePase	
0%	\$ 0,00	0%	\$ 18.948,76	0%
	Fact. Manual		us\$	





1 (?%)







\$ 60.145.527,04

Incremento en %


PK-Sur				
Total \$	Efectivo	%	Tarjeta	%
\$ 8.825.636,36	\$ 3.786.214,88	43%	\$ 4.720.991,74	53%
\$ 8.670.595,04	\$ 3.700.743,80	43%	\$ 4.654.198,35	54%
\$ 8.825.636,36	\$ 3.786.214,88	43%	\$ 4.720.991,74	53%
\$ 8.825.636,36	\$ 3.786.214,88	43%	\$ 4.720.991,74	53%
\$ 3.869.148,76	\$ 1.688.157,02	44%	\$ 2.048.066,12	53%
\$ 3.400.462,81	\$ 1.453.338,84	43%	\$ 1.837.834,71	54%
\$ 10.691.933,88	\$ 4.657.611,57	44%	\$ 5.639.471,07	53%
\$ 16.387.685,96	\$ 7.841.322,32	48%	\$ 7.870.438,02	48%
\$ 24.314.644,65	\$ 10.886.123,99	45%	\$ 12.460.123,97	51%
\$ 26.037.387,60	\$ 10.836.528,10	42%	\$ 14.344.256,20	55%
\$ 3.400.462,81	\$ 282.388,65	8%	\$ 1.837.834,71	54%
\$ 3.400.462,81	\$ 1.453.338,84	43%	\$ 1.837.834,71	54%
\$ 126.649.693,42	\$ 54.158.197,78	43%	\$ 66.693.033,06	53%
38%	43%		53%	
\$ 10.554.141,12	\$ 4.513.183,15		\$ 5.557.752,75	

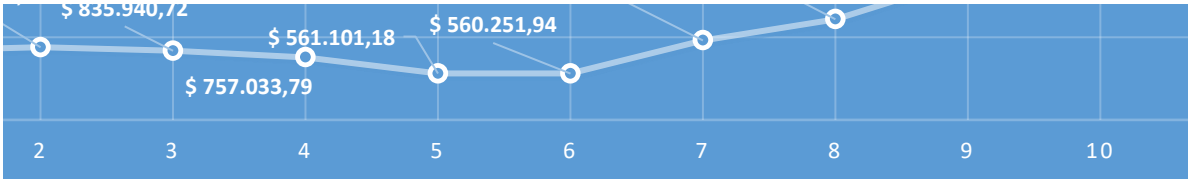
\$ 351.804,70	\$ 150.439,44	\$ 185.258,43
---------------	---------------	---------------


	%	 ATM	%
\$ 9.681.826,45	37%	\$ 14.389,26	0%
\$ 9.545.132,23	37%	\$ 4.339,67	0%
\$ 9.681.826,45	37%	\$ 14.389,26	0%
\$ 8.603.364,46	38%	\$ 14.389,26	0%
\$ 5.966.297,52	34%	\$ 319.644,63	2%
\$ 5.766.818,18	34%	\$ 192.016,53	1%
\$ 10.916.900,83	37%	\$ 129.785,12	0%
\$ 13.479.821,39	36%	\$ 0,00	0%
\$ 19.462.099,17	38%	\$ 10.049,59	0%
\$ 23.042.697,40	40%	\$ 0,00	0%
\$ 4.382.190,08	36%	\$ 192.016,53	2%
\$ 3.478.867,77	35%	\$ 192.016,53	2%

\$ 124.007.841,93	37%
Tarjeta 	
\$ 1.083.036,36	0%
ATM	

PROMEDIO DIARIO AÑO 2021






				Total \$
	%	TelePase Sur		
\$ 318.429,75	4%	\$ 1.117.603	13%	\$ 14.172.264,63
\$ 315.652,89	4%	\$ 1.081.702	12%	\$ 13.977.115,87
\$ 318.429,75	4%	\$ 1.117.603	13%	\$ 14.172.264,63
\$ 318.429,75	4%	\$ 1.117.603	13%	\$ 10.969.115,87
\$ 132.925,62	3%	\$ 657.884	17%	\$ 10.853.628,10
\$ 109.289,26	3%	\$ 744.198	22%	\$ 10.806.355,37
\$ 394.851,24	4%	\$ 1.834.860	17%	\$ 15.019.619,86
\$ 675.925,62	4%	\$ 2.847.802	17%	\$ 15.732.428,12
\$ 968.396,69	4%	\$ 5.009.306	21%	\$ 18.301.488,45
\$ 856.603,31	3%	\$ 5.285.041	20%	\$ 22.553.104,98
\$ 109.289,26	3%	\$ 744.198	22%	\$ 6.337.958,68
\$ 109.289,26	3%	\$ 744.198	22%	\$ 3.901.528,93
\$ 4.627.512,40	4%	\$ 22.302.000	18%	\$ 156.796.873,47
4%		18%		47%
\$ 385.626,03		\$ 1.858.500,00		\$ 13.066.406,12

\$ 12.854,20

\$ 61.950,00

\$ 435.546,87

2019	Dif	Proyectado 2019	Dif
\$ 14.439.069,69	\$ 11.475.092,76	\$ 16.373.886,01	\$ 4.674.613,99
\$ 14.274.369,31	\$ 11.192.702,23	\$ 21.081.748,22	-\$ 33.248,22
\$ 17.297.093,64	\$ 8.617.068,81	\$ 15.045.776,82	\$ 6.002.723,18
\$ 16.177.015,51	\$ 6.533.998,17	\$ 15.863.066,42	\$ 566.753,42
\$ 19.522.424,06	-\$ 2.128.287,53	\$ 15.619.505,69	-\$ 3.275.633,69
\$ 19.333.541,64	-\$ 2.525.983,56	\$ 15.371.052,78	-\$ 1.654.664,78
\$ 22.255.367,09	\$ 7.529.605,14	\$ 14.656.385,67	\$ 6.392.114,33
\$ 26.403.015,94	\$ 11.331.854,54	\$ 15.377.780,09	\$ 6.831.724,91
\$ 25.327.766,10	\$ 26.248.573,64	\$ 14.741.398,31	\$ 6.499.957,69
\$ 22.471.548,95	\$ 35.338.856,85	\$ 14.192.181,98	\$ 9.091.006,02
\$ 23.669.724,50	-\$ 11.330.563,11	\$ 14.521.057,83	\$ 10.317.211,17
\$ 24.074.596,09	-\$ 14.171.864,45	\$ 12.752.659,98	\$ 14.732.969,02
		\$ 185.596.499,80	\$ 60.145.527,04



\$ 319.442,96

11

12

PK-Norte



Efectivo	%	Tarjeta	%	
\$ 8.840.665,45	62%	\$ 4.768.231,40	34%	\$ 948.429,75
\$ 8.723.541,49	62%	\$ 4.704.000,00	34%	\$ 930.900,83
\$ 8.840.665,45	62%	\$ 4.768.231,40	34%	\$ 948.429,75
\$ 6.859.548,93	63%	\$ 3.689.769,42	34%	\$ 804.859,50
\$ 6.721.859,50	62%	\$ 3.660.685,95	34%	\$ 752.685,95
\$ 6.695.834,71	62%	\$ 3.618.462,81	33%	\$ 710.479,34
\$ 9.219.165,31	61%	\$ 5.077.603,31	34%	\$ 1.223.966,94
\$ 9.651.393,50	61%	\$ 5.386.226,35	34%	\$ 1.470.388,43
\$ 10.360.292,59	57%	\$ 6.896.859,50	38%	\$ 2.055.518,18
\$ 12.805.093,52	57%	\$ 8.622.193,27	38%	\$ 2.003.008,26
\$ 3.817.702,48	60%	\$ 2.233.834,71	35%	\$ 504.842,98
\$ 2.385.834,71	61%	\$ 1.330.512,40	34%	\$ 403.603,31
\$ 94.921.597,65	61%	\$ 54.756.610,53	415%	\$ 12.757.113,22
61%		35%		8%
\$ 7.910.133,14		\$ 4.563.050,88		\$ 1.063.092,77

\$ 263.671,10

\$ 152.101,70

\$ 35.436,43

%

29

0

40

4

-21

-11

44

44

44

64

71


116

117%




%	TelePase Norte		Total \$	Efectivo
7%	\$ 991.397	7%	\$ 0,00	\$ 0,00
7%	\$ 958.835	7%	\$ 0,00	\$ 0,00
7%	\$ 991.397	7%	\$ 0,00	\$ 0,00
7%	\$ 991.397	9%	\$ 0,00	\$ 0,00
7%	\$ 715.153	7%	\$ 0,00	\$ 0,00
7%	\$ 683.579	6%	\$ 0,00	\$ 0,00
8%	\$ 1.225.657	8%	\$ 0,00	\$ 0,00
9%	\$ 1.894.132	12%	\$ 0,00	\$ 0,00
11%	\$ 3.424.083	19%	\$ 0,00	\$ 0,00
9%	\$ 3.436.116	15%	\$ 0,00	\$ 0,00
8%	\$ 683.579	11%	\$ 0,00	\$ 0,00
10%	\$ 683.579	18%	\$ 0,00	\$ 0,00
8%	\$ 16.678.901	11%	\$ 0,00	\$ 0,00
	11%		0,00%	#¡DIV/0!
	\$ 1.389.908		\$ 0,00	\$ 0,00

	\$ 46.330	\$ 0,00	\$ 0,00
--	-----------	---------	---------



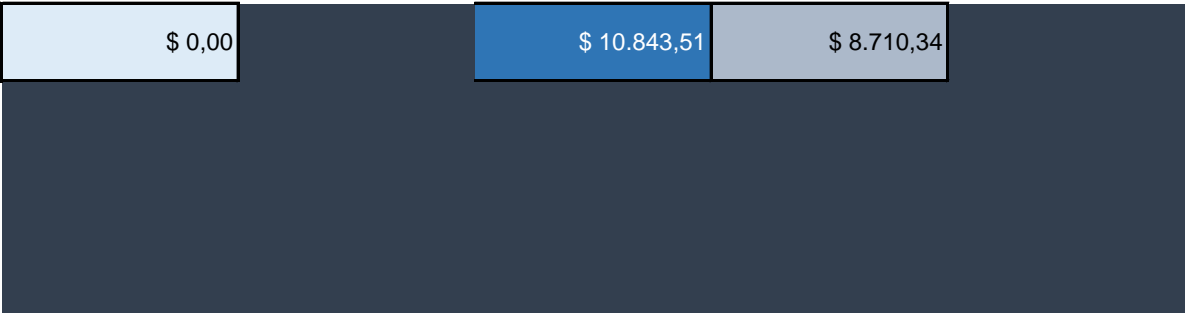
\$ 0,00


\$ 0,00







TelePase Sarmiento		Total \$	Efectivo	%
\$ 0,00	#¡DIV/0!	\$ 268.475,21	\$ 239.904,96	89%
\$ 0,00	#¡DIV/0!	\$ 259.177,69	\$ 231.863,64	89%
\$ 0,00	#¡DIV/0!	\$ 268.475,21	\$ 239.904,96	89%
\$ 0,00	#¡DIV/0!	\$ 268.475,21	\$ 239.904,96	89%
\$ 0,00	#¡DIV/0!	\$ 269.148,76	\$ 209.958,68	78%
\$ 0,00	#¡DIV/0!	\$ 341.566,12	\$ 254.111,58	74%
\$ 0,00	#¡DIV/0!	\$ 341.115,71	\$ 257.603,31	76%
\$ 0,00	#¡DIV/0!	\$ 368.599,17	\$ 273.524,79	74%
\$ 0,00	#¡DIV/0!	\$ 408.198,36	\$ 325.793,40	80%
\$ 0,00	#¡DIV/0!	\$ 427.301,65	\$ 354.929,75	83%
\$ 0,00	#¡DIV/0!	\$ 341.566,12	\$ 254.111,58	74%
\$ 0,00	#¡DIV/0!	\$ 341.566,12	\$ 254.111,58	74%
\$ 0,00	#¡DIV/0!	\$ 3.903.665,34	\$ 3.135.723,19	80%
#¡DIV/0!		1%	80%	
\$ 0,00		\$ 325.305,44	\$ 261.310,27	









PK-Cargas				
Tarjeta	%		%	Total \$
\$ 23.619,83	9%	\$ 4.950,41	2%	\$ 0,00
\$ 22.495,87	9%	\$ 4.818,18	2%	\$ 0,00
\$ 23.619,83	9%	\$ 4.950,41	2%	\$ 0,00
\$ 23.619,83	9%	\$ 4.950,41	2%	\$ 0,00
\$ 49.280,99	18%	\$ 9.909,09	4%	\$ 0,00
\$ 70.520,66	21%	\$ 16.933,88	5%	\$ 0,00
\$ 62.057,85	18%	\$ 21.454,55	6%	\$ 0,00
\$ 79.066,12	21%	\$ 16.008,26	4%	\$ 0,00
\$ 69.785,12	17%	\$ 12.619,83	3%	\$ 0,00
\$ 60.545,45	14%	\$ 11.826,45	3%	\$ 0,00
\$ 70.520,66	21%	\$ 16.933,88	5%	\$ 0,00
\$ 70.520,66	21%	\$ 16.933,88	5%	\$ 0,00
\$ 625.652,89	16%	\$ 142.289,26	4%	\$ 0,00
16%		4%		0%
\$ 52.137,74		\$ 11.857,44		\$ 0,00








PK-Río				
Efectivo	%	Tarjeta	%	
\$ 0,00	#¡DIV/0!	\$ 0,00	#¡DIV/0!	\$ 0,00
\$ 0,00	#¡DIV/0!	\$ 0,00	#¡DIV/0!	\$ 0,00
\$ 0,00	#¡DIV/0!	\$ 0,00	#¡DIV/0!	\$ 0,00
\$ 0,00	#¡DIV/0!	\$ 0,00	#¡DIV/0!	\$ 0,00
\$ 0,00	#¡DIV/0!	\$ 0,00	#¡DIV/0!	\$ 0,00
\$ 0,00	#¡DIV/0!	\$ 0,00	#¡DIV/0!	\$ 0,00
\$ 0,00	#¡DIV/0!	\$ 0,00	#¡DIV/0!	\$ 0,00
\$ 0,00	#¡DIV/0!	\$ 0,00	#¡DIV/0!	\$ 0,00
\$ 0,00	#¡DIV/0!	\$ 0,00	#¡DIV/0!	\$ 0,00
\$ 0,00	#¡DIV/0!	\$ 0,00	#¡DIV/0!	\$ 0,00
\$ 0,00	#¡DIV/0!	\$ 0,00	#¡DIV/0!	\$ 0,00
\$ 0,00	#¡DIV/0!	\$ 0,00	#¡DIV/0!	\$ 0,00
\$ 0,00	#¡DIV/0!	\$ 0,00	#¡DIV/0!	\$ 0,00
\$ 0,00	#¡DIV/0!	\$ 0,00	#¡DIV/0!	\$ 0,00
\$ 0,00	#¡DIV/0!	\$ 0,00	#¡DIV/0!	\$ 0,00
#¡DIV/0!		#¡DIV/0!		#¡DIV/0!
\$ 0,00		\$ 0,00		\$ 0,00

\$ 0,00	\$ 0,00	\$ 0,00






%	TelePase Río		Total \$	ATM Sur
#¡DIV/0!	\$ 0,00	#¡DIV/0!	\$ 14.389,26	\$ 10.050,41
#¡DIV/0!	\$ 0,00	#¡DIV/0!	\$ 4.339,67	\$ 0,83
#¡DIV/0!	\$ 0,00	#¡DIV/0!	\$ 14.389,26	\$ 10.050,41
#¡DIV/0!	\$ 0,00	#¡DIV/0!	\$ 14.389,26	\$ 10.050,41
#¡DIV/0!	\$ 0,00	#¡DIV/0!	\$ 319.644,63	\$ 319.644,63
#¡DIV/0!	\$ 0,00	#¡DIV/0!	\$ 192.016,53	\$ 192.016,53
#¡DIV/0!	\$ 0,00	#¡DIV/0!	\$ 129.785,12	\$ 129.785,12
#¡DIV/0!	\$ 0,00	#¡DIV/0!	\$ 0,00	\$ 0,00
#¡DIV/0!	\$ 0,00	#¡DIV/0!	\$ 10.049,59	\$ 10.049,59
#¡DIV/0!	\$ 0,00	#¡DIV/0!	\$ 0,00	\$ 0,00
#¡DIV/0!	\$ 0,00	#¡DIV/0!	\$ 192.016,53	\$ 192.016,53
#¡DIV/0!	\$ 0,00	#¡DIV/0!	\$ 192.016,53	\$ 192.016,53
#¡DIV/0!	\$ 0,00	#¡DIV/0!	\$ 1.083.036,36	\$ 1.065.680,99
	#¡DIV/0!		0%	98%
	\$ 0,00		\$ 90.253,03	\$ 88.806,75

\$ 0,00

\$ 3.008,43

\$ 2.960,22






ATM						
%	ATM Norte	%	ATM Sarmiento	%	ATM Río	%
70%	\$ 4.338,84	30%	\$ 0,00	0%	\$ 0,00	0%
0%	\$ 4.338,84	100%	\$ 0,00	0%	\$ 0,00	0%
70%	\$ 4.338,84	30%	\$ 0,00	0%	\$ 0,00	0%
70%	\$ 4.338,84	30%	\$ 0,00	0%	\$ 0,00	0%
100%	\$ 0,00	0%	\$ 0,00	0%	\$ 0,00	0%
100%	\$ 0,00	0%	\$ 0,00	0%	\$ 0,00	0%
100%	\$ 0,00	0%	\$ 0,00	0%	\$ 0,00	0%
#¡DIV/0!	\$ 0,00	#¡DIV/0!	\$ 0,00	#¡DIV/0!	\$ 0,00	#¡DIV/0!
100%	\$ 0,00	0%	\$ 0,00	0%	\$ 0,00	0%
#¡DIV/0!	\$ 0,00	#¡DIV/0!	\$ 0,00	#¡DIV/0!	\$ 0,00	#¡DIV/0!
100%	\$ 0,00	0%	\$ 0,00	0%	\$ 0,00	0%
100%	\$ 0,00	0%	\$ 0,00	0%	\$ 0,00	0%
98%	\$ 17.355,37	2%	\$ 0,00	0%	\$ 0,00	0%
	2%		0%		0%	
	\$ 1.446,28		\$ 0,00		\$ 0,00	

\$ 48,21

\$ 0,00


\$ 0,00







<i>TelePase</i>	<i>TelePASE Norte</i>		<i>TelePASE Sur</i>		<i>TelePASE Sarmiento</i>	
\$ 2.109.000,00	\$ 991.396,69	47%	\$ 1.117.603,31	53%	\$ 0,00	0%
\$ 2.040.537,19	\$ 958.834,71	47%	\$ 1.081.702,48	53%	\$ 0,00	0%
\$ 2.109.000,00	\$ 991.396,69	47%	\$ 1.117.603,31	53%	\$ 0,00	0%
\$ 2.109.000,00	\$ 991.396,69	47%	\$ 1.117.603,31	53%	\$ 0,00	0%
\$ 1.373.037,19	\$ 715.152,89	52%	\$ 657.884,30	48%	\$ 0,00	0%
\$ 1.427.776,86	\$ 683.578,51	48%	\$ 744.198,35	52%	\$ 0,00	0%
\$ 3.060.516,53	\$ 1.225.657,02	40%	\$ 1.834.859,50	60%	\$ 0,00	0%
\$ 4.741.933,88	\$ 1.894.132,23	40%	\$ 2.847.801,65	60%	\$ 0,00	0%
\$ 8.433.388,43	\$ 3.424.082,64	41%	\$ 5.009.305,79	59%	\$ 0,00	0%
\$ 8.721.157,02	\$ 3.436.115,70	39%	\$ 5.285.041,32	61%	\$ 0,00	0%
\$ 1.427.776,86	\$ 683.578,51	48%	\$ 744.198,35	52%	\$ 0,00	0%
\$ 1.427.776,86	\$ 683.578,51	48%	\$ 744.198,35	52%	\$ 0,00	0%
\$ 38.980.900,83	#####	43%	\$ 22.302.000,00	57%	\$ 0,00	0%
12%	5%		7%		0%	
\$ 3.248.408,40	\$ 1.389.908,40		\$ 1.858.500,00		\$ 0,00	


\$ 108.280,28	\$ 46.330,28	\$ 61.950,00	\$ 0,00






TelePASE Río						
		Total \$	%	Total \$	Efectivo	%
\$ 0,00	0%	\$ 948.429,75	4%	\$ 0,00	\$ 0,00	#¡DIV/0!
\$ 0,00	0%	\$ 930.900,83	4%	\$ 0,00	\$ 0,00	#¡DIV/0!
\$ 0,00	0%	\$ 948.429,75	4%	\$ 0,00	\$ 0,00	#¡DIV/0!
\$ 0,00	0%	\$ 804.859,50	4%	\$ 0,00	\$ 0,00	#¡DIV/0!
\$ 0,00	0%	\$ 752.685,95	4%	\$ 0,00	\$ 0,00	#¡DIV/0!
\$ 0,00	0%	\$ 710.479,34	4%	\$ 0,00	\$ 0,00	#¡DIV/0!
\$ 0,00	0%	\$ 1.223.966,94	4%	\$ 0,00	\$ 0,00	#¡DIV/0!
\$ 0,00	0%	\$ 1.470.388,43	4%	\$ 0,00	\$ 0,00	#¡DIV/0!
\$ 0,00	0%	\$ 2.055.518,18	4%	\$ 0,00	\$ 0,00	#¡DIV/0!
\$ 0,00	0%	\$ 2.003.008,26	3%	\$ 0,00	\$ 0,00	#¡DIV/0!
\$ 0,00	0%	\$ 504.842,98	4%	\$ 0,00	\$ 0,00	#¡DIV/0!
\$ 0,00	0%	\$ 403.603,31	4%	\$ 0,00	\$ 0,00	#¡DIV/0!
\$ 0,00	0%	\$ 12.757.113,22	47%	\$ 0,00	\$ 0,00	#¡DIV/0!
0%		4%		0%	#¡DIV/0!	
\$ 0,00		\$ 1.063.092,77		\$ 0,00	#¡DIV/0!	

\$ 0,00	\$ 35.436,43	\$ 0,00	#DIV/0!






x1						
Tarjeta	%		%	Total \$	Efectivo	%
\$ 0,00	#¡DIV/0!	\$ 0,00	#¡DIV/0!	\$ 0,00	\$ 0,00	#¡DIV/0!
\$ 0,00	#¡DIV/0!	\$ 0,00	#¡DIV/0!	\$ 0,00	\$ 0,00	#¡DIV/0!
\$ 0,00	#¡DIV/0!	\$ 0,00	#¡DIV/0!	\$ 0,00	\$ 0,00	#¡DIV/0!
\$ 0,00	#¡DIV/0!	\$ 0,00	#¡DIV/0!	\$ 0,00	\$ 0,00	#¡DIV/0!
\$ 0,00	#¡DIV/0!	\$ 0,00	#¡DIV/0!	\$ 0,00	\$ 0,00	#¡DIV/0!
\$ 0,00	#¡DIV/0!	\$ 0,00	#¡DIV/0!	\$ 0,00	\$ 0,00	#¡DIV/0!
\$ 0,00	#¡DIV/0!	\$ 0,00	#¡DIV/0!	\$ 0,00	\$ 0,00	#¡DIV/0!
\$ 0,00	#¡DIV/0!	\$ 0,00	#¡DIV/0!	\$ 0,00	\$ 0,00	#¡DIV/0!
\$ 0,00	#¡DIV/0!	\$ 0,00	#¡DIV/0!	\$ 0,00	\$ 0,00	#¡DIV/0!
\$ 0,00	#¡DIV/0!	\$ 0,00	#¡DIV/0!	\$ 0,00	\$ 0,00	#¡DIV/0!
\$ 0,00	#¡DIV/0!	\$ 0,00	#¡DIV/0!	\$ 0,00	\$ 0,00	#¡DIV/0!
\$ 0,00	#¡DIV/0!	\$ 0,00	#¡DIV/0!	\$ 0,00	\$ 0,00	#¡DIV/0!
\$ 0,00	#¡DIV/0!	\$ 0,00	#¡DIV/0!	\$ 0,00	\$ 0,00	#¡DIV/0!
\$ 0,00	#¡DIV/0!	\$ 0,00	#¡DIV/0!	\$ 0,00	\$ 0,00	#¡DIV/0!
\$ 0,00	#¡DIV/0!	\$ 0,00	#¡DIV/0!	\$ 0,00	\$ 0,00	#¡DIV/0!
\$ 0,00	#¡DIV/0!	\$ 0,00	#¡DIV/0!	\$ 0,00	\$ 0,00	#¡DIV/0!
#¡DIV/0!		#¡DIV/0!		0%	#¡DIV/0!	
#¡DIV/0!		#¡DIV/0!		\$ 0,00	#¡DIV/0!	

#DIV/0!

#DIV/0!

\$ 0,00

#DIV/0!






x2						
Tarjeta	%		%	Total \$	Efectivo	%
\$ 0,00	#iDIV/0!	\$ 0,00	#iDIV/0!	\$ 0,00	\$ 0,00	#iDIV/0!
\$ 0,00	#iDIV/0!	\$ 0,00	#iDIV/0!	\$ 0,00	\$ 0,00	#iDIV/0!
\$ 0,00	#iDIV/0!	\$ 0,00	#iDIV/0!	\$ 0,00	\$ 0,00	#iDIV/0!
\$ 0,00	#iDIV/0!	\$ 0,00	#iDIV/0!	\$ 0,00	\$ 0,00	#iDIV/0!
\$ 0,00	#iDIV/0!	\$ 0,00	#iDIV/0!	\$ 0,00	\$ 0,00	#iDIV/0!
\$ 0,00	#iDIV/0!	\$ 0,00	#iDIV/0!	\$ 0,00	\$ 0,00	#iDIV/0!
\$ 0,00	#iDIV/0!	\$ 0,00	#iDIV/0!	\$ 0,00	\$ 0,00	#iDIV/0!
\$ 0,00	#iDIV/0!	\$ 0,00	#iDIV/0!	\$ 0,00	\$ 0,00	#iDIV/0!
\$ 0,00	#iDIV/0!	\$ 0,00	#iDIV/0!	\$ 0,00	\$ 0,00	#iDIV/0!
\$ 0,00	#iDIV/0!	\$ 0,00	#iDIV/0!	\$ 0,00	\$ 0,00	#iDIV/0!
\$ 0,00	#iDIV/0!	\$ 0,00	#iDIV/0!	\$ 0,00	\$ 0,00	#iDIV/0!
\$ 0,00	#iDIV/0!	\$ 0,00	#iDIV/0!	\$ 0,00	\$ 0,00	#iDIV/0!
\$ 0,00	#iDIV/0!	\$ 0,00	#iDIV/0!	\$ 0,00	\$ 0,00	#iDIV/0!
\$ 0,00	#iDIV/0!	\$ 0,00	#iDIV/0!	\$ 0,00	\$ 0,00	#iDIV/0!
\$ 0,00	#iDIV/0!	\$ 0,00	#iDIV/0!	\$ 0,00	\$ 0,00	#iDIV/0!
\$ 0,00	#iDIV/0!	\$ 0,00	#iDIV/0!	\$ 0,00	\$ 0,00	#iDIV/0!
#iDIV/0!		#iDIV/0!		0%	#iDIV/0!	
#iDIV/0!		#iDIV/0!		\$ 0,00	#iDIV/0!	

#DIV/0!


#DIV/0!

\$ 0,00

#DIV/0!






x3						
Tarjeta	%		%	Total \$	Efectivo	%
\$ 0,00	#¡DIV/0!	\$ 0,00	#¡DIV/0!	\$ 0,00	\$ 0,00	#¡DIV/0!
\$ 0,00	#¡DIV/0!	\$ 0,00	#¡DIV/0!	\$ 0,00	\$ 0,00	#¡DIV/0!
\$ 0,00	#¡DIV/0!	\$ 0,00	#¡DIV/0!	\$ 0,00	\$ 0,00	#¡DIV/0!
\$ 0,00	#¡DIV/0!	\$ 0,00	#¡DIV/0!	\$ 0,00	\$ 0,00	#¡DIV/0!
\$ 0,00	#¡DIV/0!	\$ 0,00	#¡DIV/0!	\$ 0,00	\$ 0,00	#¡DIV/0!
\$ 0,00	#¡DIV/0!	\$ 0,00	#¡DIV/0!	\$ 0,00	\$ 0,00	#¡DIV/0!
\$ 0,00	#¡DIV/0!	\$ 0,00	#¡DIV/0!	\$ 0,00	\$ 0,00	#¡DIV/0!
\$ 0,00	#¡DIV/0!	\$ 0,00	#¡DIV/0!	\$ 0,00	\$ 0,00	#¡DIV/0!
\$ 0,00	#¡DIV/0!	\$ 0,00	#¡DIV/0!	\$ 0,00	\$ 0,00	#¡DIV/0!
\$ 0,00	#¡DIV/0!	\$ 0,00	#¡DIV/0!	\$ 0,00	\$ 0,00	#¡DIV/0!
\$ 0,00	#¡DIV/0!	\$ 0,00	#¡DIV/0!	\$ 0,00	\$ 0,00	#¡DIV/0!
\$ 0,00	#¡DIV/0!	\$ 0,00	#¡DIV/0!	\$ 0,00	\$ 0,00	#¡DIV/0!
\$ 0,00	#¡DIV/0!	\$ 0,00	#¡DIV/0!	\$ 0,00	\$ 0,00	#¡DIV/0!
\$ 0,00	#¡DIV/0!	\$ 0,00	#¡DIV/0!	\$ 0,00	\$ 0,00	#¡DIV/0!
\$ 0,00	#¡DIV/0!	\$ 0,00	#¡DIV/0!	\$ 0,00	\$ 0,00	#¡DIV/0!
\$ 0,00	#¡DIV/0!	\$ 0,00	#¡DIV/0!	\$ 0,00	\$ 0,00	#¡DIV/0!
#¡DIV/0!		#¡DIV/0!		0%	#¡DIV/0!	
#¡DIV/0!		#¡DIV/0!		\$ 0,00	#¡DIV/0!	


#DIV/0!

#DIV/0!

\$ 0,00

#DIV/0!






x4						
Tarjeta	%		%	Total \$	Efectivo	%
\$ 0,00	#¡DIV/0!	\$ 0,00	#¡DIV/0!	\$ 0,00	\$ 0,00	#¡DIV/0!
\$ 0,00	#¡DIV/0!	\$ 0,00	#¡DIV/0!	\$ 0,00	\$ 0,00	#¡DIV/0!
\$ 0,00	#¡DIV/0!	\$ 0,00	#¡DIV/0!	\$ 0,00	\$ 0,00	#¡DIV/0!
\$ 0,00	#¡DIV/0!	\$ 0,00	#¡DIV/0!	\$ 0,00	\$ 0,00	#¡DIV/0!
\$ 0,00	#¡DIV/0!	\$ 0,00	#¡DIV/0!	\$ 0,00	\$ 0,00	#¡DIV/0!
\$ 0,00	#¡DIV/0!	\$ 0,00	#¡DIV/0!	\$ 0,00	\$ 0,00	#¡DIV/0!
\$ 0,00	#¡DIV/0!	\$ 0,00	#¡DIV/0!	\$ 0,00	\$ 0,00	#¡DIV/0!
\$ 0,00	#¡DIV/0!	\$ 0,00	#¡DIV/0!	\$ 0,00	\$ 0,00	#¡DIV/0!
\$ 0,00	#¡DIV/0!	\$ 0,00	#¡DIV/0!	\$ 0,00	\$ 0,00	#¡DIV/0!
\$ 0,00	#¡DIV/0!	\$ 0,00	#¡DIV/0!	\$ 0,00	\$ 0,00	#¡DIV/0!
\$ 0,00	#¡DIV/0!	\$ 0,00	#¡DIV/0!	\$ 0,00	\$ 0,00	#¡DIV/0!
\$ 0,00	#¡DIV/0!	\$ 0,00	#¡DIV/0!	\$ 0,00	\$ 0,00	#¡DIV/0!
\$ 0,00	#¡DIV/0!	\$ 0,00	#¡DIV/0!	\$ 0,00	\$ 0,00	#¡DIV/0!
\$ 0,00	#¡DIV/0!	\$ 0,00	#¡DIV/0!	\$ 0,00	\$ 0,00	#¡DIV/0!
\$ 0,00	#¡DIV/0!	\$ 0,00	#¡DIV/0!	\$ 0,00	\$ 0,00	#¡DIV/0!
\$ 0,00	#¡DIV/0!	\$ 0,00	#¡DIV/0!	\$ 0,00	\$ 0,00	#¡DIV/0!
#¡DIV/0!		#¡DIV/0!		0%	#¡DIV/0!	
#¡DIV/0!		#¡DIV/0!		\$ 0,00	#¡DIV/0!	


#DIV/0!

#DIV/0!

\$ 0,00

#DIV/0!






x5						
Tarjeta	%		%	Total \$	Efectivo	%
\$ 0,00	#¡DIV/0!	\$ 0,00	#¡DIV/0!	\$ 0,00	\$ 0,00	#¡DIV/0!
\$ 0,00	#¡DIV/0!	\$ 0,00	#¡DIV/0!	\$ 0,00	\$ 0,00	#¡DIV/0!
\$ 0,00	#¡DIV/0!	\$ 0,00	#¡DIV/0!	\$ 0,00	\$ 0,00	#¡DIV/0!
\$ 0,00	#¡DIV/0!	\$ 0,00	#¡DIV/0!	\$ 0,00	\$ 0,00	#¡DIV/0!
\$ 0,00	#¡DIV/0!	\$ 0,00	#¡DIV/0!	\$ 0,00	\$ 0,00	#¡DIV/0!
\$ 0,00	#¡DIV/0!	\$ 0,00	#¡DIV/0!	\$ 0,00	\$ 0,00	#¡DIV/0!
\$ 0,00	#¡DIV/0!	\$ 0,00	#¡DIV/0!	\$ 0,00	\$ 0,00	#¡DIV/0!
\$ 0,00	#¡DIV/0!	\$ 0,00	#¡DIV/0!	\$ 0,00	\$ 0,00	#¡DIV/0!
\$ 0,00	#¡DIV/0!	\$ 0,00	#¡DIV/0!	\$ 0,00	\$ 0,00	#¡DIV/0!
\$ 0,00	#¡DIV/0!	\$ 0,00	#¡DIV/0!	\$ 0,00	\$ 0,00	#¡DIV/0!
\$ 0,00	#¡DIV/0!	\$ 0,00	#¡DIV/0!	\$ 0,00	\$ 0,00	#¡DIV/0!
\$ 0,00	#¡DIV/0!	\$ 0,00	#¡DIV/0!	\$ 0,00	\$ 0,00	#¡DIV/0!
\$ 0,00	#¡DIV/0!	\$ 0,00	#¡DIV/0!	\$ 0,00	\$ 0,00	#¡DIV/0!
\$ 0,00	#¡DIV/0!	\$ 0,00	#¡DIV/0!	\$ 0,00	\$ 0,00	#¡DIV/0!
\$ 0,00	#¡DIV/0!	\$ 0,00	#¡DIV/0!	\$ 0,00	\$ 0,00	#¡DIV/0!
\$ 0,00	#¡DIV/0!	\$ 0,00	#¡DIV/0!	\$ 0,00	\$ 0,00	#¡DIV/0!
#¡DIV/0!		#¡DIV/0!		0%	#¡DIV/0!	
#¡DIV/0!		#¡DIV/0!		\$ 0,00	#¡DIV/0!	


#DIV/0!

#DIV/0!

\$ 0,00

#DIV/0!



x6			
Tarjeta	%		%
\$ 0,00	#¡DIV/0!	\$ 0,00	#¡DIV/0!
\$ 0,00	#¡DIV/0!	\$ 0,00	#¡DIV/0!
\$ 0,00	#¡DIV/0!	\$ 0,00	#¡DIV/0!
\$ 0,00	#¡DIV/0!	\$ 0,00	#¡DIV/0!
\$ 0,00	#¡DIV/0!	\$ 0,00	#¡DIV/0!
\$ 0,00	#¡DIV/0!	\$ 0,00	#¡DIV/0!
\$ 0,00	#¡DIV/0!	\$ 0,00	#¡DIV/0!
\$ 0,00	#¡DIV/0!	\$ 0,00	#¡DIV/0!
\$ 0,00	#¡DIV/0!	\$ 0,00	#¡DIV/0!
\$ 0,00	#¡DIV/0!	\$ 0,00	#¡DIV/0!
\$ 0,00	#¡DIV/0!	\$ 0,00	#¡DIV/0!
\$ 0,00	#¡DIV/0!	\$ 0,00	#¡DIV/0!
\$ 0,00	#¡DIV/0!	\$ 0,00	#¡DIV/0!
\$ 0,00	#¡DIV/0!	\$ 0,00	#¡DIV/0!
\$ 0,00	#¡DIV/0!	\$ 0,00	#¡DIV/0!
#¡DIV/0!		#¡DIV/0!	
#¡DIV/0!		#¡DIV/0!	

#iDIV/0!

#iDIV/0!

