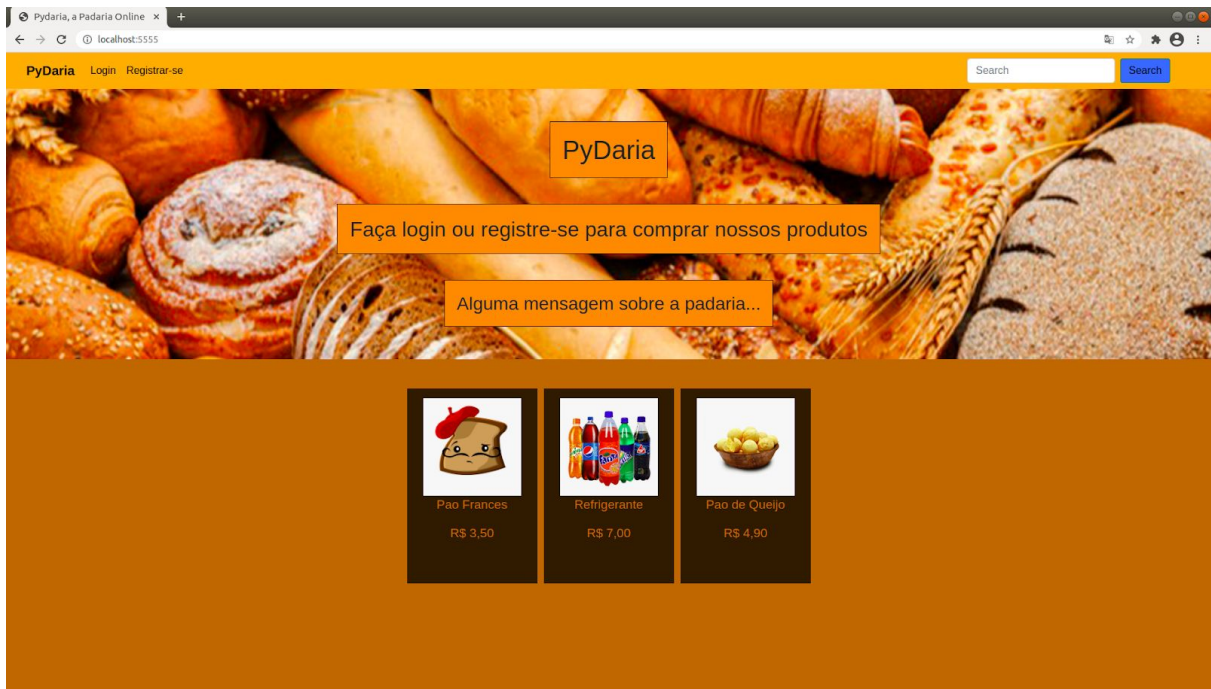


Smoke test PyDaria

1: Com o servidor rodando de acordo com o arquivo README.txt presente na entrega, sua página inicial do site será assim:



2: Para criar uma conta, clique em “Registrar-se” no canto superior esquerdo. O resultado deverá ser uma tela do tipo:

A screenshot of the PyDaria registration page. The browser's address bar shows 'localhost:5555/signin'. The header is orange and includes 'PyDaria', a shopping cart icon, 'Carrinho', 'Login', and 'Registrar-se' links, along with a search bar. The main banner shows a row of different breads. Below the banner, the page is titled 'Cadastro' and contains a registration form with the following fields: 'Nome Completo', 'Email address', 'CPF', 'Telefone', and 'Senha'. Each field has a corresponding input box. At the bottom of the form is a blue button labeled 'Cadastrar'.

3: Preencha os campos com os seguintes dados:

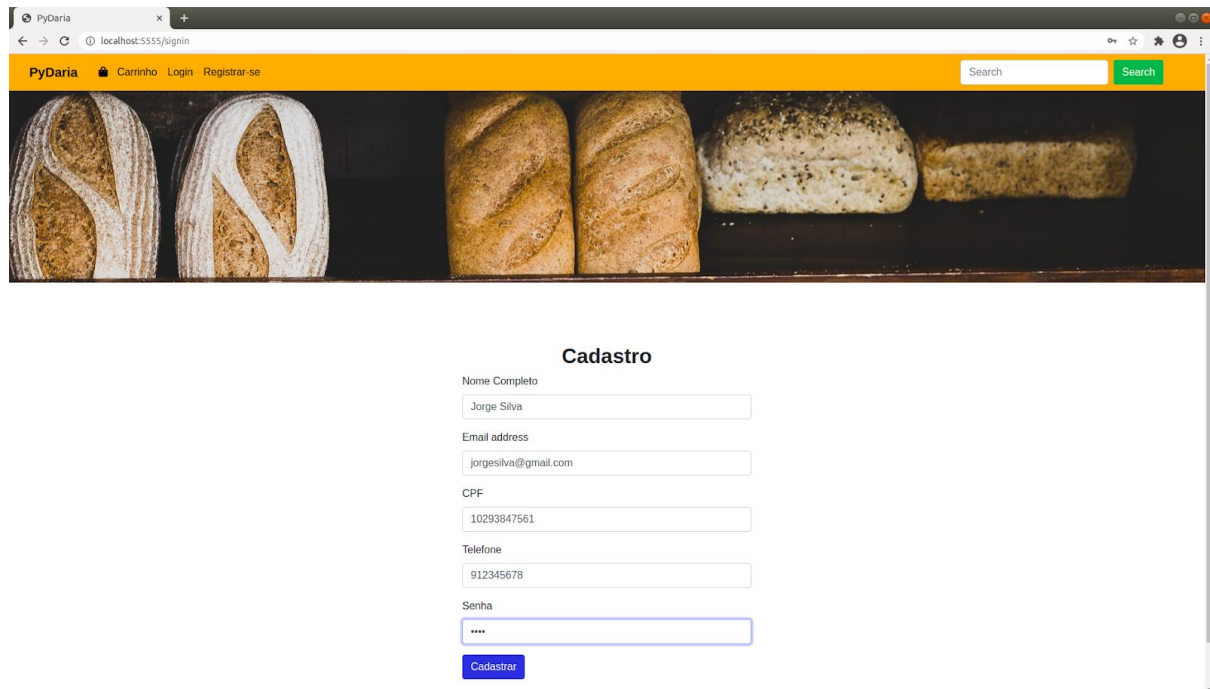
NOME COMPLETO = Jorge Silva

EMAIL ADDRESS = jorgesilva@gmail.com

CPF = 10293847561

TELEFONE = 912345678

SENHA = 1234



The screenshot shows a web browser window with the URL `localhost:5555/signin`. The page has an orange header with the logo 'PyDaria' and links for 'Carrinho', 'Login', and 'Registrar-se'. A search bar is also present. Below the header is a banner image of various breads. The main content area is titled 'Cadastro' and contains a registration form with the following fields:


- Nome Completo:
- Email address:
- CPF:
- Telefone:
- Senha:

At the bottom of the form is a blue button labeled 'Cadastrar'.

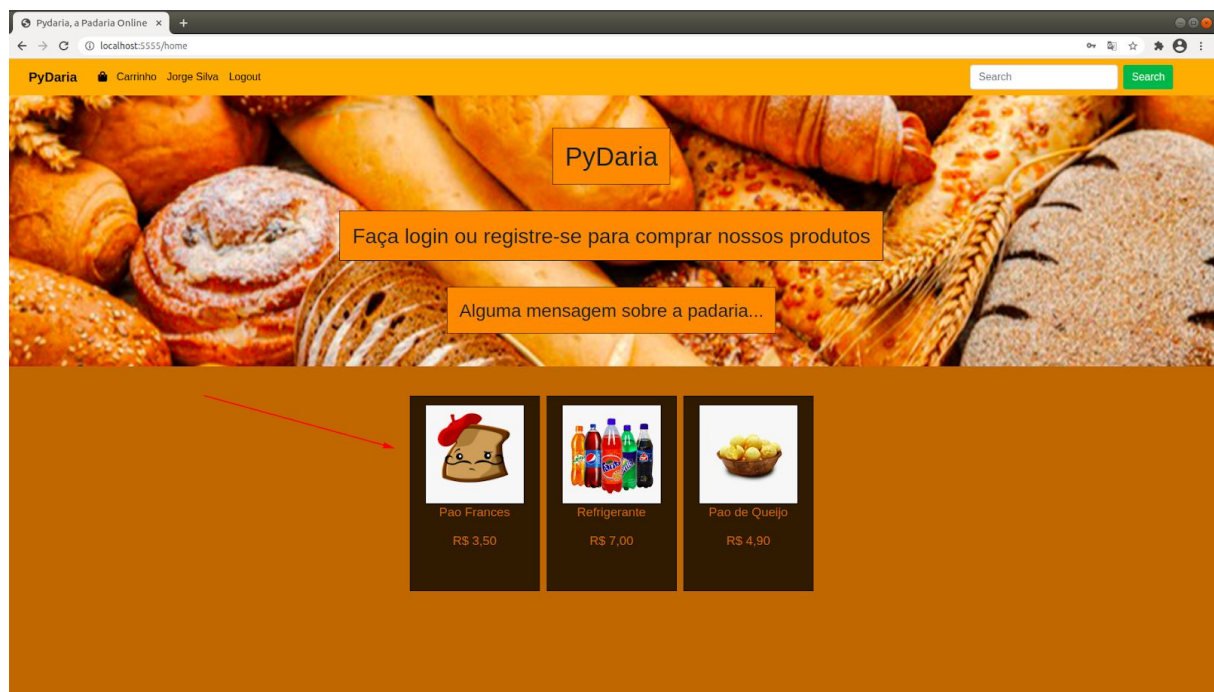
E clique em “cadastrar”.

4: Você agora foi redirecionado para a página de Login.

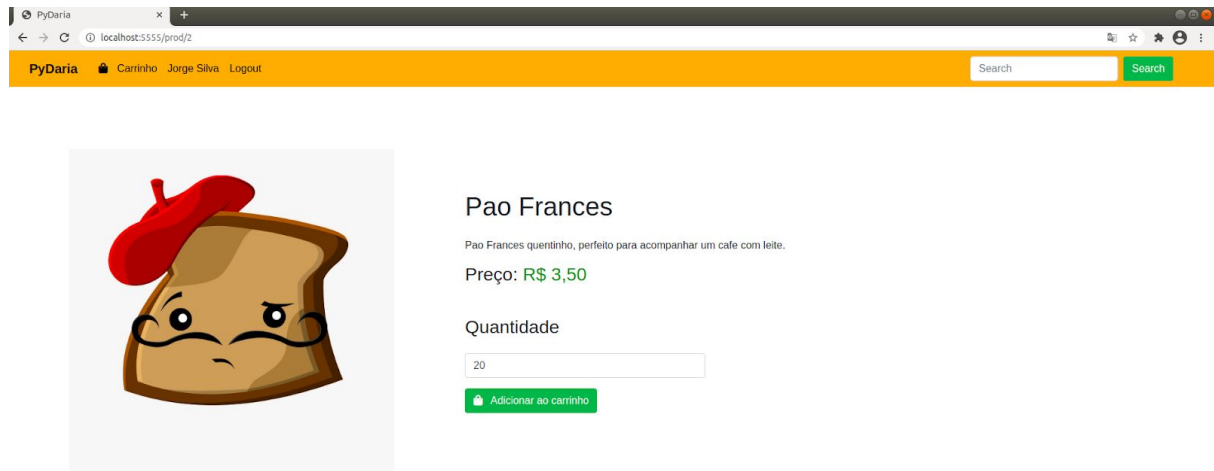
Preencha-a com o CPF e SENHA do passo 3 e clique em “Fazer Login”.



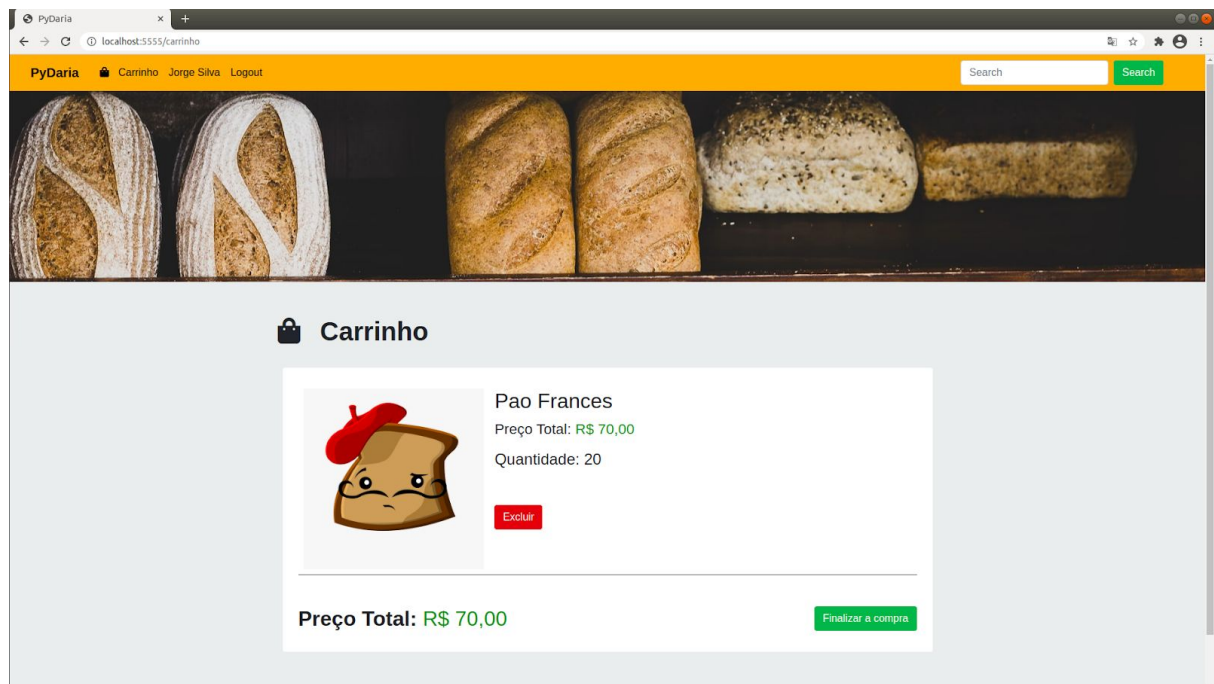
5: Agora, com login feito, clique na foto do primeiro produto, como a seta indica na figura abaixo:



6: Com a página do produto aberta, digite o número 20 no campo referente a quantidade e em seguida clique em “Adicionar ao Carrinho”.



7: Agora, com produtos em seu carrinho, clique em “Finalizar a compra” para finalizar sua compra.



Ao clicar em “Finalizar compra”, você não será redirecionado a nenhuma outra página mas sua compra estará completa.