

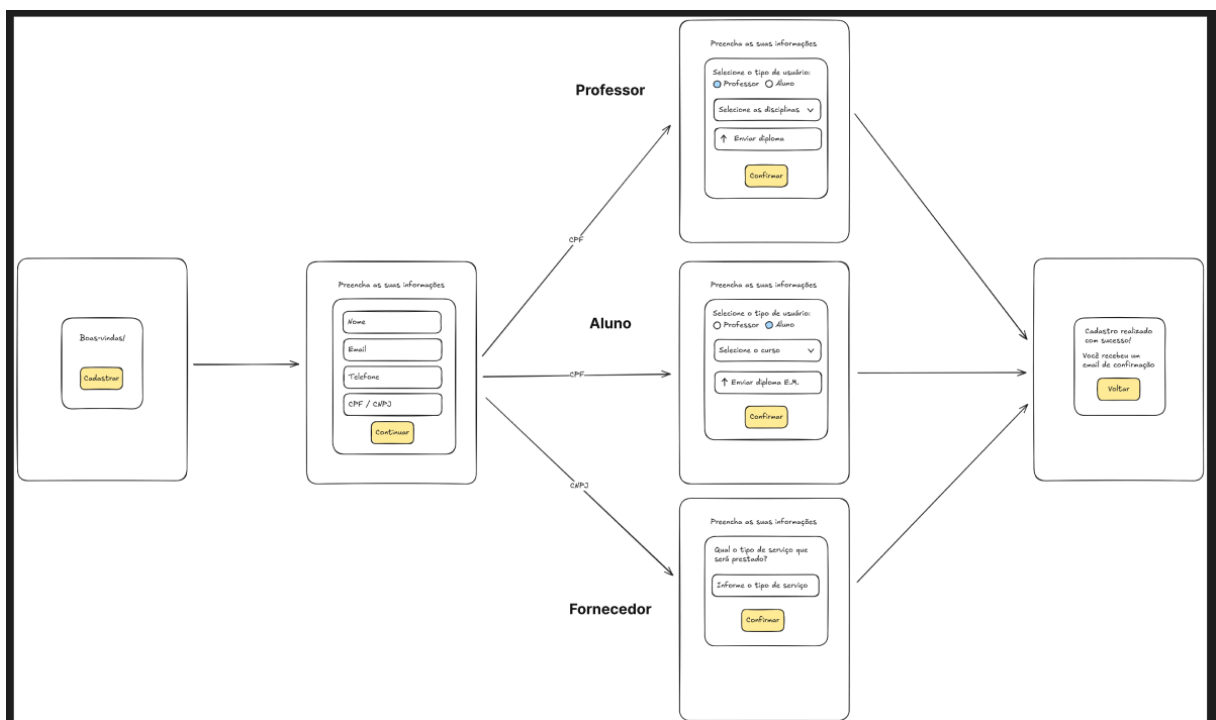
## 5. PROTÓTIPOS

Para prototipar as telas do projeto, foram analisados os casos de uso para entender as possíveis jornadas dos usuários dentro da aplicação. As jornadas, então, foram rascunhadas em um esqueleto da aplicação utilizando a ferramenta Excalidraw (ilustração 3). Após, foi utilizado o Figma para desenvolver os protótipos de cada jornada, incluindo as validações necessárias em cada etapa.

Link para o protótipo desenvolvido no Figma:

<<https://www.figma.com/design/hF6Qumy1BqxiQK9tT2HxZT/Projeto-Integrador--PI-?node-id=0-1&t=sD4js2QupqKqUeQx-1>>

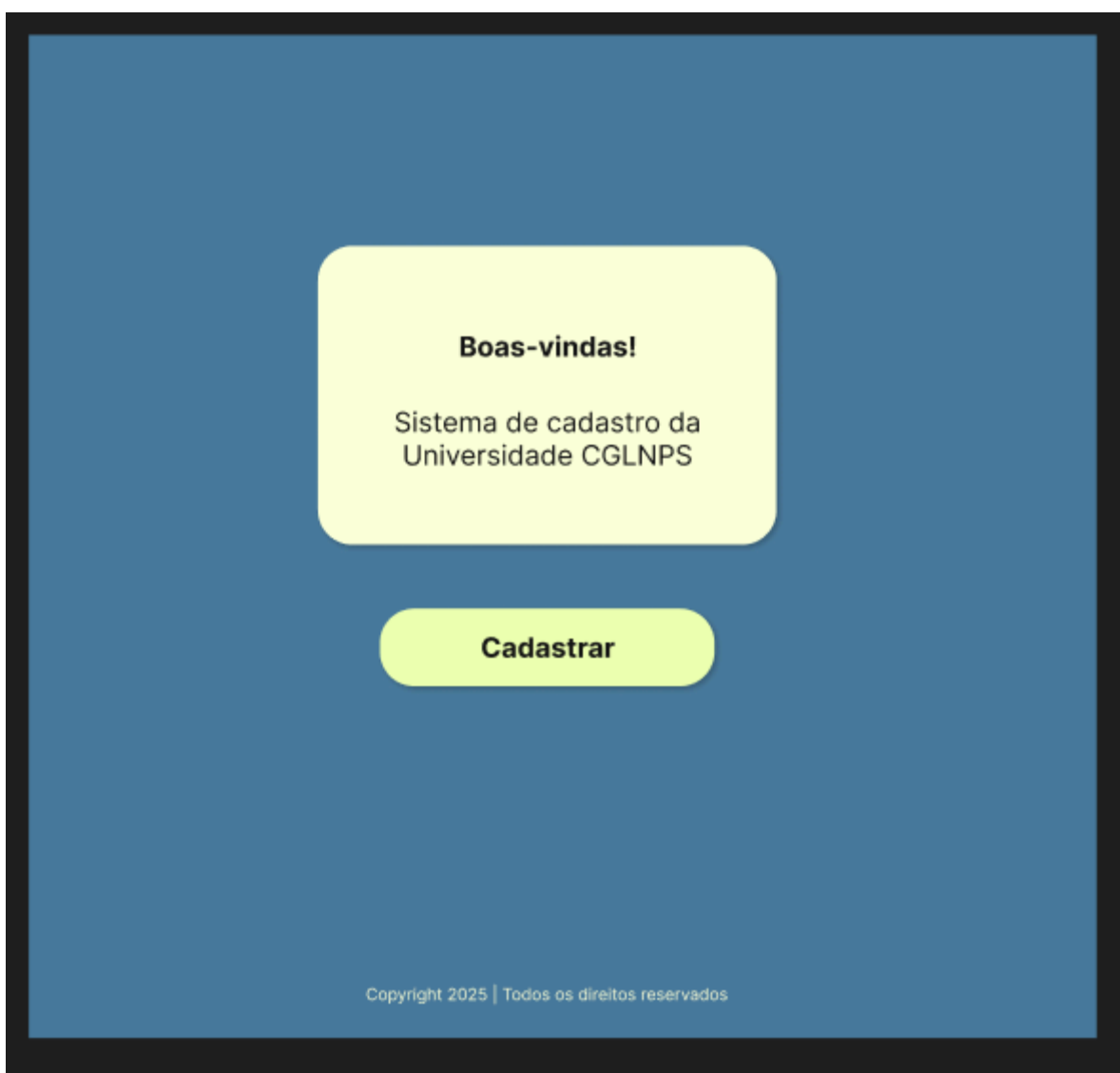
Ilustração 3 - Esqueleto da aplicação com as jornadas mapeadas



## 1. Tela inicial

Página inicial da aplicação, com mensagem de boas-vindas. Apresenta um botão para iniciar o cadastro.

Ilustração 4 - Tela inicial da aplicação



## 2. Cadastro de Pessoa

Tela para preenchimento das informações básicas do usuário: nome, email, telefone e um documento de identificação (CPF ou CNPJ). Nessa tela é validado o tipo de documento para permitir o redirecionamento para o cadastro de pessoa física ou jurídica.

Ilustração 5 - Tela de cadastro de informações básicas do usuário



A tela de cadastro de informações básicas do usuário apresenta um formulário centralizado em um fundo azul escuro. O formulário é um retângulo amarelo claro com cantos arredondados, contendo o título "Preencha suas informações" e quatro campos de entrada: "Nome", "Email", "Telefone" e "CPF / CNPJ". Abaixo do formulário, há dois botões arredondados: "Voltar" em amarelo claro e "Continuar" em verde claro. No rodapé da tela, há o texto "Copyright 2025 | Todos os direitos reservados".

**Preencha suas informações**

Nome

Email

Telefone

CPF / CNPJ


**Voltar** **Continuar**

Copyright 2025 | Todos os direitos reservados

## 2.1 Cadastro de Pessoa - CPF/CNPJ Não Informado

Mensagem de erro exibida caso o documento de identificação não tenha sido informado.

Ilustração 6 - Tela com erro de CPF/CNPJ não informado



A tela de cadastro de pessoa, intitulada "Preencha suas informações", apresenta um formulário com campos para Nome, Email, Telefone e CPF / CNPJ. O campo CPF / CNPJ está destacado com uma borda vermelha e uma mensagem de erro "CPF / CNPJ é obrigatório" em vermelho. Abaixo do formulário, há dois botões: "Voltar" (verde) e "Continuar" (verde). No rodapé, consta "Copyright 2025 | Todos os direitos reservados".

**Preencha suas informações**

Nome

Email

Telefone

CPF / CNPJ

CPF / CNPJ é obrigatório

**Voltar** **Continuar**

Copyright 2025 | Todos os direitos reservados

## 2.2 Cadastro de Pessoa - CPF ou CNPJ já cadastrado

Mensagem de erro exibida caso o documento de identificação informado já esteja em uso

Ilustração 7 - Tela com erro de CPF/CNPJ já cadastrado

A ilustração mostra uma interface de usuário para o cadastro de uma pessoa. O formulário é intitulado "Preencha suas informações" e contém quatro campos de entrada: "Nome", "Email", "Telefone" e "CPF / CNPJ". O campo "CPF / CNPJ" está destacado com uma borda vermelha e uma mensagem de erro "CPF / CNPJ em uso" exibida em vermelho logo abaixo dele. Abaixo do formulário, há dois botões: "Voltar" (em amarelo) e "Continuar" (em verde). No rodapé, há o texto "Copyright 2025 | Todos os direitos reservados".

**Preencha suas informações**

Nome

Email

Telefone

CPF / CNPJ

CPF / CNPJ em uso

**Voltar** **Continuar**

Copyright 2025 | Todos os direitos reservados

### 2.3 CPF/CNPJ Inválidos

Mensagem de erro exibida caso o documento de identificação informado não foi reconhecido.

Ilustração 8 - Tela com erro de CPF/CNPJ inválido



A tela de registro apresenta um formulário com o título "Preencha suas informações". O formulário contém quatro campos de entrada: "Nome", "Email", "Telefone" e "CPF / CNPJ". O campo "CPF / CNPJ" está destacado com uma borda vermelha e uma mensagem de erro "CPF / CNPJ inválidos" em vermelho. Abaixo do formulário, há dois botões: "Voltar" (em amarelo) e "Continuar" (em verde). No rodapé, há o texto "Copyright 2025 | Todos os direitos reservados".

**Preencha suas informações**

Nome

Email

Telefone

CPF / CNPJ

CPF / CNPJ inválidos

**Voltar** **Continuar**

Copyright 2025 | Todos os direitos reservados