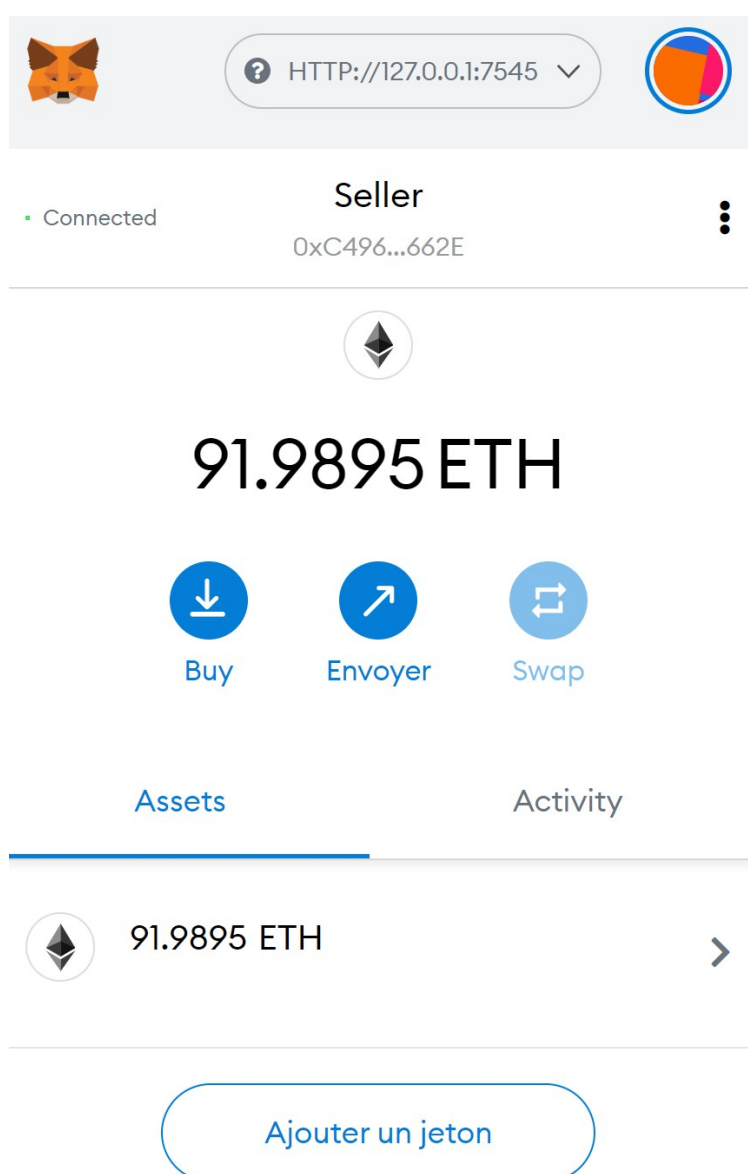


Documentation pour les utilisateurs

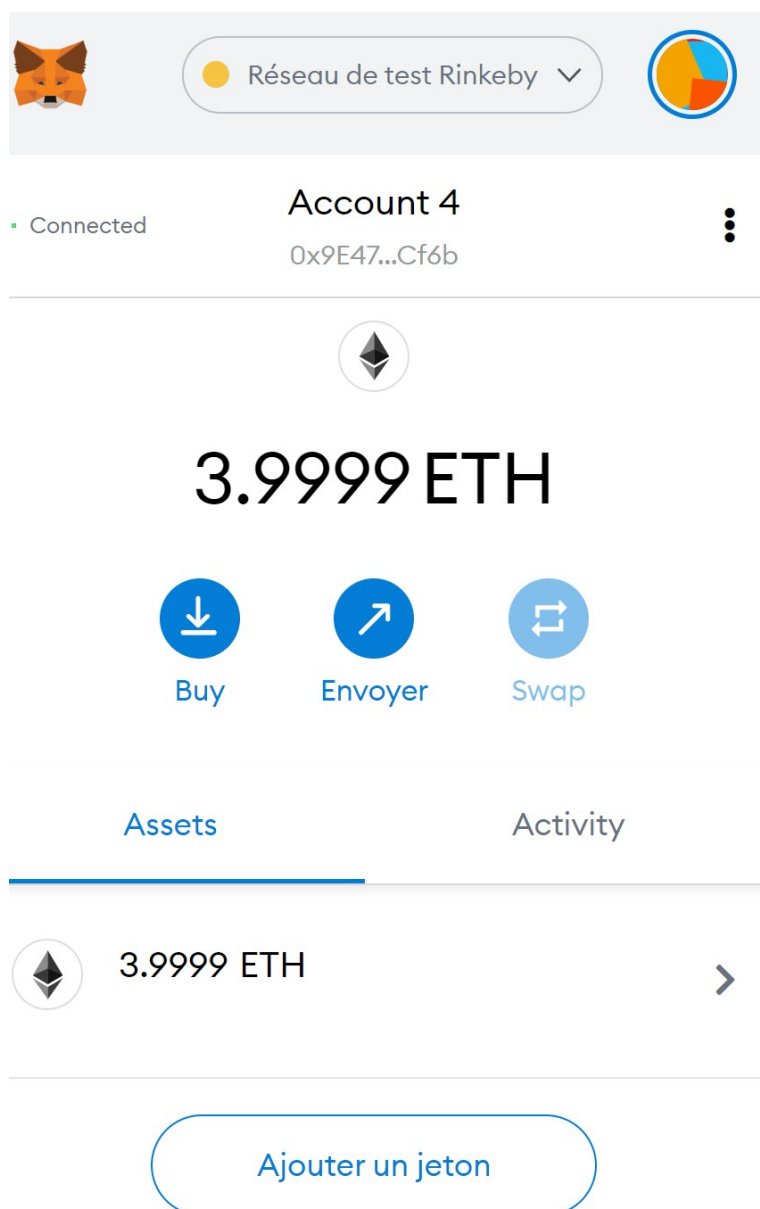
Qui sommes-nous ? Une entreprise spécialisée dans le développement de contrats intelligents

Ce que l'on vous propose ? Une application web permettant l'achat de billet de train et de voyage de façon dématérialisée.

La première étape sera de créer votre compte sur Metamask. Depuis l'interface web vous retrouverez l'adresse du compte connecté sur l'application.



Dans ce cas : Sur un réseau local




Dans ce cas : sur un réseau de test Rinkeby


Il sera possible pour l'utilisateur connecté de créer un jeton avec différents attributs : un nom, une description, un prix (en Ether), une ou plusieurs images.

Vous pouvez retrouver tous les jetons créés sur le contrat intelligent sur la page d'accueil.

Page d'accueil de l'application



rechercher

 Mon panier
0,0001 eth

[Acheter des cartes privilège](#) [Reserver un voyage](#) [Acheter des tickets](#)

Carte n° 179629

Carte
avantage
SÉNIOR

+60 ANS

10%
de réduction
sur tous vos voyages

29€
valable 1 an

Carte Avantage Senior

Carte n° 184623

Carte
avantage
ADULTE

27-59 ANS

25%
de réduction
sur tous vos voyages

39€
valable 1 an

Carte Avantage Adulte

Carte n° 163624

Carte
avantage
JEUNE

12-27 ANS

50%
de réduction
sur tous vos voyages

49€
valable 1 an

Carte Avantage Jeune

Description

Avec la carte Avantage Senior, bénéficiez 10% de reduction sur Tous les trajets de dernière minute et même en période de grands départs !

0,0002 eth

▼

Ajouter au panier

Description

Avec la carte Avantage Adulte, bénéficiez 25% de reduction sur tous les trajets de dernière minute et même en période de grands départs !

0,00005 eth

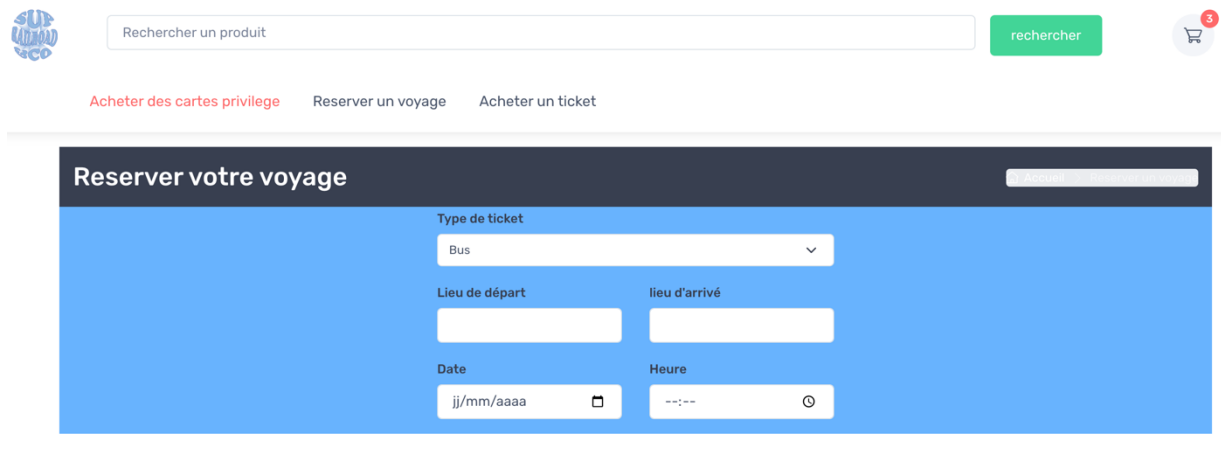
Description

Avec la carte Avantage Jeune, bénéficiez 50% de reduction sur tous les trajets de dernière minute et même en période de grands départs !!

0,00003 eth

Dans l'exemple sur l'image ci-dessus les cartes privilèges peuvent être achetées par les utilisateurs afin d'obtenir des réductions à l'année sur leurs tickets/billets de transport.

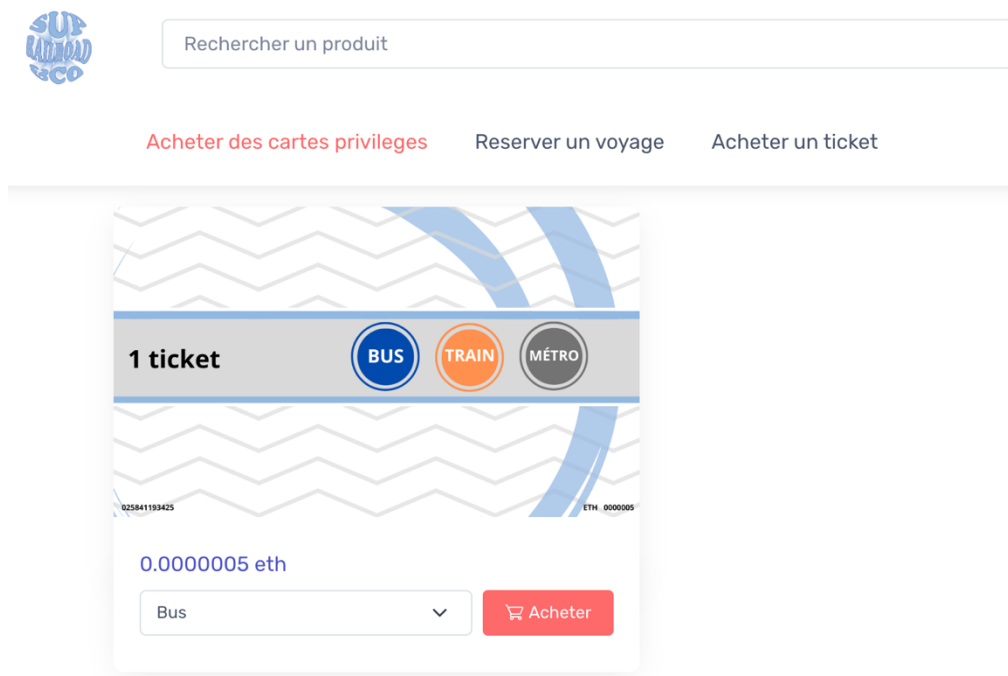
Réservation de voyage



The screenshot shows the top navigation bar with the 'SUP' logo, a search bar with the placeholder 'Rechercher un produit', a green 'rechercher' button, and a shopping cart icon with a red '3' badge. Below the navigation bar are three links: 'Acheter des cartes privilege' (highlighted in red), 'Reserver un voyage', and 'Acheter un ticket'. The main content area is titled 'Reserver votre voyage' and contains a form with the following fields: 'Type de ticket' (a dropdown menu currently showing 'Bus'), 'Lieu de départ' (a text input field), 'Lieu d'arrivée' (a text input field), 'Date' (a date picker showing 'jj/mm/aaaa'), and 'Heure' (a time picker showing '--:--').

Ce formulaire permet à l'utilisateur de réserver son voyage. Il pourra donc choisir son billet en fonction de ses dates de voyages et des disponibilités des trains.

Acheter des tickets



The screenshot shows the top navigation bar with the 'SUP' logo, a search bar with the placeholder 'Rechercher un produit', and three links: 'Acheter des cartes privileges' (highlighted in red), 'Reserver un voyage', and 'Acheter un ticket'. The main content area displays a ticket card with a blue and white wavy pattern. The card features the text '1 ticket' and three circular icons for 'BUS' (blue), 'TRAIN' (orange), and 'MÉTRO' (grey). Below the icons, the card shows the number '025841193425' and 'ETH 0000005'. The price '0.0000005 eth' is displayed in blue. At the bottom of the card, there is a dropdown menu currently showing 'Bus' and a red 'Acheter' button with a shopping cart icon.

Cet interface permet à l'utilisateur de choisir son moyen de transport et acheter son ticket.