



# Общий обзор продаж и товарных позиций

Общий доход

2,24 МЛН

Количество заказов по времени

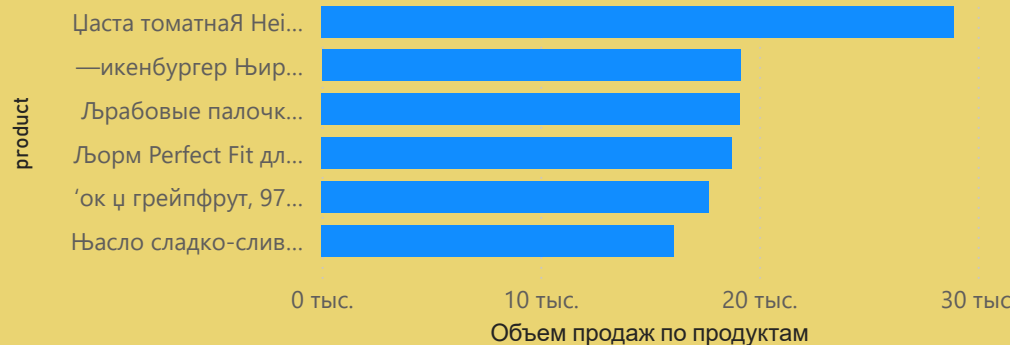
8 ТЫС.

Средний размер заказа

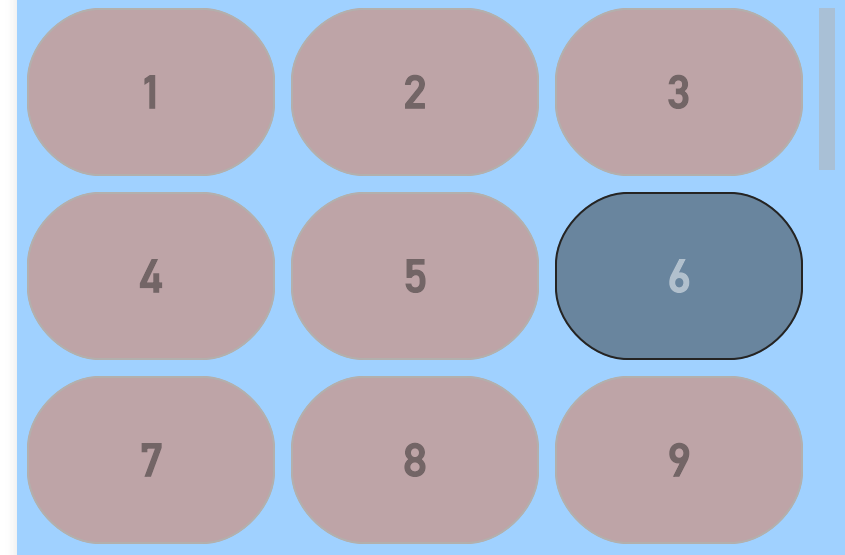
276,38



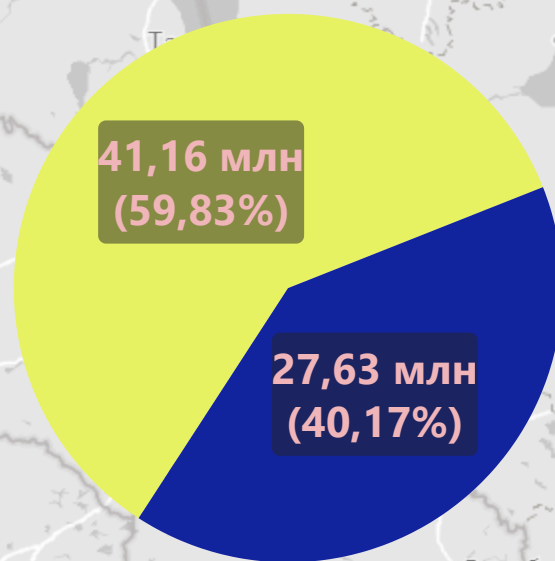
## Объем продаж по продуктам



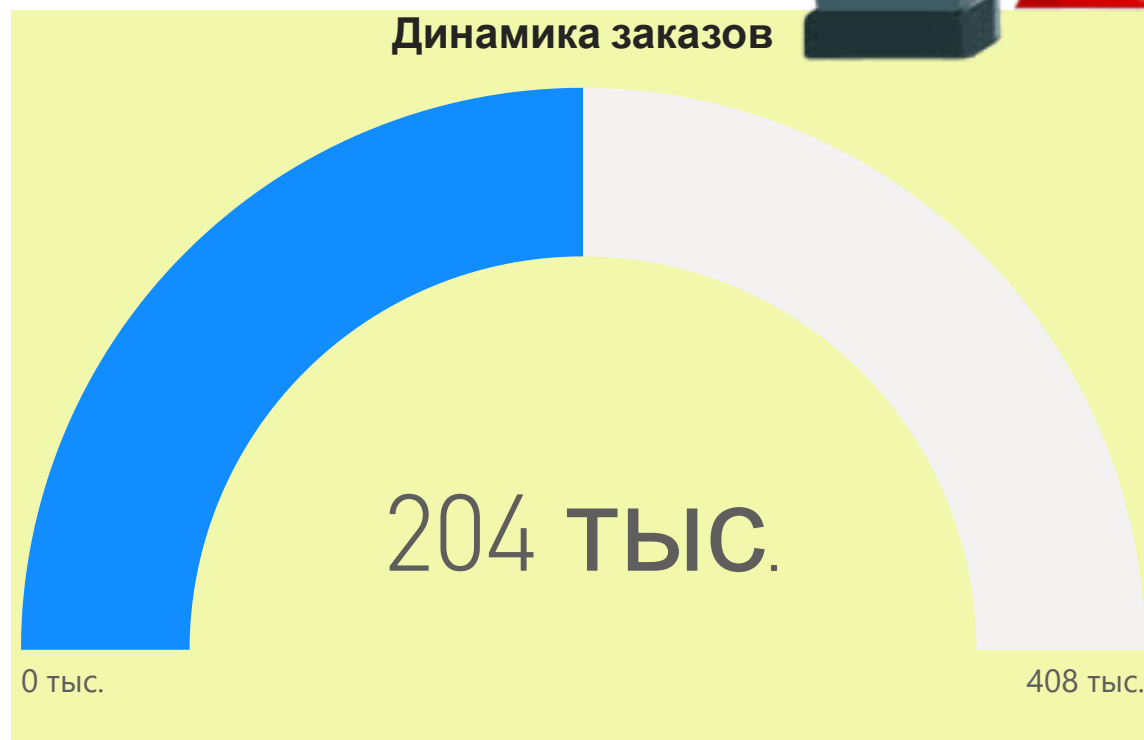
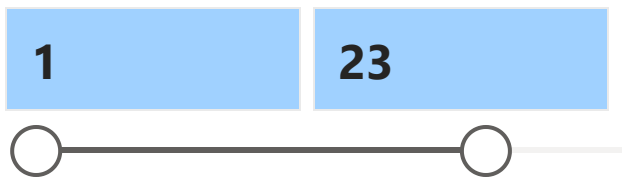
DAY



## Объем продаж по городам



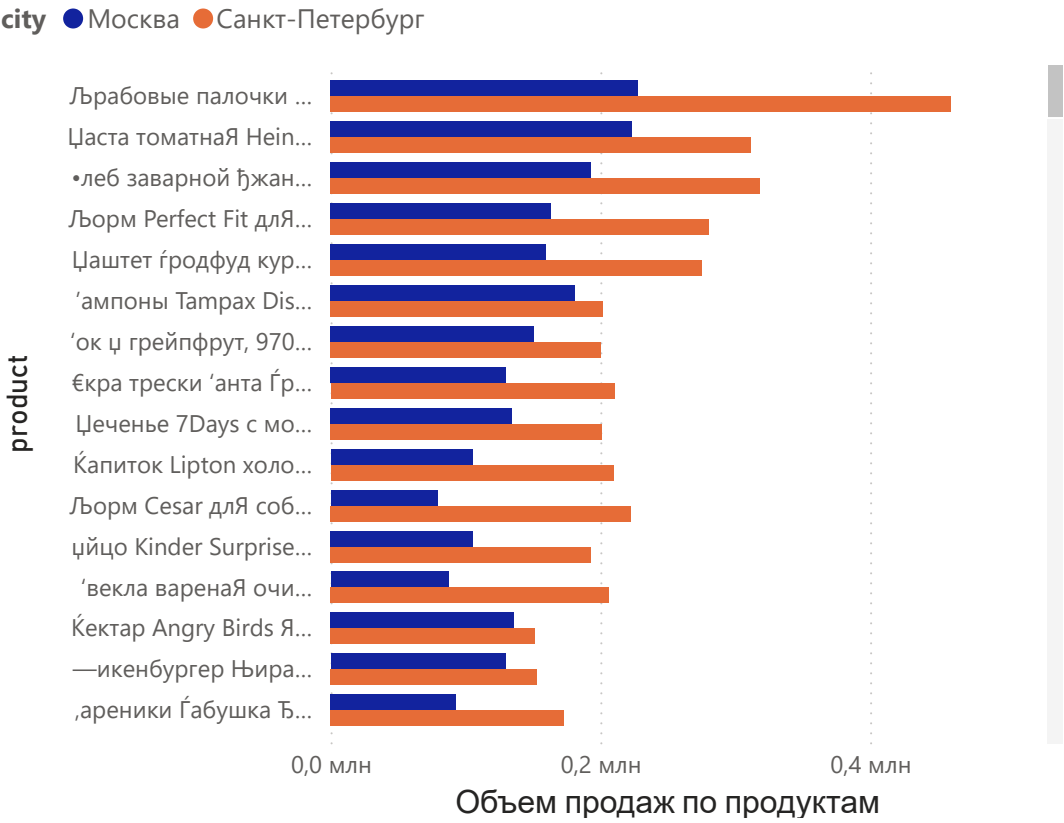
city ● Санкт-Петербург ● Москва



category	Количество product
Безалкогольные напитки	215
Молочная продукция	186
Фрукты	147
Кондитерские изделия	118
Кондитерские изделия	111
Замороженная продукция	107
Овощи	83
Хлеб и хлебобулочные изделия	74
Продукция для животных	74
Гастрономия	70
Сыры	69
Напитки	65
Ход и гигиена	62
Фрукты	57
Детское питание	52
Консервированные продукты	41
Бытовая химия	32
Чай	26
Рыбная гастрономия	26
Мясо	26
Шоколад, кофе	21
Птица	20
Всего	1733

**Выводы:**  
"Подробный анализ позволяет точно оценить текущие тренды и выделить продукты с высоким потенциалом роста."  
"Данный отчет поможет более эффективно планировать маркетинговые кампании и управление запасами."

Самые продаваемые товары по городам



Объем продаж по продуктам, Средний размер заказа и Объем продаж по складам по city и month

