

1. บทนำ (Introduction)

1.1 ภาพรวมของระบบ (System overview)

Workshop Registration เป็นเว็บไซต์ที่ใช้สำหรับลงทะเบียนเพื่อเข้าร่วมอบรมเชิงปฏิบัติการ ผู้ใช้จะต้องกรอกข้อมูล ชื่อ-นามสกุล ต้นสังกัด (Optional) อีเมล และเบอร์โทรศัพท์ที่ติดต่อได้ จึงจะสามารถลงทะเบียนได้สำเร็จ

1.2 วัตถุประสงค์ในการทดสอบ (Purpose of Test)

เพื่อทดสอบการทำงานของส่วนของการลงทะเบียนเข้าร่วมอบรมเชิงปฏิบัติการ (Workshop Registration) ว่า สามารถดำเนินการลงทะเบียน และตรวจสอบความถูกต้องข้อมูลก่อนที่จะดำเนินการตามขั้นตอนต่อไปได้อย่างถูกต้อง

2. วิธีการทดสอบและกระบวนการทดสอบ (Test methodology and test process)

ผู้ทดสอบทำการทดสอบระดับ User acceptance test (UAT) ด้วยวิธีการทดสอบแบบอัตโนมัติ (Automated test) และตรวจสอบการทำงานของส่วนงานลงทะเบียนเข้าร่วมงาน ในกรณีดังต่อไปนี้

- (1) ผู้ใช้ต้องกรอกชื่อ-นามสกุล อีเมล เบอร์โทรศัพท์ให้ครบถ้วน
- (2) ข้อมูลต้นสังกัดจะกรอกหรือไม่กรอกก็ได้
- (3) ฟอรัมของเบอร์โทรศัพท์ที่อนุญาตให้กรอกคือ XXX-XXX-XXXX, XXX.XXX.XXXX หรือ XXX XXX XXXX อย่างใดอย่างหนึ่งเท่านั้น โดยที่ X เป็นตัวเลข 0-9

และใช้กระบวนการทดสอบทั้งสองกรณีมีขั้นตอนการดำเนินงานดังต่อไปนี้

- (1) เปิดเว็บไซต์
- (2) กรอกข้อมูล
- (3) กดปุ่มลงทะเบียน
- (4) แสดงผลลัพธ์
- (5) ปิดเว็บไซต์

3. สภาพแวดล้อมในการทดสอบ (Testing Environment)

3.1 ฮาร์ดแวร์ (Hardware)

Laptop

CPU : AMD Ryzen

3.2 ซอฟต์แวร์ (Software)

Operating System : Windows 11

Web Browser : Google Chrome

Programming Language : Python 3.11

Test Automation Tool : Robot Framework 7.4.1

Test Library : SeleniumLibrary

3.3 ผู้ทดสอบ (Human)

กิตติกร เสวกวิหारी 663380587-5

4. รายละเอียดการทดสอบ (Test scenario and test design)

4.1 คำอธิบาย (Description)

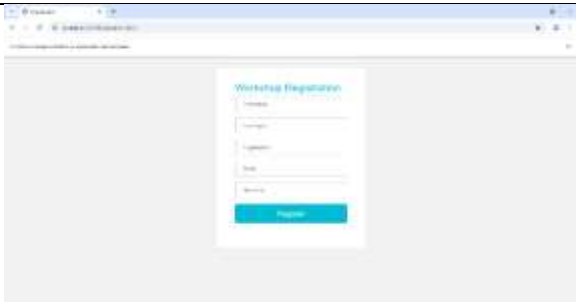



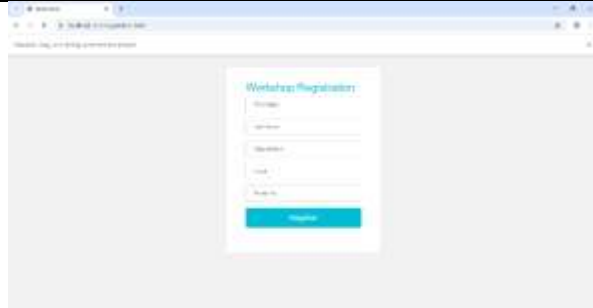

หมายถึง ผ่าน (Pass)





หมายถึง ไม่ผ่าน (Fail)

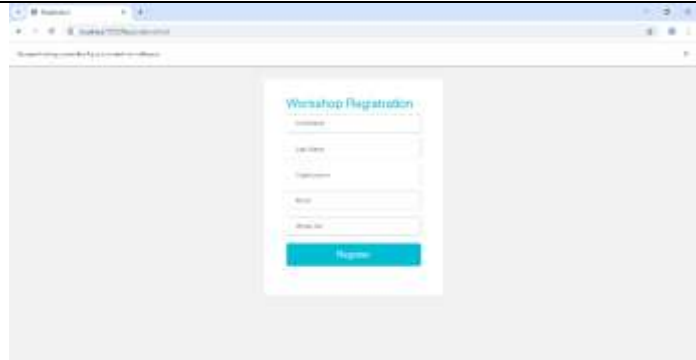

4.2 ผลการทดสอบ (Test results)

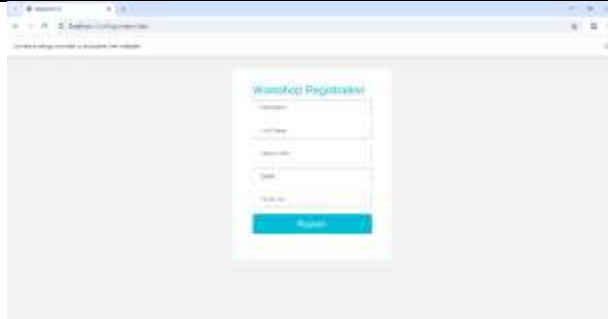

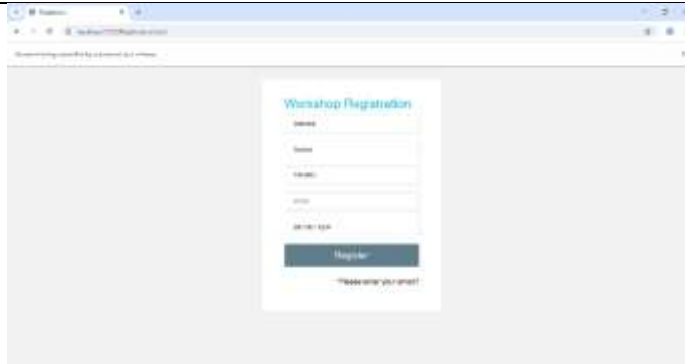
Test Scenario ID:	UAT-Lab04-001	Project ID:	WEB-Lab-04		
Test Scenario Name:	ลงทะเบียนเข้าร่วมอบรมเชิงปฏิบัติการสำเร็จ	Tested by:	กิตติกร เสวกวิหारी 663380587-5		
UAT Name:	เว็บไซต์ Lab 04 – Software Engineering	Version:	V1.0		
Module:	Workshop Registration	Date of Test:	1 มกราคม พ.ศ. 2569		
Pre-requisite:	ไม่มี				
Description:	เมื่อกรอกชื่อ (First name) นามสกุล (Last name) ตั้นสังกัด (Organization) อีเมล (Email) และเบอร์โทรศัพท์ (Phone No.) ถูกต้อง โดยที่จะกรอกข้อมูลหน่วยงานหรือไม่กรอกก็ได้ เมื่อกดปุ่ม Register ระบบจะแสดงหน้าลงทะเบียนสำเร็จ (Success.html) ของเว็บไซต์ Lab 04 – Software Engineering				
No.	Test Case and Steps	Expected Result	Actual Result	Test Result (Pass/Fail)	Remark
1	Open Workshop Registration Page: เปิดเว็บไซต์ http://localhost:7272/Lab4/Registration.html	แสดงหน้า Workshop Registration		✓	-
2	Register Success: ที่หน้า Workshop Registration 1.กรอกข้อมูลที่ช่อง First Name = “Somyod” 2.กรอกข้อมูลที่ช่อง Last Name = “Sodsai” 3.กรอกข้อมูลที่ช่อง Organization = “CS KCU” 4.กรอกข้อมูลที่ช่อง Email = “somyod@kkumail.com”	แสดงหน้า Success.html โดยมี Title เป็น “Success” และแสดง ข้อความ “Thank you		✓	-

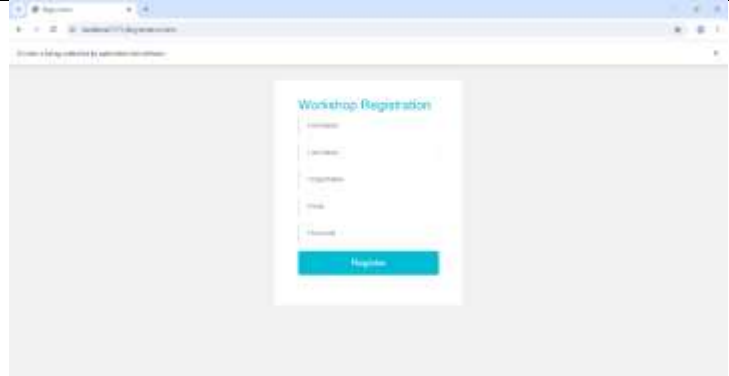

	5.กรอกข้อมูลชื่อ Phone No. = “091-001-1234” 6.กดปุ่ม “Register”	for registering with us.” และ “We will send a confirmation to your email soon.”			
No.	Test Case and Steps	Expected Result	Actual Result	Test Result (Pass/Fail)	Remark
1	Open Workshop Registration Page: เปิดเว็บไซต์ http://localhost:7272/Lab4/Registration.html	แสดงหน้า Workshop Registration		✓	-
2	Register Success No Organization Info: ที่หน้า Workshop Registration 1.กรอกข้อมูลชื่อ First Name = “Somyod” 2.กรอกข้อมูลชื่อ Last Name = “Sodsai” 3.กรอกข้อมูลชื่อ Email = “somyod@kkumail.com” 4.กรอกข้อมูลชื่อ Phone No. = “091-001-1234” 5.กดปุ่ม “Register”	แสดงหน้า Success.html โดยมี Title เป็น “Success” และแสดง ข้อความ “Thank you for registering with us.” และ “We will send a confirmation		✓	-

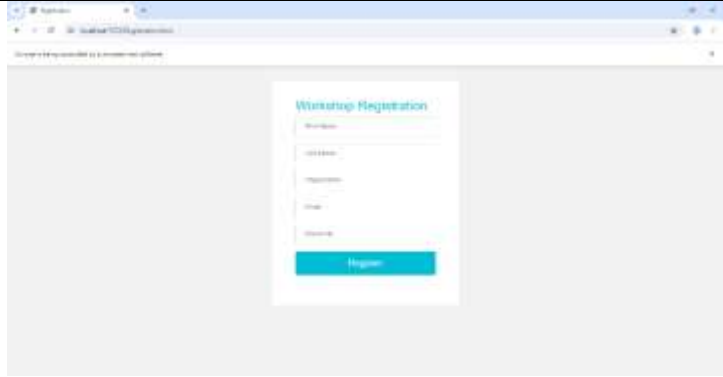

		to your email soon.”			
--	--	-------------------------	--	--	--

Test Scenario ID:	UAT-Lab04-002	Project ID:	WEB-Lab04		
Test Scenario Name:	ลงทะเบียนเข้าร่วมอบรมเชิงปฏิบัติการ ไม่สำเร็จ	Tested by:	กิตติกร เสวกวิหारी 663380587-5		
UAT Name:	เว็บไซต์ Lab 04 – Software Engineering	Version:	V1.0		
Module:	Workshop Registration	Date of Test:	1 มกราคม พ.ศ. 2569		
Pre-requisite:	ไม่มี				
Description:	เมื่อกรอกชื่อ (First name) นามสกุล (Last name) อีเมล (Email) หรือเบอร์โทรศัพท์ (Phone No.) ไม่ถูกต้อง ระบบจะต้องแสดงข้อความเตือนและแนะนำวิธีการกรอกข้อมูลให้ถูกต้อง				
No.	Test Case and Steps	Expected Result	Actual Result	Test Result (Pass/Fail)	Remark
1	Open Workshop Registration Page: เปิดเว็บไซต์ http://localhost:7272/Lab4/Registration.html	แสดงหน้า Workshop Registration		✓	-
2	Empty First Name: ที่หน้า Workshop Registration 1.กรอกข้อมูลที่ช่อง Last Name = “Sodyod” 2.กรอกข้อมูลที่ช่อง Organization = “CS KKU” 3.กรอกข้อมูลที่ช่อง Email = “somyod@kkumail.com”	อยู่ที่หน้า Workshop Registration เช่นเดิม และมี การแสดง ข้อความ “Please enter		✓	-

	4.กรอกข้อมูลชื่อ Phone No. = “091-001-1234” 5.กดปุ่ม “Register”	your first name!!”			
No.	Test Case and Steps	Expected Result	Actual Result	Test Result (Pass/Fail)	Remark
1	Open Workshop Registration Page: เปิดเว็บไซต์ http://localhost:7272/Lab4/Registration.html	แสดงหน้า Workshop Registration		✓	-
2	Empty Last Name: ที่หน้า Workshop Registration 1.กรอกข้อมูลชื่อ First Name = “Somyod” 2.กรอกข้อมูลชื่อ Organization = “CS KKU” 3.กรอกข้อมูลชื่อ Email = “somyod@kkumail.com” 4.กรอกข้อมูลชื่อ Phone No. = “091-001-1234” 5.กดปุ่ม “Register”	อยู่ที่หน้า Workshop Registration เช่นเดิม และมี การแสดง ข้อความ “Please enter your last name!!”		✓	--

No.	Test Case and Steps	Expected Result	Actual Result	Test Result (Pass/Fail)	Remark
1	Open Workshop Registration Page: เปิดเว็บไซต์ http://localhost:7272/Lab4/Registration.html	แสดงหน้า Workshop Registration		✓	-
2	Empty First Name and Last Name: ที่หน้า Workshop Registration 1.กรอกข้อมูลที่ช่อง Organization = “CS KKU” 2.กรอกข้อมูลที่ช่อง Email = “somyod@kkumail.com” 3.กรอกข้อมูลที่ช่อง Phone No. = “091-001-1234” 4.กดปุ่ม “Register”	อยู่ที่หน้า Workshop Registration เช่นเดิม และมี การแสดง ข้อความ “Please enter your name!!”		✓	-
2	Empty Email: ที่หน้า Workshop Registration 1.กรอกข้อมูลที่ช่อง First Name = “Somyod” 2.กรอกข้อมูลที่ช่อง Last Name = “Sodsai” 3.กรอกข้อมูลที่ช่อง Organization = “CS KKU” 4.กรอกข้อมูลที่ช่อง Phone No. = “091-001-1234”	อยู่ที่หน้า Workshop Registration เช่นเดิม และมี การแสดง ข้อความ		✓	-

	5.กดปุ่ม “Register”	“Please enter your email!!”			
No.	Test Case and Steps	Expected Result	Actual Result	Test Result (Pass/Fail)	Remark
1	Open Workshop Registration Page: เปิดเว็บไซต์ http://localhost:7272/Lab4/Registration.html	แสดงหน้า Workshop Registration		✓	-
2	Empty Phone Number: ที่หน้า Workshop Registration 1.กรอกข้อมูลที่ช่อง First Name = “Somyod” 2.กรอกข้อมูลที่ช่อง Last Name = “Sodsai” 3.กรอกข้อมูลที่ช่อง Organization = “CS KKU” 4.กรอกข้อมูลที่ช่อง Email = “somyod@kkumail.com” 5.กดปุ่ม “Register”	อยู่ที่หน้า Workshop Registration เช่นเดิม และมี การแสดง ข้อความ “Please enter your phone number!!”		✓	-
No.	Test Case and Steps	Expected Result	Actual Result	Test Result (Pass/Fail)	Remark

1	<p>Open Workshop Registration Page: เปิดเว็บไซต์ http://localhost:7272/Lab4/Registration.html</p>	<p>แสดงหน้า Workshop Registration</p>		✓	-
2	<p>Invalid Phone Number: ที่หน้า Workshop Registration</p> <ol style="list-style-type: none"> กรอกข้อมูลที่ช่อง First Name = “Somyod” กรอกข้อมูลที่ช่อง Last Name = “Sodsai” กรอกข้อมูลที่ช่อง Organization = “CS KKU” กรอกข้อมูลที่ช่อง Email = “somyod@kkumail.com” กรอกข้อมูลที่ช่อง Phone No. = “1234” กดปุ่ม “Register” 	<p>อยู่ที่หน้า Workshop Registration เช่นเดิม และมี การแสดง ข้อความ “Please enter a valid phone number, e.g., 081-234-5678, 081 234 5678, or 081.234.5678)”</p>		✗	ข้อความ Error ไม่ ตรงกับ Expected Result (ขาด ตัวอย่าง format เบอร์ที่ แสดงใน Spec)

5. รายงานสรุปผลการทดสอบ (Test Summary Report)

Scenario ID	Scenario Name	Test Case#	Pass	Fail	No run	Block	Remark	Defect ID
UAT-Lab04-001	ลงทะเบียนเข้าร่วมอบรมเชิง ปฏิบัติการสำเร็จ	2	2	0				
UAT-Lab04-002	ลงทะเบียนเข้าร่วมอบรมเชิง ปฏิบัติการไม่สำเร็จ	6	5	1			Invalid Phone Number	Defect- 001
รวม		8	7	1	0	0		