

Message Avertissement Aéroport

Origine : Météo-France

Aéroport : LFPG

Numéro : 1

Emis le : Dim 12 à 13:18 UTC

Validité du : Dim 12 à 19:00 UTC

Jusqu'au : Lun 13 à 00:00 UTC

Rafale ou Vent max prévu \geq à 40 KT.

























Message original :

LFBT AD WRNG 1 VALID 201356/201500

TS OBS.

NO WARNING BEETWIN 00TU AND 04TU

=

Dim 12										Lun 13	
14TU	15TU	16TU	17TU	18TU	19TU	20TU	21TU	22TU	23TU	00TU	01TU
											
0° 120kt 150kt	30° 120kt 150kt	60° 120kt 150kt	VRB 120kt 150kt	120° 120kt 150kt	150° 120kt 150kt	180° 120kt 150kt	210° 120kt 150kt	240° 120kt 150kt	270° 120kt 150kt	300° 120kt 150kt	330° 120kt 150kt
Lun 13											
02TU	03TU	04TU	05TU	06TU	07TU	08TU	09TU	10TU	11TU	12TU	13TU
											
0° 120kt 150kt	30° 120kt 150kt	60° 120kt 150kt	VRB 120kt 150kt	120° 120kt 150kt	150° 120kt 150kt	180° 120kt 150kt	210° 120kt 150kt	240° 120kt 150kt	270° 120kt 150kt	300° 120kt 150kt	330° 120kt 150kt