

Message Avertissement Aéroport

Origine : Météo-France

Aéroport : LFPG

Numéro : 1

Emis le : Dim 14 à 08:23 UTC

Validité du : Dim 14 à 14:00 UTC

Jusqu'au : Dim 14 à 19:00 UTC

Rafale ou Vent max prévu \geq à 40 KT.

Message original :













LFBT AD WRNG 1 VALID 201356/201500

TS OBS.

NO WARNING BEETWIN 00TU AND 04TU













=

Dim 14

09TU	10TU	11TU	12TU	13TU	14TU	15TU	16TU	17TU	18TU	19TU	20TU
											
0° 120kt 150kt	30° 120kt 150kt	60° 120kt 150kt	VRB 120kt 150kt	120° 120kt 150kt	150° 120kt 150kt	180° 120kt 150kt	210° 120kt 150kt	240° 120kt 150kt	270° 120kt 150kt	300° 120kt 150kt	330° 120kt 150kt

Dim 14

Lun 15

21TU	22TU	23TU	00TU	01TU	02TU	03TU	04TU	05TU	06TU	07TU	08TU
											
0° 120kt 150kt	30° 120kt 150kt	60° 120kt 150kt	VRB 120kt 150kt	120° 120kt 150kt	150° 120kt 150kt	180° 120kt 150kt	210° 120kt 150kt	240° 120kt 150kt	270° 120kt 150kt	300° 120kt 150kt	330° 120kt 150kt