



VISÃO GERAL

DETALHAMENTO

Ano Selecionado:

Todos

Estação Seleccionada:

Todos



R\$ 29.936.888

Receita Total



R\$ 23.842.813

Despesas Total



R\$ 6.094.075

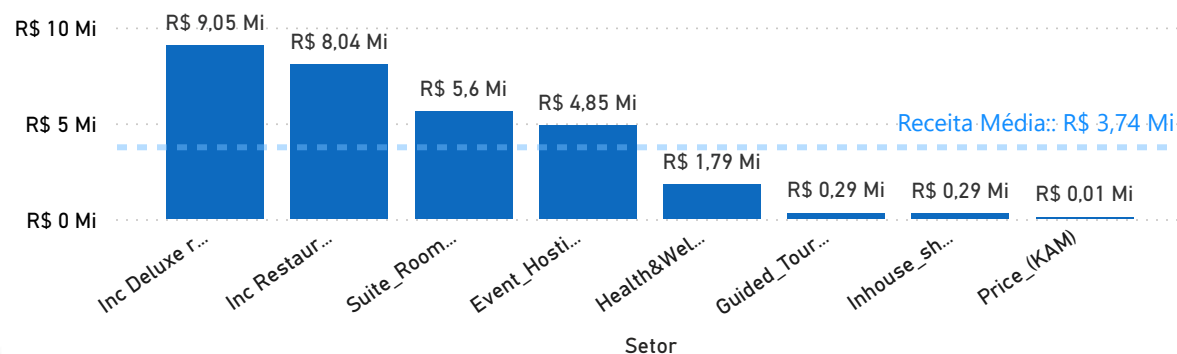
Receita Líquida



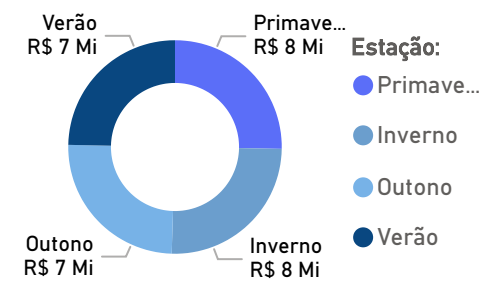
20,36%

% De Lucro

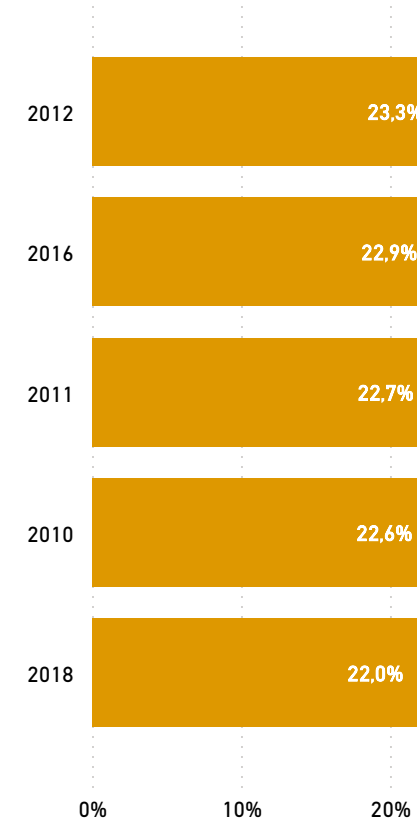
Receita Por Setores



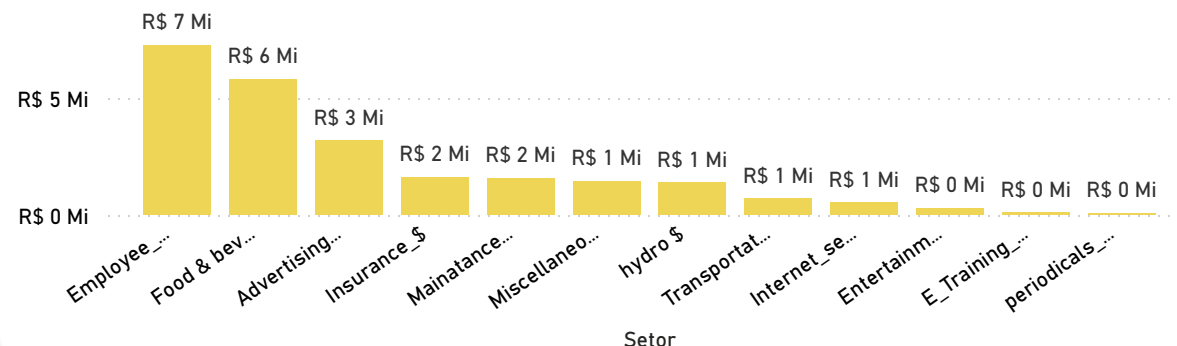
Receita Por Estação



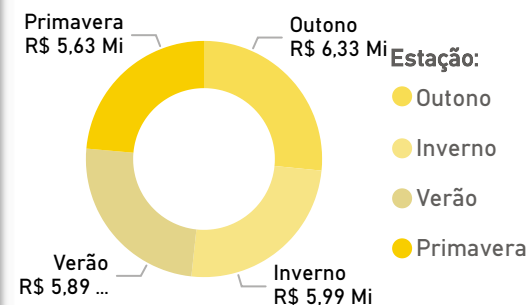
Maiores % De Lucro Por Ano



Despesas Por Setores



Despesas Por Estação





VISÃO GERAL

DETALHAMENTO

Ano Selecionado:

Todos

Estação Seleccion...

Todos



R\$ 29.936.888
Receita Total



R\$ 23.842.813
Despesas Total



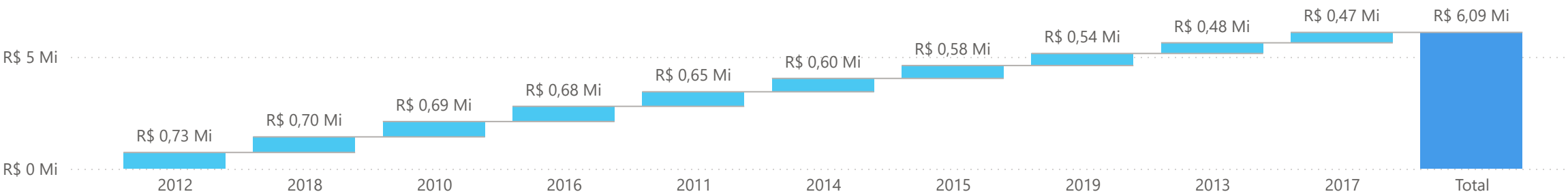
R\$ 6.094.075
Receita Líquida



20,36%
% De Lucro

Receita Líquida Por Ano

Aumentar Diminuir Total



	2010	2011	2012	2013	2014	2015	2016	2017	2018	2019	
Receita Total	R\$ 3.036.607	R\$ 2.867.949	R\$ 3.113.533	R\$ 3.011.429	R\$ 2.994.918	R\$ 3.090.521	R\$ 2.966.163	R\$ 2.903.689	R\$ 3.171.010	R\$ 2.781.069	F
Despesas Total	R\$ 2.350.739	R\$ 2.217.726	R\$ 2.387.004	R\$ 2.533.990	R\$ 2.397.093	R\$ 2.514.373	R\$ 2.286.426	R\$ 2.438.105	R\$ 2.473.977	R\$ 2.243.380	F
Receita Líquida	R\$ 685.868	R\$ 650.223	R\$ 726.529	R\$ 477.439	R\$ 597.825	R\$ 576.148	R\$ 679.737	R\$ 465.584	R\$ 697.033	R\$ 537.689	
% De Lucro	22,59%	22,67%	23,33%	15,85%	19,96%	18,64%	22,92%	16,03%	21,98%	19,33%	