

BÁO CÁO CHI TIẾT VỀ UI CỦA ỨNG DỤNG NHẬN NUÔI THÚ CƯNG

Người thực hiện: Nguyễn Hoài Phương – 21520408

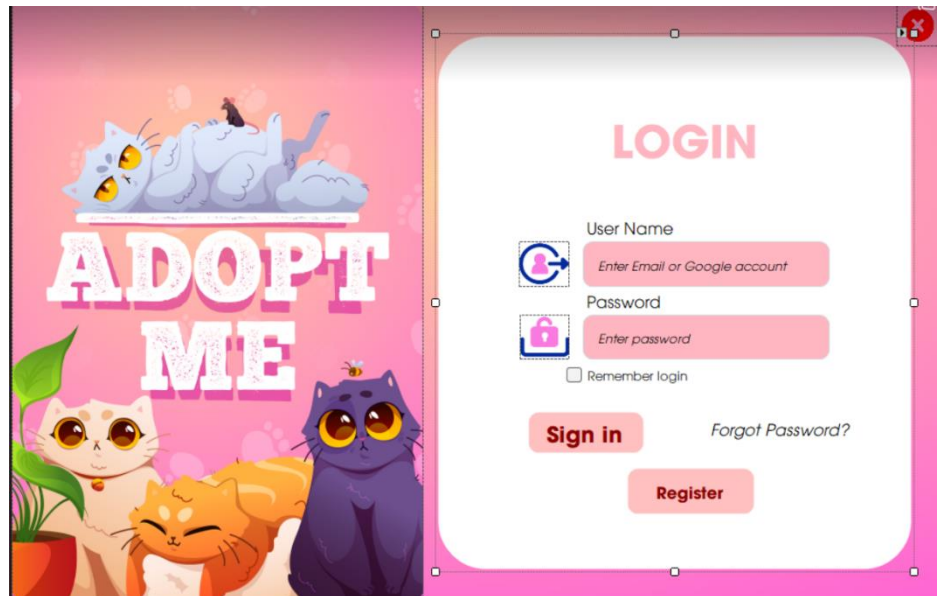
Nguyễn Đức Tài - 21521395

Thời gian thực hiện: 1 tuần (14/3/2023 -> 20/3/2023)

Form 1: Form Login

Chức năng:

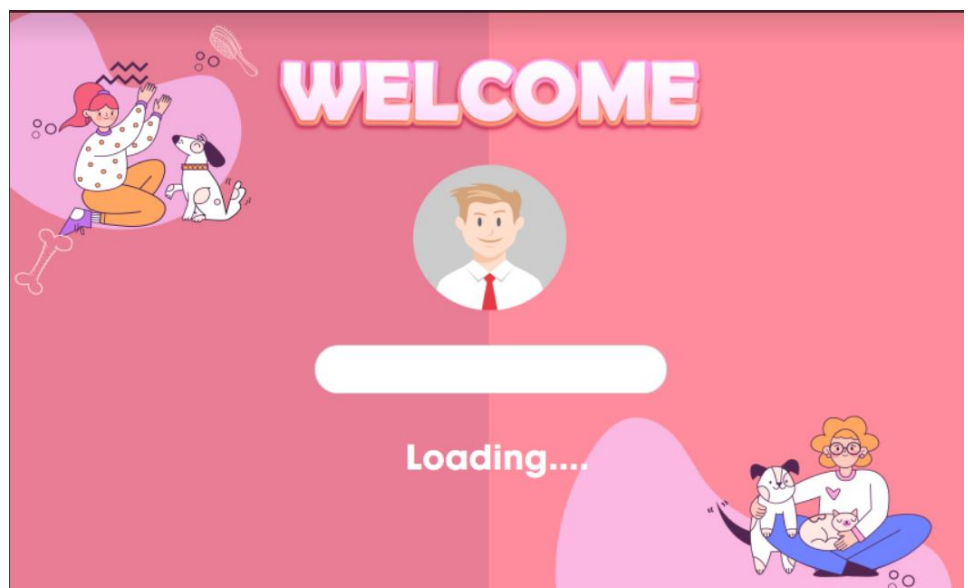
- Cho phép đăng nhập, ghi nhớ tài khoản
- Tạo tài khoản
- Quên mật khẩu



Form 2: Form loading

Chức năng:

- Sau khi nhấn vào Sign in ở Form 1 thì sẽ tự động chuyển sang Form 2 và load khoảng 5s và tự động tắt đi để chuyển sang Form 3



Form 3: Giao diện chính của ứng dụng

Chức năng:

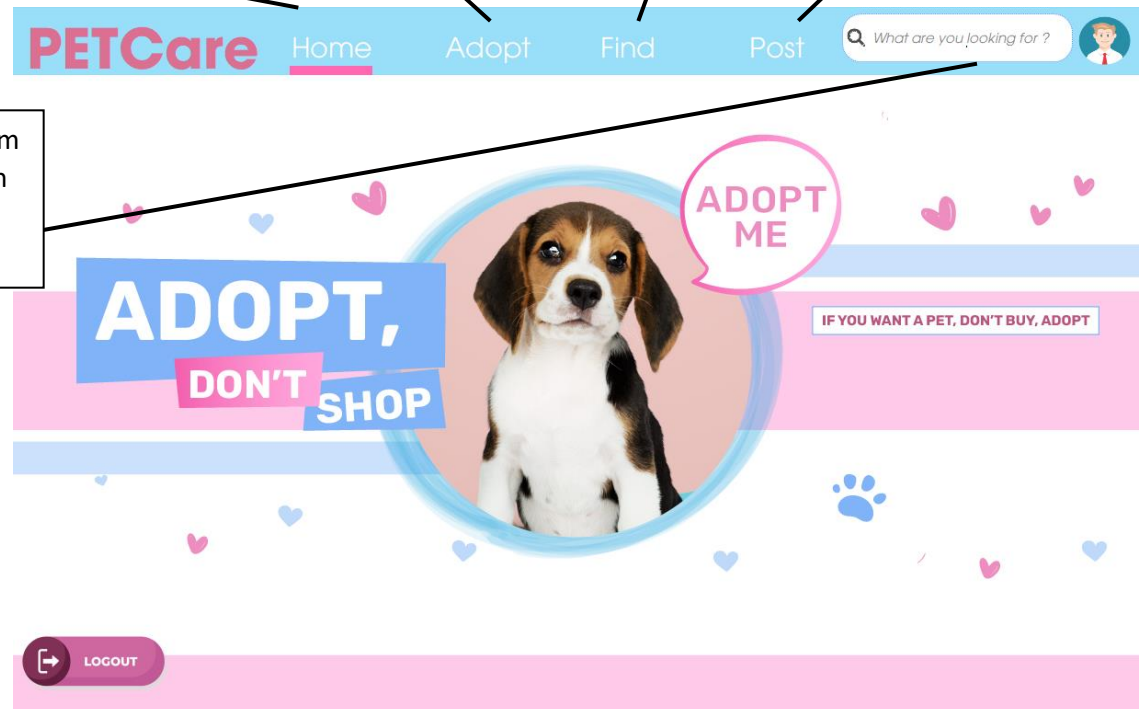
Button Home: Hiển thị giao diện của ứng dụng

Button Adopt: Hiển thị danh sách các thú cưng cho phép nhận nuôi

Button Find: Cho phép người dùng tìm kiếm thú cưng thất lạc dựa trên 1 số đặc điểm

Button Post: Cho phép người dùng đăng các bài đăng về thú cưng

Textbox tìm kiếm: cho phép tìm kiếm tính năng trên app (chỉnh sửa thông tin thú cưng,...)



Form_Register: Form Đăng kí

Chức năng:

- Khởi động khi nhấn vào button Register ở Form Login
- Cho phép người dùng đăng kí thông tin tài khoản để sử dụng ứng dụng
- Sau khi tạo thành công sẽ xuất hiện MessageBox thông báo đã tạo tài khoản thành công

