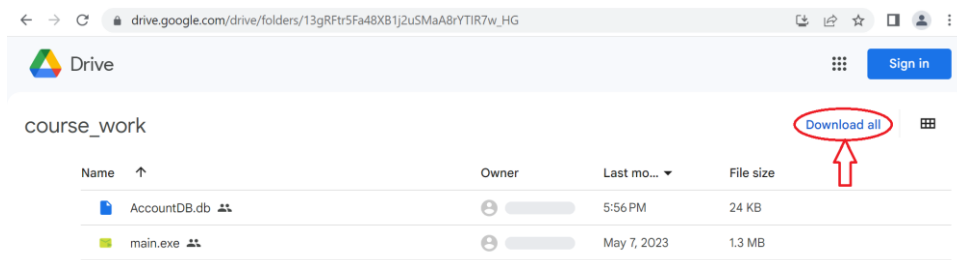


## 1. Встановлення програми

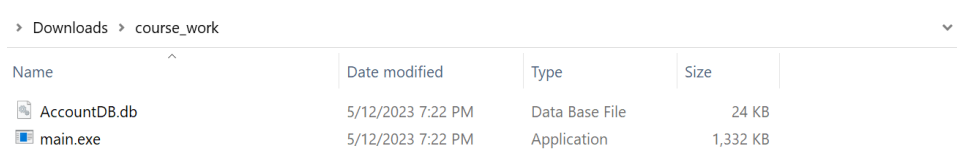
Папку з програмою можна встановити [звідси](#).



Далі потрібно розархівувати встановлену папку.

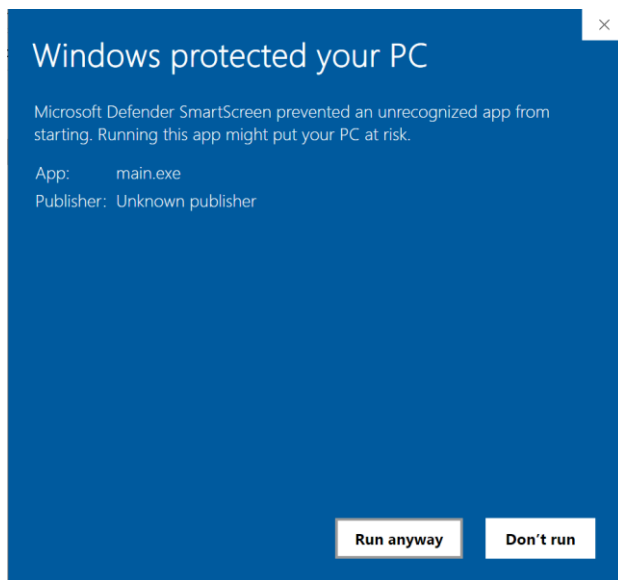
## 2. Запуск програми

Відкриємо папку:



Треба запустити 'main.exe' файл. Для цього два рази натисніть на нього, чи запустіть його з консолі (написав main.exe, та натиснувши enter).

Windows може не довіряти цій програмі, але ви можете довіритись:




## 3. Робота з програмою

Так-то все зрозуміло по самим коментарям програми.

Взагалі, просто поексперимнтуйте трошки, та зрозумієте все.

Тому просто наведу приклад, як занести інформацію про ваш акаунт на сайті Google.com:

- Сайта Google.com у нашому списку нема, тому додамо його:

 C:\Users\Admin\Downloads\course\_work\main.exe

```
- To exit the program, you can always type: quit
- To return to the start menu, type: start
```

```
Your websites:
No websites found.
```

```
To add a website type: add
Search website by name, or enter website's id:
[add/website_name/website_id]: add
```


 C:\Users\Admin\Downloads\course\_work\main.exe

```
- To exit the program, you can always type: quit
- To return to the start menu, type: start
```

```
Your websites:
No websites found.
```

```
To add a website type: add
Search website by name, or enter website's id:
[add/website_name/website_id]: add
```

```
[return/website_name_to_add]: Google.com
```

 C:\Users\Admin\Downloads\course\_work\main.exe

```
- To exit the program, you can always type: quit
- To return to the start menu, type: start
```


```
Your websites:
No websites found.
```

```
To add a website type: add
Search website by name, or enter website's id:
[add/website_name/website_id]: add
```


```
[return/website_name_to_add]: Google.com
Website 'Google.com' has been successfully added to your list!

Press enter to continue...
```


- *Тепер додамо акаунт на сайт Google.com:*

 C:\Users\Admin\Downloads\course\_work\main.exe

```
Website 'Google.com':  
  No accounts found.  
  
To add an account type: add  
To remove an account or current website type: remove  
[return/add/remove]: add
```


 C:\Users\Admin\Downloads\course\_work\main.exe

```
Website 'Google.com':  
  No accounts found.  
  
To add an account type: add  
To remove an account or current website type: remove  
[return/add/remove]: add  
  
To stop adding an account type: return  
[username]: Pika228  
[email]: artik_pika@ukr.net  
[password]: g2nomef191  
Account has been successfully added to your list!  
  
Press enter to continue...
```

 C:\Users\Admin\Downloads\course\_work\main.exe

```
Website 'Google.com':  
  1.  
    Username: Pika228  
    Email: artik_pika@ukr.net  
    Password: g2nomef191  
  
To add an account type: add  
To remove an account or current website type: remove  
[return/add/remove]:
```

- *Акаунт доданий, тепер можна повернутись до головного меню:*

 C:\Users\Admin\Downloads\course\_work\main.exe

Website 'Google.com':

1.

Username: Pika228


Email: artik\_pika@ukr.net

Password: g2nomef191

To add an account type: **add**

To remove an account or current website type: **remove**

[**return/add/remove**]: **start**

 C:\Users\Admin\Downloads\course\_work\main.exe

- To exit the program, you can always type: **quit**

- To return to the start menu, type: **start**

Your websites:


1. Google.com

To add a website type: **add**

Search website by name, or enter website's id:

[**add/website\_name/website\_id**]:

- *Закінчено виконання програми:*

 C:\Users\Admin\Downloads\course\_work\main.exe

- To exit the program, you can always type: **quit**

- To return to the start menu, type: **start**

Your websites:

1. Google.com

To add a website type: **add**

Search website by name, or enter website's id:

[**add/website\_name/website\_id**]: **quit**