

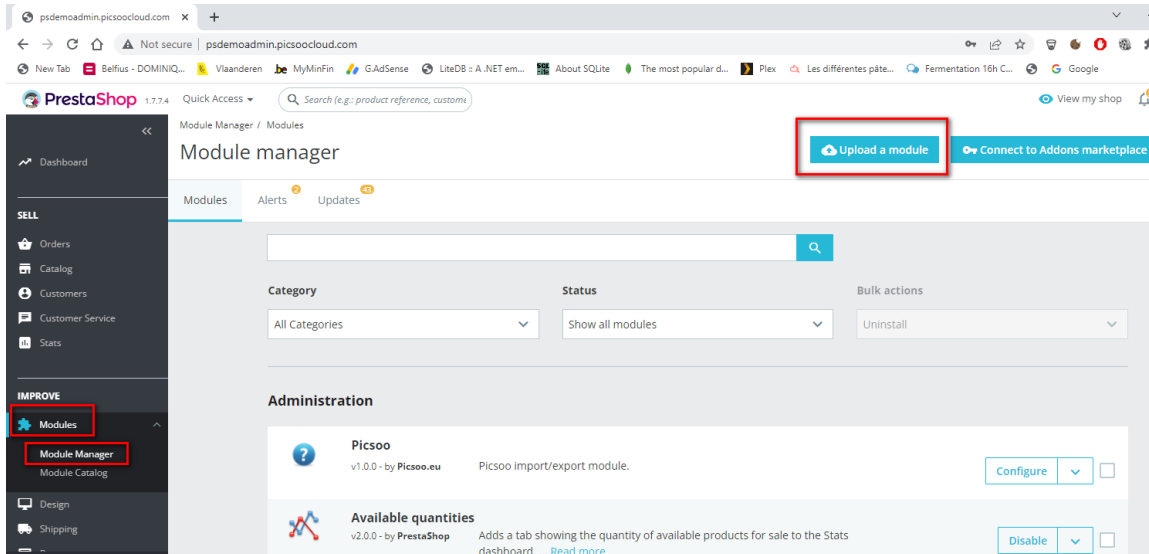
Guide d'installation et de paramétrage

Février 2024

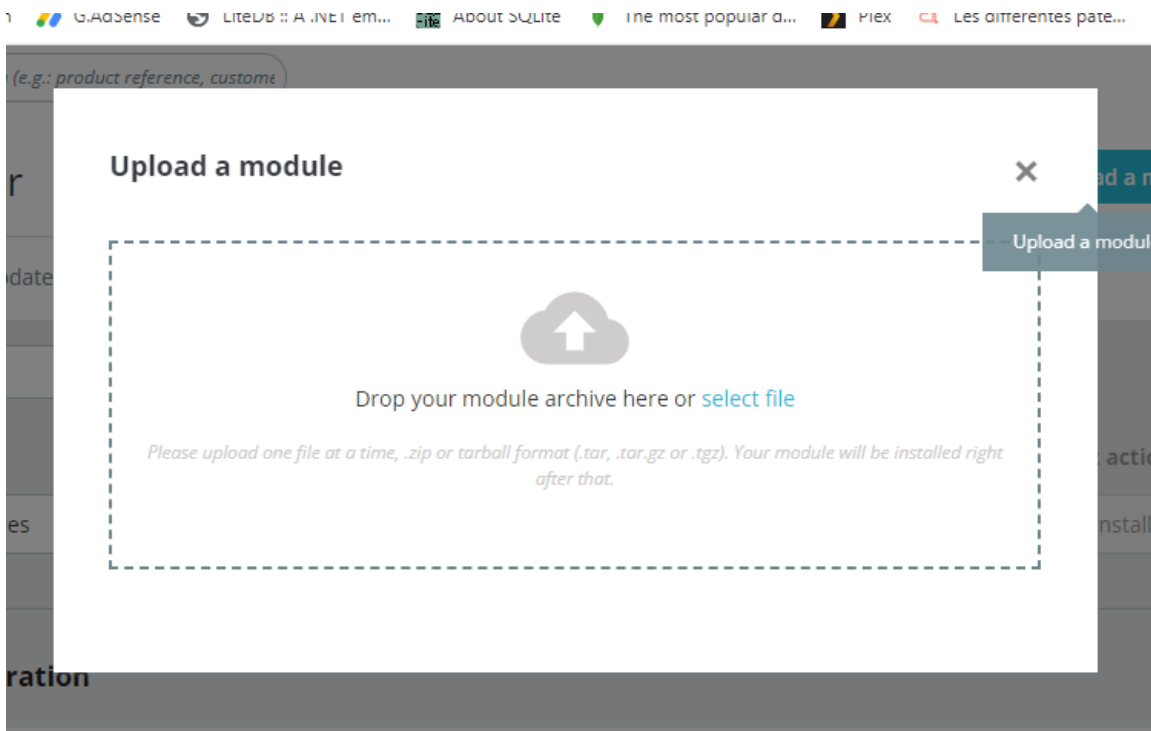
Version 1.1.0

(Compatible avec Prestashop 1.7)

1) Rendez-vous dans le panneau d'administration de Prestashop, section modules, 'upload a module' :



2) Faire un copier/coller du zip reçu (Picsoo.zip) contenant le module Picsoo :



- 3) Téléchargez (Filezilla, ...) et éditez le fichier `picsoo_ws.php` (il se trouve dans la directory '`\modules\picsoo\lib` ') pour changer les credentials ;
ATTENTION : l'adresse email et le password doivent être les mêmes que ceux qui servent à accéder à la société dans Picsoo :

```
*Picsoo_ws.php
{
class Picsoo_ws
{
    private $DEMO_VRS          = 0;
    private $DUMP_DBG          = 1;
    /*-----*/
    private $LIVE              = 1; // 1 = LIVE -- 0 = STAGING
    /*-----*/

    private $lang              = 'en';

    private $AuthenticationCode = '';

    private $ApplicationKey     = 'C5C121CF-8625-4B3C-9D69-E99BA2AA0866';

    private $UserName           = 'MyCompany@picsoo.eu';
    private $Password           = 'abcd12345';

    private $urlpicsoo;

    /* URL URL URL URL URL URL URL URL URL URL URL URL URL URL URL URL URL URL URL URL URL URL */

    private $urlpicsoo;
}
```

- 4) Le module 'Picsoo' devrait apparaître dans la liste des modules, section 'administration' (sélectionnez 'Filtrer par' : Installés et non installés - Activés & désactivés')





Module manager

Upload a module | Connect to Addons marketplace

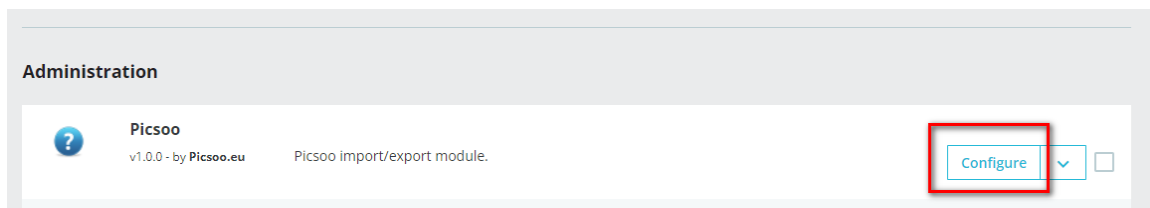
Modules | Alerts | Updates

Category: All Categories | Status: Show all modules | Bulk actions: Uninstall

Administration

	Picsoo v1.0.0 - by Picsoo.eu Picsoo import/export module.	Configure	<input type="checkbox"/>
	Available quantities v2.0.0 - by PrestaShop Adds a tab showing the quantity of available products for sale to the Stats dashboard. ... Read more	Disable	<input type="checkbox"/>
	Best categories v2.0.0 - by PrestaShop Adds a list of the best categories to the Stats dashboard. ... Read more	Upgrade	<input type="checkbox"/>
	Best customers v2.0.2 - by PrestaShop Adds a list of the best customers to the Stats dashboard. ... Read more	Upgrade	<input type="checkbox"/>

- 5) Vous y accéderez en cliquant sur le bouton configuration (nota : l'accès devra toujours se faire de cette manière et dans la partie 'admin' de prestashop; en effet, le module n'est repris dans aucun des menus et sous-menus du panneau gauche de navigation) :



- 6) L'interface d'import/export apparait, choisissez d'abord la société dans laquelle ou à partir de laquelle les transferts vont s'opérer ; la liste des sociétés est liée à l'adresse email spécifiée dans les paramètres de Prestashop (voir dans la suite du document)

Modules / Picsoo / Configure

Configure
Picsoo

Back Translate Check update Manage hooks

Picsoo Web

PARAMÉTRAGE GÉNÉRAL

Société Picsoo: 11060 Demotic

* Catégorie (articles) par défaut si non renseignée dans Picsoo:

* From: 2022-10-28

* To: 2022-11-28

* Référence pour Picsoo (export uniquement): PRESTA_XXXXXXXXXX

Mise-à-jour de l'élément si existant (uniquement articles, clients, fournisseurs) ☒

TYPE DE TRANSFERT

Type: ☐ Importer ☒ Exporter

NOTA: pour des raisons techniques, il n'est possible que d'effectuer un seul type de transfert à la fois; nous vous suggérons d'attendre quelques minutes entre chaque transfert pour laisser le temps au process de s'effectuer ; pour le transfert des éléments comptables, assurez-vous que vous avez en premier lieu transféré les clients et attendez l'email de confirmation de Picsoo du transfert des clients avant de transférer les écritures comptables !

- 7) Paramétrage, **IMPORTANT** : il faut que les codes de TVA de Prestashop correspondent aux codes de TVA Vente de Picsoo; comme aucun champs de code n'est disponible dans Prestashop, le nom de la tva est repris comme code dans Picsoo :

Taxes (6)

ID	Name	Rate	Enabled	Actions
2	12	12.000	On	
3	6	6.000	On	
31	21	21.000	On	
32	INCO	0.000	On	
33	HCEE	0.000	On	
34	0	0.000	On	

TVA

Code	TVA %	Compte	Description	% Report	Sens	Grille TVA	Grille base	Grille base 3	Action
0	0.00	451540	TVA DUE SUR VENTES	100.00	C	54	0		
12	12.00	451540	TVA DUE SUR VENTES	100.00	C	54	2		
21	21.00	451540	TVA DUE SUR VENTES	100.00	C	54	3		
6	6.00	451540	TVA DUE SUR VENTES	100.00	C	54	1		
COC	0.00	451540	TVA DUE SUR VENTES	100.00	C	54	45		
HCEE	0.00	451540	TVA DUE SUR VENTES	100.00	C	54	47		
INCO	0.00	451540	TVA DUE SUR VENTES	100.00	C	54	46		
PRES	0.00	451540	TVA DUE SUR VENTES	100.00	C	54	44		

- 8) Configurer ensuite l'adresse email IDENTIQUE à celle qui se trouve dans Picsoo et qui a servie pour la création des sociétés de Picsoo pour avoir accès aux dites sociétés de Picsoo :

The screenshot shows the Picsoo configuration interface. On the left, a sidebar contains 'CONFIGURE' with sub-items: 'Shop Parameters', 'Advanced Parameters' (highlighted), 'Information', 'Performance', 'Administration', 'E-mail', 'Imports', 'Team' (highlighted), 'Database', and 'Logs'. The main content area displays a table of users with columns: ID, First name, Last name, Email address, Profile, Active, and Actions. The first row shows ID 1, First name Dominique, Last name HUGO, Email address d.hugo@ciel-software.be (highlighted with a red box), Profile SuperAdmin, and Active status. Below the table is the 'Employee options' section, which includes 'Password regeneration' set to 360 minutes and 'Memorize the language used in' set to NO.

ATTENTION : il faut d'abord transférer les clients et attendre l'email de confirmation de Picsoo avant de transférer les écritures comptables et seuls les clients utilisés dans les ventes seront transférés.

Il est également possible de transférer les articles avec leur image :

Prestashop :

The screenshot shows the PrestaShop Products page. On the left, a sidebar contains 'Dashboard', 'BILL', 'Orders', 'Catalog' (highlighted), 'Products', 'Categories', 'Monitoring', 'Attributes & Features', 'Brands & Suppliers', 'Ries', 'Discounts', 'Stock', 'Customers', 'Customer Service', 'Stats', 'Backup', and 'IMPROVE'. The main content area displays a table of products with columns: ID, Image, Name, Reference, Category, Price (tax excl.), Price (tax incl.), Quantity, Status, and Actions. The first row shows ID 30, Name Dip Mavic 3, Reference Home, Price (tax excl.) 41,594.21, Price (tax incl.) 41,325.00, Quantity 6, and Status ON.

Picsoo :

Articles

Export XLS Export XLSX Export RTF Export CSV

Glossar un titre à rechercher...

	Image	Code	Intitulé	Description	Catégorie	Stock	Stock virtuel	Prix Achat	P.U. Vte	Action
		Bic blanc	Bic blanc			0.00	0.00	0.00	1.00	
		Bic rouge	Bic rouge			0.00	0.00	0.00	100.00	
		Customizable mug	Customizable mug	Customize your mu...		0.00	0.00	10.99	13.90	
		D9 Mavic 3	D9 Mavic 3	<td class="style_...		0.00	0.00	0.00	1594.21	
		Gestion Commerciale P...	Gestion Commerciale ...			0.00	0.00	0.00	997.00	

Page size: 20 Page 1 of 1 (5 items)

Exemple de transaction transférée :

PrestaShop 1.7.8.5 Quick Access Search (e.g.: product reference, custom) View my shop

Orders #12 GNPHEEJSI from Dominique HUGO €1,931.42 10/13/2022 at 14:06:30 Recommended Modules and Services Help

Shipped Update status View invoice Print order View delivery slip Partial refund

Customer
Mr. Dominique HUGO #3
 View full details
 Email: d.hugo@skynet.be
 Account registered: 07/20/2022 09:43:24
 Validated orders placed: 1
 Total spent since registration: €1,931.42

Products (2)

Product	Base price Tax included	Quantity	Available	Total Tax included	Invoice
Bic blanc Reference number: BICBLANC	€1.21	92	92	€2.42	#N000001
Dji Mavic 3	€1,929.00	1	6	€1,929.00	#N000001

Items per page: 8 Add a discount

Products €1,931.42 **Total** €1,931.42

For this customer group, prices are displayed as: Tax included. Merchandise returns are disabled

picsoo Welcome to Picsoo! Attention la nouvelle Compagnie @Domi - Test d... 1 2 3 4 5 6 7 8 9 10 11 12

Tableau de bord Fichiers Gestion commerciale Comptabilité

Comptabilité
 Saisies comptables
 Traitements
 Rapports comptables
 TVA
 Etats
 Bilan de synthèse
 P & L
 Balance âgée débiteurs
 Balance âgée créditeurs
 Balance mensuelle
 Balance / Bilan
 Transactions
 Opérations journalières

Transactions comptables Du Montants <> 0 Recherche: Date de trs: 01-janv-2022 31-déc-2022

Articles Analytique Représentants TVA / CSS info

Export XLS Export XLSX Export RTF Export CSV

Saisissez un texte à rechercher...

Glesez un titre pour activer un regroupement

Type	Jour	N°	Date	Intitulé du compte	Description	Coût	TVA	TVA	TVA	TVA	TVA	Debit (€)	Credit (€)	Compte	Entité	Action
OD / ...	VT	18	13-Oct-2022	TVA DUE SUR VENTES	HUGO		54						0.42	451540	HUGO	
OD / ...	VT	18	13-Oct-2022	VENTES ET PRESTATIONS DE SERVICES	HUGO			3					2.00	700000	HUGO	
OD / ...	VT	18	13-Oct-2022	TVA DUE SUR VENTES	HUGO		54						334.79	451540	HUGO	
OD / ...	VT	18	13-Oct-2022	VENTES ET PRESTATIONS DE SERVICES	HUGO			3					1594.21	700000	HUGO	
OD / ...	VT	18	13-Oct-2022	Dominique HUGO	HUGO								1931.42	400HUGO	HUGO	
												Total=	Total=			
												1,931.42	1,931.42			

Page size: 20 Page 1 of 1 (5 items)