

Московский ордена Ленина, ордена Октябрьской Революции и ордена Трудового
Красного Знамени государственный технический университет
имени Н.Э. Баумана

Методические указания

КАК ПРОЙТИ ЛЕГЕНДЫ БАУМАНКИ

Издательство МГТУ им. Н.Э. Баумана

Пожелания от авторов:

Счастья, здоровья, хорошего настроения. Носите зимой шапку и мойте руки с мылом.

Данное пособие предлагается студентам первого курса, обучающимся в МГТУ им. Н.Э. Баумана. Прочтение настоящей методички приведёт к более простому прохождению «Легенд Бауманки». Ниже перечислены правила и представлены рекомендации по безопасному (на 95 процентов безопаснее) прохождению квеста.

Приятного чтения.

Правила.

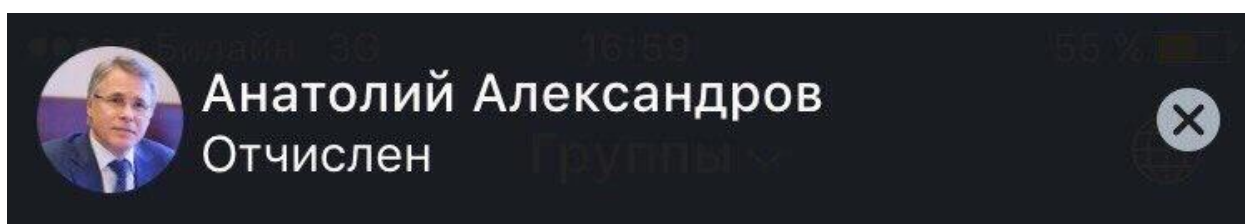
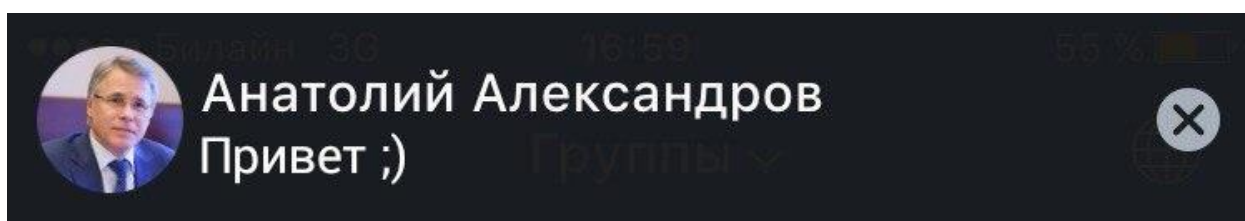
Правил всего четыре, но они весьма важные:

- 1. Запрещено состоять в двух и более командах одновременно;*
- 2. Запрещено иметь более одного аккаунта;*
- 3. Запрещено распространять между командами задания и ответы на эти задания любыми существующими способами;*
- 4. Каждый участник мероприятия должен предоставить возможность связаться с ним (самый распространенный вариант - ссылка на ВК, которую нужно указать при регистрации, настоятельно просим вас открыть личные сообщения на время проведения мероприятия, чтобы вам можно было написать).*

Мы очень просим вас не нарушать правила. Чтобы обеспечить честность и прозрачность проводимого мероприятия, мы будем строго следить за их соблюдением.



Нарушение любого из вышеперечисленных правил влечет за собой меру пресечения, которую определяют организаторы мероприятия, вплоть до дисквалификации игрока или целой команды.

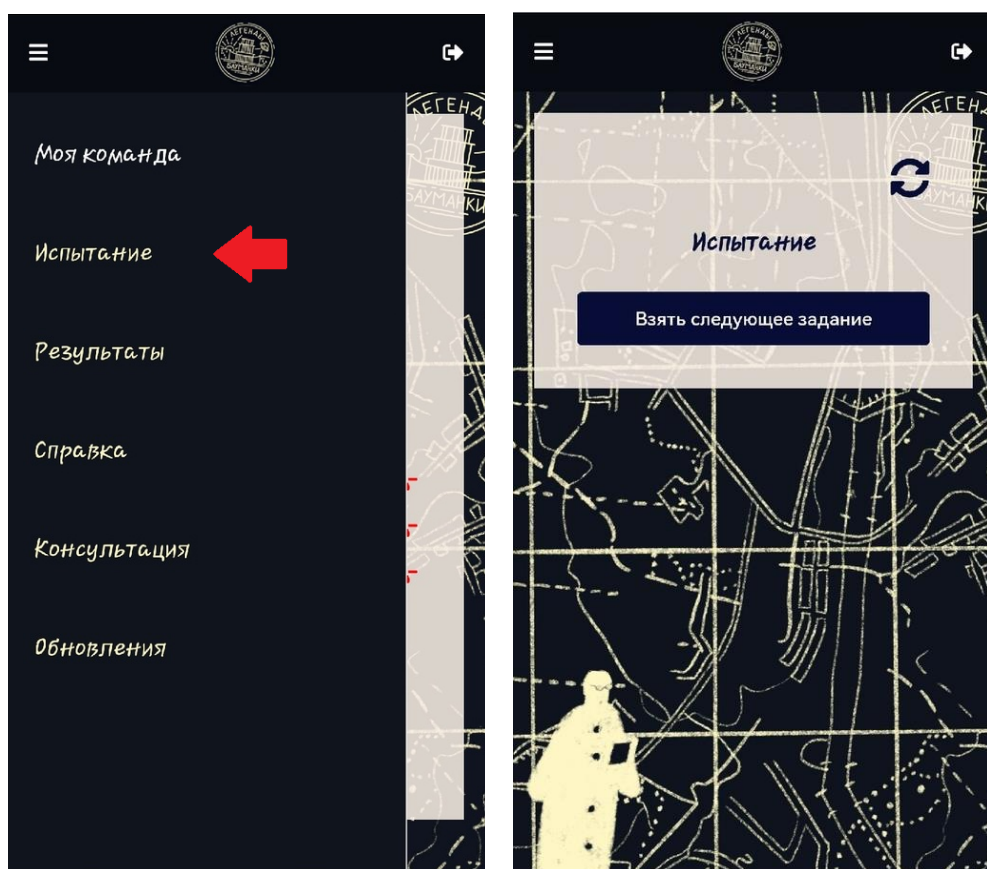


Механика.

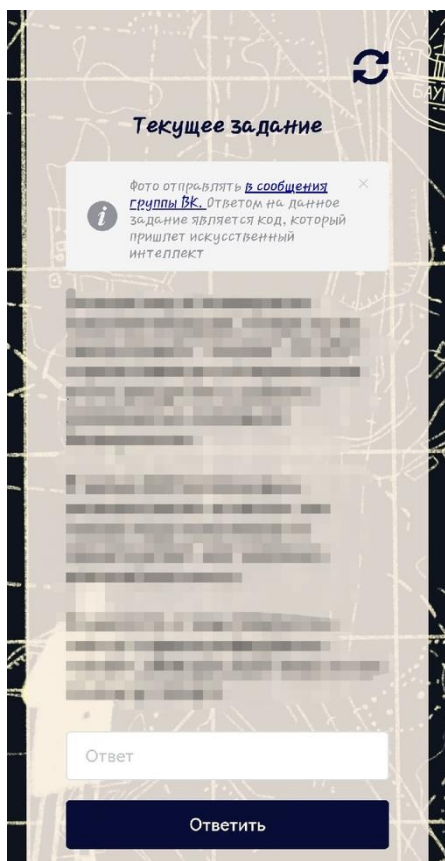
Все задания будут появляться на сайте во вкладке “Испытание” у участников, которые состоят в команде: <https://legends.bmstu.ru>. С 17 по 27 октября проходит Основной этап. Этот этап не ограничен по времени, и некоторые его задания можно пропускать. Ответы на фотоквесты нужно присылать в ЛС официальной группы ВКонтakte: https://vk.com/bmstu_legends_2022. Ответы на логические задания вы находите сами и вводите их на странице с заданием. Логические задания не обязательны, и в них присутствует кнопка “Пропустить”.

Как начать выполнять задания?

Капитан команды должен перейти во вкладку «Испытание» и нажать на кнопку «Взять задание».



Готово!



После этого Ваша команда сможет приступить к выполнению задания!

Вводить ответы может только капитан!

Что там в других вкладках?

Во вкладке «Моя Команда» ты можешь посмотреть участников своей команды и увидеть количество экстра-баллов.

В разделе «Испытание» можно выполнять задания.

Во вкладке «Результаты» можно ознакомиться с результатами пройденных испытаний.

В разделе «Справка» можно ознакомиться с веб-версией данной методички и скачать её в формате pdf.

Сервис «Консультация» связывает с чатом группы Легенд Бауманки в ВК. Если вам не удобно пользоваться виджетом, вы всегда можете написать свой вопрос напрямую через ВК.

В разделе «Обновления» можно посмотреть последние новости Легенд Бауманки и другую полезную информацию, которая будет там появляться.

Основной этап.

В основном этапе представлены 2 типа заданий:

- 1. Фотоквест;*
- 2. Логическое задание.*

В фотоквесте необходимо разыскать место, которое описывается в задании, и скинуть фотки команды на этом месте в ЛС группы: https://vk.com/bmstu_legends_2022. Если команда нашла место правильно, то в ответ вам вышлют код-ключ, с помощью которого можно перейти к следующему заданию.

Требования, которым должны соответствовать фотографии:

- 1. Место должно быть найдено правильно;*
- 2. На фотографии должно присутствовать не менее 75% от полного состава команды;*
- 3. Улыбайтесь! :) Говорят, наши модераторы добавляют баллов за самые крутые и оригинальные фотки.*

После каждого из фотоквестов следует задание на логику. Ответ на это задание вы находите сами, не прибегая к помощи модераторов в группе. Найденный ответ требуется вписать в окошко на вкладке с заданием. Логические задания можно пропустить, но кто знает, какие навыки оттуда вам пригодятся в дальнейшем...

За каждое задание на логику так же начисляются “экстра-баллы”. На них можно будет приобрести ценные подсказки во время Финального этапа. Это единственное их предназначение, в общий зачёт они не идут. Количество экстра-баллов у команды можно посмотреть во вкладке “Моя команда”.

Финальный этап.

Финальный этап проходит 28-ого октября с 9:00 до 20:00.

Он состоит из 10 заданий, в которых вам на территории Главного Здания университета предстоит сначала находить места, описанные в задании, а затем решать загадки, связанные с этими местами. Не забывайте внимательно смотреть по сторонам, окружение может помочь вам прийти к разгадке!

Начать проходить задания можно в любое время. Для этого капитану нужно будет также нажать на кнопку «Взять задание» и все участники увидят текст задания и таймер, на котором будет указано время, оставшееся для выполнения задания. Время на задание варьируется в пределах 10-20 минут. После каждого задания не обязательно тут же брать следующее. Если вы не видите таймер - время не идёт. Если у вас пары в середине дня, то есть возможность начать проходить квест до пар, затем можете спокойно сходить на пары, а потом вернуться к выполнению заданий.

На каждое задание Финального этапа, если вы испытываете с ним трудности, вы можете купить одну из трёх подсказок:

- 1. Слабую – 100 экстра-баллов;*
- 2. Среднюю – 200 экстра-баллов;*
- 3. Сильную – 300 экстра-баллов.*

Не забывайте о том, что количество заработанных вами экстра-баллов ограничено.

За каждое выполненное задание Финального этапа команде начисляется 100 баллов. Итого за весь Финальный этап можно набрать 1000 баллов.

Примерное время, необходимое для прохождения Легенд Бауманки, составляет 2,5 часа.

После прохождения всех заданий вас может ждать захватывающий сюрприз! Какой? Это вам предстоит узнать!



Надеемся, наше творчество было вам полезным.

Желаем вам успешного прохождения Легенд Бауманки!