

網頁程式設計 期末專題報告

黃俊維/105590036

黃平賢/106370211

王茹怡/106370236

廖婕吟/旁聽

大綱

- 專案介紹
 - 創作發想
 - 目標對象
 - 使用情境
- 網站配置
 - sitemap
 - 網站框架
 - 設計元素
 - 十大易用性
 - RWD
- 討論
 - 遇到的困難與需求
 - 如何解決與改善
 - 未來規劃

專案介紹

創作發想 | 目標對象 | 使用情境

創作發想

近期旅遊產業因為機票便宜，一些民眾會選擇在假期出國遊玩。身為台灣人的我們希望將台灣旅遊發揚光大，多刺激國內旅遊，讓大家知道國外的月亮沒有比較圓。

大家想不到可以出去哪裡的時候，通常都會上網爬文，但搜尋到的文章多為業配或並非自己心之所嚮。因此我們決定架設這個網站，除了讓民眾可以在同一個網站探索到台灣各地的好去處以外，也省去了諸多麻煩，發現台灣真正的美。

目標對象



- Jimmy
- 一位興趣使然的終極冒險家
- 喜愛旅遊、探險、攝影、結交朋友、紀錄日常生活
- 「我會一直旅行，到世界末日那天。」
- 希望能在一個網站找到自己需要的資訊，例如：著名景點、景點特色、美食美景、交通資訊等

使用情境

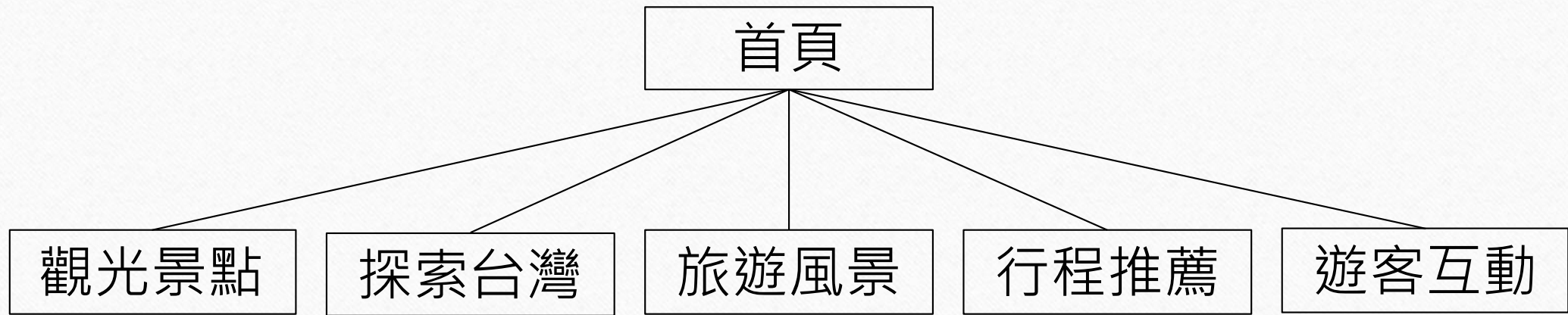


啊，明天就是週末了呢！目前還沒有想到適合的地點，但總不能就這樣浪費美好的假日時光吧？看來只能上網找找新的景點了。可是，好多部落客都是業配，該怎麼辦才好呢...？

網站配置

sitemap | 網站框架 | 設計元素 | 十大易用性 | RWD

sitemap



網站框架 - wireframe



網站框架 - 版面設計

- 選項部分有使用hover效果

主導覽列

背景

介紹

插圖

分享社群列

下方選項



設計元素

- LOGO



- 字型

無襯線字 -
微軟正黑體


設計元素 - 色調

- 主要以白色為基底
- 以街道圖片作為首頁背景，並使用
background: linear-gradient(rgba(0,0,0,0.5),rgba(0,0,0,0.6)),
url(..images/indexBackground.jpg)
no-repeat;
這段程式碼將圖片的變暗一些，
讓白色文字可以更加清晰地顯示



十大易用性 - 系統狀態能見度

- 修正期中專題按鈕能見度之問題，使其觸發可辨。



十大易用性 - 辨識而非記憶

- 使用者不清楚目前頁面位於哪個頁籤底下，可能導致點到相同頁面等問題。透過新增顯示效果以利使用者辨識。



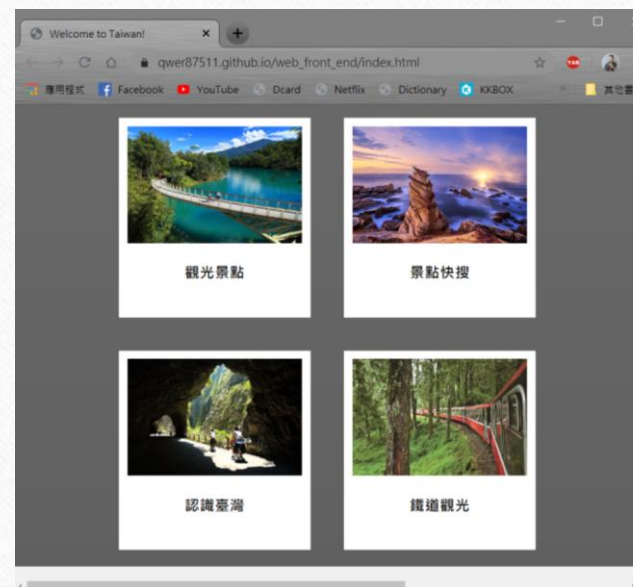
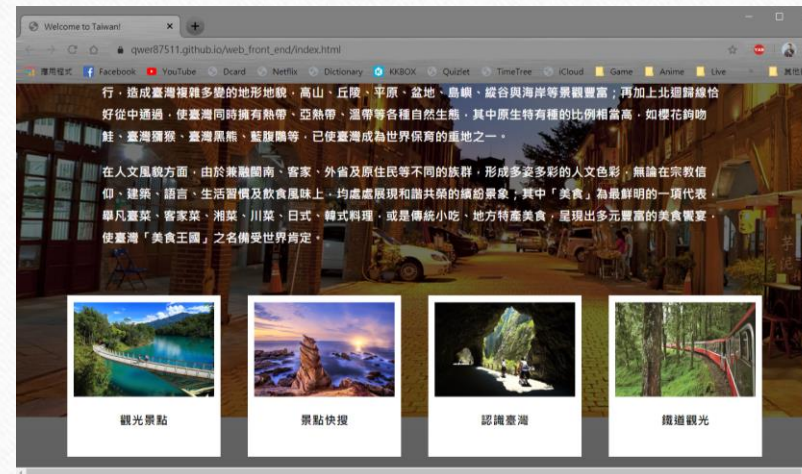
十大易用性 - 彈性與使用效率

- 增加返回頁面最頂端的按鈕，增進使用者的使用效率與體驗。



RWD

- 根據使用者的裝置改變網頁的排版方式及顯示方式，讓使用者可以更方便的瀏覽網頁。



討論

遇到的困難與需求 | 如何解決與改善 | 未來規劃

遇到的困難與需求

1. 我們的組員來自不同系所，這是個優點也是缺點，在想法上比較多元，然而幾乎沒有可以當面討論的時間
2. 因為上述的原因，我們只能將工作區分得非常分明，於是在最後要統整檔案時，又是一大挑戰

如何解決與改善

1. 反覆地線上討論，直到達成共識，因為難以精確的表達，經常在溝通方面花費了很多時間
2. 因為統整需要花費大量經歷，我們把「統整檔案」作為一個分配項目，而其他人負責寫程式

未來規劃

- 縮圖

在使用者點擊標籤之前先hover產生縮圖或小圖，使使用者不必點擊他不想看到的頁面

- 多國語言

使網站能夠真正切換語言，方便全世界的使用這瀏覽

- 網頁元素動畫效果

使網站更生動，改善使用者體驗

END
