

HTML CSS ZEN GARDEN

SPIS TREŚCI

Spis treści	1
Cel zajęć.....	1
Rozpoczęcie	2
Jak wypełnić to sprawozdanie?	2
Wymagania.....	2
Repozytorium GIT.....	3
Realizacja.....	3
Strona bez stylów CSS	3
Kompletne strony.....	4
Nagłówki i akapity	7
Listy	8
Header i footer	9
Responsywność	9
Ilustracje w tle	12
Wizualne obramowania	14
Commit projektu do GIT.....	15
Podsumowanie.....	16

CEL ZAJĘĆ

Celem głównym zajęć jest zdobycie następujących umiejętności:

- tworzenia stron HTML o strukturze semantycznej;
- nadawania stylów stronom HTML z wykorzystaniem CSS;
- reformatowania wyglądu stron HTML z wykorzystaniem CSS;
- tworzenia responsywnych szablonów stron HTML.

ROZPOCZĘCIE

Rozpoczęcie zajęć. Przedstawienie prowadzącego. Przedstawienie uczestników. Przedstawienie zasad laboratorium.

JAK WYPEŁNIĆ TO SPRAWOZDANIE?

Zapisz ten plik na dysku twardym jako kopię. Zmień nazwę pliku:

- grN na odpowiedni numer grupy (np. gr3),
- nazwisko-imie na Twoje dane bez polskich znaków.

Otwórz kolejno Plik -> Informacje -> Właściwości -> Właściwości zaawansowane -> Niestandardowe.

Zaktualizuj właściwości:

Właściwości:	Nazwa	Wartość	Typ
	Imie	Imie	Tekst
	Nazwisko	Nazwisko	Tekst
	Numer al...	00000	Tekst
	Kod kursu	AI2	Tekst
	Kod labor...	LAB A	Tekst
	Grupa	1	Liczba
	Wersja	1	Liczba

Czytaj tę instrukcję, wypełniaj polecenia, uzupełniaj zrzuty ekranu zgodnie z poleceniami.

Gotowe sprawozdanie wyślij w nieprzekraczalnym terminie **w postaci pliku PDF**.

WYMAGANIA

Zapoznaj się ze stronami:

- <http://www.csszengarden.com/219/page1/>
- <http://www.csszengarden.com/213/>
- <http://www.csszengarden.com/217/>
- <http://www.cupcakeipsum.com/>

CSS Zen Garden umożliwia osiągnięcie różnych wygląków pojedynczej strony HTML za pomocą wyłącznie zmian w CSS.

Cupcakeipsum to ciekawy generator tekstu-wypełniacza.

Wymagania realizowanego zadania:

- podczas laboratorium **LAB A** uczestnicy tworzyć będą stronę HTML:
 - zawierającą nagłówek i stopkę
 - tytuł (H1)
 - podtytuł (H2)
 - nagłówki (H3)
 - kilka akapitów
 - listę
 - link do duplikatu tworzonej strony
- podczas tego laboratorium **nie wolno** używać znacznika `<style>` oraz atrybutów `style="..."`.
- strona wykonana musi być w 2 identycznych kopiach, jedyną różnicą jest łącze do zewnętrznego arkusza stylów CSS – page1.html wskazuje na page1.css, page2.html wskazuje na page2.css.

- wymagane jest utworzenie dwóch osobnych stylów CSS:
 - responsywne
 - **znacząco** zmieniające wygląd strony

REPOZYTORIUM GIT

Załącz repozytorium GIT pod swój projekt. Skorzystaj z Github, Gitlab, Bitbucket itp. Repozytorium musi mieć dostęp publiczny. Główny branch musi nazywać się `main`.

Nie inicjalizuj repozytorium żadnym plikiem README bądź licencją.

Podaj link do założonego repozytorium:


<https://github.com/Pipulski2001/APPINT>

REALIZACJA

Rozpocznij realizację zadania. Rozpocznij od znalezienia inspiracji w wyszukiwarce grafiki Google / Bing. Dyskutuj z innymi uczestnikami laboratorium. Zadawaj pytania prowadzącemu. Po ustaleniu ogólnej koncepcji, dobrym pomysłem jest zbudowanie prompta do generatywnej sztucznej inteligencji w celu wygenerowania szkieletu strony (na pewno będzie trzeba dużo zmodyfikować, ale to może być dobra inspiracja).

STRONA BEZ STYLÓW CSS

Wstaw poniżej zrzut ekranu strony HTML bez podłączonych stylów CSS:



Kilka pomysłów jak wykonać dobrze zrzut ekranu:

<https://www.youtube.com/playlist?list=PLA9VGZreSBfPUbshnUA1IUxAvBrjDhXzS>.

Punkty:	0	1
---------	---	---

KOMPLETNE STRONY

Wstaw zrzuty ekranu kompletnej wersji desktopowej i mobilnej w stylu 1:

Beza

Czyli mój kot

Trochę o Bezie

Beza, moja ukochana kotka, trafiła do schroniska po tragicznym wypadku, który mógł skończyć się dla niej o wiele gorzej. Kiedy ją zobaczyłem, była jeszcze trochę oszokowana, ale od razu skradła moje serce. Mimo trudnych przeżyć, jej ciepłe spojrzenie i delikatny charakter sprawiły, że wiedziałem, że musi wrócić ze mną do domu. Tak zaczęła się nasza wspólna historia, a Beza od tego czasu stała się nieodłącznym członkiem rodziny.

Beza szybko oswoiła się z nowym domem, jakby od początku wiedziała, że jest u siebie. Z każdym dniem stawała się coraz bardziej ufną i pełną energii. Na szczęście uraz po wypadku zagoił się bez komplikacji, a Beza znów jest zdrowa i radosna, jakby nic złego nigdy się nie wydarzyło.


Przytulasy

Każdego wieczoru Beza cicho przychodzi do mojego łóżka, wskakuje na pościel i układa się obok mnie. Gdy zaczynam ją głaskać, zamyka oczy i zaczyna delikatnie mruzczeć, co działa na nas oboje uspokajająco. W tej cichej chwili, wtulona i spokojna, zasypia przy moim boku, a jej obecność zawsze przynosi mi poczucie ciepła i bliskości.

Zabawki Bezy:

- Koci Pałac (duży drapak)
- Zabawka na sznurku (tzw. wędka)
- Pluszana myszka

Beza w pełnej okazałości:



Dzięki za przeczytanie! To właśnie mój kotek Beza!

[Zobacz drugą wersję strony](#)

Beza

Czyli mój kot

Trochę o Bezie

Beza, moja ukochana kotka, trafiła do schroniska po tragicznym wypadku, który mógł skończyć się dla niej o wiele gorzej. Kiedy ją zobaczyłem, była jeszcze trochę oszokowana, ale od razu skradła moje serce. Mimo trudnych przeżyć, jej ciepłe spojrzenie i delikatny charakter sprawiły, że wiedziałem, że musi wrócić ze mną do domu. Tak zaczęła się nasza wspólna historia, a Beza od tego czasu stała się nieodłącznym członkiem rodziny.

Beza szybko oswoiła się z nowym domem, jakby od początku wiedziała, że jest u siebie. Z każdym dniem stawała się coraz bardziej ufną i pełną energii. Na szczęście uraz po wypadku zagoił się bez komplikacji, a Beza znów jest zdrowa i radosna, jakby nic złego nigdy się nie wydarzyło.


Przytulasy

Każdego wieczoru Beza cicho przychodzi do mojego łóżka, wskakuje na pościel i układa się obok mnie. Gdy zaczynam ją głaskać, zamyka oczy i zaczyna delikatnie mruzczeć, co działa na nas oboje uspokajająco. W tej cichej chwili, wtulona i spokojna, zasypia przy moim boku, a jej obecność zawsze przynosi mi poczucie ciepła i bliskości.

Zabawki Bezy:

- Koci Pałac (duży drapak)
- Zabawka na sznurku (tzw. wędka)
- Pluszana myszka

Beza w pełnej okazałości:



Dzięki za przeczytanie! To właśnie mój kotek Beza!

[Zobacz drugą wersję strony](#)

Wstaw zrzuty ekranu kompletnej wersji desktopowej i mobilnej w stylu 2:

Beza Czyli mój kot

Trochę o Bezie

Beza, moja ukochana kotka, trafiła do schroniska po tragicznym wypadku, który mógł skończyć się dla niej o wiele gorzej. Kiedy ją zobaczyłem, była jeszcze trochę oszłamiona, ale od razu skradła moje serce. Mimo trudnych przeżyć, jej ciepłe spojrzenie i delikatny charakter sprawiły, że wiedziałem, że musi wrócić ze mną do domu. Tak zaczęła się nasza wspólna historia, a Beza od tego czasu stała się nieodłącznym członkiem rodziny.

Beza szybko oswoiła się z nowym domem, jakby od początku wiedziała, że jest u siebie. Z każdym dniem stawała się coraz bardziej ufna i pełna energii. Na szczęście uraz po wypadku zagoił się bez komplikacji, a Beza znów jest zdrowa i radosna, jakby nic złego nigdy się nie wydarzyło.

Przytulasy

Każdego wieczoru Beza cicho przychodzi do mojego łóżka, wskakuje na pościel i układa się obok mnie. Gdy zaczynam ją głaskać, zamyka oczy i zaczyna delikatnie mruczeć, co działa na nas oboje uspokajająco. W tej cichej chwili, wtulona i spokojna, zasypia przy moim boku, a jej obecność zawsze przynosi mi poczucie ciepła i bliskości.

Zabawki Bezy:

- Koci Pałac (duży drapak)
- Zabawka na sznurku (tzw. wędka)
- Pluszana myszka

Beza w pełnej okazałości:



Dzięki za przeczytanie! To właśnie mój kotek Beza!

[Zobacz drugą wersję strony](#)

Beza
Czyli mój kot

Trochę o Bezie

Beza, moja ukochana kotka, trafiła do schroniska po tragicznym wypadku, który mógł skończyć się dla niej o wiele gorzej. Kiedy ją zobaczyłem, była jeszcze trochę oszłamiona, ale od razu skradła moje serce. Mimo trudnych przeżyć, jej ciepłe spojrzenie i delikatny charakter sprawiły, że wiedziałem, że musi wrócić ze mną do domu. Tak zaczęła się nasza wspólna historia, a Beza od tego czasu stała się nieodłącznym członkiem rodziny. Beza szybko oswoiła się z nowym domem, jakby od początku wiedziała, że jest u siebie. Z każdym dniem stawiała się coraz bardziej ufna i pełna energii. Na szczęście uraz po wypadku zagoił się bez komplikacji, a Beza znów jest zdrowa i radosna, jakby nie złego nigdy się nie wydarzyło.


Przytulasy

Każdego wieczoru Beza cicho przychodzi do mojego łóżka, wskakuje na pościel i układa się obok mnie. Gdy zaczynam ją głaskać, zamyka oczy i zaczyna delikatnie mruczeć, co działa na nas oboje uspokajająco. W tej cichej chwili, wtulona i spokojna, zasypia przy moim boku, a jej obecność zawsze przynosi mi poczucie ciepła i bliskości.

Zabawki Bezy:

- Koci Pałac (duży drapak)
- Zabawka na sznurku (tzw. wędka)
- Pluszana myszka

Beza w pełnej okazałości:



Dzięki za przeczytanie! To właśnie mój kot Beza!

Punkty:	0	1
---------	---	---

NAGŁÓWKI I AKAPITY

W tej sekcji należy umieszczać szczegółowe zrzuty ekranu wybranych fragmentów stron sfotografowanych w całości w poprzedniej części. Jest to redundantne, ale znacznie ułatwia sprawdzanie. UWAGA – zrzuty ekranu strony, a nie kodu strony.

Wstaw zrzuty ekranu przedstawiające wygląd różnie ostylowanych nagłówków H1 w stylu 1 i stylu 2:

Beza

Czyli mój kot

Beza

Czyli mój kot

Wstaw zrzuty ekranu przedstawiające wygląd różnie ostylewanych nagłówków H2 w stylu 1 i stylu 2:

Beza

Czyli mój kot

Beza

Czyli mój kot

Wstaw zrzuty ekranu przedstawiające wygląd różnie ostylewanych nagłówków H3 w stylu 1 i stylu 2:

Trochę o Bezie

Trochę o Bezie

Wstaw zrzuty ekranu przedstawiające wygląd różnie ostylewanych akapitów w stylu 1 i stylu 2:

Trochę o Bezie

Beza, moja ukochana kotka, trafiła do schroniska po tragicznym wypadku, który mógł skończyć się dla niej o wiele gorzej. Kiedy ją zobaczyłem, była jeszcze trochę oszołomiona, ale od razu skradła moje serce. Mimo trudnych przeżyć, jej ciepłe spojrzenie i delikatny charakter sprawiły, że wiedziałem, że musi wrócić ze mną do domu. Tak zaczęła się nasza wspólna historia, a Beza od tego czasu stała się nieodłącznym członkiem rodziny.

Beza szybko oswoiła się z nowym domem, jakby od początku wiedziała, że jest u siebie. Z każdym dniem stawiała się coraz bardziej ufna i pełna energii. Na szczęście uraz po wypadku zagoił się bez komplikacji, a Beza znów jest zdrowa i radosna, jakby nic złego nigdy się nie wydarzyło.

Trochę o Bezie

Beza, moja ukochana kotka, trafiła do schroniska po tragicznym wypadku, który mógł skończyć się dla niej o wiele gorzej. Kiedy ją zobaczyłem, była jeszcze trochę oszołomiona, ale od razu skradła moje serce. Mimo trudnych przeżyć, jej ciepłe spojrzenie i delikatny charakter sprawiły, że wiedziałem, że musi wrócić ze mną do domu. Tak zaczęła się nasza wspólna historia, a Beza od tego czasu stała się nieodłącznym członkiem rodziny.

Beza szybko oswoiła się z nowym domem, jakby od początku wiedziała, że jest u siebie. Z każdym dniem stawiała się coraz bardziej ufna i pełna energii. Na szczęście uraz po wypadku zagoił się bez komplikacji, a Beza znów jest zdrowa i radosna, jakby nic złego nigdy się nie wydarzyło.

Punkty:	0	1
---------	---	---

LISTY

Wstaw zrzuty ekranu przedstawiające wygląd różnie ostylewanych list w stylu 1 i stylu 2:

Zabawki Bezy:

- Koci Pałac (duży drapak)
- Zabawka na sznurku (tzw. wędka)
- Pluszana myszka

Zabawki Bezy:

- Koci Pałac (duży drapak)
- Zabawka na sznurku (tzw. wędka)
- Pluszana myszka

Punkty:	0	1
---------	---	---

HEADER I FOOTER

Wstaw zrzuty ekranu przedstawiające wygląd różnie ostylowanych nagłówków (header) w stylu 1 i stylu 2:

Beza
Czyli mój kot

Beza
Czyli mój kot

Wstaw zrzuty ekranu przedstawiające wygląd różnie ostylowanych stopek (footer) w stylu 1 i stylu 2:

Dzięki za przeczytanie! To właśnie mój kotek Beza!

[Zobacz drugą wersję strony](#)

Dzięki za przeczytanie! To właśnie mój kotek Beza!

[Zobacz drugą wersję strony](#)

Punkty:

0

1

RESPONSYWNOŚĆ

Wstaw zrzuty ekranu przedstawiające wygląd strony w stylu 1 w szerokości 1440px i 375px:

Beza

Czyli mój kot

Trochę o Bezie

Beza, moja ukochana kotka, trafiła do schroniska po tragicznym wypadku, który mógł skończyć się dla niej o wiele gorzej. Kiedy ją zobaczyłem, była jeszcze trochę oszołomiona, ale od razu skradła moje serce. Mimo trudnych przeżyć, jej ciepłe spojrzenie i delikatny charakter sprawiły, że wiedziałem, że musi wrócić ze mną do domu. Tak zaczęła się nasza wspólna historia, a Beza od tego czasu stała się nieodłącznym członkiem rodziny.

Beza szybko oswoiła się z nowym domem, jakby od początku wiedziała, że jest u siebie. Z każdym dniem stawiała się coraz bardziej ufna i pełna energii. Na szczęście uraz po wypadku zagoił się bez komplikacji, a Beza znów jest zdrowa i radosna, jakby nic złego nigdy się nie wydarzyło.


Przytulasy

Każdego wieczoru Beza cicho przychodzi do mojego łóżka, wskakuje na pościel i układa się obok mnie. Gdy zaczynam ją głaskać, zamyka oczy i zaczyna delikatnie mruczeć, co działa na nas oboje uspokajająco. W tej cichej chwili, wtulona i spokojna, zasypia przy moim boku, a jej obecność zawsze przynosi mi poczucie ciepła i bliskości.

Zabawki Bezy:

- Koci Pałac (duży drapak)
- Zabawka na sznurku (tzw. wędka)
- Pluszana myszka

Beza w pełnej okazałości:



Dzięki za przeczytanie! To właśnie mój kotek Beza!

[Zobacz drugą wersję strony](#)

Beza

Czyli mój kot

Trochę o Bezie

Beza, moja ukochana kotka, trafiła do schroniska po tragicznym wypadku, który mógł skończyć się dla niej o wiele gorzej. Kiedy ją zobaczyłem, była jeszcze trochę oszołomiona, ale od razu skradła moje serce. Mimo trudnych przeżyć, jej ciepłe spojrzenie i delikatny charakter sprawiły, że wiedziałem, że musi wrócić ze mną do domu. Tak zaczęła się nasza wspólna historia, a Beza od tego czasu stała się nieodłącznym członkiem rodziny.

Beza szybko oswoiła się z nowym domem, jakby od początku wiedziała, że jest u siebie. Z każdym dniem stawiała się coraz bardziej ufna i pełna energii. Na szczęście uraz po wypadku zagoił się bez komplikacji, a Beza znów jest zdrowa i radosna, jakby nic złego nigdy się nie wydarzyło.


Przytulasy

Każdego wieczoru Beza cicho przychodzi do mojego łóżka, wskakuje na pościel i układa się obok mnie. Gdy zaczynam ją głaskać, zamyka oczy i zaczyna delikatnie mruczeć, co działa na nas oboje uspokajająco. W tej cichej chwili, wtulona i spokojna, zasypia przy moim boku, a jej obecność zawsze przynosi mi poczucie ciepła i bliskości.

Zabawki Bezy:

- Koci Pałac (duży drapak)
- Zabawka na sznurku (tzw. wędka)
- Pluszana myszka

Beza w pełnej okazałości:



Dzięki za przeczytanie! To właśnie mój kotek Beza!

[Zobacz drugą wersję strony](#)

Wstaw zrzuty ekranu przedstawiające wygląd strony w stylu 2 w szerokości 1440px i 375px:

Beza Czyli mój kot

Trochę o Bezie

Beza, moja ukochana kotka, trafiła do schroniska po tragicznym wypadku, który mógł skończyć się dla niej o wiele gorzej. Kiedy ją zobaczyłem, była jeszcze trochę oszołomiona, ale od razu skradła moje serce. Mimo trudnych przeżyć, jej ciepłe spojrzenie i delikatny charakter sprawiły, że wiedziałem, że musi wrócić ze mną do domu. Tak zaczęła się nasza wspólna historia, a Beza od tego czasu stała się nieodłącznym członkiem rodziny.

Beza szybko oswoiła się z nowym domem, jakby od początku wiedziała, że jest u siebie. Z każdym dniem stawiała się coraz bardziej ufna i pełna energii. Na szczęście uraz po wypadku zagoił się bez komplikacji, a Beza znów jest zdrowa i radosna, jakby nic złego nigdy się nie wydarzyło.

Przytulasy

Każdego wieczoru Beza cicho przychodzi do mojego łóżka, wskakuje na pościel i układa się obok mnie. Gdy zaczynam ją głaskać, zamyka oczy i zaczyna delikatnie mruczeć, co działa na nas oboje uspokajająco. W tej cichej chwili, wtulona i spokojna, zasypia przy moim boku, a jej obecność zawsze przynosi mi poczucie ciepła i bliskości.

Zabawki Bezy:

- Koci Pałac (duży drapak)
- Zabawka na sznurku (tzw. wędka)
- Pluszana myszka

Beza w pełnej okazałości:




Dzięki za przeczytanie! To właśnie mój kotek Beza!

[Zobacz drugą wersję strony](#)

Punkty:	0	1
---------	---	---

Wstaw zrzuty ekranu przedstawiające wygląd ilustracji w tle w stylu 1 i stylu 2:





Punkty:

0

1

WIZUALNE OBRAMOWANIA

Wstaw zrzuty ekranu przedstawiające wygląd wizualnego obramowania poszczególnych sekcji strony w stylu 1 i stylu 2:

Trochę o Bezie

Beza, moja ukochana kotka, trafiła do schroniska po tragicznym wypadku, który mógł skończyć się dla niej o wiele gorzej. Kiedy ją zobaczyłem, była jeszcze trochę oszołomiona, ale od razu skradła moje serce. Mimo trudnych przeżyć, jej ciepłe spojrzenie i delikatny charakter sprawiły, że wiedziałem, że musi wrócić ze mną do domu. Tak zaczęła się nasza wspólna historia, a Beza od tego czasu stała się nieodłącznym członkiem rodziny.

Beza szybko oswoiła się z nowym domem, jakby od początku wiedziała, że jest u siebie. Z każdym dniem stawiała się coraz bardziej ufna i pełna energii. Na szczęście uraz po wypadku zagoił się bez komplikacji, a Beza znów jest zdrowa i radosna, jakby nic złego nigdy się nie wydarzyło.

Przytulasy

Każdego wieczoru Beza cicho przychodzi do mojego łóżka, wskakuje na pościel i układa się obok mnie. Gdy zaczynam ją głaskać, zamyka oczy i zaczyna delikatnie mruczeć, co działa na nas oboje uspokajająco. W tej cichej chwili, wtulona i spokojna, zasypia przy moim boku, a jej obecność zawsze przynosi mi poczucie ciepła i bliskości.

Zabawki Bezy:

- Koci Pałac (duży drapak)
- Zabawka na sznurku (tzw. wędka)
- Pluszana myszka

Trochę o Bezie

Beza, moja ukochana kotka, trafiła do schroniska po tragicznym wypadku, który mógł skończyć się dla niej o wiele gorzej. Kiedy ją zobaczyłem, była jeszcze trochę oszołomiona, ale od razu skradła moje serce. Mimo trudnych przeżyć, jej ciepłe spojrzenie i delikatny charakter sprawiły, że wiedziałem, że musi wrócić ze mną do domu. Tak zaczęła się nasza wspólna historia, a Beza od tego czasu stała się nieodłącznym członkiem rodziny.

Beza szybko oswoiła się z nowym domem, jakby od początku wiedziała, że jest u siebie. Z każdym dniem stawiała się coraz bardziej ufna i pełna energii. Na szczęście uraz po wypadku zagoił się bez komplikacji, a Beza znów jest zdrowa i radosna, jakby nic złego nigdy się nie wydarzyło.

Przytulasy

Każdego wieczoru Beza cicho przychodzi do mojego łóżka, wskakuje na pościel i układa się obok mnie. Gdy zaczynam ją głaskać, zamyka oczy i zaczyna delikatnie mruczeć, co działa na nas oboje uspokajająco. W tej cichej chwili, wtulona i spokojna, zasypia przy moim boku, a jej obecność zawsze przynosi mi poczucie ciepła i bliskości.

Zabawki Bezy:

- Koci Pałac (duży drapak)
- Zabawka na sznurku (tzw. wędka)
- Pluszana myszka

Punkty:

0

1

COMMIT PROJEKTU DO GIT

Otwórz projekt w PhpStorm lub VS Code. Edytuj plik .gitignore i dodaj do listy ignorowanych plików wszystkie pliki/katalogi konfiguracyjne Twojego IDE.

W przeglądarce wejdź na stronę założonego wcześniej repozytorium. Znajdź instrukcję wysyłania do repozytorium nowego projektu.

...or create a new repository on the command line

```
echo "# ai2-pogodynka-202310" >> README.md
git init
git add README.md
git commit -m "first commit"
git branch -M master
git remote add origin https://github.com/ideaspot-pl/ai2-pogodynka-202310.git
git push -u origin master
```

...or push an existing repository from the command line

```
git remote add origin https://github.com/ideaspot-pl/ai2-pogodynka-202310.git
git branch -M master
git push -u origin master
```

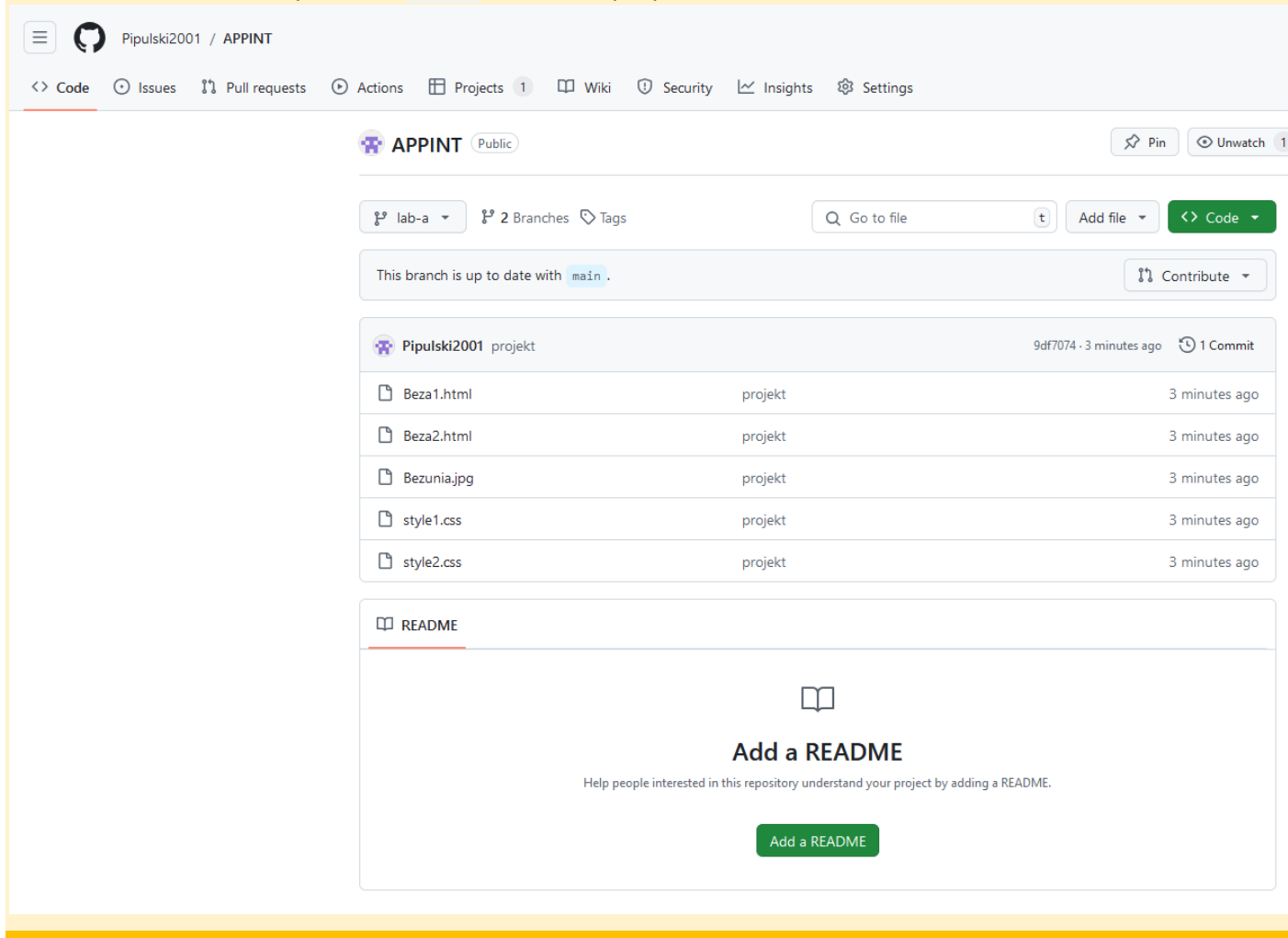
Postępuj zgodnie z instrukcjami aby wysłać swój projekt do repozytorium. Możesz też skorzystać z narzędzi wbudowanych w Twoje IDE, lub zainstalowanego na serwerze wydziałowym TortoiseGIT.

Upewnij się, czy wszystko dobrze się wysłało. Jeśli tak, to z poziomu przeglądarki utwórz branch o nazwie lab-a na podstawie głównej gałęzi kodu.

Podaj link do brancha **lab-a** w swoim repozytorium:

<https://github.com/Pipulski2001/APPINT/tree/lab-a>

Umieść zrzut ekranu strony brancha **lab-a** w swoim repozytorium:



Punkty:	0	1
---------	---	---

PODSUMOWANIE

W kilku zdaniach podsumuj zdobyte podczas laboratorium umiejętności.

...podsumowanie...

Zweryfikuj kompletność sprawozdania. Utwórz **PDF** i wyślij w terminie. Pliki inne niż PDF lub wysłane po terminie nie będą sprawdzane.