

Elevate Your Lifestyle with Our Mobile Technology

# MOBILE APPS

## บันทึกนัดดูดวง

P R E S E N T A T I O N

6 5 3 1 3 0 4 4 ปี ย รีด ๑ ก อ ง รื ร ๑ ช

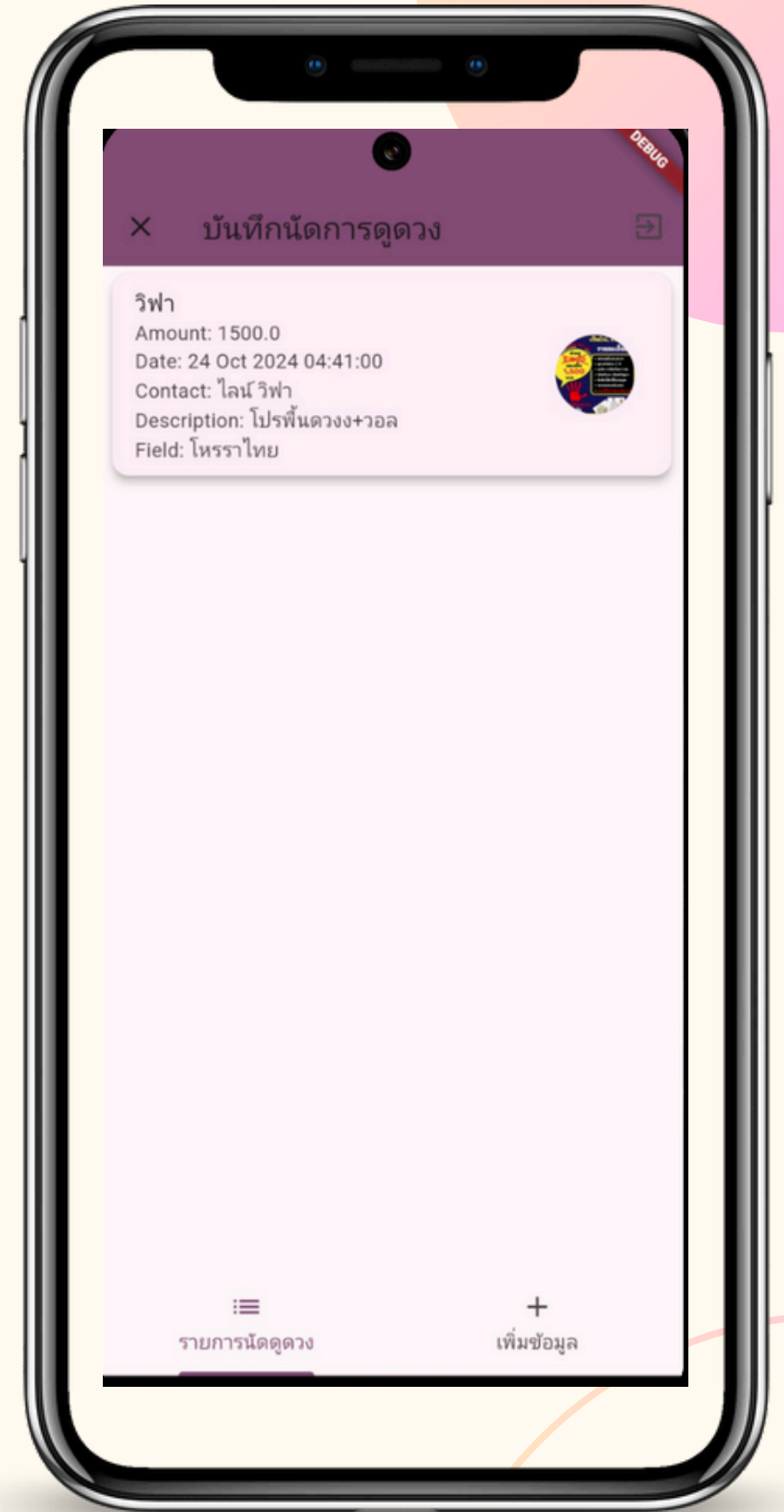
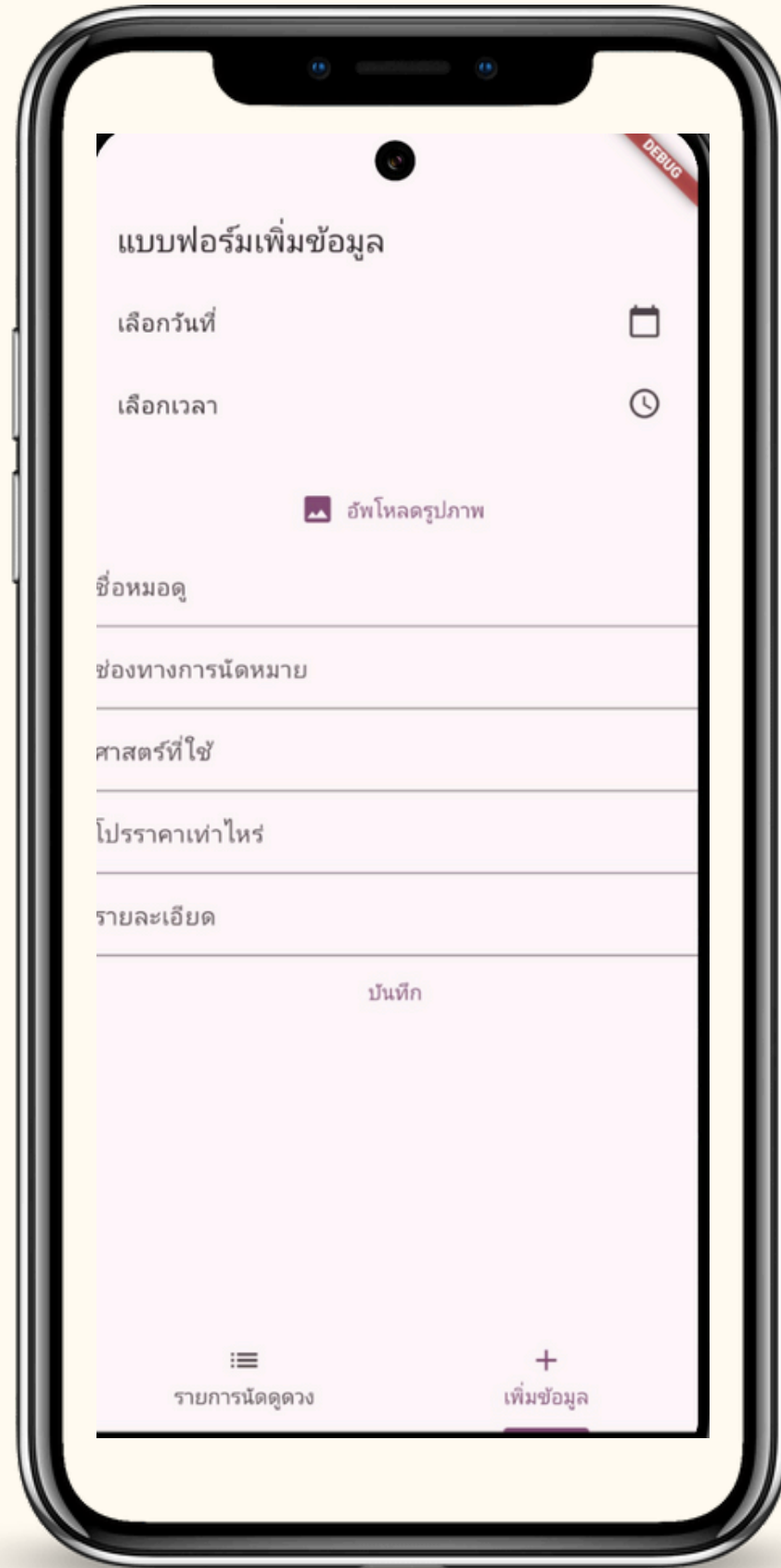
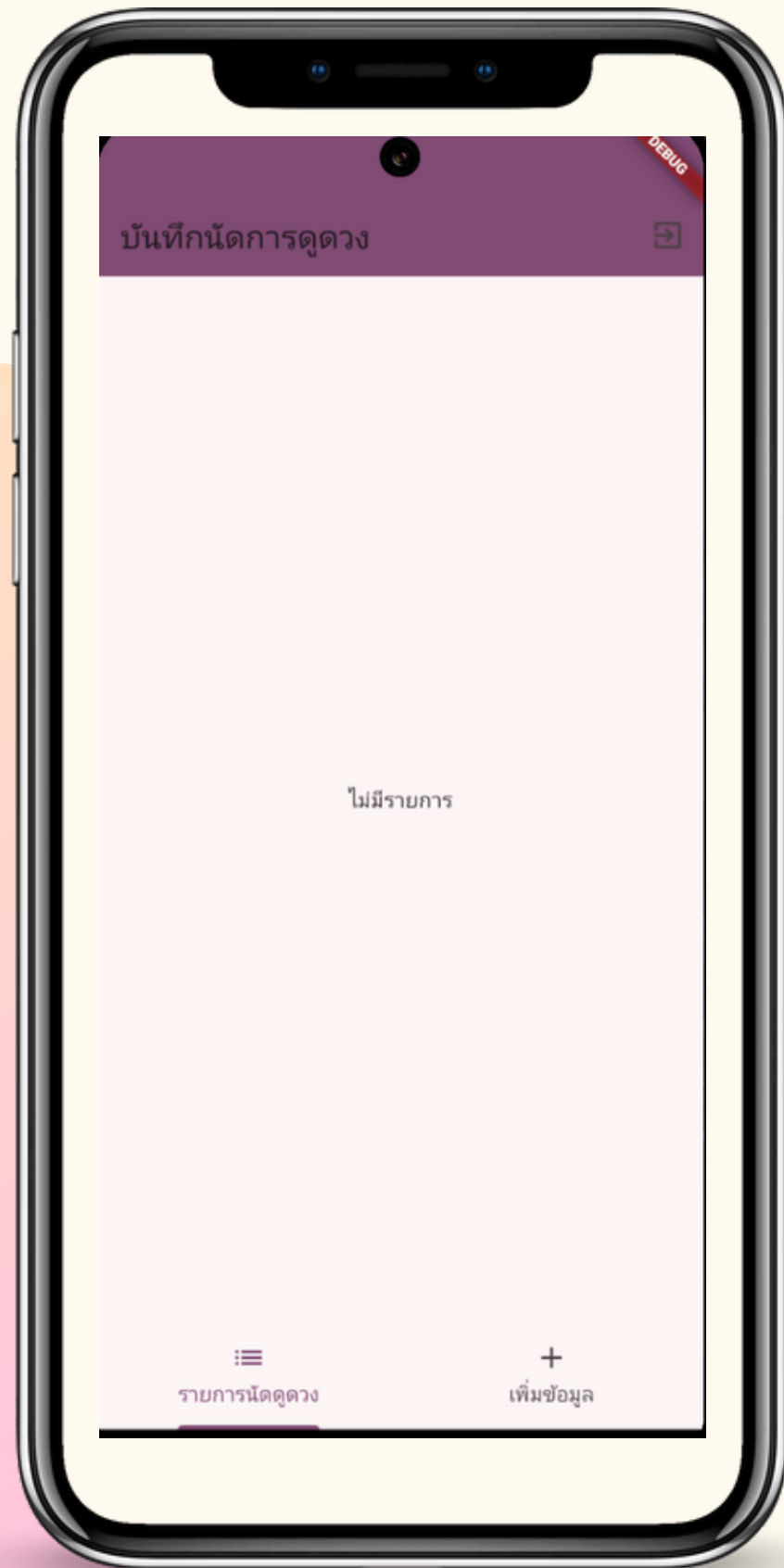
REALLYGREATSITE.COM

# DATADICTIONARY

ชื่อโปรเจค บันทึกการดูดวง

ลำดับ	ชื่อ Attribute	ชนิดข้อมูล	Constraint	ตัวอย่าง value
1.	วันที่	Integer	Primary Key	12/12/57
2.	เวลา	Integer	-	13:30
3.	รูป	image	-	ไฟล์.png
4.	ชื่อหมอดู	String	-	หมอแอน, พี่บอม
5.	ช่องทางการนัดหมาย	String	-	Line:mutelu
6.	ศาสตร์ที่ใช้	String	-	โหราศาสตร์ไทย
7.	ไปราคาเท่าไหร่	Integer	-	1000,499
8.	รายละเอียด	String	-	โปรดูพื้นดวง+วอล/เตรียมกระดาษ+ปากกา

# แอป พริ เคชัน



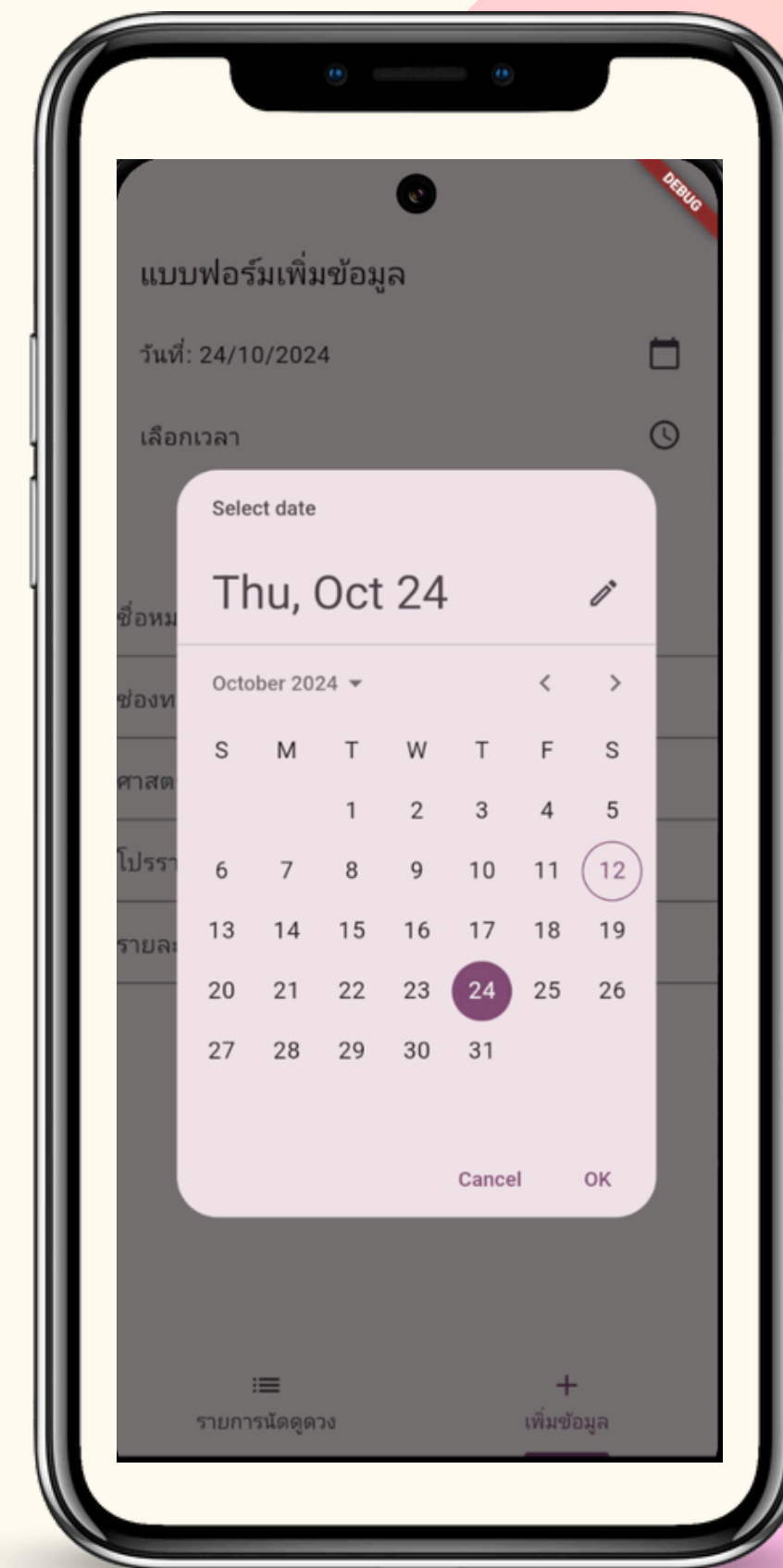
The background features four decorative gradient circles in the corners, transitioning from yellow to pink. A thin, curved line in the bottom-left corner also follows this color gradient.

# ส่วนที่เพิ่มเติมจาก PROJECT ตั้งต้น

REALLYGREATSITE.COM

# การอัปเดตวันที่

```
// Display the selected date
ListTile(
  title: Text(
    selectedDate == null
      ? 'เลือกวันที่'
      : 'วันที่: ${DateFormat('dd/MM/yyyy').format(selectedDate!)}',
  ), // Text
  trailing: const Icon(Icons.calendar_today),
  onTap: () => _selectDate(context),
), // ListTile
// Display the selected time
```



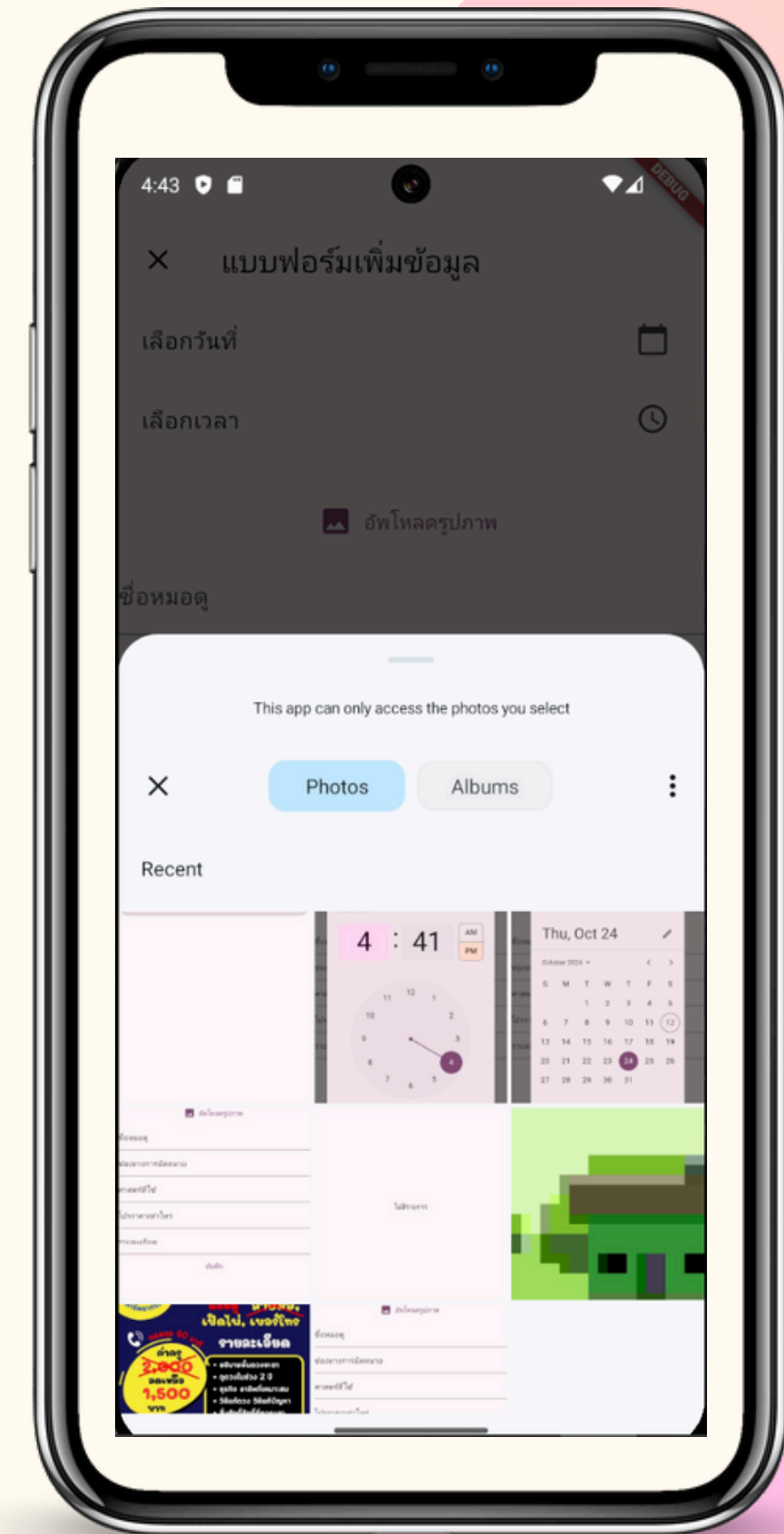
# การอัปเดตเวลา

```
ListTile(  
  title: Text(  
    selectedTime == null  
      ? 'เลือกเวลา'  
      : 'เวลา: ${selectedTime!.format(context)}', // Format time  
  ), // Text  
  trailing: const Icon(Icons.access_time),  
  onTap: () => _selectTime(context),  
), // ListTile
```



# การอัปโหลดรูปภาพ

```
const SizedBox(height: 20),  
if (selectedImage != null) {  
  ClipRect(  
    borderRadius: BorderRadius.circular(8),  
    child: Image.file(  
      selectedImage!,  
      height: 150,  
      width: 150,  
      fit: BoxFit.cover,  
    ), // Image.file  
  ) // ClipRect  
  else {  
    TextButton.icon(  
      icon: const Icon(Icons.image),  
      label: const Text('อัปโหลดรูปภาพ'),  
      onPressed: _pickImage,  
    ), // TextButton.icon  
  } }
```



# การ Delete ข้อมูล

```
direction: DismissDirection.startToEnd, // เลื่อนจากซ้ายไปขวา
background: Container(
  color: Colors.red, // สีพื้นหลังเมื่อเลื่อน
  alignment: Alignment.centerLeft,
  padding: const EdgeInsets.symmetric(horizontal: 20),
  child: const Icon(Icons.delete,
    color: Colors.white), // ไอคอนลบ // Icon
), // Container
confirmDismiss: (direction) async {
  // ยืนยันการลบ
  return await showDialog(
    context: context,
    builder: (context) => AlertDialog(
      title: const Text('ยืนยันการลบ'),
      content:
        const Text('คุณแน่ใจหรือว่าต้องการลบรายการนี้?'),
      actions: [
        TextButton(
          onPressed: () => Navigator.of(context).pop(false),
          child: const Text('ไม่'),
        ), // TextButton
        TextButton(
          onPressed: () => Navigator.of(context).pop(true),
          child: const Text('ใช่'),
        ), // TextButton
      ],
    ),
  );
}
```

