


# APLIKASI REKOMENDASI OBAT BERBASIS ANDROID

## MANUAL BOOK



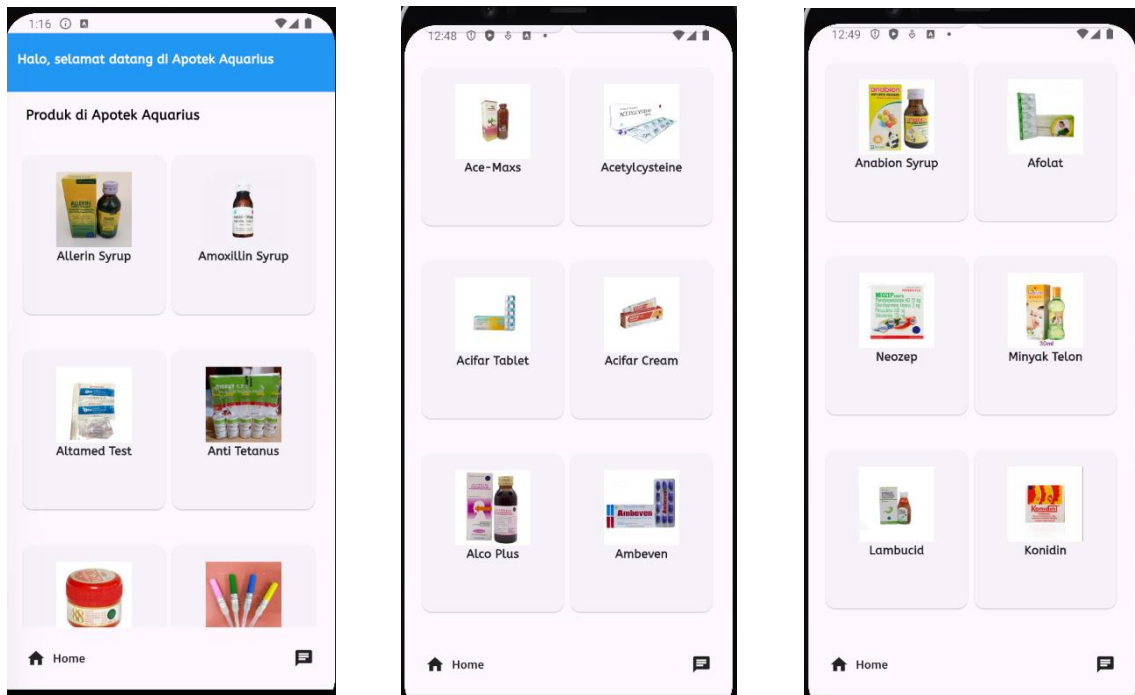
# INFORMASI APLIKASI

Aplikasi ini merupakan sebuah aplikasi yang dirancang agar dapat berinteraksi dengan chatbot untuk bertanya mengenai berbagai macam obat.

Berikut merupakan langkah-langkah untuk dapat mengakses aplikasi Apotek Aquarius melalui smartphone android :

## 1. Tampilan Menu Utama Apotek Aquarius

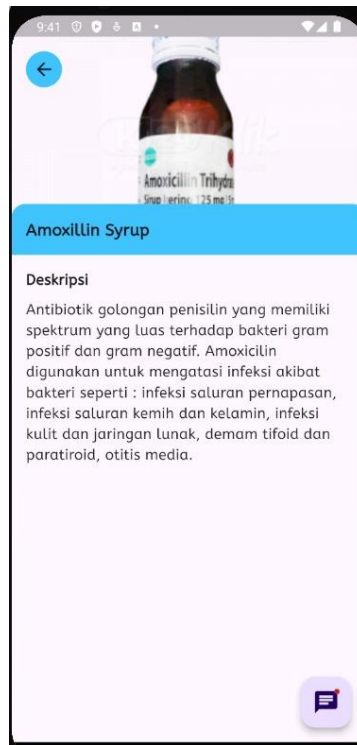
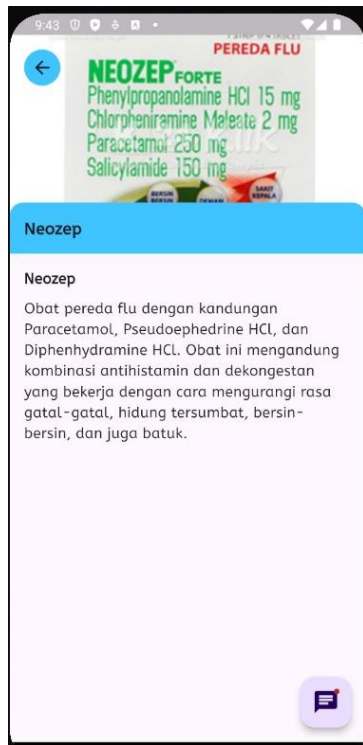
Tampilan awal saat membuka aplikasi Apotek Aquarius dapat dilihat pada gambar dibawah ini



Gambar diatas merupakan tampilan awal aplikasi Apotek Aquarius ketika membuka aplikasi nya. Pada halaman tersebut kita dapat melihat berbagai macam produk obat yang tersedia dan dapat mengetahui perkiraan harga dari produk obat tersebut.

## 2. Halaman Obat yang Dipilih

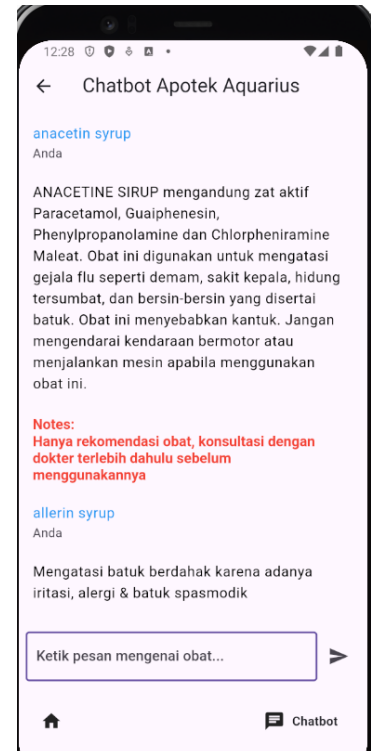

Tampilan halaman obat yang kita pilih dapat dilihat pada gambar dibawah ini



Gambar diatas merupakan tampilan halaman obat saat kita memilih salah satu obat yang ada pada halaman menu home sebelum nya. Di halaman ini terdapat nama obat dan deskripsi mengenai penjelasan obat tersebut. Terdapat tombol untuk melakukan pemesanan, jika tombol tersebut ditekan maka pengguna akan dialihkan ke WhatsApp agar dapat bertanya secara langsung dengan pihak apotek dan melakukan pemesanan dan terdapat icon chat dibagian bawah kanan untuk melakukan chat dengan chatbot.

### 3. Tampilan Chatbot

Tampilan menu chatbot dapat dilihat pada gambar dibawah ini



Gambar diatas merupakan tampilan menu chatbot. Pada halaman ini, kita dapat berkomunikasi dengan chatbot untuk bertanya mengenai nama obat dan deskripsi obat. Dengan memberikan pertanyaan kepada chatbot kemudian chatbot akan memberikan jawaban.