

เขียนเว็บไซต์ด้วยภาษา HTML

จากใบงานที่ 1-2 ให้นักศึกษารวบรวมผลงานและเขียนเว็บไซต์เพิ่มเติมตามหัวข้อต่อไปนี้

- 1. สร้างหน้าเว็บโดยใช้ tags IFrame
- 2. สร้างหน้าเว็บโดยใช้ Tags Video & Tags Audio
- 3. สร้างหน้าเว็บโดยใช้ Tags ที่เกี่ยวกับการสร้างแบบฟอร์ม Form 1
- 4. สร้างหน้าเว็บโดยใช้ Tags ที่เกี่ยวกับการสร้างแบบฟอร์ม Form 2
- 5. ส่วน Head ให้ใส่ข้อมูลใน Mata Tags
- 6. รวบรวมงาน My RESUME (ใบงานที่ 1) และ Multiple Pages (ใบงานที่ 2)
- 7. สร้างเว็บไซต์หน้าหลักใหม่ 1 หน้า ให้เป็นหน้าหลักที่มี Link เชื่อมต่อกับทุกๆหน้า (page)


Index.html



Menu


- My RESUME
- Multiple Pages
- IFrame
- My Video & Audio
- Form 1
- Form 2

*ส่วน Head ให้ใส่ข้อมูลใน Mata Tags



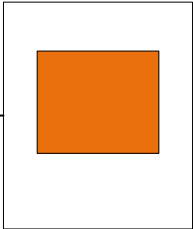
resume.html

HTML Multiple Pages




about.html
contact.html
home.html
Product.html

Index.html




IFrame.html


video.html




audio.html



form1.html



form2.html



Menu

- My RESUME
- Multiple Pages
- IFrame
- My Video & Audio
- Form 1
- Form 2

*ส่วน Head ให้ใส่ข้อมูลใน Mata Tags