

Конфиг

Test Plan Kafka

Counter

Thread Group

Consumer

View Results Tree

Aggregate Report

jp@gc - Active Threads Over Time

jp@gc - Response Times Distribution

jp@gc - Response Times Over Time

jp@gc - Response Times Percentiles

jp@gc - Transactions per Second

Thread Group

Name: Thread Group

Comments:

Action to be taken after a Sampler error

Continue

Start Next Thread Loop

Stop Thread

Stop Test

Stop Test Now

Thread Properties

Number of Threads (users): 1000

Ramp-up period (seconds): 1

Loop Count: Infinite

Same user on each iteration

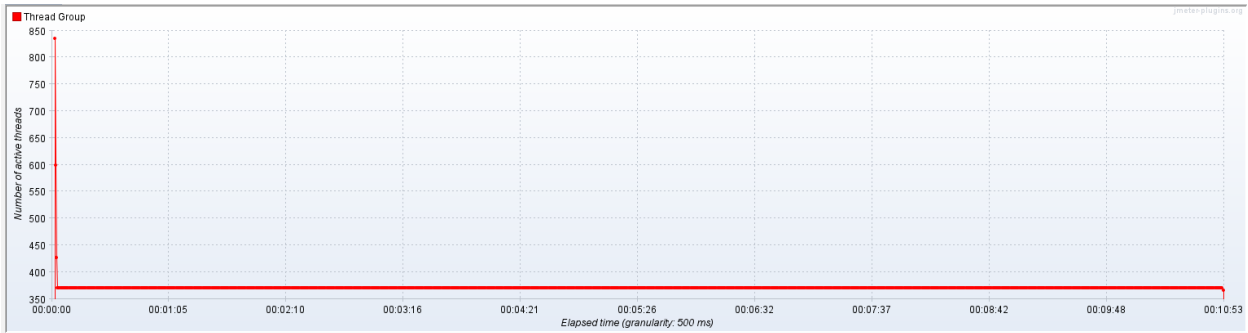
Delay Thread creation until needed

Specify Thread lifetime

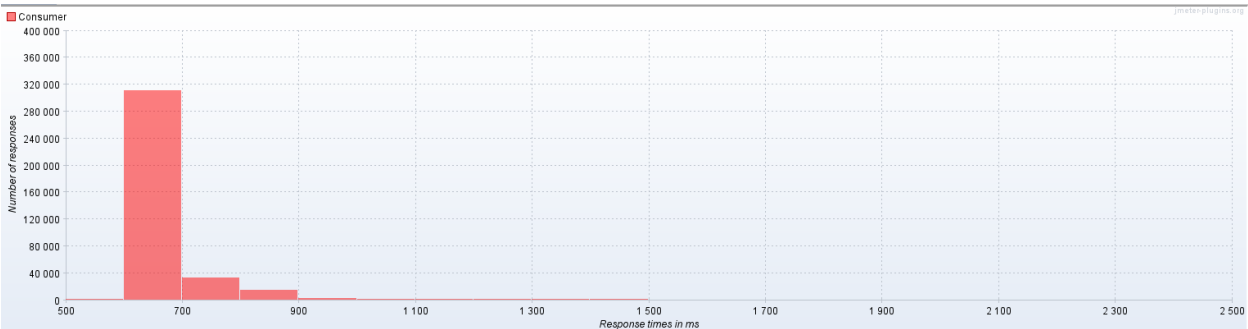
Duration (seconds):

Startup delay (seconds):

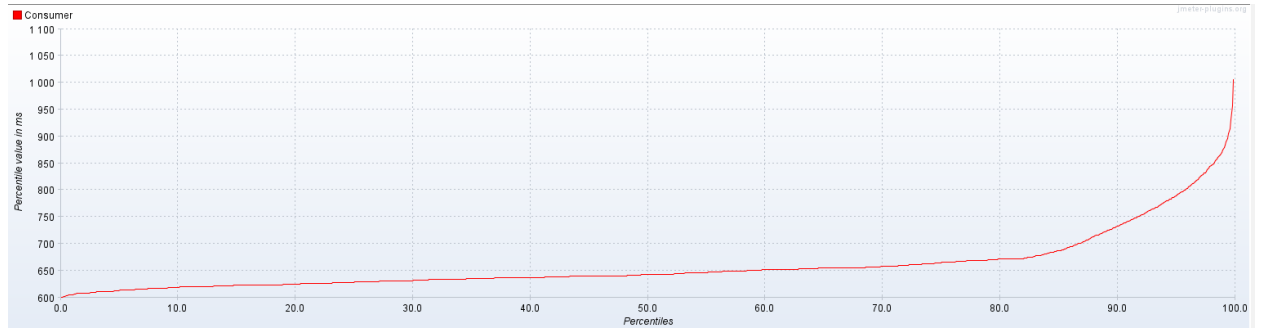
Active thread:



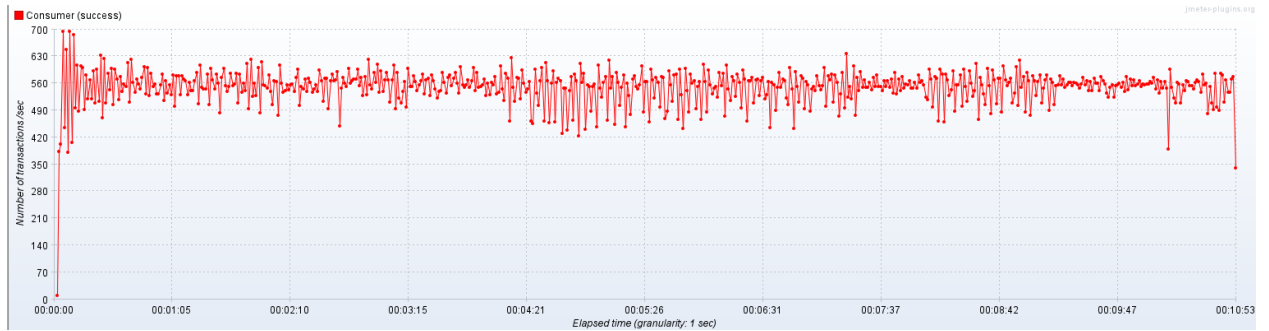
response time distribution



response time percentiles



transactions per second



Вывод:

Хоть в конфигурации и указано 1000 потоков, но судя по графику было фиксированно 350 потоков. Время отклика постепенно увеличивается. При этом среднее количество операций в секунду было 560. За тест (10 минут) удалось прочитать все непрочитанные сообщения из Топика, порядка 350 тыс сообщений.